NATAL PREFEITURA

SMS
SECRETARIA MUNICIPAL DE SAÚDE

RELATÓRIO ANUAL DE GESTÃO

RAG

2024

SUS

PREFEITURA DO NATAL

SECRETARIA MUNICIPAL DE SAÚDE

ASSESSORIA DE PLANEJAMENTO ESTRATÉGICO E GESTÃO DO SUS

RELATÓRIO ANUAL DE GESTÃO

RAG 2024

NATAL/RN

Março/2025

Geraldo Souza Pinho Alves

Secretário Municipal de Saúde

Rayanne Araújo Costa

Secretária Adjunta de Atenção Integral à Saúde

Caio César de Souza Melo

Secretária Adjunto de Logística em Saúde, Administração e Finanças

Elidiane Pereira da Silva Araújo

Diretora da Assessoria de Planejamento Estratégico e da Gestão do SUS

Equipe de Elaboração

Iara Cristina Pereira de Oliveira

Hugo Dias Marinho

Kelle Cristine Gois Silva

Richardson Alan de Souza Nepomuceno

Silvana Crisostomo da Silva

Valeska da Costa Silva

Yuri Santos Alves

LISTA DE QUADROS

Quadro 01 - Rede Física segundo tipo de estabelecimento e gestão, em 2024**.**

Quadro 02 - Educação permanente, segundo tema e número de participantes.

Quadro 03 - Detalhamento de despesas liquidadas do ano de 2024.

Quadro 04 - Valor das despesas liquidadas por prestador, hospitalares e ambulatoriais, em 2024.

Quadro 05 - Produção de Atenção Básica por grupo de procedimento.

Quadro 06 - Produção de Urgência e Emergência por Grupo de Procedimentos.

Quadro 07 - Produção de Atenção Psicossocial por Forma de Organização.

Quadro 08 - Produção de Atenção Ambulatorial Especializada e Hospitalar por Grupo de Procedimentos.

Quadro 09 - Produção de Vigilância em Saúde por Grupo de Procedimentos.

LISTA DE TABELAS

Tabela 01 - Nascidos vivos residentes e não residentes em Natal/RN.

Tabela 02 - Nascidos vivos por sexo e ano.

Tabela 03 - Tipos de estabelecimento, por ano.

Tabela 04 - Número de consultas de pré-natal realizadas pelas munícipes, por ano.

Tabela 05 - Tipos de parto por ano.

Tabela 06 - Tipo de estabelecimento por parto e ano.

Tabela 07 - Óbitos de residentes e não residentes, por ano.

Tabela 08 - Causa principal de óbito, por ano.

Tabela 09 - Distribuição das causas de óbito, por ano.

Tabela 10 - Número de óbitos por faixa etária e ano.

Tabela 11 - Número de óbitos por raça/cor e ano.

Tabela 12 - Número de óbitos por sexo e ano.

Tabela 13 - Número de casos de HIV/AIDS adulto, em gestante HIV e AIDS infantil segundo ano notificação, residentes em Natal/RN.

Tabela 14 - Distribuição de casos notificados por tipo de doença, em 2024.

Tabela 15 - Comparativo da distribuição dos casos de sífilis congênita segundo o período de diagnóstico materno e a evolução dos casos – em 2024.

Tabela 16 - Casos novos de tuberculose pulmonar, residentes em Natal nos anos 2023 e 2024.

Tabela 17 - Casos novos de tuberculose pulmonares curados residentes em Natal diagnosticado nos anos de 2022 e 2023, avaliados em 2024.

Tabela 18 - Incidência de casos novos de tuberculose pulmonar residentes em Natal no ano de 2024.

Tabela 19 - Casos novos de hanseníase diagnosticados e curados nos anos das coortes – 2022 para multibacilar e 2023 para paucibacilar residentes em Natal no ano de 2024.

Tabela 20 - Hepatites virais segundo ano de diagnóstico e classificação etiológica no município do Natal/RN, em 2024.

Tabela 21 - Notificações de Síndrome Respiratória Aguda Grave –SRAG segundo evolução e ano de notificação, 2023 e 2024.

Tabela 22 - Distribuição dos imóveis informados, visitados e pendentes para o ano de 2024.

Tabela 23 - Distribuição dos depósitos tratados e eliminados para o ano de 2024.

Tabela 24 - Visitas em Pontos Estratégicos no ano de 2024, por Distrito Sanitário.

Tabela 25 - Borrifação em Pontos Estratégicos no ano de 2024, por Distrito Sanitário.

Tabela 26 - Notificações por tipo de violência.

Tabela 27 - Cobertura vacinal em crianças menores de 1 ano.

Tabela 28 - Cobertura vacinal em crianças com 1 ano.

Tabela 29 - Total de servidores da SMS, segundo tipo de vínculo- SMS/NATAL-2024.

Tabela 30 - Folha de pagamento de pessoal em 2024/Natal.

Tabela 31 - Receitas resultantes de impostos e transferências constitucionais e legais do ano 2024, Natal/RN.

Tabela 32 - Receitas adicionais para financiamento da saúde, não computadas para o cálculo do mínimo do ano de 2024, Natal/RN.

Tabela 33- Despesas totais com saúde executadas com recursos próprios e com recursos transferidos de outros entes, 2024, Natal-RN.

Tabela 34 - Despesas com saúde por subfunções e categoria econômica não computadas no cálculo do mínimo, 2024, Natal-RN.

Tabela 35 - Despesas com ações e serviços públicos de Saúde (ASPS), realizadas por Subfunção e categoria econômica em 2024.

Tabela 36 - Apuração do cumprimento do limite mínimo para aplicação em ASPS/2024.

Tabela 37 - Controle do valor referente ao percentual mínimo não cumprido em exercícios anteriores para fins de aplicação dos recursos vinculados conforme artigos 25 e 26 da LC 141/2012.

Tabela 38 - Execução de restos a pagar.

Tabela 39 - Controle de restos a pagar cancelados ou prescritos considerados para fins de aplicação da disponibilidade de caixa conforme artigo 24§ 1º E 2º da LC 141/2012.

Tabela 40 – Repasse do Piso da Enfermagem – Prestadores

Tabela 41 – Repasse do Piso da Enfermagem – SMS

.

LISTA DE GRÁFICOS

Gráfico 01- Notificações de Síndrome Respiratória Aguda Grave– SRAG, segundo classificação final e ano de notificação, 2023 e 2024.

Gráfico 02 - Distribuição de notificações de COVID-19, por mês. Natal, 2023 e 2024.

Gráfico 03 - Distribuição de casos confirmados para COVID-19, por mês. Natal, 2023 e 2024.

Gráfico 04 - Proporção dos casos confirmados de COVID-19, por sexo e faixa etária.

Gráfico 05 - Proporção dos casos confirmados de COVID-19, por raça. Natal, 2023 e 2024.

Gráfico 06 - Distribuição de óbitos confirmados de COVID-19, por mês do óbito. Natal, 2023 e 2024.

Gráfico 07 - Proporção dos casos óbitos de COVID-19, por sexo e faixa etária.

Gráfico 08 - Casos suspeitos de arboviroses notificados, de residentes em Natal/RN, durante os anos de 2023 e 2024.

Gráfico 09 - Notificação de óbitos suspeitos de arboviroses, de residentes em Natal/RN, durante os anos 2023 e 2024.

Gráfico 10 - Classificação final dos óbitos notificados, de residentes em Natal/RN, durante os anos 2023 e 2024.

Gráfico 11 - Número de hospitalizações por arbovirose (dengue e chikungunya), de acordo com registro do Sinan Online, nos anos de 2023 e 2024.

Gráfico 12 - Borrifação em Pontos Estratégicos no ano de 2024, por Distrito Sanitário.

Gráfico 13 - Série histórica dos dados gerais sobre notificações de violência em Natal entre 2020 a 2024.

Gráfico 14 - Distribuição do percentual de violência por tipologia referente ao ano de 2024.

Gráfico 15 - Distribuição de notificações de violência de residentes em Natal no ano de 2024, segundo o sexo.

Gráfico 16 - Notificações de violência interpessoal por faixa etária no ano de 2024.

Gráfico 17 - Notificações de violência interpessoal por sexo no ano de 2024.

Gráfico 18 – Notificações de violência interpessoal por distrito sanitário no ano de 2024.

Gráfico 19 - Notificações de violência autoprovocada por sexo no ano de 2024.

Gráfico 20 - Notificações de violência autoprovocada por faixa etária no ano de 2024.

Gráfico 21 - Notificações de violência autoprovocada segundo distrito sanitário de residência no ano de 2024.

Gráfico 22 - Série Histórica de óbitos por violência autoprovocada - 2020 a 2024 - residentes em Natal.

Gráfico 23 - Óbitos de violência autoprovocada segundo sexo, no ano de 2024.

Gráfico 24 - Óbitos de violência autoprovocada segundo faixa etária, no ano de 2024.

Gráfico 25 - Óbitos de violência autoprovocada segundo distrito sanitário de residência, no ano de 2024.

Gráfico 26 – Avaliação da PAS 2024.

1. IDENTIFICAÇÃO

1.1 SECRETARIA MUNICIPAL DE SAÚDE

Nome do órgão: Secretaria Municipal de Saúde de Natal

CNES: 6347223

CNPJ: 24.518.573/0001-70

Email: gabinetesmsnatal@gmail.com

Telefone: (84) 3232-8177

1.2 INFORMAÇÕES DA GESTÃO MUNICIPAL

Prefeito: Álvaro Costa Dias

Secretário de Saúde em Exercício: Chilon Batista de Araújo Neto

Email do Secretário: gabinetesmsnatal@gmail.com

Telefone do Secretário: 3232-8177

1.3 FUNDO DE SAÚDE

Lei de Criação do Fundo: 4.006 de 22 de Julho de 1991

Data da Criação do Fundo: 22 de julho de 1991

CNPJ: 19.376.335/0001-37

Natureza Jurídica: Municipal

Nome do Gestor do Fundo: Chilon Batista de Araújo Neto

1.4 PLANO DE SAÚDE

Período do Plano de Saúde: 2022-2025

Status do Plano de Saúde: Aprovado - Resolução 026/2022 de 29/08/2022 - CMS. Publicado em Diário Oficial do Município Nº.5004, em 30 de Setembro de 2022

1.5 CONSELHO DE SAÚDE

Instrumento Legal de Criação do Conselho de Saúde: 3.398 de 04 de fevereiro de 1991 Endereço: Rua Fabrício Pedroza. 915. Areia Preta. Natal/RN

Email: cms.natal@gmail.comTelefone: (84) 3232-8169

Nome do (a) Presidente (a): Ana Maria do Nascimento Evangelista

Número de Conselheiros por seguimento:

Usuários: 10

Governo: 04

Profissionais: 05

Prestadores: 01

1.6 CASA LEGISLATIVA

1º RDQA

Data de entrega do Relatório: 30/05/2024.

2º RDQA

Data de entrega do Relatório: 30/09/2024.

3º RDQA

Data de Entrega do Relatório: 28/02/2025.

2. INTRODUÇÃO

O Relatório Anual de Gestão (RAG) é um instrumento de avaliação da execução da política de saúde e compõe o conjunto dos instrumentos de gestão do Sistema Único de Saúde, que propicia a transparência, visibilidade, fiscalização, avaliação e controle conforme Lei Complementar Nº 141, de 13 de janeiro de 2012. De acordo com os incisos do art. 36 da referida lei, o RAG deve conter no mínimo, as seguintes informações: "I - montante e fonte dos recursos aplicados no período; II - auditorias realizadas ou em fase de execução no período e suas recomendações e determinações; III - oferta e produção de serviços públicos na rede assistencial própria, contratada e conveniada, cotejando esses dados com os indicadores de saúde da população em seu âmbito de atuação." (BRASIL, 2012)[1].

O RAG é inserido no DigiSUS Gestor - Módulo Planejamento (DGMP), uma plataforma digital do Ministério da Saúde, que também contém o Plano Municipal de Saúde, a Programação Anual de Saúde (PAS) e o Relatório Anual de Gestão (RAG). Assim, com o intuito de divulgar as prestações de contas periódicas da área da saúde, a Secretaria Municipal de Saúde do Natal apresenta o Relatório Anual de Gestão de 2024, contendo ações e serviços de saúde executados no referido ano. Nosso planejamento está delineado no Plano Municipal de Saúde 2022-2025, que enquanto dispositivo de planejamento agrega ações e serviços de saúde e expressa anseios na perspectiva de concretizar propostas que atendam as necessidades de saúde, ao mesmo tempo qualificar práticas gerenciais do SUS municipal e a resolutividade da sua gestão, com otimização na execução dos recursos orçamentários.

No ano de 2024, a gestão municipal deu continuidade aos esforços para ofertar ações e serviços na perspectiva da atenção integral à população do município e o RAG apresenta o delineamento da rede física de saúde pública e privada prestadora de serviços ao SUS disponível aos munícipes de Natal; a força de trabalho que compõe a Secretaria Municipal de Saúde (SMS); o demonstrativo do montante e fonte dos recursos aplicados no período; a oferta e produção de serviços públicos na rede assistencial; os indicadores de monitoramento; a situação das obras de construção e reformas da SMS; as auditorias e processos de controle externo; a síntese das ações desenvolvidas, incluindo as ações de promoção à saúde e as dificuldades enfrentadas pela saúde pública no município.

Dessa forma, reafirmamos o compromisso da gestão com os instrumentos de

[1] BRASIL. **Lei Complementar Nº 141**, de 13 de janeiro de 2012. Disponível em: <https://www.planalto.gov.br/ccivil_03/leis/lcp/lcp141.htm>. Acesso em: 25 jan.2023.

planejamento, integrando Plano Municipal de Saúde, Programação Anual de Saúde e Orçamento, no sentido de alinhar o processo de planejamento e fortalecer o SUS enquanto política pública, bem como assegurar a transparência na gestão e viabilizar o exercício de controle social.

3. DADOS DE NATALIDADE E DE MORBIMORTALIDADE

Os dados de mortalidade e natalidade são utilizados para conhecer a situação de saúde da população e gerar ações visando a sua melhoria. As informações devem ser fidedignas e refletir a realidade, para tanto, as estatísticas são produzidas com base nas Declaração de Óbitos e Declaração de Nascidos Vivos, as quais são captadas pelo Setor de Estatísticas Vitais do Departamento de Vigilância em Saúde, oriundos das instituições de saúde do município e posteriormente inseridas pela equipe técnica no Sistema de Informação sobre Mortalidade (SIM) e Sistema de Informação sobre Nascidos Vivos (SINASC).

3.1 NATALIDADE

No ano de 2024, o número de nascidos vivos no município do Natal foi de 15.186 (residentes e não residentes). A frequência de nascimentos em Natal apresentou uma tendência de queda nos últimos cinco anos. O número de nascimentos de residentes passou de 10.780 em 2020 para 8.308 em 2024, uma redução de aproximadamente 22,9%. Já os nascimentos de não residentes registraram uma leve oscilação, passando de 6.702 em 2020 para 6.878 em 2024.

A taxa de nascimentos entre residentes caiu de 61,8% em 2020 para 54,7% em 2024, indicando uma possível mudança no perfil demográfico da cidade. Fatores como migração para outras cidades, redução da taxa de natalidade e mudanças nas condições socioeconômicas podem estar influenciando esse cenário. Esse declínio pode impactar a demanda por serviços de saúde materno-infantil e educação infantil no município.

Tabela 01 - Nascidos vivos residentes e não residentes em Natal/RN.

Frequência de nascimento	**2020**	**2021**	**2022**	**2023**	**2024**
Residentes	10780	10120	9458	9200	8308
Não Residentes	6702	7917	7399	7293	6878
Total	17482	18037	16857	16493	15186
Residentes	**61,8**	**56,1**	**56,1**	**56,5**	**54,7%**

Fonte: Sistema de Informação de Nascidos Vivos (SINASC). Dados acessados em 20 de janeiro de 2025 às 14h. Sujeitos a alterações.

Em 2024, nasceram mais crianças do sexo masculino (4.311 – 51,9%). Esse padrão vem se mantendo nos últimos cinco anos, como demonstrado abaixo:

Tabela 02 - Nascidos vivos por sexo e ano.

Sexo	**2020**	**2021**	**2022**	**2023**	**2024**
Masculino	5585	5193	4921	4806	4311
Feminino	5190	4924	4535	4450	3996
Ignorado	5	3	2	4	1
Total	10780	10120	9458	9260	8308
Masculino	51,8	51,3	52,0	51,9	51,9
Feminino	48,1	48,7	47,9	48,1	48,1

Fonte: Sistema de Informação de Nascidos Vivos (SINASC). Dados acessados em 20 de janeiro de 2025 às 14h. Sujeitos a alterações.

Quanto ao tipo de estabelecimento de saúde onde ocorreram os partos, o total de estabelecimentos registrados foi 8.304, distribuídos da seguinte forma:

- Estabelecimentos Públicos: 5.738 (69,1%)
- Estabelecimentos Privados: 2.536 (30,5%)
- Não estabelecimento: 30 (0,4%)

Os dados apresentados mostram que os estabelecimentos públicos continuam sendo maioria, representando 69,1% do total. Isso indica que o setor público ainda é o principal prestador de serviços de saúde, embora sua participação tenha diminuído em relação a anos anteriores (os dados mostram uma redução progressiva no número total de estabelecimentos ao longo dos anos, passando de 10.696 em 2020 para 8.304 em 2024, representando uma queda de aproximadamente 22,4% no período), como demonstrado na tabela abaixo:

Tabela 03 - Tipos de estabelecimento, por ano.

Tipo de Estabelecimento	2020	2021	2022	2023	2024
Estabelecimentos Públicos	7758	7390	6624	6305	5738
Estabelecimentos Privados	2902	2689	2790	2903	2536
Não estabelecimento	36	37	38	49	30
Total	10696	10116	9452	9257	8304
Públicos	72,5	73,1	70,1	68,1	69,1
Privados	27,1	26,6	29,5	31,4	30,5

Fonte: Sistema de Informação de Nascidos Vivos (SINASC). Dados acessados em 20 de janeiro de 2025 às 14h. Sujeitos a alterações.

3.1.1 Nascidos vivos segundo consulta pré-natal

Em 2024, o total de registros de consulta pré-natal foi 8.308, a maioria das gestantes realizou 7 ou mais consultas pré-natais (73,4%), o que está acima do percentual de anos anteriores. Esse é um dado positivo, pois sugere uma boa adesão às recomendações do Ministério da Saúde, que preconiza no mínimo 6 consultas para um acompanhamento adequado da gestação.

Tabela 04 - Número de consultas de pré-natal realizadas pelas munícipes, por ano.

Consulta pré-natal	2020	2021	2022	2023	2024
Nenhuma	141	89	146	194	149
1-3 vezes	811	596	553	640	483
4-6 vezes	2613	2064	2054	2010	1547
7 ou mais	6885	7107	6580	6360	6101
Ignorado	327	264	125	56	28
Total	10777	10120	9458	9260	8308
7 ou mais	**63,9%**	**70,2%**	**69,6%**	**68,7%**	**73,4%**

Fonte: Sistema de Informação de Nascidos Vivos (SINASC). Dados acessados em 20 de janeiro de 2025 às 14h. Sujeitos a alterações.

3.1.2 Nascidos Vivos, segundo tipo de parto

Em 2024, o total de partos registrados foi 8.308, aonde o parto cesáreo representou 65,7% dos partos em 2024, um percentual elevado considerando as recomendações da Organização Mundial da Saúde (OMS), que sugere uma taxa ideal de 10% a 15% para cesarianas. Apenas 34,2% dos partos foram vaginais, confirmando uma tendência de queda nesse tipo de procedimento ao longo dos anos, conforme tabela abaixo.

Tabela 05 - Tipos de parto por ano.

Tipo de parto	2020	2021	2022	2023	2024
Vaginal	4227	4006	3625	3313	2844
Cesário	6546	6113	5827	5945	5461
Não informado	4	1	6	2	3
Total	10777	10120	9458	9260	8308
Vaginal	**39,2%**	**39,6%**	**38,3%**	**35,8%**	**34,2%**

Fonte: Sistema de Informação de Nascidos Vivos (SINASC). Dados acessados em 20 de janeiro de 2025 às 14h. Sujeitos a alterações.

Em relação ao tipo de estabelecimento de saúde aonde ocorreram os partos, observamos que no setor público a proporção de partos vaginais caiu, enquanto a proporção de cesáreas aumentou. No setor privado, a taxa de cesárea continua muito alta e evidencia-se como prática predominante. Essa tendência de cesarianas predominantes e redução dos partos vaginais indica a necessidade de reflexão sobre as práticas obstétricas e os fatores que influenciam a escolha pelo parto cesáreo, especialmente no setor privado, onde a taxa permanece elevada.

Tabela 06 - Tipo de estabelecimento por parto e ano.

Tipo de Estabelecimento	2020		2021		2022		2023		2024	
	Vaginal	Cesário	Vaginal	Cesário	Vaginal	Cesário	Vaginal	Cesário	Vaginal	Cesário
Estabelecimentos Públicos	3888	3870	3691	3699	3293	3331	2986	3319	2576	3162
Estabelecimentos Privados	271	2631	275	2414	294	2496	277	2626	237	2299
Não estabelecimento	36	0	37	0	38	0	49	0	30	0

Total	4195	6501	4003	6113	3625	5827	3312	5945	2843	5461
Públicos	**50,1%**	**49,9%**	**49,9%**	**50,1%**	**49,7%**	**50,3%**	**47,4%**	**52,6%**	**44,9%**	**55,1%**
Privados	**9,3%**	**90,7%**	**10,2%**	**89,8%**	**10,5%**	**89,5%**	**9,5%**	**90,5%**	**9,3%**	**90,7%**

Fonte: Sistema de Informação de Nascidos Vivos (SINASC). Dados acessados em 20 de janeiro de 2025 às 14h. Sujeitos a alterações.

3.2 MORTALIDADE

Com relação aos óbitos no município de Natal, até a coleta dos dados para a construção deste relatório, no ano 2024 dos 7.820 óbitos ocorridos 4.875 (62,3%) eram residentes. Quando comparado aos anos anteriores, constata-se uma leve redução.

Tabela 07 - Óbitos de residentes e não residentes, por ano.

Frequência de Óbito	2020	2021	2022	2023	2024
Residentes	5929	6045	5463	4951	4875
Não Residentes	3014	3641	3058	2845	2945
Total	8943	9686	8521	7796	7820
Residentes	**66,3%**	**62,4%**	**64,1%**	**63,5%**	**62,3%**

Fonte: Sistema de Informação de Mortalidade (SIM). Dados acessados em 20 de janeiro de 2025 às 14h. Sujeitos a alterações.

3.2.1 Causas de Óbitos (CID 10)

No que diz respeito a causa principal do óbito, de acordo com o Código Internacional de Doenças (CID-10), ocorreram 89 (1,6%) óbitos com causas mal definidas para o período, podendo ser percebida a redução do indicador a cada ano na tabela a seguir:

Tabela 08 - Causa principal de óbito, por ano.

Causa de óbito	2020	2021	A2022	2023	2024
Mal definidas	165	149	128	86	89
Definidas	6299	5896	5335	4865	5462
Total	6464	6045	5463	4951	5551
Mal definidas	**2,5%**	**2,5%**	**2,3%**	**1,7%**	**1,6%**

Fonte: Sistema de Informação de Mortalidade (SIM). Dados acessados em 20 de janeiro de 2025 às 14h. Sujeitos a alterações.

A Classificação Internacional de Doenças - CID-10 estabelece Causas mal definidas e desconhecidas de mortalidade (R 95 - R 99) os óbitos provenientes de doenças não identificadas ou explicadas[2], podendo ser também consequência de problemas relacionados ao acesso aos serviços à saúde e a qualidade da assistência prestada à população nestes serviços, em especial, os meios de apoio diagnóstico (serviços de laboratório e de radiologia, por exemplo) e o atendimento médico.

Em relação as causas principais do óbito, de acordo com o Código Internacional de Doenças (CID-10) a tabela abaixo apresenta o quantitativo de óbitos por ano.

Tabela 09 - Distribuição das causas de óbito, por ano.

Causa (Cap CID10)	2020	2021	2022	2023	2024
I. Algumas doenças infecciosas e parasitárias	1342	1377	452	247	278
II. Neoplasias (tumores)	1009	935	1030	1065	1093
III. Doenças do sangue e dos órgãos hematopoéticos e alguns transtornos imunitários	24	29	27	25	14
IV. Doenças endócrinas nutricionais e metabólicas	320	307	346	320	316
V. Transtornos mentais e comportamentais	46	50	45	80	120
VI. Doenças do sistema nervoso	198	189	247	248	316
VII. Doenças do olho e anexos	0	0	0	0	0
VIII.Doenças do ouvido e da apófise mastóide	3	1	5	1	1
IX. Doenças do aparelho circulatório	1453	1326	1439	1299	1462

[2] Disponível em: <http://www2.datasus.gov.br/cid10/V2008/WebHelp/r95_r99.htm>. Acesso em 10 mar.2025.

Causa (Cap CID10)	2020	2021	2022	2023	2024
X. Doenças do aparelho respiratório	536	420	480	429	610
XI. Doenças do aparelho digestivo	307	247	276	282	297
XII. Doenças da pele e do tecido subcutâneo	38	56	55	46	62
XIII. Doenças do sistema osteomuscular e tecido conjuntivo	52	59	41	58	95
XIV. Doenças do aparelho geniturinário	188	168	220	208	252
XV. Gravidez, parto e puerpério	4	17	7	4	7
XVI. Algumas afecções originadas no período perinatal	160	162	150	125	131
XVII. Malformações congênitas, deformidade e anomalias cromossômicas	57	49	41	50	45
XVIII. Sintomas, sinais e achados anormais de exames clínicos e de laboratório que não se encontram classificados noutra parte	155	149	126	86	90
XIX. Lesões, envenenamento e algumas outras conseqüências de causas externas	0	0	0	0	1
XX. Causas externas de morbidade e mortalidade	572	504	476	378	361
XXI. Contatos com serviços de saúde	0	0	0	0	0
Total	6464	6045	5463	4951	5551
Doenças do aparelho circulatório	**22,5%**	**21,9%**	**26,3%**	**26,2%**	**26,3%**
Neoplasias (tumores)	**15,6%**	**15,5%**	**18,9%**	**21,5%**	**19,7%**
Doenças do aparelho respiratório	**8,3%**	**6,9%**	**8,8%**	**8,7%**	**11,0%**
Causas externas de morbidade e mortalidade	**8,8%**	**8,3%**	**8,7%**	**7,6%**	**6,5%**
Algumas doenças infecciosas e parasitárias	**20,8%**	**22,8%**	**8,3%**	**5,0%**	**5,0%**

Fonte: Sistema de Informação de Mortalidade (SIM). Dados acessados em 20 de janeiro de 2025 às 14h. Sujeitos a alterações.

As Doenças do Aparelho Circulatório com 1.462 (26,3%) ficou como principal causa, em segundo as Neoplasias com 1.093 (19,7%), em terceiro as Doenças do Aparelho Respiratório com 610 (11,0%) e em quarto as Causas Externas com 361 (6,5%). Diferentemente dos anos 2020 e 2021, nos quais as doenças infecciosas e parasitárias, por ocasião da pandemia, ficaram como principal causa.

3.2.2 Faixa Etária de Óbitos

Em 2024, a mortalidade infantil permaneceu estável (2,1%), sem reduções expressivas ao longo dos anos; os óbitos de adolescentes (15 a 19 anos) caíram quase 50%, o que pode indicar redução da violência juvenil0; os óbitos entre 20 e 59 anos apresentaram forte queda, sugerindo avanços em prevenção e segurança pública e os óbitos de idosos (70 anos ou mais) aumentaram para 56,4% do total, reforçando o impacto do envelhecimento populacional.

➞ Recomendações:

- Manter esforços na redução da mortalidade infantil, com foco em assistência neonatal.
- Reforçar políticas de saúde para idosos, principalmente, prevenção de doenças crônicas.
- Investir na redução da mortalidade de crianças (1 a 9 anos), pois os números não apresentam melhora significativa.
- Analisar os fatores que levaram à redução das mortes de adolescentes e adultos jovens, para replicar políticas eficazes.

Tabela 10 - Número de óbitos por faixa etária e ano.

Faixa Etária	2020	2021	2022	2023	2024
Menor de 01 ano	103	131	101	108	104
01 a 04 anos	15	11	22	12	14
05 a 09 anos	11	8	11	14	14
10 a 14 anos	14	16	11	12	12
15 a 19 anos	64	53	34	46	25
20 a 29 anos	238	225	182	174	134
30 a 39 anos	233	240	226	179	150
40 a 49 anos	367	427	337	294	288
50 a 59 anos	729	760	588	535	465
60 a 69 anos	953	1045	881	864	835
70 a 79 anos	1190	1188	1094	1005	1102
80 anos ou mais	1898	1842	1864	1620	1648
Ignorado	114	99	112	88	84

Total	5929	6045	5463	4951	4875
Acima de 70 anos	**52,1%**	**50,1%**	**54,1%**	**53,0%**	**56,4%**
Menor de 01 ano	**1,7%**	**2,2%**	**1,8%**	**2,2%**	**2,1%**

Fonte: Sistema de Informação de Mortalidade (SIM). Dados acessados em 20 de janeiro de 2025 às 14h. Sujeitos a alterações.

3.2.3 Óbitos segundo raça e cor

Conforme os dados apresentados, a cor parda somada à cor preta prevalecem com o maior número de óbitos 2.314 (48,7%).

Tabela 11 - Número de óbitos por raça/cor e ano.

Raça/cor	2020	2021	2022	2023	2024
Branca	2486	2537	2313	2116	2146
Preta	230	244	287	233	258
Amarela	26	18	16	15	14
Parda	3142	2921	2565	2336	2082
Indígena	27	14	11	6	5
Não informado	314	311	271	245	247
Total	**6225**	**6045**	**5463**	**4951**	**4752**

Fonte: Sistema de Informação de Mortalidade (SIM). Dados acessados em 20 de janeiro de 2025 às 14h. Sujeitos a alterações.

3.2.4 Óbitos segundo o Sexo

Entre 2020 e 2024, a média de óbitos de residentes do sexo masculino é de aproximadamente 2800 (53%) e do sexo feminino 2500 (47%). Os óbitos de homens reduziram 4,4%, passando de 2.568 (2023) para 2.454 (2024). Essa redução pode estar associada à melhoria no acesso à saúde e prevenção de causas externas (acidentes e violência) e ao envelhecimento da população masculina, reduzindo grupos de maior risco para mortes violentas

Tabela 12 - Número de óbitos por sexo e ano.

Sexo	2020	2021	2022	2023	2024
Masculino	3208	3200	2861	2568	2454
Feminino	2715	2836	2585	2369	2412
Ignorado	6	9	17	14	9
Total	**5929**	**6045**	**5463**	**4951**	**4875**

Fonte: Sistema de Informação de Mortalidade (SIM). Dados acessados em 20 de janeiro de 2025 às 14h. Sujeitos a alterações.

4. DOENÇAS DE NOTIFICAÇÃO COMPULSÓRIA

4.1 AIDS

A Síndrome da Imunodeficiência Adquirida (AIDS) é uma condição decorrente da infecção pelo Vírus da Imunodeficiência Humana (HIV, sigla em inglês). Esse vírus compromete o sistema imunológico, responsável pela defesa do organismo contra doenças. Indivíduos soropositivos, independentemente de apresentarem ou não sintomas da AIDS, podem transmitir o HIV por meio de relações sexuais sem proteção, compartilhamento de seringas contaminadas ou de mãe para filho durante a gestação e a amamentação, caso não sejam adotadas as medidas preventivas adequadas. A realização do diagnóstico precoce e o tratamento adequado contribuem para a redução do risco de transmissão vertical, possibilitando o nascimento de bebês saudáveis.(BRASIL, 2019).

Nesse contexto, percebe-se a magnitude desse agravo para saúde pública, de forma que, se faz necessária a vigilância adequada para oportuna prevenção, detecção e tratamento precoce.

A tabela a seguir, evidencia os casos de AIDS/HIV em 2024, conforme o ano de notificação no município do Natal/RN.

Tabela 13 - Número de casos de HIV/AIDS adulto, em gestante HIV e AIDS infantil segundo ano notificação, residentes em Natal/RN.

Tipo de doença	ANO - 2024	
	N° CASOS	%
HIV/AIDS Adulto	636	92,3%
Gestante HIV	51	7,4%
AIDS Criança	2	0,3%
Total	**689**	**100%**

Fonte: SINAN NET. Acesso em 30/12/2024[3].

Considerando os registros de casos distribuídos de HIV/AIDS, constatou-se que em 2024 foram notificados 689 casos confirmados, desses 636 registros de HIV/AIDS em adultos, 51 casos de HIV em gestantes e 02s casos de AIDS em criança.

Embora os números indiquem um controle relativo da transmissão vertical do HIV, a alta incidência em adultos reforça a necessidade de ampliação das estratégias de prevenção e testagem. É fundamental continuar investindo em programas de conscientização e acesso ao tratamento para reduzir novos casos e melhorar a qualidade de vida das pessoas vivendo com HIV/AIDS, diante disso, algumas estratégias devem ser priorizadas:

1 - Expandir a testagem para HIV na população geral, incluindo testes rápidos em unidades de saúde e campanhas de conscientização.

2 - Aprimorar o acesso PrEP (profilaxia pré-exposição) e PEP (profilaxia pós-exposição) para grupos vulneráveis e fortalecer o uso de preservativo como método preventivo.

3 - Reforçar o rastramento e acompanhamento de gestantes HIV positivo, garantindo que todos recebam terapia antirretroviral durante a gestação e no pós-parto.

4 - Garantir que todas as crianças expostas ao HIV (filhos de mães HIV positivo) recebam o

[3] Dados sujeitos a revisão. Definição de caso AIDS (pacientes menores que 13 anos): Para fins de notificação entende-se por caso de aids o indivíduo que se enquadra nas definições adotadas pelo Ministério da Saúde. Os critérios para caracterização de casos de aids estão descritos em publicação específica do Ministério da Saúde (www.aids.gov.br).

tratamento adequado e sejam monitoradas até a confirmação do diagnóstico.

5 - Fortalecer as políticas públicas de enfrentamento ao HIV/AIDS, investindo na redução do estigma e discriminação, o que pode aumentar a adesão ao tratamento.

4.2 Sífilis Congênita

De acordo com o Ministério da Saúde[4], "a sífilis é uma Infecção Sexualmente Transmissível (IST) curável e exclusiva do ser humano, causada pela bactéria Treponema pallidum". A transmissão da sífilis dá-se por relação sexual desprotegida ou da pessoa infectada para o bebê durante gestação ou parto.

Tabela 14 - Distribuição de casos notificados por tipo de doença, em 2024.

Tipo de doença	2024	
	N° CASOS	%
Sífilis Adquirida	1661	75,2
Sífilis Gestante	365	16,5
Sífilis Congênita	184	8,3
Total	**2.210**	**100%**

Fonte: SINAN NET. Acesso em 30/12/2024.

Constata-se na tabela acima que em 2024 foram registrados 2.210 casos de sífilis, sendo 1.661 de sífilis adquirida, 365 sífilis em gestante e 184 sífilis congênitas.

A Sífilis adquirida representa 75,2% dos casos, evidenciando alta circulação da doença na população adulta. Isso pode estar associado a práticas sexuais desprotegidas, baixa testagem e falhas no tratamento de parceiros.

[4] Disponível em: <https://www.gov.br/saude/pt-br/assuntos/saude-de-a-a-z/s/sifilis>. Acesso em 10 mar.2025.

Já a sífilis em gestantes corresponde a 16,5% dos casos, um dado preocupante, pois a infecção não tratada durante a gravidez pode levar à transmissão vertical para o bebê. Esse número reforça a necessidade de testagem precoce e tratamento adequado no pré-natal. A sífilis congênita representa 8,3% do total, o que significa que gestantes infectadas não receberam tratamento adequado a tempo de prevenir a transmissão para o bebê.

Diante do cenário de 2024, algumas estratégias devem ser priorizadas para reduzir a transmissão da sífilis:

1 - Ampliar a testagem, especialmente entre populações de risco e gestantes, com incentivo ao diagnóstico precoce e repetição dos testes durante a gravidez.

2 - Fortalecer as campanhas de conscientização sobre a importância do uso de preservativos em todas as relações sexuais.

3 - Garantir o tratamento adequado e oportuno para todos os casos de sífilis adquirida, evitando que a infecção se espalhe.

4 - Reforçar a busca ativa de gestantes com sífilis e o tratamento dos parceiros para evitar reinfecções e transmissão vertical.

5 - Melhorar o acompanhamento de bebês expostos à sífilis para reduzir os impactos da sífilis congênita e evitar sequelas.

Tabela 15 - Comparativo da distribuição dos casos de sífilis congênita segundo o período de diagnóstico materno e a evolução dos casos – em 2024.

Indicador	**Critério**	**Frequência**	
		2024	
		N	**%**
Período de Diagnóstico da Mãe	**Durante o Pré-Natal**	122	66,3
	No momento do parto/ Curetagem	53	28,8
	Após o parto	4	2,2
	Não realizado	1	0,5

	Ignorado	4	2,2
Evolução dos casos	**Vivo**	177	96,2
	Óbito por Sífilis Congênita	0	0,0
	Óbito por outras causas	3	1,6
	Aborto	0	0,0
	Natimorto	2	1,1
	Em branco	2	1,1
		184	**100,0**

Fonte: SINAN NET. Acesso em 30/12/2024. Dados sujeitos a revisão

Na tabela acima, que trata do comparativo da distribuição dos casos de sífilis congênita segundo diagnóstico materno observou que 66,3% dos casos foram diagnosticados durante o pré-natal ao passo que 28,8% no momento do parto/curetagem e 2,2% após o parto. Em relação a evolução dos casos, em 2024 foram registrados três óbitos por outras causas e dois casos de natimorto.

Os dados de 2024 apontam avanços no diagnóstico da sífilis congênita, mas ainda há desafios na detecção precoce da doença em gestantes. Para reduzir os impactos, é necessário ampliar o acesso ao pré-natal qualificado, garantir o tratamento adequado e envolver os parceiros no cuidado.

4.3 Tuberculose

A tuberculose representa uma questão prioritária de Saúde Pública, exigindo atenção tanto dos profissionais de saúde quanto da sociedade, devido à sua ampla disseminação, impacto e vulnerabilidade da população. A Organização Mundial da Saúde aponta que "[..] um terço da população mundial está infectada pelo Mycobacterium tuberculosis e em risco de desenvolver a doença. Há cerca de 8,8 milhões de doentes e 1,1 milhões de mortes por ano no mundo."[5]. O

[5] Disponível em: <https://bvsms.saude.gov.br/24-3-dia-mundial-de-combate-a-tuberculose/>. Acesso em 10 mar.2025.

Ministério da Saúde indica que "o Brasil ocupa o 17º lugar entre os 22 países responsáveis por 82% do total de casos de tuberculose no mundo."[6].

A tabela abaixo elucida os casos de Tuberculose Pulmonar nos anos de 2023 e 2024 no município do Natal/RN:

Tabela 16 - Casos novos de tuberculose pulmonar, residentes em Natal nos anos 2023 e 2024.

	FORMA/ RESULTADOS	2023		2024	
		N° CASOS	%	N° CASOS	%
CASOS NOVOS	Pulmonar com BK positivo	155	45,5	170	43,6
	Pulmonar com BK negativo	41	12,1	41	10,5
	Pulmonar com BK não realizado	144	42,4	179	45,9
	TOTAL	**340**	**100,0**	**390**	**100,0**

Fonte: SINAN NET. Acesso em 30/12/2024. Dados sujeitos à revisão. BK – Baciloscopia.

No tocante aos casos novos de Tuberculose Pulmonar (tabela 16), observa-se que o número de baciloscopias realizadas para diagnóstico de casos novos no ano de 2024 indicou um aumento de 7,6% quando comparado ao ano de 2023. Com relação ao total de casos, houve um aumento de 50 casos no ano de 2024 correspondendo a 14,7% quando comparamos com o ano de 2023. Quanto ao total de baciloscopia não realizada houve um aumento de 24,3% no ano de 2024 quando comparamos com o ano de 2023. Observamos ainda, que o total de baciloscopia não realizada pode ser justificado com a dificuldade apresentada pelo usuário devido à escassez de laboratórios que realizam o exame de baciloscopia nas Unidades de Saúde onde houve a suspeita

[6] Ibid.

do caso de Tuberculose ou ainda esses resultados não terem sido computados no SINAN.

Tabela 17 - Casos novos de tuberculose pulmonares curados residentes em Natal diagnosticado nos anos de 2022 e 2023, avaliados em 2024.

2022			***2023**		
TUBERCULOSE PULMONAR	**CURA**	%	TUBERCULOSE PULMONAR	**CURA**	%
374	**210**	**56,1**	**366**	**186**	**50,8**

Em relação aos casos novos de tuberculose pulmonar diagnosticado e curado, no ano de 2023 houve 186 casos encerrados por cura (50,8%), indicando uma diminuição de 11,4% quando comparado ao ano de 2022 (210 casos).

A análise dos casos de tuberculose pulmonar em 2024 indica que ainda há desafios significativos na realização da baciloscopia e no diagnóstico precoce da doença. Para reduzir a transmissão, é essencial reforçar a testagem, melhorar o acesso ao diagnóstico laboratorial e fortalecer as estratégias de controle da tuberculose na população.

Dessa forma, é fundamental reforçar a capacitação das equipes de saúde para garantir a coleta e análise do escarro de forma adequada, ampliar o acesso ao Teste Rápido Molecular para Tuberculose (TRM-TB), que permite um diagnóstico mais rápido e confiável, fortalecer as ações de busca ativa de sintomáticos respiratórios, especialmente em populações vulneráveis e garantir o acompanhamento e tratamento adequado dos casos confirmados para reduzir a transmissão.

Tabela 18 - Incidência de casos novos de tuberculose pulmonar residentes em Natal no ano de 2024.

ANO	Pop.	Total de Casos Novos Pulmonares		Casos Pulmonares Baciloscopia Positiva		Casos Pulmonares Baciloscopia Negativa		Casos Pulmonares Baciloscopia Não Realizada	
		Nº	Coef.	Nº	Coef.	Nº	Coef.	Nº	Coef.
***2024**	**751.300**	**390**	**51,91**	**170**	**22,62**	**41**	**5,45**	**179**	**23,82**

Fonte: SINAN, Acesso em 30/12/2024[7]. *Dados sujeitos a alterações

4.4 Hanseníase

Na tabela abaixo, observam-se os casos novos de Hanseníase diagnosticados e curados nos anos de coortes 2022 e 2023, do município do Natal/RN no ano de 2024.

Tabela 19 - Casos novos de hanseníase diagnosticados e curados nos anos das coortes – 2022 para multibacilar e 2023 para paucibacilar residentes em Natal no ano de 2024.

CLASSIFICAÇÃO OPERACIONAL	ANO DAS COORTES	ANO 2024		
		TOTAL DE CASOS NOVOS	CURA	%
Multibacilar	2022	17	14	82,4
Paucibacilar	2023	10	08	80,0
TOTAL		22	20	81,5

Fonte: SINAN NET. Acesso 30/12/2024. *Dados sujeitos a revisão

De acordo com a tabela 19, entre os casos novos de hanseníase diagnosticados e

[7] Para o cálculo de incidência, foi considerada a população do ano de 2022. Censo IBGE (751.300/100.000 habitantes).

curados nas coortes de 2022 e 2023, verificou-se uma taxa de cura de 82,4% para casos multibacilares e 80,0% para casos paucibacilares. Assim, em 2024 (período de avaliação), o município de Natal alcançou uma taxa geral de cura de 81,5% para os casos novos avaliados. Com base na classificação do Ministério da Saúde, esse resultado posiciona Natal em um perfil regular, cuja faixa de desempenho varia entre 75,0% e 89,9%.

4.5 Hepatites

A hepatite é uma inflamação no fígado que pode ser causada por vírus ou pelo uso de alguns remédios, álcool e outras drogas, assim como por doenças autoimunes, metabólicas e genéticas. As hepatites virais são inflamações causadas por vírus que são classificados por letras do alfabeto em A, B, C, D (Delta) e E. No Brasil, mais de 70% (23.070) dos óbitos por hepatites virais são decorrentes da Hepatite C, seguido da Hepatite B (21,8%) e A (1,7%). O país registrou 40.198 casos novos de hepatites virais em 2017 (BRASIL, 2019b). Diante disso, faz-se necessária uma vigilância eficaz a fim de minimizar os riscos de transmissão desse agravo. A tabela abaixo mostra os casos de hepatites virais em 2024, segundo o ano de diagnóstico e classificação etiológica, no município do Natal/RN.

Tabela 20 - Hepatites virais segundo ano de diagnóstico e classificação etiológica no município do Natal/RN, em 2024.

CLASSIFICAÇÃO ETIOLÓGICA	2024
IGNORADO/BRANCO	76
VÍRUS A	2
VÍRUS B	36
VÍRUS C	72
VÍRUS A+B	0
VÍRUS B+C	0
TOTAL	**186**

Fonte: SINAN NET. Acesso em 30/12/2024. *Dados sujeitos a revisão.

No que tange à classificação etiológica, a tabela 20 evidencia que em 2024 foram notificados 72 casos de hepatite C, 36 casos de hepatite B e dois casos de hepatite A. Não houve registros dos vírus A+B e B+C. Em 2024, houve uma melhoria no preenchimento da classificação etiológica em relação a anos. Apesar desse avanço, ainda é alto o número de campos ignorados nas fichas de notificação das hepatites, sendo fundamental a manutenção de trabalhos educativos junto a essas unidades a fim de qualificar e conscientizar os profissionais notificantes quanto à importância de uma notificação bem feita, levando em consideração a nota informativa n° 55/2019.

Diante desse cenário, se faz necessário que os serviços de saúde fomentem estratégias para avançar nas ações de vigilância das hepatites virais, tanto no que tange a melhoria da qualidade da informação, quanto para sensibilizar os profissionais de saúde para um monitoramento/vigilância mais eficaz desse agravo, uma vez que trata-se de uma doença causada por diferentes agentes etiológicos, cada um com suas especificidades sorológicas, medidas de prevenção, de controle e de tratamento.

4.6. Síndrome Respiratória Aguda Grave – SRAG

A Vigilância de Síndrome Respiratória Aguda Grave (SRAG) foi implantada no Brasil em 2009, em decorrência da pandemia de Influenza A(H1N1)pdm09 e, desde então, devem ser realizadas a coleta e a notificação de todos os casos de SRAG hospitalizados e/ou óbitos por SRAG, causados por vírus respiratórios de importância em saúde pública. A vigilância de SRAG é realizada em todos os hospitais do país que possuem capacidade de assistência aos casos de SRAG, da rede pública ou privada. Esses hospitais estão aptos para notificar os casos de SRAG e/ou óbitos por SRAG, coletar amostras clínicas, de maneira universal, seguindo fluxos estabelecidos à vigilância de síndromes respiratórias agudas e, agora, incluindo a vigilância dos casos e óbitos de SRAG suspeitos para a COVID-19. (MINISTÉRIO DA SAÚDE, 2020).

Em 20 de março de 2020 foi declarada a transmissão comunitária da Doença pelo Coronavírus 2019 (COVID-19) em todo o território nacional. Em 22 de abril de 2022, após 26 meses, o MS publicou a Portaria GM/MS no 913/2022, que declarou o encerramento da ESPIN da covid-19 ao considerar a capacidade de resposta do Sistema Único de Saúde (SUS), a melhora

do cenário epidemiológico no País e o avanço da campanha de vacinação. No dia 5 de maio de 2023, a Organização Mundial da Saúde (OMS) decretou o fim da Emergência em Saúde Pública de Importância Internacional (ESPII) da covid-19, justificado pela redução das hospitalizações e das internações em unidades de terapia intensiva resultantes da doença, bem como os altos níveis de imunidade da população.

O fim da ESPII não significa, contudo, que a covid-19 tenha deixado de ser uma ameaça à saúde, principalmente para aqueles com maior risco de desenvolvimento de doença grave, tendo em vista que o vírus continua em circulação no Brasil e no mundo e há risco de surgimento de novas variantes do SARS-CoV-2.

Situação Epidemiológica da SRAG no Município de Natal/RN no ano de 2024

Durante o ano de 2024 (semanas epidemiológicas de 01 a 53) foram registradas 915 notificações de casos suspeitos de SRAG em pacientes internados, residentes no município de Natal (Gráfico X). Em relação à ocorrência de casos notificados, nota-se um aumento de 2,1% no número de notificações no ano de 2024, quando comparamos com o mesmo período do ano de 2023.

Observa-se que em 2024 houve um predomínio de casos encerrados como SRAG por outros vírus respiratórios, somando 333 casos, enquanto que o observado no ano de 2023 quando o predomínio foi de 492 casos por SRAG não especificado. Em relação aos casos confirmados para o vírus SARS-Cov-2, foram confirmados 113 no ano de 2024 e 156 no ano de 2023, demonstrando uma certa redução nos números de casos nos anos da comparação.

Gráfico 01- Notificações de Síndrome Respiratória Aguda Grave– SRAG, segundo classificação final e ano de notificação, 2023 e 2024.

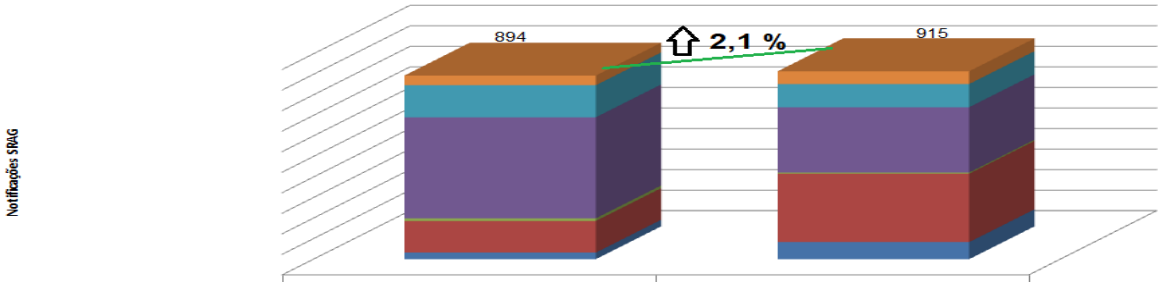

	2023	2024
Em investigação	47	62
SRAG por COVID-19	156	113
SRAG não especificado	492	318
SRAG por outro agente etiológico	13	6
SRAG por outro vírus respiratório	154	333
SRAG por influenza	32	83

Fonte: SIVEP GRIPE. Dados sujeitos a revisão. Acesso em 03/01/2025.

No ano de 2024, dentre os casos diagnosticados com o vírus SARS-Cov-2, 11,5% (13/113) evoluíram para o óbito, enquanto que no ano de 2023 a letalidade pela COVID-19 foi de 25% (39 /156).

Tabela 21- Notificações de Síndrome Respiratória Aguda Grave –SRAG segundo evolução e ano de notificação, 2023 e 2024.

	2023							2024						
Evolução	SRAG por influenza	SRAG por outro vírus respiratório	SRAG por outro agente etiológico	SRAG não especificado	SRAG por COVID-19	Em investigação	Total	SRAG por influenza	SRAG por outro vírus respiratório	SRAG por outro agente etiológico	SRAG não especificado	SRAG por COVID-19	Em investigação	Total
Cura	24	143	9	389	100	0	665	74	315	5	228	68	0	690
Óbito	6	2	1	48	39	1	97	3	2	1	23	13	1	43
Óbito por outras Causas	0	1	2	36	11	1	51	3	2	0	28	8	0	41
Ignorado	2	5	1	14	6	0	28	2	11	0	29	3		45
Em investigação	0	3	0	5	0	45	53	1	3	0	10	21	61	96
Total	**32**	**154**	**13**	**492**	**156**	**47**	**894**	**83**	**333**	**6**	**318**	**113**	**62**	**915**

Fonte: SIVEP GRIPE. Dados sujeitos a revisão. Acesso em 03/01/2025.

Vale ressaltar que a população deve continuar com os hábitos de higiene (como lavar as mãos frequentemente e usar lenços descartáveis ao tossir e espirrar) e ter atenção especial aos grupos mais vulneráveis como com crianças, gestantes, portadores de algumas doenças crônicas e idosos. Ao surgirem sinais de gripe ou resfriado, como febre, tosse, dor de cabeça e nas articulações, as pessoas não devem tomar remédios por conta própria (pois eles podem mascarar sintomas e dificultar o diagnóstico) devendo procurar o serviço de saúde mais próximo de sua residência.

4.7 COVID-19

A distribuição da COVID-19 é mundial e sua incidência varia conforme a região. Em Natal, durante o ano de 2024, foram notificados 10.848 casos de COVID-19 (Fonte: ESUS-Notifica). Dos casos notificados, 6.061 permanecem como casos suspeitos/inconclusivos, 1.307

confirmados e 3.480 descartados, com uma incidência de 173,81/100 mil habitantes e uma letalidade de 1,37%.

Em relação aos registros da COVID-19, constatou-se uma redução de notificações (57,32%) e casos confirmados (49,5%) durante o ano de 2024 (gráficos abaixo), quando comparados com o ano de 2023. Chama atenção o mês de janeiro de 2024, onde houve um aumento significativo de casos confirmados (733), quando comparado ao mesmo mês do ano anterior (159). As faixas etárias mais acometidas foram as que estão entre 20 a 59 anos, sendo predominante no sexo feminino (gráfico 3). Quando analisadas as notificações por raça, os casos notificados com raça ignorada predominam (40,93), seguida da Branca (27,47%), Parda (26,01%), gráfico 4.

O gráfico 5, mostra que não houve alteração significativa no número de óbitos por COVID-19, quando comparados com o mesmo período de 2023, exceto o mês de janeiro de 2024, quando o número de óbitos dobrou em relação ao mesmo mês, em 2023. De acordo com a distribuição dos óbitos ocorridos, por faixa etária, verifica-se que a população idosa ainda é a mais atingida (86,27%).

Gráfico 02 - Distribuição de notificações de COVID-19, por mês. Natal, 2023 e 2024.

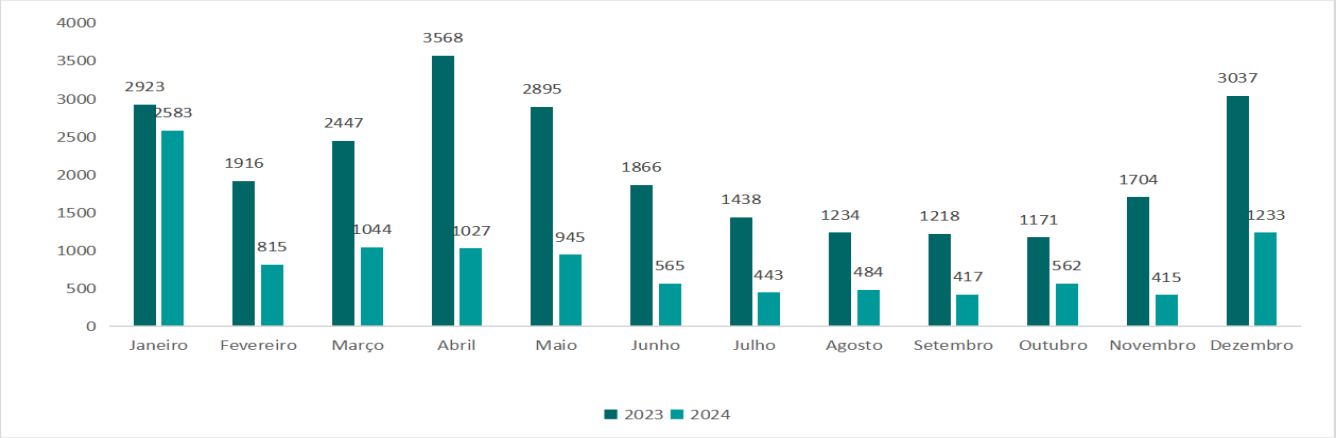

Fonte: ESUS-Notifica. Acesso em 02/01/2025). Dados sujeitos a revisão.

Gráfico 03 - Distribuição de casos confirmados para COVID-19, por mês. Natal, 2023 e 2024.

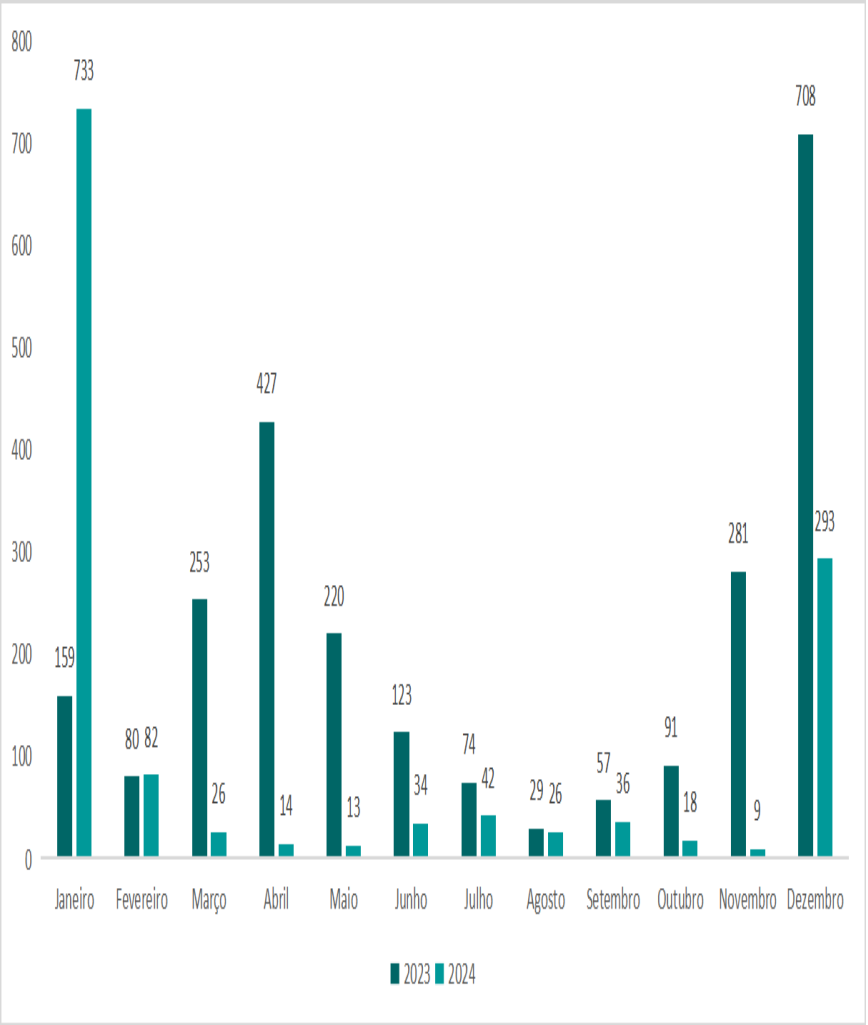

Fonte: ESUS-Notifica. Acesso em 02/01/2025). Dados sujeitos a revisão.

Gráfico 04 - Proporção dos casos confirmados de COVID-19, por sexo e faixa etária.

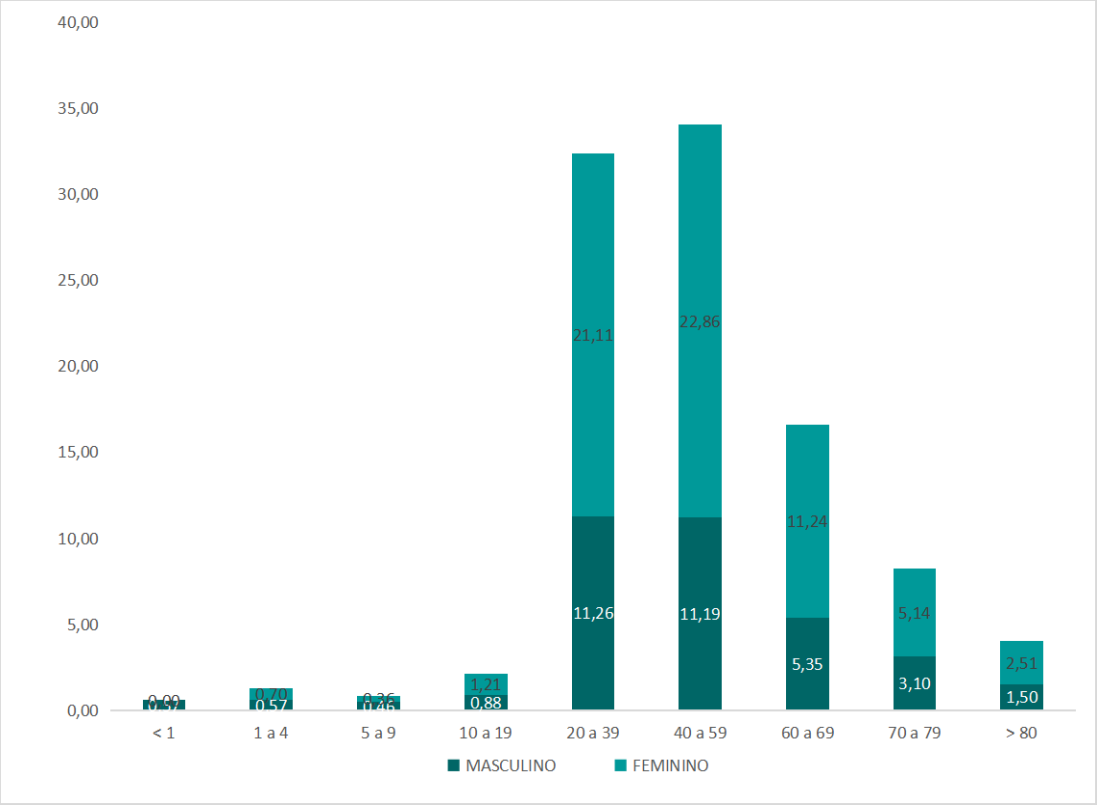

Fonte: ESUS-Notifica. Acesso em 05/01/2025). Dados sujeitos a revisão.

Gráfico 05 - Proporção dos casos confirmados de COVID-19, por raça. Natal, 2023 e 2024.

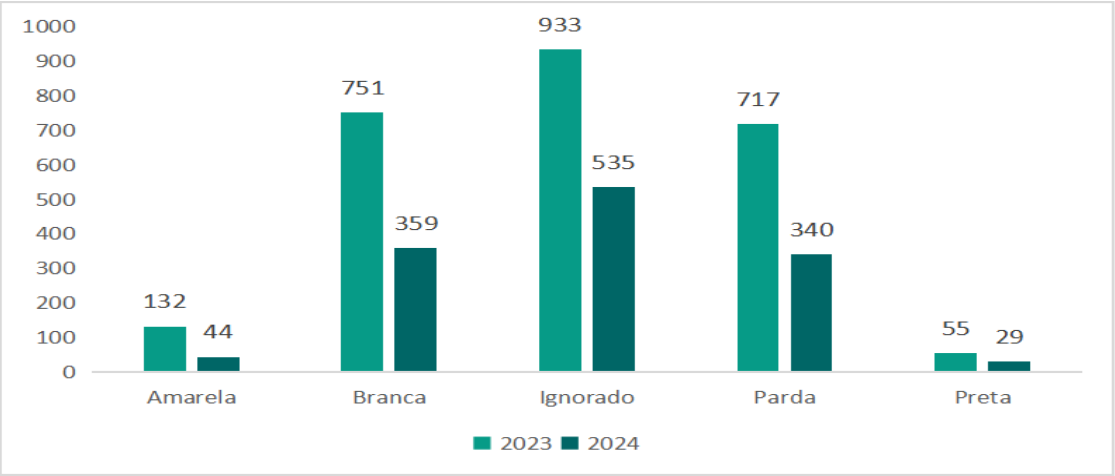

Fonte: ESUS-Notifica. Acesso em 02/01/2025). Dados sujeitos a revisão

Gráfico 06 - Distribuição de óbitos confirmados de COVID-19, por mês do óbito. Natal, 2023 e 2024.

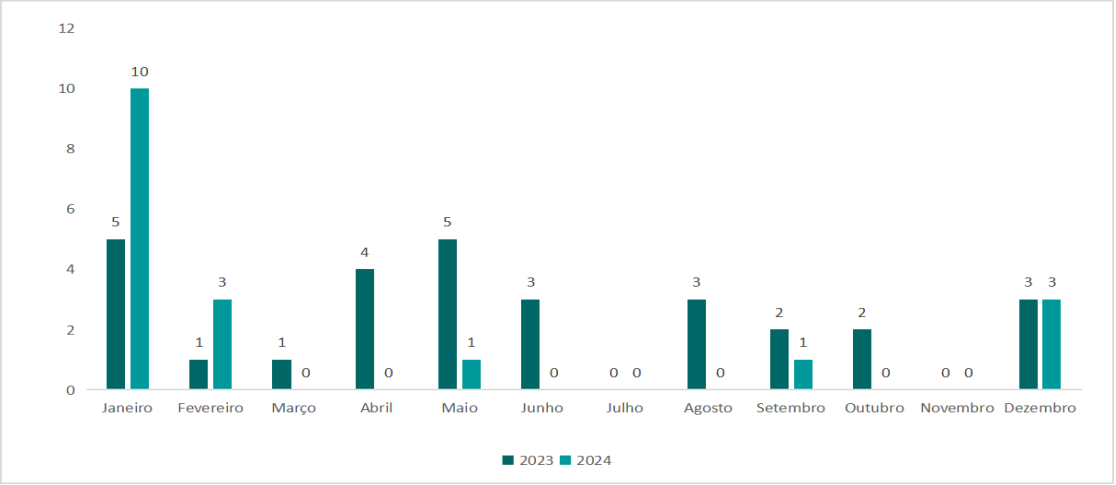

Fonte: DVS/SVE/CIEVS (2024). Dados sujeitos a alteração.

Gráfico 07 - Proporção dos casos óbitos de COVID-19, por sexo e faixa etária.

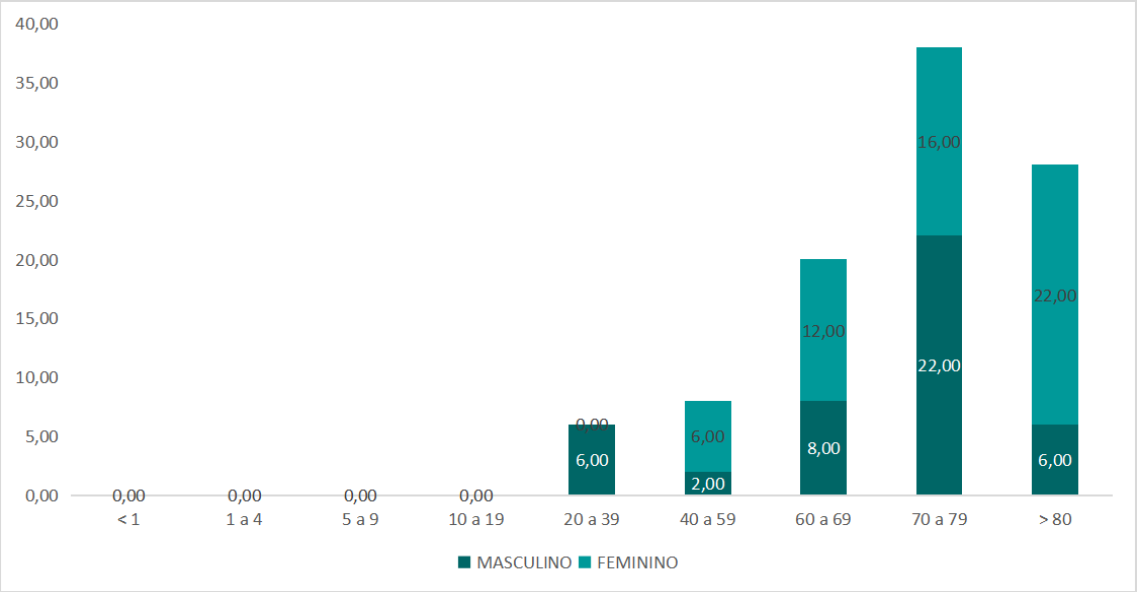

Fonte: DVS/SVE/CIEVS (2024). Dados sujeitos a alteração.

4.8 ARBOVIROSES

As arboviroses são consideradas como situação de emergência em saúde pública devido ao seu grande potencial de dispersão, capacidade de adaptação a novos ambientes e hospedeiros, e ocorrência de grande número de casos graves.

A circulação de infecção pelos vários tipos de arbovirus dificulta o manejo clínico dos acometidos devido a similaridade de sinais e sintomas apresentados, podendo trazer implicações em pessoas suscetíveis, como no caso de crianças, gestantes e idosos.

Ao comparar a ocorrência entre os casos notificados nos anos 2023 e 2024, percebe-se um aumento considerável de 126,10% nas notificações em 2024 (gráfico abaixo). O maior número de casos notificados ocorreu durante o I quadrimestre de 2024, correspondendo a 57,94% das notificações ocorridas no período avaliado, sendo o agravo dengue responsável por 52,44% das notificações deste quadrimestre com as notificações para este agravo, no I quadrimestre somando mais notificações que todas as notificações para arboviroses de todo ano anterior.

Gráfico 08 - Casos suspeitos de arboviroses notificados, de residentes em Natal/RN, durante os anos de 2023 e 2024.

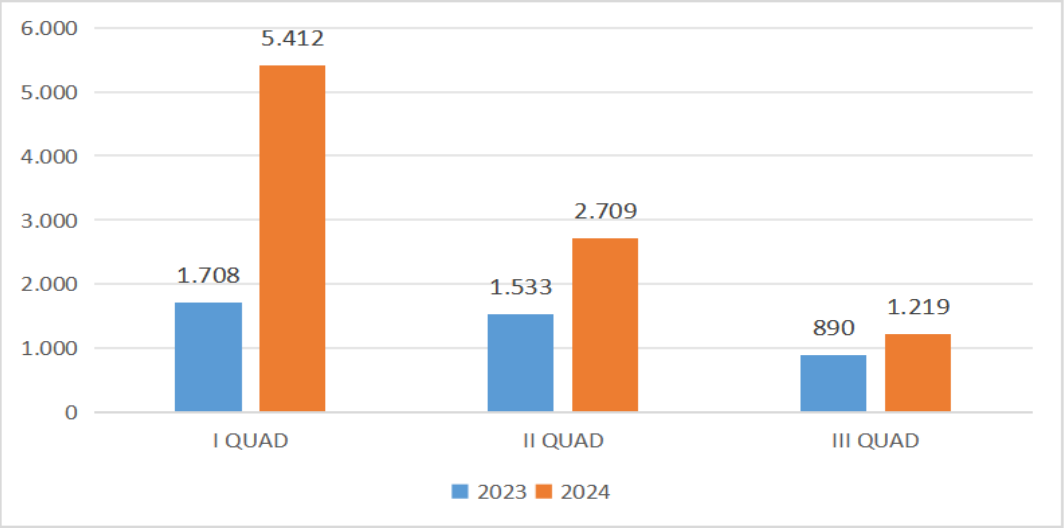

FONTE: SINAN on line. Acesso em 02/01/2025. Dados sujeitos a alteração.

Durante o ano de 2024 foram notificados 12 óbitos suspeitos de arboviroses, quando em 2023 foram notificados 17 óbitos. De acordo com a classificação final, o agravo dengue foi apontado como causa para 02 casos em 2023 e em 2024, todos os óbitos notificados como suspeitos de arboviroses foram investigados e tiveram como classificação final outras causas de óbito .

Gráfico 09 - Notificação de óbitos suspeitos de arboviroses, de residentes em Natal/RN, durante os anos 2023 e 2024.

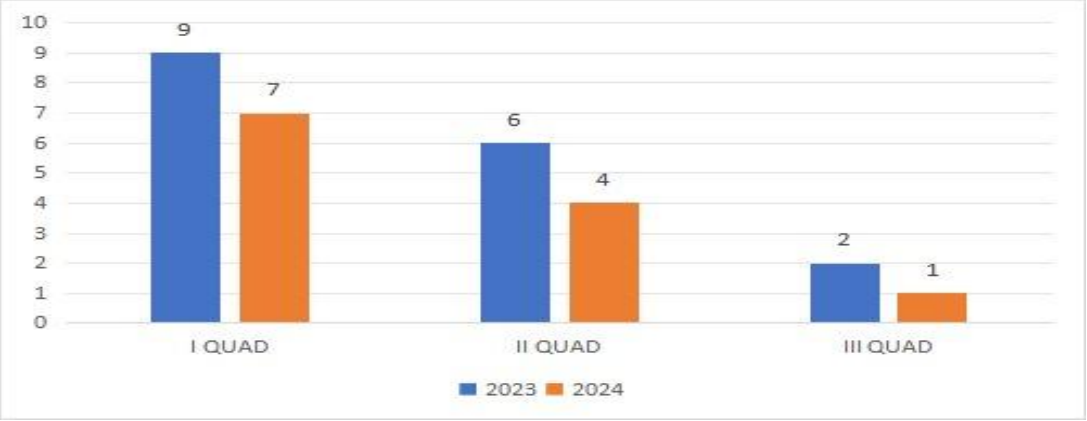

FONTE: SINAN on line. Acesso em 02/01/2025. Dados sujeitos a alteração.

Gráfico 10 - Classificação final dos óbitos notificados, de residentes em Natal/RN, durante os anos 2023 e 2024.

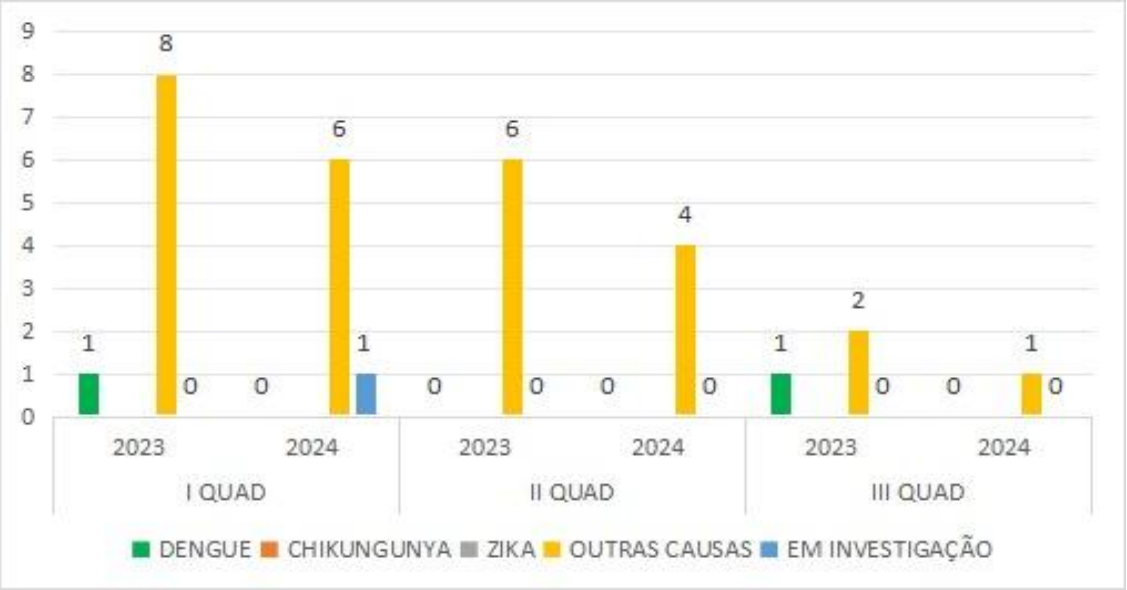

FONTE: SINAN on line. Acesso em 02/01/2025. Dados sujeitos a alteração.

Com relação as hospitalizações decorrentes das arboviroses, tivemos, no ano de 2023, um total de 144 hospitalizações, que corresponderam a 3,48% dos casos notificados de dengue e chikungunya, registrados no Sinan Online. Para o ano de 2024, observamos uma diminuição no percentual de casos de hospitalizações, em decorrência do acometimento das arboviroses, sendo 239 (2,55%) hospitalizações dos casos registrados, indicando uma ocupação de leitos hospitalares bem maior que o ano anterior e lembrando que o registro da notificação de arbovirose, pode ser feita para os dois agravos, ao mesmo tempo, para o mesmo paciente.

Gráfico 11 - Número de hospitalizações por arbovirose (dengue e chikungunya), de acordo com registro do Sinan Online, nos anos de 2023 e 2024.

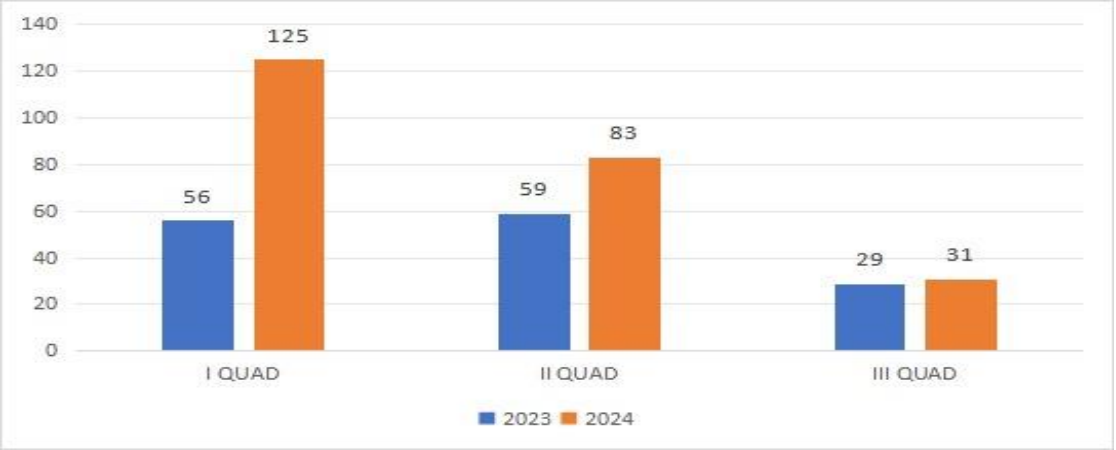

FONTE: SINAN Online. Acesso em 02/01/2025. Dados sujeitos a alteração.

4.8.1 Controle Vetorial

O desenvolvimento de instrumentos de monitoramento para análise da situação epidemiológica e dos fatores determinantes das arboviroses no município, são elementos estratégicos para o planejamento e a avaliação das ações de controle das doenças. A Unidade de Vigilância de Zoonoses vem buscando aperfeiçoar esses instrumentos, tendo em vista fundamentar as intervenções oportunas e integradas com os diversos atores Inter setoriais e interinstitucionais envolvidos com o controle das doenças transmitidas por vetores.

A tabela 22 traz a distribuição da produtividade na atividade focal. Os imóveis informados são a resultante do somatório dos imóveis visitados e os pendentes. Os imóveis visitados são aqueles em que os ACEs conseguem adentrar e realizar algum tipo de ação. Os imóveis pendentes são aqueles em que os ACEs não conseguiram adentrar nas dependências dos mesmos. Os imóveis tratados são aqueles em que os ACEs colocaram larvicida e ou eliminaram algum depósito potencialmente criadouro do mosquito *Aedes Aegypti*.

Tabela 22 - Distribuição dos imóveis informados, visitados e pendentes para o ano de 2024.

Informados	Visitados	Pendentes	Tratados
404.724	263.771	140.953	22.406

Fonte: ESTATÍSTICA/NOC/CCZ

Quanto aos depósitos, os depósitos tratados são aqueles em que os ACEs colocaram alguma porção do larvicida indicado, nos depósitos potencialmente criadouros do mosquito Aedes Aegypti e que no momento da inspeção continha algum volume de água. Os depósitos eliminados são aqueles em que os ACEs com o manejo ou destruição dos mesmos, retiraram as condições de potenciais criadouros do mosquito *Aedes Aegypti* no momento da inspeção. Abaixo, segue tabela 23 com as distribuições. No ano de 2024, foi consumido 106.673,6 g de larvicida NATULAR no tratamento de depósitos.

Tabela 23 - Distribuição dos depósitos tratados e eliminados para o ano de 2024.

Tratados	Eliminados
30.250	288.718

Fonte: ESTATÍSTICA/NOC/CCZ

Recolhimento de pneus

O recolhimento de pneus é uma das ações complementares do trabalho de controle do Aedes Aegypti. Atualmente a Unidade de Vigilância das Zoonoses desenvolve essa ação em parceria com URBANA e SENSUR. Nesse ano, 126.393 pneus foram recolhidos até o momento. Esse valor representa 81,24%, em relação aos 155.584 pneus recolhidos em 2023.

Ponto estratégico (PE)

De acordo com as Diretrizes Nacionais para a Prevenção e Controle de Epidemias de Dengue do Ministério da Saúde (Brasília / DF – 2009), Ponto estratégico (PE) são locais onde há concentração de depósitos do tipo preferencial para a desova da fêmea do *Aedes aegypti* ou especialmente vulneráveis a introdução do vetor, exemplos: cemitérios, borracharias, ferros-velhos, depósitos de sucata ou de materiais de construção, garagens de ônibus e de outros veículos de grande porte.

As atividades de vigilância nesses locais devem ser realizadas com periodicidade quinzenal. Atualmente no município do Natal existem 242 imóveis cadastrados com as

características de PE. Até o momento já foram realizadas 3.547 visitas nesses imóveis, com o objetivo de identificar, coletar e eliminar os condicionantes para o desenvolvimento da forma imatura do *Aedes Aegypti*, principal transmissor das arboviroses. Dados coletados até a 50ª semana epidemiológica, portanto sujeitos a alterações.

Tabela 24 - Visitas em Pontos Estratégicos no ano de 2024, por Distrito Sanitário.

Quadrimestre	Norte I	Norte II	Sul	Leste	Oeste	Total
1º	313	593	79	81	245	1.311
2º	307	556	55	68	110	1.096
3º	218	491	107	98	226	1.140
Total	**838**	**1640**	**241**	**247**	**581**	**3.547**

Fonte: ESTATÍSTICA/NOC/CCZ

A aplicação residual e/ou focal deve ser realizada mensalmente ou quando detectada a presença de focos. Entre os 242 imóveis cadastrados com as características de PE. Até o momento já foram realizadas 537 visitas nesses imóveis, com o objetivo de realizar aplicação de inseticida residual (borrifação), que é destinado para controlar a população do *Aedes Aegypti* principal transmissor das arboviroses, na sua fase adulta conforme detalhamento a seguir.

Tabela 25 - Borrifação em Pontos Estratégicos no ano de 2024, por Distrito Sanitário.

Distrito	1º Quadrimestre	2º Quadrimestre	3º Quadrimestre	Total
NORTE I	53	38	47	138
NORTE II	23	70	62	155
SUL	21	24	25	70
LESTE	19	25	22	66
OESTE	35	30	43	108
Total	**151**	**187**	**199**	**537**

Fonte: ESTATÍSTICA/NOC/CCZ

A Gráfico abaixo traz a ilustração do comparativo das aplicações residuais por distritos sanitário, realizadas nos 1º; 2º e 3º quadrimestres de 2024.

Gráfico 12 - Borrifação em Pontos Estratégicos no ano de 2024, por Distrito Sanitário.

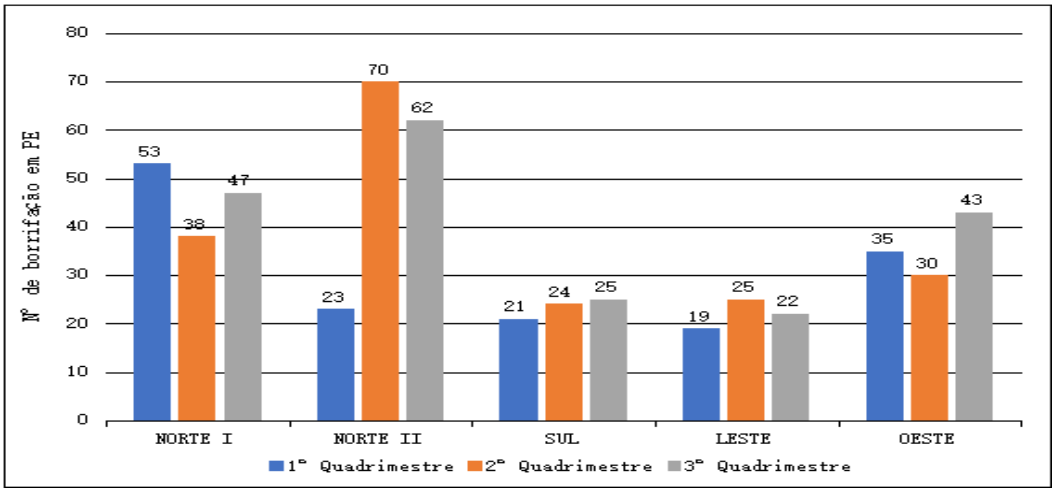

Fonte: ESTATÍSTICA/NOC/CCZ

4.9 PERFIL EPIDEMIOLÓGICO DAS CAUSAS EXTERNAS

4.9.1 MONITORAMENTO DAS VIOLÊNCIAS

Casos gerais notificados de violência (Interpessoal/autoprovocadas/tentativa de suicídio)

A violência é um caso de saúde pública que tem sua vigilância feita pelos serviços de saúde que tem obrigação de notificar os casos em ficha específica por qualquer profissional de saúde pública e/ou privada que atender o cidadão que tenha passado pelo serviço, para o devido apoio e acompanhamento dos casos. Conforme a portaria do Ministério da Saúde nº 1271/2014 a violência passou a ser de notificação compulsória e imediata.

Segundo o Ministério da Saúde a violência pode ser classificada como: “Uso da força física ou do poder real ou em ameaça, contra si próprio , contra outra pessoa, ou contra um grupo

ou uma comunidade, que resulte ou tenha qualquer possibilidade de resultar em lesão, morte, dano psicológico, deficiência de desenvolvimento ou privação".

A violência pode ser classificada em diversas tipologias, são elas: Violência interpessoal (Sexual, tortura, Física, Psicológica, Negligência, Trabalho infantil, Tráfico de pessoas, Violência financeira/econômica, Intervenção); Violência autoprovocada (suicídio, tentativa de suicídio, autoflagelação e automutilação).

Em Natal, existe a obrigatoriedade da notificação e da linha de cuidados aos pacientes vítimas de violência seja ela: interpessoal ou autoprovocada, a partir da portaria n° 186/2019-GS/SMS de 01 de outubro de 2019.

Nesse relatório iremos detalhar uma série histórica, dos últimos cinco anos das notificações de violência para servir de comparação se houve aumento ou diminuição dos casos.

Em valores absolutos, no ano de 2024 observamos um crescimento nos números de notificações. Que no ano de 2023, foram 2.318 notificações, aumentando para 2.625 notificações no ano de 2024, principalmente as notificações de violência autoprovocadas as responsáveis pelo maior número de registros.

Gráfico 13 - Série histórica dos dados gerais sobre notificações de violência em Natal entre 2020 a 2024.

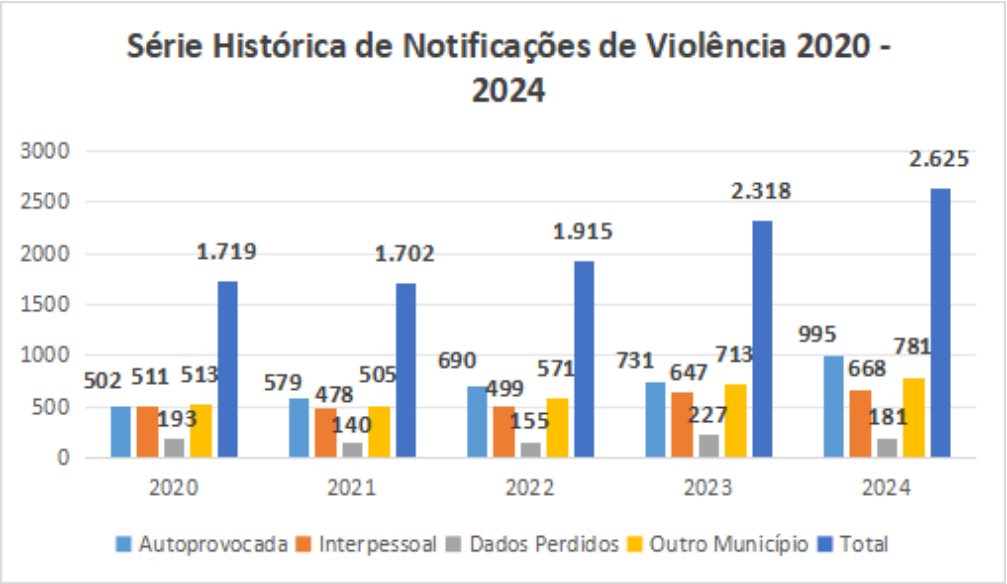

Fonte: SINAN - Dados extraídos no dia 26.12.2024 - Dados sujeitos a alterações

A seguir temos os dados gerais das notificações de violência durante o ano de 2024, nos serviços de saúde do município de Natal.

Tabela 26 - Notificações por tipo de violência.

Tipos de violência	2024
Interpessoal	668
Autoprovocada	995
Dados perdidos	181
Notificações de residentes em outros municípios	781
Total de casos Notificados	**2625**

Fonte: SINAN - Dados extraídos no dia 26.12.2024 - Dados sujeitos à alterações

Gráfico 14 - Distribuição do percentual de violência por tipologia referente ao ano de 2024.

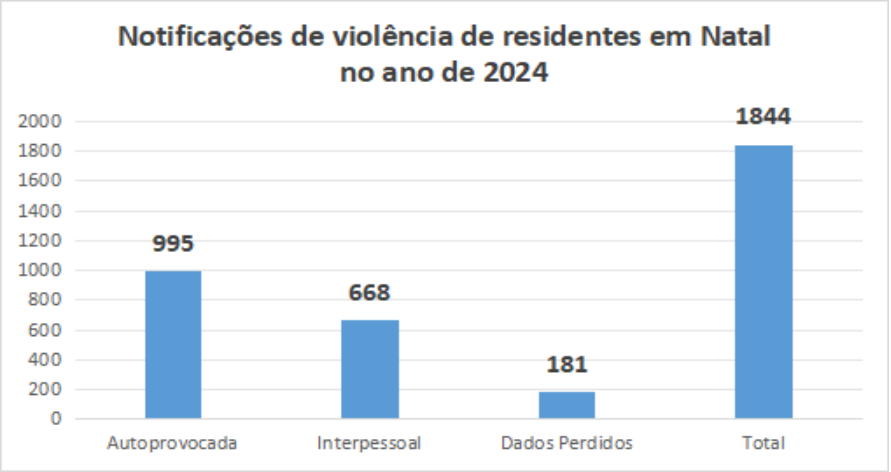

Fonte: SINAN - Dados extraídos no dia 26.12.2024 - Dados sujeitos a alterações

Dados gerais de violência por sexo de residentes em Natal no ano de 2024:

Segundo dados obtidos no SINAN, no ano de 2024 os números de violência autoprovocada segundo o sexo, foram: 677 (seiscentos e setenta e sete) do sexo feminino e 318 (trezentos e dozoito) do sexo masculino. Com relação a violência interpessoal foram: 159 (cento e cinquenta e nove) do sexo masculino e 509 (quinhentos e nove) do sexo feminino. Ainda houveram um total de 181 (cento e oitenta e um) fichas perdidas com informações insuficientes

para identificação sobre a tipologia da violência que se dividem em: 40 (quarenta) do sexo masculino e 141 (cento e quarenta e um) do sexo feminino.

Gráfico 15 - Distribuição de notificações de violência de residentes em Natal no ano de 2024, segundo o sexo.

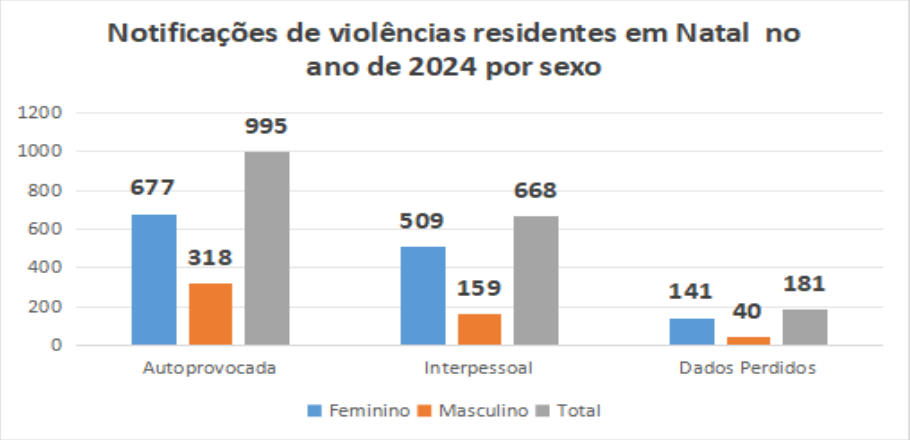

Fonte: SINAN - Dados extraídos no dia 26.12.2024 - Dados sujeitos à alterações

Na análise de dados gerais de notificação de violência por sexo, vale evidenciar que em todas as tipologias o sexo feminino sobressai na quantidade de notificações realizadas. No total foram 1855 (mil oitocentos e cinquenta e cinco) casos do sexo feminino e 770 (setecentos e setenta) casos masculinos, registrados no SINAN no ano de 2024.

Dados de Violência Interpessoal – por faixa etária, sexo e distrito sanitário

Para as notificações de Violência Interpessoal, com duas ou mais pessoas envolvidas, no ano de 2024 a faixa etária com mais número de registros é a de 0 a 19 anos com 335 casos. Contudo, este grupo é acompanhado bem de perto pela faixa etária correspondente à população de 20 a 39 anos. O que é importante destacar é que ambas as faixas etárias correspondem à População Economicamente Ativa e/ou estudantes. Com relação ao sexo o feminino ficou em 1° lugar com um total de 509 notificações. Como analisado o distrito sanitário de residência, o Oeste ocupou a primeira posição com 182 e o Norte I teve o menor número com 100; como podemos observar nos gráficos a seguir:

Gráfico 16 - Notificações de violência interpessoal por faixa etária no ano de 2024.

Fonte: SINAN - Dados extraídos no dia 26.12.2024 - Dados sujeitos à alterações

Gráfico 17 - Notificações de violência interpessoal por sexo no ano de 2024.

Fonte: SINAN - Dados extraídos no dia 26.12.2024 - Dados sujeitos à alterações

Gráfico 18 – Notificações de violência interpessoal por distrito sanitário no ano de 2024.

Fonte: SINAN - Dados extraídos no dia 26.12.2024 - Dados sujeitos à alterações

Dados de Violências autoprovocadas – por faixa etária, sexo e distrito sanitário

Na análise empreendida pelo núcleo da DANT's, damos destaque às notificações na de violência autoprovocada segundo sexo, onde o femenino possui um maior número com 677 casos enquanto o masculino 318. A faixa etária mais acometida foi de 20 a 39 anos e a menos foi a de 60 ou mais anos, ambos com 548 e 22 respectivamente. Ao analisar o distrito sanitário de residência, o Oeste ocupou a primeira posição com 243 seguido do Sul 236; como podemos observar nos gráficos a seguir:

Gráfico 19 - Notificações de violência autoprovocada por sexo no ano de 2024.

Fonte: SINAN - Dados extraídos no dia 26.12.2024 - Dados sujeitos à alterações

Gráfico 20 - Notificações de violência autoprovocada por faixa etária no ano de 2024.

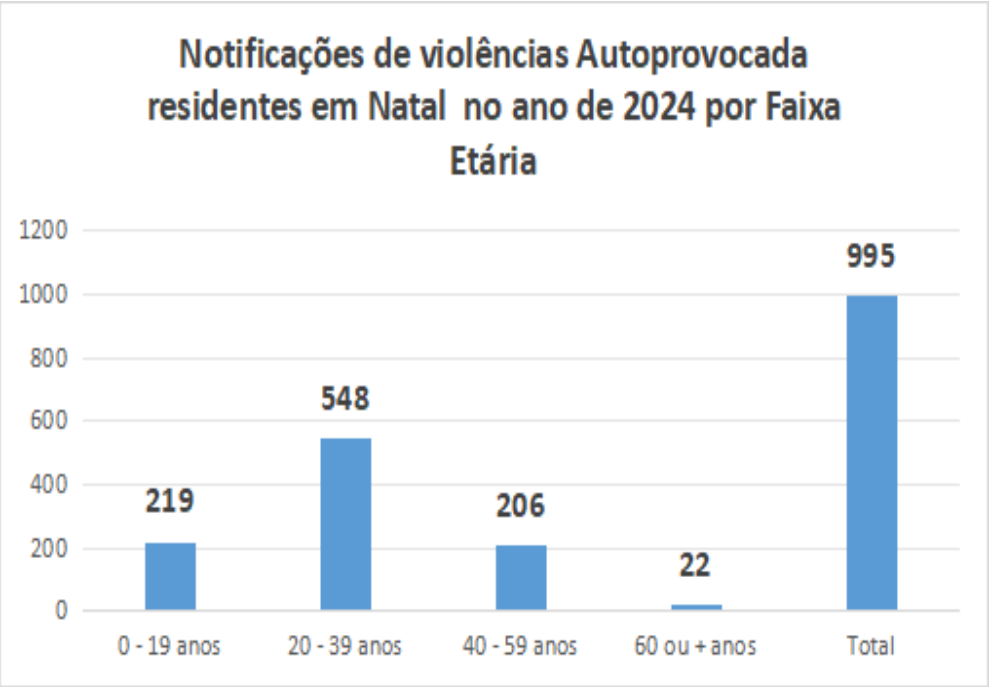

Fonte: SINAN - Dados extraídos no dia 26.12.2024 - Dados sujeitos à alterações

Gráfico 21 - Notificações de violência autoprovocada segundo distrito sanitário de residência no ano de 2024.

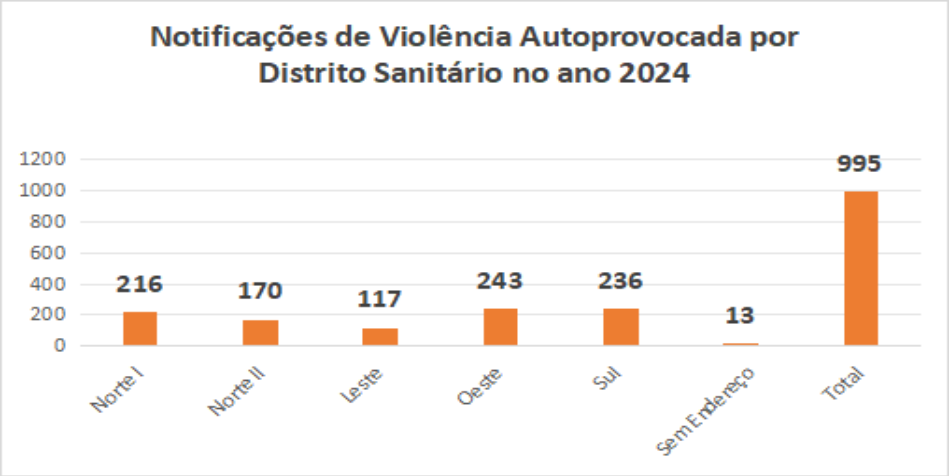

Fonte: SINAN - Dados extraídos no dia 26.12.2024 - Dados sujeitos à alterações

Com relação ainda aos casos de violência autoprovocada, cabe esclarecer os óbitos

(suicídios) referentes às violências autoprovocadas, com base do SIM. Com relação ao ano passado houve uma diminuição nos casos, onde em 2023 foram 54 (cinquenta e quatro) e no ano de 2024 foram 40 (quarenta) óbitos por suicídios até a presente data.

A seguir iremos detalhar uma série histórica, dos casos de óbitos por violência autoprovocada, referente aos últimos 05 (cinco) anos para melhor entendimento:

Gráfico 22 - Série Histórica de óbitos por violência autoprovocada - 2020 a 2024 - residentes em Natal.

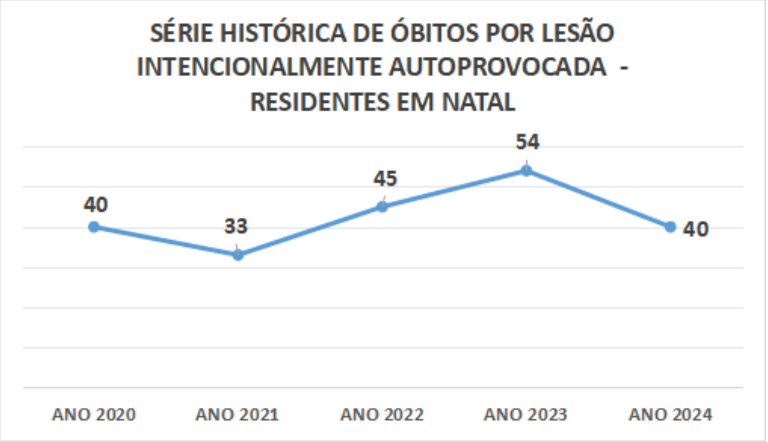

Fonte: Dados extraídos e atualizados do SIM em 11 de fevereiro de 2025. Dados sujeitos a atualizações.

Como foi observado no gráfico acima, no ano de 2020 o número de óbitos por suicídios foi 40 e no ano 2021 foi de 33 óbitos por este agravo. Já nos anos de 2022 e 2023 houve um considerável aumento nos valores, indo para 45 e 54 casos de suicídios, respectivamente; enquanto que em 2024, ano vigente, houve uma queda nos valores novamente.

Ainda analisamos o comportamento dos suicídios dos residentes em Natal, por sexo, faixa etária, distrito sanitário e bairros no ano de 2024. No gráfico de óbitos por lesão intencionalmente autoprovocada, pode-se notar que no ano de 2024 foram registrados 40 óbitos pelo agravo de suicídio até a presente data do banco. Dentre esses, 33 são do sexo masculino e 7 do sexo feminino. Conforme o gráfico abaixo, os óbitos foram destrinchados por faixa etária, na qual de 0 a 19 anos compreendeu 4 casos de suicídios, de 20 a 39 anos 21 casos, de 40 a 59 anos foram registrados 12 óbitos e na faixa de 60 ou mais anos foram identificados 3 óbitos por este agravo.

Segundo o gráfico abaixo, observa-se os óbitos de suicídios por distrito sanitário de

residência de 2024, na qual no distrito sanitário leste foram notificados 5 casos, no oeste e sul ambos com 15 casos cada, no norte I 2 casos e no norte II 3 casos, totalizando 40 óbitos por suicídios em Natal em 2024.

Gráfico 23 - Óbitos de violência autoprovocada segundo sexo, no ano de 2024.

Fonte: Dados extraídos e atualizados do SIM em 11 de fevereiro de 2025. Dados sujeitos a atualizações.

Gráfico 24 - Óbitos de violência autoprovocada segundo faixa etária, no ano de 2024.

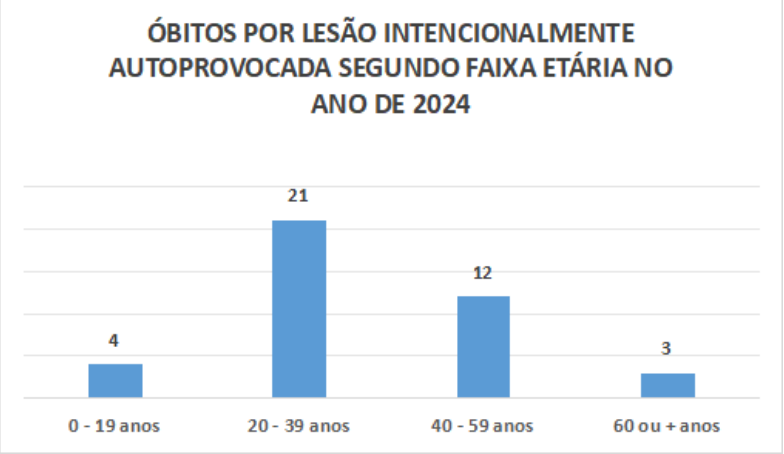

Fonte: Dados extraídos e atualizados do SIM em 11 de fevereiro de 2025. Dados sujeitos a atualizações.

Gráfico 25 - Óbitos de violência autoprovocada segundo distrito sanitário de residência, no ano

de 2024.

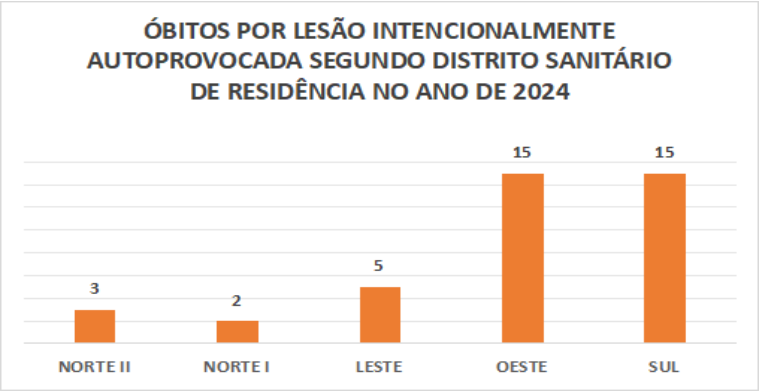

Fonte: Dados extraídos e atualizados do SIM em 11 de fevereiro de 2025. Dados sujeitos a atualizações.

5. COBERTURA DO CALENDÁRIO BÁSICO DE VACINAÇÃO

A cobertura vacinal (CV) é definida como o percentual de uma população-alvo imunizada dentro de um período de tempo considerado e constitui um importante indicador de saúde das populações e da qualidade da atenção dispensada pelos serviços de saúde. O estudo desse indicador subsidia o processo de planejamento e reestruturação das ações de prevenção e proteção à saúde.

Em menores de um ano de idade, exige-se uma CV de 90% para vacina BCG e Vacina Oral de Rotavírus Humano. Para as demais vacinas, a meta estabelecida é de 95% para a terceira dose das vacinas Pentavalente e Poliomielite, assim como para a segunda dose de Pneumocócica Conjugada e de Meningocócica Conjugada C. Em crianças com um ano de idade, a meta é de 95% para primeira dose de Tríplice Viral e de varicela e para dose única de hepatite A

Tabela 27 - Cobertura vacinal em crianças menores de 1 ano.

VACINA	2021	2022	2023	2024*
BCG (única)	147,3%	141,3%	58,0%	94,8%
HEPATITE B (dose)	131,8%	129,0%	59,6%	89,2%
ROTAVÍRUS (2ª)	74,4%	68,4%	73,2%	79,3%
MENINGOCÓCICA C (2ª)	79,0%	77,6%	73,6%	78,2%

PENTAVALENTE (3ª)	69,8%	74,3%	65,7%	75,1%
PNEUMOCÓCICA 10 (2ª)	83,3%	82,3%	75,9%	81,7%
POLIOMIELITE (3ª)	73,1%	74,0%	67,1%	75,3%

Fonte: SPNI e Localiza SUS (acesso em 26/12/2024). *Dados preliminares sujeitos a alterações.

Tabela 28 - Cobertura vacinal em crianças com 1 ano.

VACINA	2021	2022	2023	2024*
TRÍPLICE VIRAL (1ª)	71,5%	82,0%	77,5%	88,0%
HEPATITE A (única)	63,2%	64,0%	66,3%	80,1%
VARICELA (1ª)	54,5%	55,2%	63,6%	50,7%

Fonte: SPNI e Localiza SUS (acesso em 26/12/2024). *Dados preliminares sujeitos a alterações.

Em 2024, observa-se uma melhoria da coberturas em comparação ao ano anterior, com o alcance da meta preconizada para vacina BCG. Entretanto, destaca-se o baixo percentual de cobertura da vacina contra varicela que pode estar relacionado ao desabastecimento do imunobiológico pelo Ministério da Saúde.

AVANÇOS E DESAFIOS

✓ AVANÇOS

- Levantamento e atualização dos serviços privados (farmácias e clínicas) com salas de vacina;
- Aquisição e instalação de 60 câmaras frias para substituição das geladeiras;
- Apresentação de trabalho no Congresso do CONASEMS – IMUNIZASUS.
- Construção do Portal Vacina Natal;
- Microplanejamento;
- Melhoria de comunicação e apoio entre Núcleo- Distritos- Unidades;
- Capacitação para operacionalização do novo SIPNI in loco nas salas de vacina de

maternidades, hospitais, UPAs, Policlínica e Diretoria de Atenção à Saúde do Servidor (DAS) da UFRN;

- Capacitação para os profissinais de todos os Distritos sobre vacinas de rotina e campanha;
- Organização de ações extramuros em escolas e CEMEIS.

✓ **DESAFIOS**

- Realizar capacitações periódicas, objetivando padronização dos procedimentos e a diminuição de ocorrência de erros;
- Promover capacitações e orientações "in loco" sobre preenchimento dos formulários de ESAVI, imuno sob suspeita e pedido mensal;
- Manter constante o registro de todas as doses administrada nas salas de vacina, o que garantirá dados mais precisos da cobertura vacinal do município;
- Otimizar as atividades de supervisão e assessoria técnica, objetivando alcançar 100% das salas de vacina que compõem a rede municipal e conveniados;
- Melhorar a comunicação e estreitar as relações de trabalho junto à atenção primária a saúde, garantindo o planejamento conjunto e adequado e viabilizando a execução das ações;
- Aumentar o número de vacinadores habilitados em BCG;
- Fortalecer vínculos com os distritos para a realização das ações nos territórios relacionadas ao Microplanejamento;Aquisição de veículos próprios para o transporte e a distribuição dos imunobiológicos;
- Contratos de manutenção permanentes para toda a rede de frio;
- Melhorar as coberturas vacinais.

6. REDE FÍSICA PRESTADORA DE SERVIÇOS AO SUS

Quadro 01 - Rede Física segundo tipo de estabelecimento e gestão, em 2024

Tipo de Estabelecimento	Dupla	Estadual	Municipal	Total
HOSPITAL GERAL	7	1	5	13
CONSULTORIO ISOLADO	0	0	1	1
POLO ACADEMIA DA SAUDE	0	0	2	2
LABORATORIO DE SAUDE PUBLICA	1	1	0	2
CENTRAL DE ABASTECIMENTO	0	1	0	1
HOSPITAL ESPECIALIZADO	4	0	6	10
UNIDADE MOVEL DE NIVEL PRÉ-HOSPITALAR NA AREA DE URGENCIA	0	0	14	19
PRONTO SOCORRO ESPECIALIZADO	0	0	1	1
HOSPITAL/DIA - ISOLADO	0	0	8	8
UNIDADE DE VIGILANCIA EM SAUDE	0	0	2	2
PRONTO ATENDIMENTO	0	0	4	4
CENTRO DE IMUNIZACAO	0	1	1	2
CENTRAL DE REGULACAO DO ACESSO	1	0	1	2
POLICLINICA	0	0	3	3
CENTRAL DE GESTAO EM SAUDE	0	1	6	7
CENTRO DE ATENCAO HEMOTERAPIA E OU HEMATOLOGICA	1	1	1	3
CENTRO DE SAUDE/UNIDADE BASICA	0	0	60	60
CLÍNICA/CENTRO DE ESPECIALIDADE	8	2	52	62
FARMACIA	0	1	0	1
UNIDADE DE APOIO DIAGNOSE E TERAPIA (SADT) ISOLADO)	6	1	23	30
UNIDADE MISTA	0	0	1	1
CENTRAL DE NOTIFICACAO, CAPTACAO E DISTRIB DE ORGAOS ESTADUAL	0	1	0	1
POLO DE PREVENCAO DE DOENCAS E AGRAVOS E PROMOCAO DA SAUDE	0	1	0	1
UNIDADE MOVEL TERRESTRE	0	0	3	3
COOPERATIVA OU EMPRESA DE CESSAO DE TRABALHADORES NA SAUDE	0	0	2	2
CENTRO DE ATENCAO PSICOSSOCIAL	0	0	5	5
CENTRAL DE REGULACAO MÉDICA DAS URGENCIAS	0	0	1	1
Total	**28**	**12**	**203**	**243**

Fonte: Cadastro Nacional de Estabelecimentos de Saúde (CNES)/ DGM

7. PROFISSIONAIS DE SAÚDE TRABALHANDO NO SUS

A força de trabalho da SMS Natal é composta por servidores desta municipalidade de vínculo efetivo e contratos temporários, servidores das esferas governamentais estadual e federal, servidores cedidos de outros órgãos públicos, cargos comissionados, cooperados, estagiários e terceirizados.

Neste relatório será apresentado a força de trabalho de responsabilidade do Núcleo de Cadastro e Lotação com dados extraídos do Sistema de Gerenciamento de Lotação do Servidor (SIGLOS) no que se refere a servidores efetivos, cedidos e sob regime de contrato temporário do edital 001/2020.

Assim, a força de trabalho que compõe a SMS Natal, no ano de 2024, possuía 6.318 servidores com vínculos distintos. Abaixo, segue os quantitativos detalhados por grupo profissional, cargo, vínculo e situação detalhada para apreciação em conformidade com as Leis 118/2010 e 120/2010 do Plano de Cargos, Carreiras e Vencimentos dos Profissionais da Prefeitura Municipal do Natal

Tabela 29 - Total de servidores da SMS, segundo tipo de vínculo- SMS/NATAL-2024.

GRUPO PROFISSIONAL	SMS	CARGO COMISSÃO	CONTRATO TEMPORÁRIO	MINISTÉRIO DA SAÚDE	SESAP	MAIS MÉDICOS	ALIMENTAR	OUTROS ÓRGÃOS	TOTAL
GNF 118	369			21	32		18	13	453
GNF 120	1.436	0		1				1	1.438
TOTAL GRUPO DE NÍVEL FUNDAMENTAL	**1.805**			**22**	**32**		**18**	**14**	**1.891**
GNM 118	143		55	4	5		5	5	217
GNM 120	1.376		454	10	37		2	8	1.887
TOTAL GRUPO DE NÍVEL MÉDIO	**1.519**		**509**	**14**	**42**		**7**	**13**	**2.104**
GNS 118	40						1	9	50
GNS 120	1.609		410	10	54	74	3	45	2.205
TOTAL GRUPO DE NÍVEL SUPERIOR	**1.649**		**410**	10	**54**	**74**	**4**	**54**	**2.255**
GESTÃO		68							68
TOTAL GERAL	**4.973**	**68**	**940**	**46**	**128**	**74**	**29**	**81**	**6.318**

FONTE: SISTEMA DE GERENCIAMENTO DE LOTAÇÃO DO SERVIDOR (SIG-LOS) - 2024.

8. FOLHA DE PAGAMENTO

A folha de pagamento de pessoal referente ao ano de 2024, teve um custo total de R$ 387.354.396,42, incluindo 13º salário.

A tabela fornece uma visão geral dos gastos com pessoal da Secretaria Municipal de Saúde de Natal no terceiro quadrimestre de 2024. Aqui estão algumas observações e análises sobre as informações apresentadas:

- **Distribuição de despesas por plano:** Os gastos são discriminados por diferentes planos, como Plano de Saúde, Plano de Cargos, Municipalizados, Agentes de Saúde, Agentes de Endemias, SUDS (Serviço Único de Descentralização de Saúde), Contratos Temporários e Pessoal Requisitado. Isso sugere uma diversidade de categorias de funcionários e estratégias de contratação dentro da Secretaria de Saúde.
- **Tendência de gastos ao longo do tempo:** Os valores mensais variam, mas não parece haver uma tendência clara de aumento ou diminuição nos gastos ao longo dos meses analisados. No entanto, seria útil realizar uma análise mais detalhada para identificar qualquer padrão subjacente.
- **Despesas totais:** O total de despesas com pessoal para os quatro meses é significativo, totalizando R$ 149.613.302,60. Isso destaca a importância dos recursos investidos na equipe de saúde para garantir o funcionamento adequado dos serviços prestados à população.
- **Comparação entre planos:** O Plano de Saúde representa a maior parte dos gastos, seguido pelo Plano de Cargos e pelos Agentes de Saúde. Essa distribuição pode refletir a estrutura organizacional da secretaria, com uma parcela considerável dos recursos sendo alocados para garantir assistência médica à população.
- **Variação nos gastos com temporários:** Os gastos com pessoal temporário variam significativamente de um mês para outro, o que pode indicar flutuações na demanda por serviços ou na disponibilidade de recursos humanos permanentes.

Em resumo, essa análise inicial sugere uma distribuição diversificada de gastos com pessoal na Secretaria Municipal de Saúde de Natal, com foco na prestação de serviços de saúde à comunidade, mas também com atenção para outras categorias de funcionários e necessidades operacionais

Tabela 30 - Folha de pagamento de pessoal em 2024/Natal.

FOLHA DE PAGAMENTO DA SMS PARA 2024													
PLANO	**JANEIRO**	**FEVEREIRO**	**MARÇO**	**ABRIL**	**MAIO**	**JUNHO**	**JULHO**	**AGOSTO**	**SETEMBRO**	**OUTUBRO**	**NOVEMBRO**	**DEZEMBRO**	**13°**
PLANO DA SAUDE	R$ 17.284.226,21	R$ 15.281.447,48	R$ 16.132.443,74	R$ 16.918.980,26	R$ 16.209.677,73	R$ 16.563.204,15	R$ 16.649.027,97	R$ 16.728.442,86	R$ 17.543.233,73	R$ 17.873.232,58	R$ 17.493.558,78	R$ 17.489.913,35	R$ 16.304.919,02
PLANO DE CARGOS	R$ 2.638.692,70	R$ 2.662.774,25	R$ 2.666.321,24	R$ 2.550.957,98	R$ 2.524.832,38	R$ 2.431.641,64	R$ 2.410.641,48	R$ 2.408.455,26	R$ 2.370.788,62	R$ 2.357.156,80	R$ 2.365.244,14	R$ 2.319.565,99	R$ 2.024.339,32
MUNICIPALIZADOS	R$ 622.807,98	R$ 602.513,73	R$ 599.525,49	R$ 597.844,49	R$ 589.081,98	R$ 583.246,57	R$ 573.777,90	R$ 567.417,49	R$ 570.076,03	R$ 576.611,40	R$ 562.936,56	R$ 558.345,35	R$ 434.016,55
AG. SAÚDE	R$ 3.755.702,96	R$ 3.745.801,51	R$ 3.730.301,71	R$ 3.617.937,89	R$ 3.611.094,18	R$ 3.649.647,92	R$ 3.672.399,82	R$ 3.667.787,50	R$ 3.652.907,40	R$ 3.688.152,45	R$ 3.647.641,10	R$ 3.670.277,58	R$ 3.141.745,45
AG. ENDEMIAS	R$ 2.798.090,63	R$ 2.790.432,56	R$ 2.786.220,97	R$ 2.687.872,79	R$ 2.713.968,70	R$ 2.738.919,42	R$ 2.724.053,23	R$ 2.755.137,55	R$ 2.744.706,01	R$ 2.771.417,50	R$ 2.768.182,48	R$ 2.756.876,85	R$ 2.363.747,49
SUDS	R$ 32.832,98	R$ 32.150,10	R$ 32.379,90	R$ 32.097,50	R$ 32.901,13	R$ 32.418,38	R$ 33.459,50	R$ 32.020,03	R$ 35.160,03	R$ 33.101,28	R$ 33.127,18	R$ 33.449,53	R$ 30.865,07
CONT. TEMPORÁRIOS	R$ 4.776.013,01	R$ 2.493.498,52	R$ 3.426.776,40	R$ 4.363.291,50	R$ 3.535.656,32	R$ 3.470.507,55	R$ 3.458.775,02	R$ 3.422.078,50	R$ 4.193.700,58	R$ 3.357.927,68	R$ 3.360.892,35	R$ 3.296.136,69	R$ 2.940.120,08
PESSOAL REQUISITADO	R$ 37.001,30	R$ 32.844,09	R$ 29.048,34	R$ 33.925,51	R$ 33.731,13	R$ 34.638,90	R$ 36.381,07	R$ 53.314,84	R$ 51.999,09	R$ 51.999,09	R$ 53.501,56	R$ 52.196,89	R$ 39.532,97
TOTAL	**R$ 31.945.367,77**	**R$ 27.641.462,24**	**R$ 29.403.017,79**	**R$ 30.802.907,92**	**R$ 29.250.943,55**	**R$ 29.504.224,53**	**R$ 29.558.515,99**	**R$ 29.634.654,03**	**R$ 31.162.571,49**	**R$ 30.709.598,78**	**R$ 30.285.084,15**	**R$ 30.176.762,23**	**R$ 27.279.285,95**

9. EDUCAÇÃO PERMANENTE

O Núcleo de Educação Permanente (NEP) é integrante do Setor de Educação Permanente e Articulação Ensino-Serviço (SEPAES) e coordenado pelo Departamento de Gestão do Trabalho e Educação na Saúde (DGTES). Esse Núcleo possui como elementos norteadores: a Portaria Ministerial nº 1.996 de 20/08/2007, que dispõe sobre as diretrizes para a implementação da Política Nacional de Educação Permanente em Saúde; o Anexo XL da Portaria de Consolidação Nº 2, de 28 de setembro de 2017, a qual trata sobre a Política Nacional de Educação Permanente em Saúde; e a Portaria nº 002/2023 - GS/SMS de 04 de Janeiro de 2023, que dispõe sobre as diretrizes para a formulação, implantação, implementação e efetivação da Política Municipal de Educação Permanente em Saúde em Natal/RN.

Entre os princípios e objetivos dessa Política, pode-se destacar a qualificação da Força de Trabalho da Saúde para promover o cumprimento de metas estabelecidas na Programação Anual de Saúde (PAS), a melhoria dos indicadores da Saúde em Natal, a definição das diretrizes para a formulação do Plano Municipal de Educação Permanente em Saúde, assim como, disciplinar as diretivas para a participação dos servidores da secretaria em eventos de atualização e aprimoramento técnico-científico para as áreas de vigilância e atenção à saúde, assistência, gestão, e o estabelecimento de critérios e os procedimentos administrativos a serem adotados para a efetivação da tramitação processual de cada situação apresentada.

O NEP é responsável por apoiar as atividades de Educação Permanente (EPS), articulando, junto aos departamentos e setores da SMS, as capacitações para os profissionais de saúde e norteia-se pelos instrumentos de gestão municipal para o planejamento e desenvolvimento de suas ações, como a PAS e Relatórios de Saúde, quadrimestrais e anual.

O quadro a seguir, apresenta o levantamento das atividades de Educação Permanente em Saúde da SMS, no segundo terceiro de 2024.

Quadro 02 - Educação permanente, segundo tema e número de participantes.

Nº	EDUCAÇÃO PERMANENTE EM SAÚDE	Nº DE PARTICIPANTES
1	Capacitação sobre a nova Lei de Licitação - Lei Nº 14.133	166
2	Acolhimento Institucional: formação e desenvolvimento dos trabalhadores de saúde com foco no cuidado em saúde mental	190
3	Ensino-Aprendizagem nas Práticas Médicas no SUS (EAPMSUS)	22
4	III Simpósio Potiguar de Educação Permanente em Saúde	4
5	Capacitação sobre Prontuário Eletrônico do Cidadão	66
6	Capacitação em Cuidados Paliativos (Multidisciplinar)	10
7	Capacitação sobre Políticas Públicas à População LGBT	201
8	Oficinas de Notificação do NSTS	
9	Capacitação sobre a nova Lei de Licitação - Lei Nº 14.133	80
10	Encontro sobre o Programa de Saúde na Escola	150
11	Capacitação para o Manejo das Epilepsias Fármaco-Resistentes na Atenção Básica	100
12	Capacitação sobre Intervenção ao Longo da Vida: autismo da infância à adultez	40
13	Capacitação sobre Fluxos Casos de Violências	150
14	Capacitação para o Manuseio do INVESTSUS para o Piso da Enfermagem	15
15	Semana do Bebê Natalense 2024	280
16	Atualização em Saúde da Mulher	115
17	Acolhimento e Cuidado em Saúde Mental	50
18	IV Fórum Municipal de Aleitamento Materno de Natal/RN - Amamentação: apoio em todas as situações	200
19	Fluxo e Protocolo de Triagem do Teste da Linguinha	173
20	Capacitação sobre Triagem Biológica (Teste do Pezinho)	115
21	Capacitação em Saúde Mental para Médicos	50
22	Capacitação sobre Acompanhamento do ACS na Saúde da Mulher	123
23	Jornada de Ginecologia e Obstetrícia do RN 2024	49

Nº	EDUCAÇÃO PERMANENTE EM SAÚDE	Nº DE PARTICIPANTES
24	Atualização em Declaração de Óbitos e Garbages Codes	110
25	Encontro Intersetorial dos Estagiários do Programa Bolsa Família	120
26	Curso de Tutoria em Pré-Natal	6
27	Capacitação sobre Regulação para o Diagnóstico Precoce do Câncer Infanto Juvenil	100
28	Capacitação para Dentistas e ASB da Rede de Atenção Básica de Natal	140
29	Capacitação do Programa Saúde na Escola	100
30	Curso de Tutoria em Pré-Natal	6
31	Seminário da Sífilis - Outubro Verde	200
32	Evento - Setembro Amarelo NSTS	50
33	Qualificação sobre a linha de prevenção e tratamento de pessoas com lesões dermatológicas da SMS Natal/RN	187
34	2ª Jornada da Cicatrização da Rede Municipal de Saúde de Natal	372
35	Curso sobre Método Canguru - O Cuidado Compartilhado	60
36	Curso sobre Saúde Mental na Atenção Primária	140
37	Atualização em Declaração de Óbitos e Garbages Codes para profissionais de hospitais, UPAs e UBSs	125
38	Qualificação do Cuidado à População em Situação de Rua na Atenção Primária de Saúde	177
39	Capacitação do Projeto Wolbachia	100
40	1º Simpósio de Urgência e Emergência	250
41	Encontro de Educação Permanente para Psicólogos	40
42	Capacitação sobre Tabagismo	100
43	Novembro Azul com a temática do dia mundial ao portador de diabetes	250
44	Oficina de Capacitação da Ouvidoria	70
45	Jornada Nordeste de Saúde Integrativa	12
TOTAL	**5.177**	

10. MONTANTE E FONTE DOS RECURSOS APLICADOS NO PERÍODO

Esse capítulo apresenta o montante e a fonte dos recursos aplicados na saúde no período, com o objetivo dar transparência e comprovar o cumprimento da aplicação dos recursos mínimos nas ações e serviços públicos de saúde conforme estabelece os artigos 5º a 11 da lei Complementar nº 141/2012, com base no Relatório Resumido de Execução Orçamentária.

10.1 RECEITA

A Prefeitura Municipal de Natal arrecadou, no ano de 2024 um montante R$ 2.253.497.559,37 no município de Natal, resultante de impostos e transferências constitucionais e legais que representa 106,89% do valor previsto na Lei Orçamentária Anual (LOA) para o ano de 2024.

Analisando-se as receitas separadamente, verifica-se que a receita de impostos realizada foi maior e chegou a 107,56% do total arrecadado, correspondendo a um montante de R$ 1.157.713.735,03. Entre os impostos, destaca-se o IPTU cujo percentual arrecadado foi de 106,31% da previsão que corresponde a um montante de R$ 361.232.660,55. Por outro lado, o percentual de receita realizada de transferências constitucionais e legais (FPM, ITR, IPVA, ICMS e IPI) foi de 75,66%, correspondendo R$ 730.994.967,16.

As Receitas adicionais para financiamento da saúde provenientes de outros entes e de convênios (computados em outras receitas) realizadas correspondem a previsão (atualizada) um montante de R$ 476.210.160,86 para o ano de 2024. A maior parte R$390.638.914,98 dessa receita se refere às transferências provenientes do governo federal, seguida de R$ 1.095.783.824,34 do estado do Rio Grande do Norte.

Tabela 31 - Receitas resultantes de impostos e transferências constitucionais e legais do ano 2024, Natal/RN.

RECEITAS RESULTANTES DE IMPOSTOS E TRANSFERÊNCIAS CONSTITUCIONAIS E LEGAIS	PREVISÃO INICIAL	PREVISÃO ATUALIZADA (a)	RECEITAS REALIZADAS	
			Até o Bimestre (b)	% (b/a) x 100
RECEITA DE IMPOSTOS (I)	**963.113.000,00**	**1.076.382.075,00**	**1.157.713.735,03**	**107,56**
Receita Resultante do Imposto Predial e Territorial Urbano - IPTU	307.520.000,00	339.785.276,00	361.232.660,55	106,31
Receita Resultante do Imposto sobre Transmissão Inter Vivos - ITBI	71.576.000,00	79.752.000,00	86.282.758,40	108,19
Receita Resultante do Imposto sobre Serviços de Qualquer Natureza - ISS	532.123.000,00	566.217.001,00	602.110.716,33	106,34
Receita Resultante do Imposto sobre a Renda e Proventos de Qualquer Natureza Retido na Fonte – IRRF	51.894.000,00	90.627.798,00	108.087.599,75	119,27
RECEITA DE TRANSFERÊNCIAS CONSTITUCIONAIS E LEGAIS (II)	**914.759.000,00**	**1.031.884.859,00**	**1.095.783.824,34**	**106,19**
Cota-Parte FPM	454.300.000,00	553.143.151,00	616.830.950,28	111,51
Cota-Parte ITR	85.000,00	431.151,00	505.401,59	117,22
Cota-Parte IPVA	104.283.000,00	118.672.054,00	138.605.465,26	116,80
Cota-Parte ICMS	355.557.000,00	359.062.822,00	338.822.048,34	94,36
Cota-Parte IPI-Exportação	534.000,00	575.681,00	1.019.958,87	177,17
Outras Transferências ou Compensações Financeiras Provenientes de Impostos e Transferências Constitucionais	0,00	0,00	0,00	0,00
TOTAL DAS RECEITAS RESULTANTES DE IMPOSTOS E TRANSFERÊNCIAS CONSTITUCIONAIS E LEGAIS -	**1.877.872.000,00**	**2.108.266.934,00**	**2.253.497.559,37**	**106,89**

Fonte: RREO-Anexo XII – Portal da transparência em 24/02/2025

Tabela 32 - Receitas adicionais para financiamento da saúde, não computadas para o cálculo do mínimo do ano de 2024, Natal/RN.

RECEITAS ADICIONAIS PARA O FINANCIAMENTO DA SAÚDE NÃO COMPUTADAS NO CÁLCULO DO MÍNIMO	PREVISÃO INICIAL	PREVISÃO ATUALIZADA (a)	RECEITAS REALIZADAS	
			Até o Bimestre (b)	% (b/a) * 100
RECEITAS DE TRANSFERÊNCIAS PARA A SAÚDE (XXVIII)	**921.462.618,00**	**1.024.940.047,81**	**775.814.827,69**	**75,69**
Proveniente da União	778.084.618,00	881.562.047,81	642.661.171,09	72,90
Proveniente dos Estados	143.378.000,00	143.378.000,00	133.153.656,60	92,87
Proveniente de outros Municípios	0,00	0,00	0,00	0,00
RECEITA DE OPERAÇÕES DE CRÉDITO INTERNAS E EXTERNAS VINCULADAS A SAÚDE (XXIX)	0,00	0,00	0,00	0,00
OUTRAS RECEITAS (XXX)	0,00	64.847.093,80	277.442,54	0,43
TOTAL DE RECEITAS ADICIONAIS PARA FINANCIAMENTO DA SAÚDE (XXXI) = (XXVIII + XXIX + XXX)	**921.462.618,00**	**1.089.787.141,61**	**776.092.270,23**	**71,22**

Fonte: RREO-Anexo XII – Portal da transparência em 24/02/2025

10.2 DESPESAS

Para financiar despesas com saúde no município de Natal foi previsto um montante de R$ 1.925.685.474,02 para o ano de 2024. Sendo (39,65%) dessas despesas se refere às despesas financiadas com recursos próprios do município e 60,35% se referem às despesas provenientes de outros entes (federal e estadual).

Até o final do ano de 2024 foi empenhado um valor de R$ 1.434.011.021,19, correspondendo a 74,47% da dotação atualizada para todo o ano. Nesse mesmo período foi liquidado 73,35% e pago apenas 68,42% do valor da dotação. Vale salientar que a execução das despesas com recursos próprios foi inferior àquelas de recursos provenientes das transferências de recursos de outros entes.

Ressalta-se que a maior parte das despesas liquidadas com saúde são na assistência hospitalar

e ambulatorial, a dotação atualizada para essa subfunção corresponde a 63,57% mais da metade do valor total previsto para todas as despesas com saúde. Importante ressaltar que nesse item estão as despesas de alto custo por ser de alta complexidade e que envolvem internação hospitalar e procedimentos com maior tecnologia.

Tabela 33- Despesas totais com saúde executadas com recursos próprios e com recursos transferidos de outros entes, 2024, Natal-RN.

DESPESAS TOTAIS COM SAÚDE EXECUTADAS COM RECURSOS PRÓPRIOS E COM RECURSOS TRANSFERIDOS DE OUTROS ENTES	DOTAÇÃO INICIAL	DOTAÇÃO ATUALIZADA (c)	DESPESAS EMPENHADAS		DESPESAS LIQUIDADAS		DESPESAS PAGAS		Inscritas em Restos a Pagar não Processados (g)
			Até o bimestre (d)	% (d/c) x 100	Até o bimestre (e)	% (e/c) x 100	Até o bimestre (f)	% (f/c) x 100	
ATENÇÃO BÁSICA (XL) = (IV + XXXII)	135.471.961,00	107.944.249,90	70.778.333,85	65,57	70.778.333,85	65,57	66.236.311,72	61,36	0,00
ASSISTÊNCIA HOSPITALAR E AMBULATORIAL (XLI) = (V + XXXIII)	891.084.101,00	1.224.184.099,70	842.639.981,16	68,83	821.090.279,22	67,07	750.839.952,66	61,33	21.549.701,94
SUPORTE PROFILÁTICO E TERAPÊUTICO (XLII) = (VI + XXXIV)	27.269.316,00	27.973.872,65	12.094.483,82	43,23	12.094.483,82	43,23	5.954.845,66	21,29	0,00
VIGILÂNCIA SANITÁRIA (XLIII) = (VII + XXXV)	0,00	37.118,00	37.118,00	100,00	37.118,00	100,00	37.118,00	100,00	0,00
VIGILÂNCIA EPIDEMIOLÓGICA (XLIV) = (VIII + XXXVI)	41.050.808,00	40.664.288,91	22.248.952,70	54,71	22.248.952,70	54,71	22.175.910,59	54,53	0,00
ALIMENTAÇÃO E NUTRIÇÃO (XLV) = (XIX + XXXVII)	3.264.000,00	2.828.660,10	2.600.189,60	91,92	2.600.189,60	91,92	1.783.466,40	63,05	0,00
OUTRAS SUBFUNÇÕES (XLVII) = (XI + XXXIX)	463.044.427,00	522.053.184,76	483.611.962,06	92,64	483.611.962,06	92,64	470.579.301,46	90,14	0,00
TOTAL DAS DESPESAS COM SAÚDE (XLVII) = (XI + XXXIX)	**1.561.184.613,00**	**1.925.685.474,02**	**1.434.011.021,19**	**74,47**	**1.412.461.319,25**	**73,35**	**1.317.606.906,49**	**68,42**	**21.549.701,94**

Fonte: RREO-Anexo XII – Portal da transparência em 24/02/2025

Notas:

[1] Nos cinco primeiros bimestres do exercício, o acompanhamento será feito com base na despesa liquidada. No último bimestre do exercício, o valor deverá corresponder ao total dadespesa empenhada.

[2] Até o exercício de 2018, o controle da execução dos restos a pagar considerava apenas os valores dos restos a pagar não processados (regra antiga). A partir do exercício de 2019, ocontrole da execução dos restos a pagar considera os restos a pagar processados e não processados (regra nova).

[3] Essas despesas são consideradas executadas pelo ente transferidor.

De acordo com a tabela 5, as Despesas com Ações e Serviços Públicos de Saúde **(ASPS**) liquidadas correspondem a 83,75%, enquanto as Despesas com saúde não computadas no cálculo do mínimo (tabela 4) liquidadas foram inferior e correspondem a 66,51%.

Quanto a categoria econômica, são as despesas correntes no valor de R$ 1.638.267.012,23 que predominam e representam em torno de 85,07% da dotação orçamentária atualizada do ano. Se referem a despesas de custeio para manutenção das atividades dos órgãos públicos (despesas com pessoal, aquisição de bens de consumo, serviços de terceiros, manutenção de equipamentos, despesas com água, energia, telefone, etc).

Já com relação as despesas de capital têm-se o valor de R$ 287.418.461,79, que representa 14,93% da dotação atualizada do ano.

Tabela 34 - Despesas com saúde por subfunções e categoria econômica não computadas no cálculo do mínimo, 2024, Natal-RN.

DESPESAS COM SAÚDE POR SUBFUNÇÕES E CATEGORIA ECONÔMICA NÃO COMPUTADAS NO CÁLCULO DO MÍNIMO	DOTAÇÃO INICIAL	DOTAÇÃO ATUALIZADA (c)	DESPESAS EMPENHADAS		DESPESAS LIQUIDADAS		DESPESAS PAGAS		Inscritas em Restos a Pagar não Processados (g)
			Até o bimestre (d)	% (d/c) x 100	Até o bimestre (e)	% (e/c) x 100	Até o bimestre (f)	% (f/c) x 100	
ATENÇÃO BÁSICA (XXXII)	**102.334.893,00**	**85.766.267,34**	**53.769.369,12**	**62,69**	**53.769.369,12**	**62,69**	**53.766.144,02**	**62,69**	**0,00**
Despesas Correntes	87.986.893,00	68.172.652,34	53.769.369,12	78,87	53.769.369,12	78,87	53.766.144,02	78,87	0,00
Despesas de Capital	14.348.000,00	17.593.615,00	0,00	0,00	0,00	0,00	0,00	0,00	0,00
ASSISTÊNCIA HOSPITALAR E AMBULATORIAL (XXXIII)	**744.876.943,00**	**967.657.875,92**	**668.938.846,71**	**69,13**	**647.389.144,77**	**66,90**	**610.344.385,63**	**63,07**	**21.549.701,94**
Despesas Correntes	614.682.943,00	765.046.317,91	601.447.123,75	78,62	601.447.123,75	78,62	564.540.485,17	73,79	0,00
Despesas de Capital	130.194.000,00	202.611.558,01	67.491.722,96	33,31	45.942.021,02	22,67	45.803.900,46	22,61	21.549.701,94
SUPORTE PROFILÁTICO E TERAPÊUTICO (XXXIV)	**7.269.316,00**	**9.399.715,84**	**1.349.473,87**	**14,36**	**1.349.473,87**	**14,36**	**1.349.473,87**	**14,36**	**0,00**
Despesas Correntes	7.269.316,00	9.399.715,84	1.349.473,87	14,36	1.349.473,87	14,36	1.349.473,87	14,36	0,00
Despesas de Capital	0,00	0,00	0,00	0,00	0,00	0,00	0,00	0,00	0,00
VIGILÂNCIA SANITÁRIA (XXXV)	**0,00**	**37.118,00**	**37.118,00**	**100,00**	**37.118,00**	**100,00**	**37.118,00**	**100,00**	**0,00**
Despesas Correntes	0,00	37.118,00	37.118,00	100,00	37.118,00	100,00	37.118,00	100,00	0,00
Despesas de Capital	0,00	0,00	0,00	0,00	0,00	0,00	0,00	0,00	0,00
VIGILÂNCIA EPIDEMIOLÓGICA (XXXVI)	**38.422.466,00**	**39.497.955,00**	**21.082.618,79**	**53,38**	**21.082.618,79**	**53,38**	**21.072.088,79**	**53,35**	**0,00**
Despesas Correntes	34.032.379,00	35.107.868,00	21.082.618,79	60,05	21.082.618,79	60,05	21.072.088,79	60,02	0,00
Despesas de Capital	4.390.087,00	4.390.087,00	0,00	0,00	0,00	0,00	0,00	0,00	0,00
ALIMENTAÇÃO E NUTRIÇÃO (XXXVII)	**60.000,00**	**129.000,00**	**0,00**	**0,00**	**0,00**	**0,00**	**0,00**	**0,00**	**0,00**
Despesas Correntes	60.000,00	129.000,00	0,00	0,00	0,00	0,00	0,00	0,00	0,00
Despesas de Capital	0,00	0,00	0,00	0,00	0,00	0,00	0,00	0,00	0,00
OUTRAS SUBFUNÇÕES (XXXVIII)	**30.000.000,00**	**59.593.189,65**	**49.291.951,53**	**82,71**	**49.291.951,53**	**82,71**	**49.291.951,53**	**82,71**	**0,00**
Despesas Correntes	30.000.000,00	59.593.189,65	49.291.951,53	82,71	49.291.951,53	82,71	49.291.951,53	82,71	0,00
Despesas de Capital	0,00	0,00	0,00	0,00	0,00	0,00	0,00	0,00	0,00
TOTAL DAS DESPESAS NÃO COMPUTADAS NO CÁLCULO DO MÍNIMO (XXXIX) = (XXXII + XXXIII + XXXIV + XXXV + XXXVI + XXXVII + XXXVIII)	**922.963.618,00**	**1.162.081.121,75**	**794.469.378,02**	**68,37**	**772.919.676,08**	**66,51**	**735.861.161,84**	**63,32**	**21.549.701,94**

Fonte: RREO-Anexo XII – Portal da transparência em 24/02/2025.

Tabela 35 - Despesas com ações e serviços públicos de Saúde (ASPS), realizadas por Subfunção e categoria econômica em 2024.

DESPESAS COM AÇÕES E SERVIÇOS PÚBLICOS DE SAÚDE (ASPS) – POR SUBFUNÇÃO E CATEGORIA ECONÔMICA	DOTAÇÃO INICIAL	DOTAÇÃO ATUALIZADA (c)	DESPESAS EMPENHADAS		DESPESAS LIQUIDADAS		DESPESAS PAGAS		Inscritas em Restos a Pagar não Processados (g)
			Até o bimestre (d)	% (d/c) x 100	Até o bimestre (e)	% (e/c) x 100	Até o bimestre (f)	% (f/c) x 100	
ATENÇÃO BÁSICA (IV)	**33.137.068,00**	**22.177.982,56**	**17.008.964,73**	**76,69**	**17.008.964,73**	**76,69**	**12.470.167,70**	**56,23**	**0,00**
Despesas Correntes	26.161.068,00	19.642.077,54	15.699.516,51	79,93	15.699.516,51	79,93	12.316.129,14	62,70	0,00
Despesas de Capital	6.976.000,00	2.535.905,02	1.309.448,22	51,64	1.309.448,22	51,64	154.038,56	6,07	0,00
ASSISTÊNCIA HOSPITALAR E AMBULATORIAL (V)	**146.207.158,00**	**256.526.223,78**	**173.701.134,45**	**67,71**	**173.701.134,45**	**67,71**	**140.495.567,03**	**54,77**	**0,00**
Despesas Correntes	141.449.982,00	201.792.363,21	173.021.412,95	85,74	173.021.412,95	85,74	140.364.920,53	69,56	0,00
Despesas de Capital	4.757.176,00	54.733.860,57	679.721,50	1,24	679.721,50	1,24	130.646,50	0,24	0,00
SUPORTE PROFILÁTICO E TERAPÊUTICO (VI)	**20.000.000,00**	**18.574.156,81**	**10.745.009,95**	**57,85**	**10.745.009,95**	**57,85**	**4.605.371,79**	**24,79**	**0,00**
Despesas Correntes	20.000.000,00	18.574.156,81	10.745.009,95	57,85	10.745.009,95	57,85	4.605.371,79	24,79	0,00
Despesas de Capital	0,00	0,00	0,00	0,00	0,00	0,00	0,00	0,00	0,00
VIGILÂNCIA SANITÁRIA (VII)	**0,00**	**0,00**	**0,00**	**0,00**	**0,00**	**0,00**	**0,00**	**0,00**	**0,00**
Despesas Correntes	0,00	0,00	0,00	0,00	0,00	0,00	0,00	0,00	0,00
Despesas de Capital	0,00	0,00	0,00	0,00	0,00	0,00	0,00	0,00	0,00
VIGILÂNCIA EPIDEMIOLÓGICA (VIII)	**2.628.342,00**	**1.166.333,91**	**1.166.333,91**	**100,00**	**1.166.333,91**	**100,00**	**1.103.821,80**	**94,64**	**0,00**
Despesas Correntes	58.518,00	1.103.821,80	1.103.821,80	100,00	1.103.821,80	100,00	1.103.821,80	100,00	0,00
Despesas de Capital	2.569.824,00	62.512,11	62.512,11	100,00	62.512,11	100,00	0,00	0,00	0,00
ALIMENTAÇÃO E NUTRIÇÃO (IX)	**3.204.000,00**	**2.699.660,10**	**2.600.189,60**	**96,32**	**2.600.189,60**	**96,32**	**1.783.466,40**	**66,06**	**0,00**
Despesas Correntes	3.204.000,00	2.699.660,10	2.600.189,60	96,32	2.600.189,60	96,32	1.783.466,40	66,06	0,00
Despesas de Capital	0,00	0,00	0,00	0,00	0,00	0,00	0,00	0,00	0,00
OUTRAS SUBFUNÇÕES (X)	**433.044.427,00**	**462.459.995,11**	**434.320.010,53**	**93,92**	**434.320.010,53**	**93,92**	**421.287.349,93**	**91,10**	**0,00**
Despesas Correntes	430.450.477,00	456.969.071,03	433.489.870,45	94,86	433.489.870,45	94,86	420.472.318,95	92,01	0,00

Despesas de Capital	2.593.950,00	5.490.924,08	830.140,08	15,12	830.140,08	15,12	815.030,98	14,84	0,00
TOTAL (XI) = (IV + V + VI + VII + VIII + IX + X)	**638.220.995,00**	**763.604.352,27**	**639.541.643,17**	**83,75**	**639.541.643,17**	**83,75**	**581.745.744,65**	**76,18**	**0,00**

Fonte: RREO-Anexo XII – Portal da transparência em 24/02/2025.

10.3 APURAÇÃO DO LIMITE MÍNIMO DE APLICAÇÃO NA ASPS

De acordo com os dados, foi aplicado um montante de R$ 639.541.643,17 em Ações e Serviços Público de Saúde (ASPS) que corresponde a 28,38% da receita de impostos e transferências constitucionais do município. Esse resultado é superior ao limite mínimo de 15% estabelecido na LC n° 141/2012 e demonstra que o município aplicou R$ 301.517.009,26 além do determinado em lei.

Nos últimos anos o município de Natal vem cumprindo o limite mínimo de aplicação dos recursos próprios em saúde, portanto, não houve diferença de limites não cumprido em exercícios anteriores.

Tabela 36 - Apuração do cumprimento do limite mínimo para aplicação em ASPS/2024.

APURAÇÃO DO CUMPRIMENTO DO LIMITE MÍNIMO PARA APLICAÇÃO EM ASPS	DESPESAS EMPENHADAS (d)	DESPESAS LIQUIDADAS (e)	DESPESAS PAGAS (f)
Total das Despesas com ASPS (XII) = (XI)	**639.541.643,17**	**639.541.643,17**	**581.745.744,65**
(-) Restos a Pagar Não Processados Inscritos Indevidamente no Exercício sem Disponibilidade Financeira (XIII)	0,00	0,00	0,00
(-) Despesas Custeadas com Recursos Vinculados à Parcela do Percentual Mínimo que não foi Aplicada em ASPS em Exercícios Anteriores (XIV)	0,00	0,00	0,00
(-) Despesas Custeadas com Disponibilidade de Caixa Vinculada aos Restos a Pagar Cancelados (XV)	0,00	0,00	0,00
(=) VALOR APLICADO EM ASPS (XVI) = (XII - XIII - XIV - XV)	**639.541.643,17**	**639.541.643,17**	**581.745.744,65**
Despesa Mínima a ser Aplicada em ASPS (XVII) = (III) x 15% (LC 141/2012)			338.024.633,91
Despesa Mínima a ser Aplicada em ASPS (XVII) = (III) x 0% (Lei Orgânica Municipal)			0,00
Diferença entre o Valor Aplicado e a Despesa Mínima a ser aplicada (XVIII) = (XVI (d ou e) - XVII)1			301.517.009,26
Limite não cumprido (XIX) = (XVIII) (Quando valor for inferior a zero)			0,00
PERCENTUAL DA RECEITA DE IMPOSTOS E TRANSFERÊNCIAS CONSTITUCIONAIS E LEGAIS APLICADO EM ASPS (XVI / III)*100 (mínimo de 15% conforme LC n° 141/2012 ou	**28,38**		

Fonte: RREO-Anexo XII – Portal da transparência em 24/02/2025

Tabela 37 - Controle do valor referente ao percentual mínimo não cumprido em exercícios anteriores para fins de aplicação dos recursos vinculados conforme artigos 25 e 26 da LC 141/2012.

CONTROLE DO VALOR REFERENTE AO PERCENTUAL MÍNIMO NÃO CUMPRIDO EM EXERCÍCIOS ANTERIORES PARA FINS DE APLICAÇÃO DOS RECURSOS VINCULADOS CONFORME ARTIGOS 25 E 26 DA LC 141/2012	LIMITE NÃO CUMPRIDO				
	Saldo Inicia (no exercicio atual) (h)	Despesas Custeadas no Exercício de Referência			Saldo Final (não aplicado) (l) = (h - (i ou j))
		Empenhadas (i)	Liquidadas (j)	Pagas (K)	
Diferença de limite não cumprido em 2024 (saldo final = XIXd)	0,00	0,00	0,00	0,00	0,00
Diferença de limite não cumprido em 2023 (saldo inicial igual ao saldo final do demonstrativo do exercício anterior)	0,00	0,00	0,00	0,00	0,00
Diferença de limite não cumprido em Exercícios Anteriores (saldo inicial igual ao saldo final do demonstrativo do exercício anterior)	0,00	0,00	0,00	0,00	0,00
TOTAL DA DIFERENÇA DE LIMITE NÃO CUMPRIDO EM EXERCÍCIOS ANTERIORES (XX)	**0,00**	**0,00**	**0,00**	**0,00**	**0,00**

Fonte: RREO-Anexo XII – Portal da transparência em 24/02/2025

Tabela 38 - Execução de restos a pagar.

EXERCÍCIO DO EMPENHO	Valor Mínimo para aplicação em ASPS (m)	Valor aplicado em ASPS no exercício (n)	Valor aplicado além do limite mínimo (o) = (n - m), se < 0, então (o) = 0	Total inscrito em RP no exercício (p)	RPNP Inscritos Indevidamente no Exercício sem Disponibilidade Financeira q = (XIIId)	Valor inscrito em RP considerado no Limite (r) = (p - (o + q)) se < 0, então (r) = (0)	Total de RP pagos (s)	Total de RP a pagar (t)	Total de RP cancelados ou prescritos (u)	Diferença entre o valor aplicado além do limite e o total de RP cancelados (v) = ((o + q) - u))
Empenhos de 2024	338.024.633,91	639.541.643,17	301.517.009,26							301.517.009,26
Empenhos de 2023	302.538.641,48	646.334.873,27	343.796.231,79	292.965.110,47	0,00	0,00	199.261.552,30	6.726.218,78	86.977.339,39	256.818.892,40
Empenhos de 2022	271.318.489,54	601.501.329,75	330.182.840,21	60.836.138,81	0,00	0,00	5.444.405,55	1.064.266,12	54.327.467,14	275.855.373,07
Empenhos de 2021	244.044.049,68	630.470.550,41	386.426.500,73	9.169.399,97	0,00	0,00	157.990,00	78.818,23	8.932.591,74	377.493.908,99
Empenhos de 2020 e anteriores	422.557.795,61	789.914.440,32	367.356.644,71	10.690.671,99	0,00	0,00	4.654.288,47	281.304,97	5.755.078,55	361.601.566,16
TOTAL DOS RESTOS A PAGAR CANCELADOS OU PRESCRITOS ATÉ O FINAL DO EXERCÍCIO ATUAL QUE AFETARAM O CUMPRIMENTO DO LIMITE (XXI) (soma dos saldos negativos da coluna "v")										**0,00**
TOTAL DOS RESTOS A PAGAR CANCELADOS OU PRESCRITOS ATÉ O FINAL DO EXERCÍCIO ANTERIOR QUE AFETARAM O CUMPRIMENTO DO LIMITE (XXII) (valor informado no demonstrativo do exercício anterior)										**0,00**
TOTAL DOS RESTOS A PAGAR CANCELADOS OU PRESCRITOS NO EXERCÍCIO ATUAL QUE AFETARAM O CUMPRIMENTO DO LIMITE (XXIII) = (XXI - XXII) (Artigo 24 § 1º e 2º da LC 141/2012)										**0,00**

Fonte: RREO-Anexo XII – Portal da transparência em 24/02/2025

Tabela 39 - Controle de restos a pagar cancelados ou prescritos considerados para fins de aplicação da disponibilidade de caixa conforme artigo 24§ 1º E 2º da LC 141/2012.

CONTROLE DE RESTOS A PAGAR CANCELADOS OU PRESCRITOS CONSIDERADOS PARA FINS DE APLICAÇÃO DA DISPONIBILIDADE DE CAIXA CONFORME ARTIGO 24§ 1º e 2º DA LC 141/2012	**RESTOS A PAGAR CANCELADOS OU PRESCRITOS**				
	Saldo Inicial	**Despesas Custeadas no Exercício de Referência**			**Saldo Final (não aplicado)1**
		Empenhadas	**Liquidadas**	**Pagas**	
	(w)	**(x)**	**(y)**	**(z)**	**(aa) = (w - (x ou y))**
Restos a pagar cancelados ou prescritos em 2024 a serem compensados (XXIV) (saldo inicial = XXIII)	0,00	0,00	0,00	0,00	0,00
Restos a pagar cancelados ou prescritos em 2023 a serem compensados (XXV) (saldo inicial igual ao saldo final do demonstrativo do exercício anterior)	0,00	0,00	0,00	0,00	0,00
Restos a pagar cancelados ou prescritos em exercícios anteriores a serem compensados (XXVI) (saldo inicial igual ao saldo final do demonstrativo do exercício anterior)	0,00	0,00	0,00	0,00	0,00
TOTAL DE RESTOS A PAGAR CANCELADOS OU PRESCRITOS A COMPENSAR (XXVII)	**0,00**	**0,00**	**0,00**	**0,00**	**0,00**

Fonte: RREO-Anexo XII – Portal da transparência em 24/02/2025

A seguir, será mostrado o detalhamento das despesas com saúde liquidadas ano de 2024, cujo objetivo é de dar transparência aos atos da gestão, bem como subsídio para o acompanhamento do controle social.

A maior despesa liquidada se refere a Despesa com Pessoal e Encargos, com um montante de R$ 438.911.375,59, que corresponde a 31,07% do valor total. Vale ressaltar que estão incluídos nesse elemento os vencimentos e vantagens fixas, obrigações patronais e contratos por tempo determinado.

Outros Serviços de Terceiros – Pessoa Jurídica é a segunda maior despesa no ano de 2024 com valor liquidado de R$ 355.080.465,02, com percentual de 25,14% aproximadamente. Vale ressaltar que estão incluídos nesse elemento os Serviços Médicos, odontológicos e laboratoriais que se referem aos gastos com os prestadores de serviços hospitalares e ambulatoriais contratados, além das cooperativas médicas.

Quadro 03 - Detalhamento de despesas liquidadas do ano de 2024.

DESPESAS	2024
DESPESAS COM PESSOAL	**123.592.206,19**
Contrato por tempo determinado	36.623.837,18
Salário Família	682,44
Vencimentos e vantagens fixas- PESSOAL CIVIL	303.567.923,02
Obrigações Patronais - Previdência	12.357.408,64
Outras despesas variáveis- Pessoal Civil	20.562.630,80
Despesas de exercícios anteriores (pessoal)	2.820.830,06
Indenizações trabalhistas	1.682.158,29
Ressarcimento de despesas de pessoal requisitado	18.412,09
Obrigações Patronais	40.144.655,92
Auxílio-alimentação	7.855.462,20
Auxílio-transporte	13.277.374,95
Outros Serviços de Terceiro - Pessoa Jurídica - Transferência à União	**94.523.378,32**
Outros	94.523.378,32
Transferência ao estado e DF Fundo a Fundo	**40.524.448,61**

DESPESAS	2024
Transferência a estado fundo a fundo	40.524.448,61
Outros Serviços de Terceiro - Pessoa Jurídica - Transferências a instituições privadas sem fins lucrativos	**51.873.469,67**
Outros	51.873.469,67
Despesas de Exercícios Anteriores – 33.50.92	**1.435.553,71**
Despesa de Exercícios anteriores	1.435.553,71
DIÁRIAS - PESSOA CIVIL	**63.600,00**
Diárias	63.600,00
MATERIAL DE CONSUMO	**62.734.435,72**
Gêneros de alimentação	900.577,00
Material farmacológico (medicamento)	23.064.485,26
Material Odontológico	193.692,69
Material de Expediente	4.163.455,18
Material de uso Veterinário	17.754,00
Material de Cama Mesa e Banho	161.405,50
Material de Limpeza e Produtos de Higienização	10.228.339,92
Uniformes, Tecidos e Aviamentos	68.096,50
Material Elétrico e Eletrônico	22.300,00
Material de Proteção e Segurança	79.800,00
Material Laboratorial	585.080,19
Material Hospitalar	21.996.059,24
Material para manutenção de veículos	922.663,45
Material de Sinalição Visual e Afins	111.600,00
Fortalecimento de Alimentação e Bebidas	36.003,00
OUTROS MATERIAIS DE CONSUMO	183.123,79
MATERIAL DE DISTRIBUIÇÃO GRATUITA	**5.763.274,27**
Medicamentos de distribuição gratuita	3.507.484,74

DESPESAS	2024
Gêneros Alimentícios	1.545.389,60
Outros	710.399,93
PASSAGENS E DESPESAS COM LOCOMOCAO	**6.660,30**
PASSAGENS E DESPESAS COM LOCOMOÇÃO	6.660,30
OUTRAS DESPESAS DE PESSOAL DECORRENTES DE CONTRATO	**138.838.911,47**
Contratação Indireta de Pessoal	138.838.911,47
Outros	0,00
OUTROS SERVIÇOS DE TERCEIROS -PESSOA FÍSICA	**737.485,70**
Locação de imóveis	737.485,70
LOCAÇÃO DE MÃO-DE-OBRA	**90.050.053,74**
Apoio Administrativo, Técnico e Operacional	87.370.093,95
Limpeza e Conservação	0,00
Vigilância ostensiva	0,00
Locação de Mão de Obra	2.679.959,79
OUTROS SERVIÇOS DE TERCEIROS -PESSOA JURÍDICA	**355.080.465,02**
Serviços Técnicos Profissionais	129.080,74
Locação de imóveis	4.594.882,14
Locação de Softwares	315.090,25
Locação de Máquinas e equipamentos	6.652.156,88
Manutenção e conservação de bens e imóveis	4.732.846,41
Manutenção e conservação de máquinas e equipamentos	3.277.643,45
Manutenção e conservação de veículos	616.254,18
Manutenção e conservação de bens móveis e outras	16.255,73
Programa de alimentação do trabalhador/ vale refeiç	273.184,80
Fornecimento de alimentação	15.486.994,49
Serviço de energia elétrica	7.488.257,73

DESPESAS	2024
Serviços de Gás	54.612,00
Serviços Domésticos	3.056.991,88
Serviços Médicos, odontológicos e Laboratoriais	293.351.411,54
Serviços de Telecomunic S/Pacot. De Comunic de Dados	868.093,03
Seguro em Geral	40.668,60
Serviços de apoio administrativo, técnico e operacional	2.886.860,78
Despesas de Teleprocessamento	44.000,00
Locação de veículos com mão de obra	1.621.154,18
Locação de veículos sem mão de obra	2.458.201,27
Demais Serviços de Terceiros Pessoa Jurídica	32.804,45
Outros serviços de terceiros pessoa jurídica	7.083.020,49
SERVIÇOS DE TECNOLOGIA DA INFORMAÇÃO E COMUNIC PJ	**512.059,08**
Locação de Equipamento e Softwares	270.511,08
Comunicação de Dados	241.548,00
OBRIGACOES TRIBUTARIAS E CONTRIBUTIVAS	**502.136,97**
IPVA e outras taxas junto ao DETRAN	5.928,92
INSS principal	472.992,01
CREA	199,28
Outras Obrigações tributárias e Contributivas	23.016,76
DESPESAS DE EXERCÍCIOS ANTERIORES	**79.989.188,18**
Outras despesas correntes	79.989.188,18
OUTROS SERVIÇOS DE TERCEIROS PESSOA JURÍDICA	**1.232.263,31**
Outros	1.232.263,31
OBRAS E INSTALACOES	**34.940.495,14**
Outras obras e instalações	34.940.495,14
EQUIPAMENTOS E MATERIAL PERMANENTE	**13.883.347,79**

DESPESAS	2024
Aparelhos e Equipamentos de comunicação	2.465,10
Aparelhos, Equipamentos e Utensílios Médicos	4.988.126,14
Aparelhos e Utensílios Domésticos	23.226,00
Máquinas, Utesílios e Equipamentos Diersos	741.489,00
Aparelhos e Equipamentos para Esporte e Diversões	0,00
Equipamentos de Processamento de Dados	1.007.866,42
Mobiliário em Geral	5.255.483,33
Mobiliário em Geral	19.436,80
Outros materiais permanentes	1.845.255,00
INDENIZAÇÕES, RESTITUIÇÕES E SENTENÇAS JUDICIAIS	**858.716,66**
Restituições	,00
Sentenças judiciais	480.800,00
Outros	377. 0916,66
TOTAL	**1.412.461.319,25**

Fonte: PMN/Ecidade

O quadro a seguir apresenta as despesas liquidadas, por prestador de serviços ambulatoriais e hospitalares sob gestão municipal, onde observa-se que no ano de 2024 foi liquidado um total de R$ 651.090.312,03.

Quadro 04 - Valor das despesas liquidadas por prestador, hospitalares e ambulatoriais, em 2024.

PRESTADOR	Valor 2024
ABENÇÃO - ASSOC. BENEF. NOSSA SENHORA	1.114.242,94
ABREU OFTALMOLOGIA LTDA. - OFTALMOS	0,00
ADOTE - ASSOCIACAO DE ORIENTAÇÃO AOS DEF	1.345.376,37
A&R SERVIÇOS MED. E CONSULTORIOS LTDA	9.882.903,46
ASSOC.DE PAIS E AMIGOS DOS EXCEPCIONAIS-	263.363,55
ATHENA HEALTHCARE HOLDING S.A.	46.445.891,26

PRESTADOR	Valor 2024
CENTRO DE DIAGNÓSTICO POR IMAGEM DE NATAL	1.069.959,11
CENTRO DE DIAGNÓSTICO POR IMAGEM DE NATA	499.029,52
CENTRO DE IMAGEM E DIAGNOSTICO S/C LTDA-	868.332,48
CENTRO DE N. PSICO PEDAGOGIA LTDA	16.605,00
CENTRO EST. E REABILIT. TUTUBARAO	282.636,30
CENTRO SUVAG	2.083.001,48
CEOF- OFTALMOLOGIA SÃO GONÇALO LTDA	426.759,90
CL. DE MAMA DE NATAL S.C LTDA	319.677,16
CLINICA CORPORIS LTDA	168.007,66
CLINICA DE OLHOS DE NATAL LTDA	1.965.227,97
CLINICA DE RX. E ULTRAS SC. LTDA	254.510,99
CLINICA ORT.E TRAUM.DE NATAL LTDA - HOSP	32.891.504,60
CLINICA ORTOPEDICA DE NATAL LTDA	44.120,20
CLINICA PEDRO CAVALCANTE LTDA	0,00
COOPANESTRN-COOP.DOS MEDICOS ANEST.RN LT	28.705.555,49
COOPERATIVA MÉDICA DO RIO GRANDE DO NORT	143.552.338,16
DNA CENTEER LTDA.	2.024.519,50
EBSERH - EMPRESA BRASILEIRA SERVIÇOS HOS	94.523.378,32
ENDOSURGICAL COMÉRCIO, REPRESENTAÇÕES, I	1.033,00
ENGMED ENGENHARIA CLINICA EIRELE ME	0,00
FERNANDO GABRIEL DE NEGREIROS E CIA	68.038,54
FUNDAÇÃO VICENTE PASCARETTA JÚNIOR	880.830,22
GRUPO DE APOIO A CRIANÇA COM CANCER HOSP	10.000,00
GRUPO REVIVER NATAL	1.034.334,47
HOSPITAL BRASILEIRO DA VISÃO	2.508.196,17
HOSPITAL INFANTIL VARELA SANTIAGO	24.880.273,39
HOSPITAL NATAL CENTER	1.361.538,86

PRESTADOR	Valor 2024
INOVA MATERIAIS C. E HOSPITALARES LTDA.	0,00
Instituto de Ortopedia de Natal Ltda.	1.491.145,25
INSTITUTO DO CORAÇÃO DE NATAL LTDA. - IN	71.935.029,72
INSTITUTO DO SONO DO RN LTDA	109.430,00
INSTITUTO PEDRO CAVALCANTI	606.545,05
INSTITUTO POTIGUAR DE OFTALMOLOGIA	3.741.819,38
JJ SERVIÇOS MÉDICOS CLINICOS E HOSPITALA	1.282.520,48
JOANA DARC CABRAL DE PAIVA	0,00
KOMPAZO SAÚDE D. DE P. E SERV. HOSP LTDA	14.635,70
LABORATORIO AN PATOLO E CITOPAT LTDA	470.395,04
LABORATÓRIO DE CITOLOGIA CLINICA DE NATA	185.562,84
LABORATORIO DE CITOPATOLOGIA	273.259,39
LABORATORIO MEDICO DE PATOLOGIA	599.231,56
LABORATORIO RODOLFO VIRCHOW AN P. CITO	289.776,17
LIGA N.R.C.D.C. HOSP. LUIS ANTONIO	60.309.545,64
MCI MATERIAIS CIRURGICOS E IMPLANTES	2.304.176,54
MFPC ODONTOLOGIA E ENSINO LTDA	0,00
MULTIMPLANTES MATERIAIS HOSPITALARES LTD	7.868,20
MVS COMÉRCIO E SERV. HOSPITALAR LTDA	29.927,86
NATAL HOSPITAL CENTER	9.761.139,55
NATAL SUTURA IMP., EXP. E COM. ATACADIST	2.574,00
OFTALMOCLINICA NATAL LTDA	1.264.201,21
OFTALMODONTO CENTER LTDA	854.451,94
OTOCENTRO RN S/S.	1.423.700,41
PRONTOCLINICA DA CRIANCA LTDA	12.169.554,67
PRONTOCLINICA DE OLHOS LTDA	250.085,46
PRONTO RIM SERVIÇOS DE EMERGÊNCIAS RENAI	530.001,13

PRESTADOR	Valor 2024
SECRETARIA DE ESTADO DE SAÚDE PÚBLICA -	40.524.448,61
SILVA E MACÊDO SERVIÇOS MÉDICOS LTDA	834.598,38
SOCIEDADE PROFESSOR HEITOR CARRILHO	29.443.314,58
UNIDADE DE FISIOTERARIA LTDA	469.780,30
VIDA BIOTECNOLOGIA LTDA	124.068,00
VISÃO CLÍNICA DE OLHOS	0,00
VITA CENTRO DE CUIDADOS EXTENSIVOS LIMIT	9.718.422,24
TOTAL	**651.090.312,03**

Fonte: PMN/Ecidade

Tabela 40 – Repasse do Piso da Enfermagem – Prestadores

REPASSE DO COMPLEMENTO DA UNIÃO DO PISO NACIONAL DA ENFERMAGEM AOS PRESTADORES														
PRESTADORES	**janeiro/24**	**fevereiro/24**	**março/24**	**abril/24**	**maio/24**	**junho/24**	**julho/24**	**agosto/24**	**setembro/24**	**outubro/24**	**novembro/24**	**dezembro/24**	**13º de 2024**	**Total Prestadores**
Memorial	R$ 353.005,86	R$ 292.282,29	R$ 294.195,29	R$ 298.335,34	R$ 298.375,68	R$ 298.980,23	R$ 298.980,23	R$ 277.019,47	R$ 281.147,74	R$ 282.746,69	R$ 278.192,27	R$ 279.228,64	R$ 278.192,27	**R$ 3.810.682,00**
Grupo Reviver	R$ 1.121,93	R$ 1.121,93	R$ 1.121,93	R$ 1.121,93	R$ 1.121,93	R$ 1.121,93	R$ 1.121,93	R$ 1.121,93	R$ 1.121,93	R$ 1.121,93	R$ 1.121,93	R$ 1.121,93	R$ 1.121,93	**R$ 14.585,09**
Incor	R$ 43.307,36	R$ 43.307,36	R$ 43.307,36	R$ 44.615,81	R$ 44.615,81	R$ 44.615,81	R$ 44.615,81	R$ 43.999,15	R$ 44.615,81	R$ 42.690,70	R$ 45.924,26	R$ 44.615,81	R$ 45.924,26	**R$ 576.155,31**
Liga	R$ 555.930,03	R$ 531.900,34	511.162,09	523.494,01	526.094,92	529.455,02	R$ 513.344,21	R$ 480.653,13	R$ 493.911,10	R$ 505.320,12	R$ 494.305,48	R$ 499.666,61	R$ 494.305,48	**R$ 6.659.542,54**
Instituto do Rim	R$ 48.497,70	R$ 49.553,30	R$ 50.942,40	R$ 50.942,40	R$ 50.942,40	R$ 46.364,35	R$ 49.375,10	R$ 52.385,85	R$ 52.385,85	R$ 52.385,85	R$ 52.385,85	R$ 52.385,85	R$ 52.385,85	**R$ 660.932,75**
Varela Santiago	R$ 350.611,27	R$ 302.046,40	R$ 304.214,63	R$ 305.720,65	R$ 309.465,32	R$ 303.274,64	R$ 307.953,00	R$ 303.895,50	R$ 310.728,52	R$ 311.019,29	R$ 308.111,62	R$ 309.155,40	R$ 308.111,62	**R$ 4.034.307,86**
Nefro clínica	R$ 56.004,09	R$ 52.794,96	R$ 52.790,38	R$ 55.208,58	R$ 52.047,88	R$ 48.871,55	R$ 48.552,00	R$ 55.096,62	R$ 53.455,53	R$ 54.405,53	R$ 54.263,95	R$ 54.263,95	R$ 54.263,95	**R$ 692.018,97**
Heitor Carrilho	R$ 186.103,56	R$ 194.791,02	R$ 206.606,27	R$ 212.629,27	R$ 215.787,70	R$ 204.375,35	R$ 209.458,89	R$ 185.878,36	R$ 189.111,92	R$ 187.803,47	R$ 189.262,18	R$ 201.730,02	R$ 189.262,18	**R$ 2.572.800,19**
Vita	R$ 58.483,87	R$ 58.483,87	R$ 59.020,73	R$ 59.020,73	R$ 60.866,04	R$ 59.557,59	R$ 37.610,39	R$ 37.073,53	R$ 37.073,53	R$ 34.123,18	R$ 34.123,18	R$ 34.123,18	R$ 34.123,18	**R$ 603.683,00**
Natal Hospital C	R$ 626.529,32	R$ 606.433,37	R$ 613.609,04	R$ 608.724,61	R$ 619.357,83	R$ 623.724,71	R$ 423.023,99	R$ 331.438,87	R$ 342.126,40	R$ 327.523,01	R$ 325.343,49	R$ 323.972,49	R$ 325.343,49	**R$ 6.097.150,62**
Davita	R$ 110.216,73	R$ 104.503,79	R$ 104.503,79	R$ 106.416,79	R$ 85.512,23	R$ 86.796,39	R$ 88.295,81	R$ 76.772,96	R$ 75.579,73	R$ 75.103,36	R$ 68.783,71	R$ 72.266,79	R$ 68.783,71	**R$ 1.123.535,79**
Pronto Rim	R$ 5.932,30	R$ 5.932,30	R$ 7.711,99	R$ 7.711,99	R$ 7.711,99	R$ 7.711,99	R$ 7.711,99	R$ 237.012,09	R$ 4.745,84	R$ 4.745,84	R$ 4.745,84	R$ 4.745,84	R$ 4.745,84	**R$ 311.165,84**
Clinica Dr. Paulo	R$ 140.763,26	R$ 144.432,13	R$ 146.791,82	R$ 146.811,60	R$ 140.175,55	R$ 139.164,95	R$ 138.301,31	R$ 98.235,50	R$ 141.159,81	R$ 134.507,24	R$ 144.578,70	R$ 162.808,62	R$ 144.578,70	**R$ 1.822.309,19**
CNN	R$ 29.284,98	R$ 27.755,83	R$ 27.755,83	R$ 29.551,98	R$ 29.551,98	R$ 25.862,17	R$ 25.862,17	R$ 24.670,57	R$ 24.670,57	R$ 24.670,57	R$ 24.670,57	R$ 24.961,37	R$ 24.670,57	**R$ 343.939,16**
Renal Clinica	-	-	-	-	-	-	-	-	-	-	R$ 626,54	R$ 626,54	R$ 626,54	**R$ 1.879,62**
Total Meses	**R$ 2.565.792,26**	**R$ 2.415.338,89**	**R$ 2.423.733,55**	**R$ 2.450.305,69**	**R$ 2.441.627,26**	**R$ 2.419.876,68**	**R$ 2.194.206,83**	**R$ 2.205.253,53**	**R$ 2.051.834,28**	**R$ 2.038.166,78**	**R$ 2.025.813,03**	**R$ 2.065.046,50**	**R$ 2.025.813,03**	**R$ 29.324.687,93**

Fonte: SMS/ASPLAN

Tabela 41 – Repasse do Piso da Enfermagem – SMS

DESCRIÇÃO	ANO 2024											
	MÊS 1	MÊS 2	MÊS 3	MÊS 4	MÊS 5	MÊS 6	MÊS 7	MÊS 8	MÊS 9	MÊS 10	MÊS 11	MÊS 12
	VALOR PAGO	VALOR PAGO	VALOR PAGO	VALOR PAGO	VALOR PAGO	VALOR PAGO	VALOR PAGO	VALOR PAGO	VALOR PAGO	VALOR PAGO	VALOR PAGO	VALOR PAGO
COMPLEMENTO PISO ENFERMAGEM	R$ 1.692.080,53	-	R$ 1.626.591,14	R$ 1.627.784,89	R$ 1.651.835,16	R$ 1.633.388,79	R$ 1.653.320,05	R$ 1.751.801,88	R$ 1.762.849,54	R$ 1.726.500,36	R$ 1.741.569,96	R$ 1.729.053,07
COMPLEMENTO PISO ENFERMAGEM - 13º	R$ 675.087,49	-	-	-	-	-	-	-	-	-	-	-
COMPLEMENTO PISO ENFERMAGEM II	R$ 1.751.399,32	-	R$ 4.662,66	R$ 1.614.679,51	-	-	-	R$ 8.729,29	R$ 848.722,97	-	-	-
COMPLEMENTO PISO ENFERM - AT	-	-	-	-	-	-	-	-	R$ 10.521,57	R$ 974,56	R$ 2.547,27	-
COMPLEMENTO PISO ENFERMAGEM - 13º REF PAG 11/2024	-	-	-	-		-	-	-	-	-	-	R$ 1.733.012,61
TOTAL	**R$ 4.118.567,34**	**R$ -**	**R$ 1.631.253,80**	**R$ 3.242.464,40**	**R$ 1.651.835,16**	**R$ 1.633.388,79**	**R$ 1.653.320,05**	**R$ 1.760.531,17**	**R$ 2.611.572,51**	**R$ 1.726.500,36**	**R$ 1.741.569,96**	**R$ 1.729.053,07**

Fonte: SMS/DGTES

11.

12. AUDITORIAS REALIZADAS NO ANO DE 2024

Número do Processo / Ordem de Serviços: 00219.100069/2021-10 Município/UF: Natal/ Rio Grande do Norte Órgão Demandante: Controladoria-Geral da União Instrumento de Transferência: Unidade Examinada: Secretaria Municipal do Natal Montante de Recurso Financeiro: Status: Em andamento
Número do Processo / Ordem de Serviços: 00219.100115/2020-08 Município/UF: Natal/ Rio Grande do Norte Órgão Demandante: Controladoria-Geral da União Instrumento de Transferência:

Unidade Examinada: Secretaria Municipal do Natal

Montante de Recurso Financeiro:

Status: Concluído

Número do Processo / Ordem de Serviços: SEI 25017.001009/2018-17

Município/UF: Natal/ Rio Grande do Norte

Órgão Demandante: Departamento de Atenção Especializada e Temática / Coordenação-Geral de Atenção Especializada

Instrumento de Transferência:

Unidade Examinada: Secretaria Municipal do Natal

Montante de Recurso Financeiro:

Status: Concluído

Número do Processo / Ordem de Serviços: SEI 25017.401237/2017-11

Município/UF: Natal/ Rio Grande do Norte

Órgão Demandante: Departamento de Atenção Especializada e Temática / Coordenação-Geral de Atenção Especializada

Instrumento de Transferência:

Unidade Examinada: Secretaria Municipal do Natal

Montante de Recurso Financeiro:

Status: Concluído

Número do Processo / Ordem de Serviços: 25017.004595/2018-51

Município/UF: Natal/ Rio Grande do Norte

Órgão Demandante: Departamento Nacional de Auditoria do SUS

Instrumento de Transferência:

Unidade Examinada: Secretaria Municipal do Natal

Montante de Recurso Financeiro:

Status: Em andamento

Número do Processo / Ordem de Serviços: SEI nº 25017.001624/2018-23

Município/UF: Natal/ Rio Grande do Norte

Órgão Demandante: Secretaria de Atenção Especializada à Saúde

Instrumento de Transferência:

Unidade Examinada: Secretaria Municipal do Natal

Montante de Recurso Financeiro:

Status: Em andamento

Número do Processo / Ordem de Serviços: SEI nº 25000.084545/2022-13

Município/UF: Natal/ Rio Grande do Norte

Órgão Demandante: Controladoria-Geral da União

Instrumento de Transferência:

Unidade Examinada: Secretaria Municipal do Natal

Montante de Recurso Financeiro:

Status: Em andamento

Número do Processo / Ordem de Serviços: SEI nº 00525.010444/2020-96

Município/UF: Natal/ Rio Grande do Norte

Órgão Demandante: Advocacia Geral da União

Instrumento de Transferência:

Unidade Examinada: Secretaria Municipal do Natal

Montante de Recurso Financeiro:

Status: Em andamento

Número do Processo / Ordem de Serviços: 00219.100068/2023-37

Município/UF: Natal/ Rio Grande do Norte

Órgão Demandante: Controladoria-Geral da União

Instrumento de Transferência:

Unidade Examinada: Secretaria Municipal do Natal

Montante de Recurso Financeiro:

Status: Em andamento

Número do Processo / Ordem de Serviços: 00219.100070/2023-14

Município/UF: Natal/ Rio Grande do Norte

Órgão Demandante: Controladoria-Geral da União

Instrumento de Transferência:

Unidade Examinada: Secretaria Municipal do Natal Montante de Recurso Financeiro: Status: Em andamento
Número do Processo / Ordem de Serviços: SEI nº 25000.108586/2024-66 Município/UF: Natal/ Rio Grande do Norte Órgão Demandante: MS/SGEP/Departamento Nacional de Auditoria do SUS Instrumento de Transferência: Unidade Examinada: Secretaria Municipal do Natal Montante de Recurso Financeiro: Status: Concluído

12. OFERTA E PRODUÇÃO DE SERVIÇOS PÚBLICOS NA REDE ASSISTENCIAL PRÓPRIA, CONTRATADA E CONVENIADA

12.1. PRODUÇÃO DA ATENÇÃO BÁSICA

Quadro 05 - Produção de Atenção Básica por grupo de procedimento.

Grupo Procedimento	Sistema de Informações Ambulatoriais Quantidade Aprovada
01 Ações de promoção e prevenção em saúde	311.902
02 Procedimentos com finalidade diagnóstica	60.887
03 Procedimentos Clínicos	443.308
04 Procedimentos Cirúrgicos	9.843
08 Ações complementares da atenção à saúde	0
TOTAL	**825.940**

Fonte: Ministério da Saúde - Sistema de Informações Ambulatoriais do SUS (SIA/SUS)/Setor Processamento SMS-Natal.

12.2 PRODUÇÃO DA URGÊNCIA E EMERGÊNCIA

Quadro 06 - Produção de Urgência e Emergência por Grupo de Procedimentos.

Grupo Procedimento	Sistema de Informações Ambulatoriais		Sistema de Informações Hospitalares	
	Quantidade Aprovada	Valor Aprovado	AIH Pagas	Valor Total
01 Ações de promoção e prevenção em saúde	1	0	0	0
02 Procedimentos com finalidade diagnóstica	46.276	870.378,88	28	111.140,56
03 Procedimentos Clínicos	45.572	503.333,51	27.932	43.828.347,62
04 Procedimentos Cirúrgicos	7.696	231.857,64	17.049	30.648.900,97
05 Transplantes de órgãos, tecidos e células	1	135,00	167	636.607,27
06 Medicamentos	0	0	0	0
07 órteses, próteses e materiais especiais	5	3.670,60	0	0
08 Ações complementares da atenção à saúde	0	0	0	0
TOTAL	**99.551**	**1.609.375,63**	**45.176**	**75.224.996,42**

Fonte: Ministério da Saúde - Sistema de Informações Hospitalares do SUS (SIH/SUS) / Sistema de Informações Ambulatoriais do SUS (SIA/SUS)/Setor de processamento SMS-Natal.

12.2 PRODUÇÃO DA ATENÇÃO PSICOSSOCIAL

Quadro 07 - Produção de Atenção Psicossocial por Forma de Organização.

Forma Organização	Sistema de Informações Ambulatoriais		Sistema de Informações Hospitalares	
	Quantidade Aprovada	**Valor Aprovado**	**AIH Pagas**	**Valor Total**
030108 Atendimento/Acompanhamento psicossocial	31.977	34.879,50	0	0
030317 Tratamento dos transtornos mentais e comportamentais	0	0	2.496	3.311.487,50
TOTAL	**31.977**	**34.879,50**	**2.496**	**3.311.487,50**

Fonte: Ministério da Saúde - Sistema de Informações Hospitalares do SUS (SIH/SUS) / Sistema de Informações Ambulatoriais do SUS. Setor Processamento SMS-Natal.

12.3 PRODUÇÃO DA ATENÇÃO ESPECIALIZADA

Quadro 08 - Produção de Atenção Ambulatorial Especializada e Hospitalar por Grupo de Procedimentos.

Grupo Procedimento	Sistema de Informações Ambulatoriais		Sistema de Informações Hospitalares	
	Quantidade Aprovada	Valor Aprovado	AIH Pagas	Valor Total
01 Ações de promoção e prevenção em saúde	6.343	22.135,76		
02 Procedimentos com finalidade diagnóstica	6.112.693	44.730.554,94	626	454.154,05
03 Procedimentos Clínicos	4.595.492	38.340.591,63	39.512	58.242.255,74
04 Procedimentos Cirúrgicos	47.196	8.906.031,99	47.807	156.676.559,02
05 Transplantes de órgãos, tecidos e células	5.292	1.198.629,63	1.054	7.144.789,99
06 Medicamentos	0	0	0	0
07 órteses, próteses e materiais especiais	0	0	0	0
08 Ações complementares da atenção à saúde	0	0	0	0
TOTAL	**10.767.016**	**93.197.943,95**	**88.999**	**222.517.758,80**

Fonte: Ministério da Saúde - Sistema de Informações Hospitalares do SUS (SIH/SUS) / Sistema de Informações Ambulatoriais do SUS (SIA/SUS)/Setor de Processamento SMS-Natal.

12.4 PRODUÇÃO DA VIGILÂNCIA EM SAÚDE

Quadro 09 - Produção de Vigilância em Saúde por Grupo de Procedimentos.

Grupo Procedimento	Sistema de Informações Ambulatoriais	
	Quantidade Aprovada	**Valor Aprovado**
01 Ações de promoção e prevenção em saúde	19.594	-
02 Procedimentos com finalidade diagnóstica	1.939	-
TOTAL	**21.533**	**-**

Fonte: Ministério da Saúde - Sistema de Informações Ambulatoriais do SUS (SIA/SUS)/setor processamento SMS Natal.

13. AVALIAÇÃO DOS INSTRUMENTOS DE PLANEJAMENTO

A Programação Anual de Saúde (PAS) é um instrumento de Gestão do SUS que operacionaliza as diretrizes e os objetivos expressos no Plano de Saúde e tem como principal objetivo anualizar as metas do Plano de Saúde e prever a alocação dos recursos orçamentários a serem executados durante o ano.

A PAS contou com 631 ações programadas para o ano de 2023. Todas as ações foram avaliadas, tendo metade das suas ações realizadas totalizando 51%. Algumas ações não foram realizadas na sua totalidade, tendo seu resultado parcial, ações estas que estão em fase de execução e programadas para serem concluídas no ano de 2024, sendo elas 17,8% das ações. Já o percentual das ações não alcançadas representa 31,3% do total. Vale salientar que houve a inclusão de ações na PAS 2023, deliberadas pelo Conselho Municipal de Saúde (CMS) no 3º quadrimestre, assim não houve tempo hábil para sua execução, o que contribuiu para o percentual das ações não realizadas.

O percentual e quantitativo das ações não alcançadas constituem um desafio para a execução do planejamento em 2024 e impõem a necessidade de superação das dificuldades que atravessam a política de saúde, tendo como principais fatores: o déficit de profissionais na rede que continua apesar das nomeações do Concurso SMS 2018, além da insuficiência no aporte de recursos orçamentários e financeiros para assegurar a efetivação das ações de saúde programadas, mesmo com execução orçamentária de 34,22% do orçamento geral do município (OGM) na política municipal de saúde.

Gráfico 26 – Avaliação da PAS 2024.

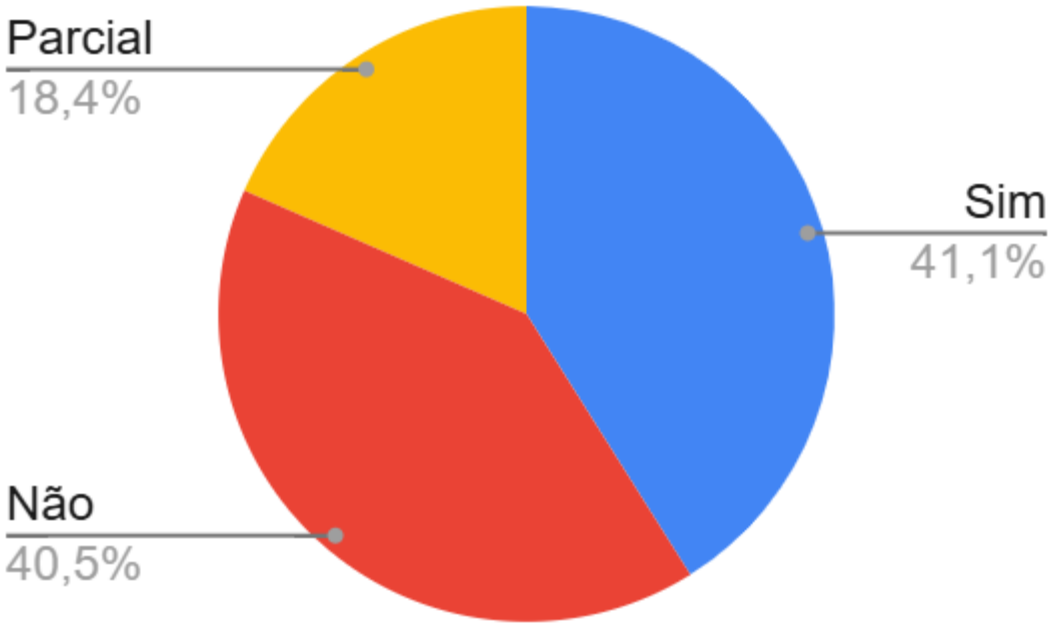
Parcial
18,4%
Sim
41,1%
Não
40,5%

14. CONSIDERAÇÕES FINAIS

A Secretaria Municipal de Saúde de Natal, através deste instrumento de monitoramento, por meio de suas áreas estratégicas, assessorias e departamentos, presta contas das ações e serviços realizados no ano de 2024 em consonância da Lei Complementar nº 141/2012, considerando o planejamento para 2024, conforme Programação Anual de Saúde; Diretrizes, Objetivos, Metas e Indicadores (DOMI); e Plano Municipal de Saúde 2022-2025 aprovado pelo Conselho Municipal de Saúde, conforme Resolução Nº 26/2022 publicada em Diário Oficial do Município em 30 de setembro de 2022.

Assim, o instrumento vem cumprir com seu papel de mensurar, qualificar os indicadores, serviços, produção, bem como sua execução financeira. Além disso, tem o objetivo de refletir a condução da Política Municipal durante o ano, registrando de forma qualitativa os pontos fortes alcançados e os nós críticos enfrentados, trazendo para discussão os principais potenciais e fragilidades, de forma transparente. No tocante do ano de 2024, é importante destacar que as intenções expressas no Plano Municipal de Saúde se propõem atender, essencialmente, às demandas e necessidades de saúde da população. Nesse sentido, busca-se enfrentar os muitos desafios inerentes à complexidade da política de saúde.

A Secretaria Municipal de Saúde de Natal, por meio do Relatório Anual de Gestão de 2024, vem cumprir seu papel em publicizar as informações da gestão no que tange à prestação de contas da Lei Complementar nº 141/2012, para partilhar com usuários, trabalhadores, prestadores e gestores do Sistema Único de Saúde, além da Câmara Municipal e Conselho Municipal de Saúde, informações que impulsionem a construção de estratégias coletivas, participativas e democráticas na execução da política de saúde, a partir dos diferentes olhares que apontem medidas oportunas na promoção, prevenção e fortalecimento das ações e dos serviços de saúde.

15. ANEXOS

ANEXO A - SITUAÇÃO DAS OBRAS E REFORMAS DA SMS

ANEXO B - CONTRATOS HOSPITALARES

ANEXO C - CONTRATOS AMBULATORIAIS

ANEXO D - QUADRO DETALHAMENTO DE DESPESAS

ANEXO E - AVALIAÇÃO DA PAS 2024

ANEXO A - SITUAÇÃO DAS OBRAS E REFORMAS DA SMS

Quadro 1 - Relação das unidades de Saúde com **CONSTRUÇÃO CONCLUÍDA**, segundo bairro e valor da obra.

UNIDADE DE SAÚDE	VALOR DA OBRA (R$)	DATA INICIO DA OBRA	DATA FINAL DA OBRA	% DE EXECUÇÃO DA OBRA	BAIRRO
AMPLIAÇÃO DO HOSPESC	987.286,50	21/07/2022	14/11/2023	100	ROCAS
TOTAL					

Fonte: SMS/DIFT

Quadro 02 - Relação das unidades de Saúde com **CONSTRUÇÃO EM ANDAMENTO**, segundo bairro, valor da obra e percentual de execução.

UNIDADE DE SAÚDE	VALOR DA OBRA (R$)	DATA INÍCIO DA OBRA	DATA FINAL DA OBRA	% DE EXECUÇÃO DA OBRA	BAIRRO
HOSPITAL MUNICIPAL DE NATAL (1ª ETAPA)	33.577.632,70	03/03/2023	03/03/2025	88	PITIMBU
HOSPITAL MUNICIPAL DE NATAL (2ª ETAPA)	119.811.111,36	23/03/2024	18/09/2025	24	PITIMBU
VILLAGE DE PRATA	1.311.841,48	01/02/2023	09/11/2024	75	PLANALTO
TOTAL	**154.700.585,54**				

Fonte: SMS/DIFT

Quadro 03 - Relação das unidades de Saúde com **REFORMA CONCLUÍDA**, segundo bairro, valor da obra e percentual de execução.

UNIDADE DE SAÚDE	VALOR DA OBRA (R$)	DATA INICIO DA OBRA	DATA FINAL DA OBRA	% DE EXECUÇÃO DA OBRA	BAIRRO
UBS BAIRRO NORDESTE	119.331,18	28/04/2023	26/01/2024	100	BAIRRO NORDESTE
UBS SANTARÉM	352.015,11	27/02/2023	14/07/2024	100	POTENGI
UBS IGAPÓ	656.510,98	08/09/2022	29/07/2024	100	IGAPÓ
INSTALAÇÃO ELÉTRICA PARA CÂMARAS FRIAS EM 58 UBS	85.755,76	04/09/2024	03/12/2024	100	DIVERSOS
TOTAL	**1.213.613,03**				

Fonte: SMS/DIFT

Quadro 04 - Relação das unidades de Saúde com **REFORMA EM ANDAMENTO**, segundo bairro e valor da obra.

UNIDADE DE SAÚDE	VALOR DA OBRA (R$)	DATA INICIO DA OBRA	DATA FINAL DA OBRA	% DE EXECUÇÃO DA OBRA	BAIRRO
REFORMA POLICLÍNICA E AMPLIAÇÃO DO CER	1.932.448,86	30/06/2022	22/12/2023	25	POTENGI
REFORMA E AMPLIAÇÃO CAPS II LESTE	229.832,47	18/09/2023	18/09/2025	70	SANTOS REIS
REFORMA UBS NAZARÉ	91.586,88	18/10/2024	18/10/2025	70	N. SRA. DE NAZARÉ
RECUPERAÇÃO CAIXA D ’ÁGUA UPA ESPERANÇA	39.749,92	19/12/2024	17/06/2025	75	CIDADE DA ESPERANÇA
TOTAL	**2.293.618,13**				

Fonte: SMS/DIFT

Quadro 05 - Relação das unidades de Saúde com **REFORMA PARALISADA**, segundo bairro e valor da obra.

UNIDADE DE SAÚDE	VALOR DA OBRA (R$)	DATA INICIO DA OBRA	DATA FINAL DA OBRA	% DE EXECUÇÃO DA OBRA	BAIRRO
REFORMA DA UBS BOM PASTOR	147.610,51	21/07/2022	16/01/2023	25	BOM PASTOR
NOVA SEDE DA SMS	5.517.286,75	28/04/2023	28/03/2025	28	RIBEIRA
UBS NOVA NATAL/ UBS NOVA DESCOBERTA/ UBS FELIPE CAMARÃO II	173.096,04	03/08/2023	29/01/2024	29	NOVA NATAL/ NOVA DESCOBERTA/ FELIPE CAMARÃO
TOTAL	**5.837.993,30**				

Fonte: SMS/DIFT

PRESTADOR	Nº DO CONT.	Nº DO PROC.	ADITI-VAÇÃO	VIGÊNCIA	VALOR MENSAL	VALOR MENSAL POR FONTE			VALOR ANUAL POR FONTE			
						150000	162100	160000	150000	162100	160000	TOTAL
ABENÇÃO (Oficina Ortopédica	005/23	20221335150		01.03.24 a 28.02.25	105.000,00	20.000,00		85.000,00	240.000,00	-	1.020.000,00	1.260.000,00
A D O T E	233/2020	15676/2020-61		04.12.23 a 03.12.24	122.750,33	-	-	122.750,33			1.473.003,96	1.473.003,96
A P A E	002/2024	20231514139	-	22.02.24 a 21.02.25	24.052,90	-	-	24.052,90			288.634,80	288.634,80
CENTRO AVANÇADO DE OFTALMOLOGIA	022/2023	20221648484	-	01.11.23 a 31.10.24	123.675,93	-	-	123.675,93			1.484.111,16	1.484.111,16
CENTRO DE IMAGEM E DIAG.- CID	216/2020	12843/20-12	-	23.09.23 a 22.09.24	123.060,33	26.367,53	39.551,30	57.141,50	316.410,36	474.615,60	685.698,00	1.476.723,96
CENTRO DE NEUROPSICOPEDAGOGIA	002/2022	7272/2021-85	-	01.05.24 a 30.04.25	2.582,95	-	-	2.582,95			30.995,40	30.995,40
CEOF	014/2022	20221111340		05.12.23 a 04.12.24	46.398,00			46.398,00	-	-	556.776,00	556.776,00
CENTRO SUVAG	019/23		-	01.09.24 a 31.08.25	229.777,54	-	-	229.777,54			2.757.330,48	2.757.330,48
CLÍNICA ARTICULAR	028/2023	20231494014		21.12.23 a 20.12.24	35.003,40	-	-	35.003,40			420.040,80	420.040,80
CLÍNICA CORPORIS	025/2023	20231274898		07.12.23 a 06.12.24	26.963,80	18.713,80		8.250,00	224.565,60	-	99.000,00	323.565,60
CLÍNICA DE FRATURAS	012/2023			07.06.24 a 06.06.25	20.174,60	4.474,40	6.711,60	8.988,60	53.692,80	80.539,20	107.863,20	242.095,20
CLÍNICA HEITOR CARRILHO	015/2023	20230804188		10.08.24 a 09.08.25	430.000,00			430.000,00			5.160.000,00	5.160.000,00
CLÍNICA DE MAMA DE NATAL	010/22	1990/2022-29		22.06.24 a 21.06.25	29.703,10	4.586,40	6.879,60	18.237,10	55.036,80	82.555,20	218.845,20	356.437,20
CLINICA DE OLHOS NATAL	007/2024	20240149558		09.05.24 a 08.05.25	247.973,36			247.973,36	-	-	2.975.680,32	2.975.680,32
CLÍNICA DE RX E ULTRASOM	204/2020			01.08.24 a 31.07.25	68.023,60	14.535,24	21.802,86	31.685,50	174.422,88	261.634,32	380.226,00	816.283,20
CLÍNICA SIM	007/23	20230170766		21.07.24 a 20.07.25	69.269,65			69.269,65			831.235,80	831.235,80
DNA CENTER	197/20			02.08.24 a 01.08.25	233.201,83	-	-	233.201,83			2.798.421,96	2.798.421,96
FUNDAÇÃO VICENTE PASCARETTA	011/23	20230599738		01.08.24 a 31.07.25	126.757,64			126.757,64			1.521.091,68	1.521.091,68
GRUPO REVIVER	218/2020	12884/2020-17		01.10.23 a 30.09.24	87.125,00			87.125,00			1.045.500,00	1.045.500,00
INSTITUTO DE ORTOPEDIA DE NATAL	213/2020	12570/2020-14		21.09.23 a 20.09.24	139.278,99	23.510,00	35.264,99	80.504,00	282.120,00	423.179,88	966.048,00	1.671.347,88
INSTITUTO DO SONO	096/2019	29669/2018-22		15.08.24 a 14.08.25	18.000,00	12.900,00		5.100,00	154.800,00	-	61.200,00	216.000,00
INSTITUTO PEDRO CAVALCANTI	010/2023	20221486247	-	01.04.24 a 31.03.25	64.938,19			64.938,19	-	-	779.258,28	779.258,28
JJ SERV. MÉDICOS CLÍN.	206/2020			01.08.24 a 31.07.25	171.475,10	43.910,04	65.865,06	61.700,00	526.920,48	790.380,72	740.400,00	2.057.701,20
LAB. DE ANAT. PAT. E CITOPATOLOGIA	219/2020	12648/20-92		22.10.23 a 21.10.24	53.167,30	-	-	53.167,30			638.007,60	638.007,60
LABORATÓRIO DE CITOLOGIA CLÍNICA	021/2023	20231051929	-	02.10.23 a 01.10.24	25.485,37	-	-	25.485,37			305.824,44	305.824,44
LABORATÓRIO DE CITOPATOLOGIA	017/2023	20230018867	-	04.08.24 a 03.08.25	38.160,26	-	-	38.160,26			457.923,12	457.923,12
LABORATÓRIO MÉDICO DE	024/2023	20231227970		05.06.24 a 04.06.25	61.098,71			61.098,71			733.184,52	733.184,52

PRESTADOR	Nº DO CONT.	Nº DO PROC.	ADITI-VAÇÃO	VIGÊNCIA	VALOR MENSAL	VALOR MENSAL POR FONTE			VALOR ANUAL POR FONTE			
						150000	162100	160000	150000	162100	160000	TOTAL
PATOLOGIA												
LABORATÓRIO RUDOLF VIRCHOW	004/2023	20221391084		27.01.24 a 26.01.25	45.219,59	-	-	45.219,59			542.635,08	542.635,08
OFTALMOCLÍNICA DE NATAL	220/2020	12513/2020-27	-	27.10.23 a 26.10.24	131.380,43	-	-	131.380,43			1.576.565,16	1.576.565,16
OFTALMODONTOCENTER	013/2021	2269/2021-75		24.04.24 a 23.04.25	132.163,74	-	-	132.163,74			1.585.964,88	1.585.964,88
OTOCENTRO	011/2021	560/2021-17	-	20.04.24 a 19.04.25	159.083,26	-	-	159.083,26			1.908.999,12	1.908.999,12
PRONTORIM					64.325,90	40.464,00		23.886,90	485.568,00		286.642,80	772.210,80
SERVIÇO MÉD. DE PATOLOGIA F. NEGREIROS	006/23	20230088733		20.07.24 a 19.07.25	23.394,10			23.394,10			280.729,20	280.729,20
SILVA E MACEDO	008/2021	14239/2020-21		01.03.24 a 28.02.25	80.997,00	27.294,40	40.941,60	12.761,00	327.532,80	491.299,20	153.132,00	971.964,00
TUTUBARÃO	019/21	2209/2021-52		15.06.24 a 14.06.25	35.001,40	-	-	35.001,40			420.016,80	420.016,80
. T O T A L	**-**	**-**	**-**	**-**	**3.394.663,30**	**236.755,81**	**217.017,01**	**2.940.915,48**	**2.841.069,72**	**2.604.204,12**	**35.290.985,76**	**40.736.259,60**

PRESTADOR	N° DO CONT	Nº DO PROC.	ADITI-VAÇÃO	VIGÊNCIA	VALOR MENSAL	VALOR MENSAL POR FONTE			VALOR ANUAL POR FONTE			
						150000	162100	160000	150000	162100	160000	TOTAL
A P A E	002/2024	20231514139	-	22.02.24 a 21.02.25	24.052,90	-	-	24.052,90			288.634,80	288.634,80
CENTRO AVANÇADO DE OFTALMOLOGIA	022/2023	20221648484	-	01.11.23 a 31.10.24	123.675,93	-	-	123.675,93			1.484.111,16	1.484.111,16
CENTRO DE IMAGEM E DIAG.- CID	216/2020	12843/20-12	-	23.09.23 a 22.09.24	123.060,33	26.367,53	39.551,30	57.141,50	316.410,36	474.615,60	685.698,00	1.476.723,96
CENTRO DE NEUROPSICOPEDAGOGIA	002/2022	7272/2021-85	-	01.05.24 a 30.04.25	2.582,95	-	-	2.582,95			30.995,40	30.995,40
CEOF	014/2022	20221111340		05.12.23 a 04.12.24	46.398,00			46.398,00	-	-	556.776,00	556.776,00
CENTRO SUVAG	019/23		-	01.09.23 a 31.08.24	229.777,54	-	-	229.777,54			2.757.330,48	2.757.330,48
CLÍNICA ARTICULAR	028/2023	20231494014		21.12.23 a 20.12.24	35.003,40	-	-	35.003,40			420.040,80	420.040,80
CLÍNICA CORPORIS	025/2023	20231274898		07.12.23 a 06.12.24	26.963,80	18.713,80		8.250,00	224.565,60	-	99.000,00	323.565,60
CLÍNICA DE FRATURAS	012/2023			07.06.23 a 06.06.24	20.174,60	4.474,40	6.711,60	8.988,60	53.692,80	80.539,20	107.863,20	242.095,20
CLÍNICA HEITOR CARRILHO	015/2023	20230804188		10.08.23 a 09.08.24	430.000,00			430.000,00			5.160.000,00	5.160.000,00
CLÍNICA DE MAMA DE NATAL	010/22	1990/2022-29		22.06.23 a 21.06.24	29.703,10	4.586,40	6.879,60	18.237,10	55.036,80	82.555,20	218.845,20	356.437,20
CLINICA DE OLHOS NATAL	018/2021	20240149558		09.05.24 a 08.05.25	247.973,36			247.973,36	-	-	2.975.680,32	2.975.680,32
CLÍNICA DE RX E ULTRASOM	204/2020			01.08.23 a 31.07.24	68.023,60	14.535,24	21.802,86	31.685,50	174.422,88	261.634,32	380.226,00	816.283,20
CLÍNICA SIM	007/23	20230170766		21.07.23 a 20.07.24	69.269,65			69.269,65			831.235,80	831.235,80
DNA CENTER	197/20			02.08.23 a 01.08.24	233.201,83	-	-	233.201,83			2.798.421,96	2.798.421,96
FUNDAÇÃO VICENTE PASCARETTA	011/23	20230599738		01.08.23 a 31.07.24	126.757,64			126.757,64			1.521.091,68	1.521.091,68
GRUPO REVIVER	218/2020	12884/2020-17		01.10.23 a 30.09.24	87.125,00			87.125,00			1.045.500,00	1.045.500,00
INSTITUTO DE ORTOPEDIA DE NATAL	213/2020	12570/2020-14		21.09.23 a 20.09.24	139.278,99	23.510,00	35.264,99	80.504,00	282.120,00	423.179,88	966.048,00	1.671.347,88
INSTITUTO DO SONO	096/2019	29669/2018-22		15.08.23 a 14.08.24	18.000,00	12.900,00		5.100,00	154.800,00	-	61.200,00	216.000,00
INSTITUTO PEDRO CAVALCANTI	010/2023	20221486247	-	01.04.24 a 31.03.25	64.938,19			64.938,19	-	-	779.258,28	779.258,28
JJ SERV. MÉDICOS CLÍN.	206/2020			01.08.23 a 31.07.24	171.475,10	43.910,04	65.865,06	61.700,00	526.920,48	790.380,72	740.400,00	2.057.701,20

PRESTADOR	N° DO CONT	Nº DO	ADITI-	VIGÊNCIA	VALOR	VALOR MENSAL POR FONTE			VALOR ANUAL POR FONTE			
LAB. DE ANAT. PAT. E CITOPATOLOGIA	219/2020	12648/20-92		22.10.23 a 21.10.24	28.769,27	-	-	28.769,27			345.231,24	345.231,24
LABORATÓRIO DE CITOLOGIA CLÍNICA	021/2023	20231051929	-	02.10.23 a 01.10.24	25.485,37	-	-	25.485,37			305.824,44	305.824,44
LABORATÓRIO DE CITOPATOLOGIA	017/2023	20230018867	-	04.08.23 a 03.08.24	38.160,26	-	-	38.160,26			457.923,12	457.923,12
LABORATÓRIO MÉDICO DE PATOLOGIA	022/2021	2456/2021-59		20.07.23 A 19.07.24	39.263,00			39.263,00			471.156,00	471.156,00
LABORATÓRIO RUDOLF VIRCHOW	004/2023	20221391084		27.01.24 a 26.01.25	45.219,59	-	-	45.219,59			542.635,08	542.635,08
OFTALMOCLÍNICA DE NATAL	220/2020	12513/2020-27	-	27.10.23 a 26.10.24	131.380,43	-	-	131.380,43			1.576.565,16	1.576.565,16
OFTALMODONTOCENTER	013/2021	2269/2021-75		24.04.23 a 23.04.24	132.163,74	-	-	132.163,74			1.585.964,88	1.585.964,88
OTOCENTRO	011/2021	560/2021-17	-	20.04.24 a 19.04.25	159.083,26	-	-	159.083,26			1.908.999,12	1.908.999,12
PRONTORIM					64.325,90	40.464,00		23.886,90	485.568,00		286.642,80	772.210,80
SERVIÇO MÉD. DE PATOLOGIA F. NEGREIROS	006/23	20230088733		20.07.23 a 19.07.24	23.394,10			23.394,10			280.729,20	280.729,20
SILVA E MACEDO	008/2021	14239/2020-21		01.03.24 a 28.02.25	80.997,00	27.294,40	40.941,60	12.761,00	327.532,80	491.299,20	153.132,00	971.964,00
TUTUBARÃO	019/21	2209/2021-52		15.06.23 a 14.06.24	35.001,40	-	-	35.001,40			420.016,80	420.016,80
. T O T A L	**-**	**-**	**-**	**-**	**3.348.429,56**	**236.755,81**	**217.017,01**	**2.894.681,74**	**2.841.069,72**	**2.604.204,12**	**34.736.180,88**	**40.181.454,72**

	Reduz	Anx	Fnt	Valor Inicial	Valor Atual	Valor Bloqueado	Emp até o mês	Empenhado	Liquidado	Pago	Saldo Orc.
20.49 - FUNDO MUNICIPAL DE SAUDE											
10.121.146.2-436 - MODERNIZAÇÃO ADMINISTRATIVA DA GESTÃO DO SUS											
				0,00	**0,00**	**0,00**	**0,00**	**0,00**	**0,00**	**0,00**	**0,00**
10.121.146.2-438 - IMPLEMENTAÇÃO DA POLÍTICA MUNICIPAL DE EDUCAÇÃO PERMANENTE EM SAÚDE E QUALIFICAÇÃO DAS PRÁTICAS DE TRABALHO											
				0,00	**0,00**	**0,00**	**0,00**	**0,00**	**0,00**	**0,00**	**0,00**
10.122.001.1-051 - SMS/NATAL NO COMBATE AO CORONAVÍRUS (COVID-19)											
				0,00	**0,00**	**0,00**	**0,00**	**0,00**	**0,00**	**0,00**	**0,00**
10.122.001.2-412 - FORTALECIMENTO DA REDE DE SAÚDE MENTAL											
				0,00	**0,00**	**0,00**	**0,00**	**0,00**	**0,00**	**0,00**	**0,00**
10.122.001.2-414 - GERENCIAMENTO DO SISTEMA MUNICIPAL DE SA											
3335039000000 - OUTROS SERVIÇOS DE TERCEIROS - PESSOA JURÍDICA	12615	1	15000000	1.289.076,00	1.155.810,45	40.260,83	904.947,73	904.947,73	904.947,73	904.947,73	210.601,89
3339014000000 - DIÁRIAS - CIVIL	10803	1	15000000	30.000,00	30.000,00	0,00	0,00	0,00	0,00	0,00	30.000,00
3339030000000 - MATERIAL DE CONSUMO	10804	1	15000000	727.959,00	64.665,00	0,00	62.867,73	62.867,73	62.867,73	62.867,73	1.797,27
3339033000000 - PASSAGENS E DESPESAS COM LOCOMOÇÃO	10805	1	15000000	50.000,00	6.125,75	0,00	0,00	0,00	0,00	0,00	6.125,75
3339036000000 - OUTROS SERVIÇOS DE TERCEIROS - PESSOA FÍSICA	10806	1	15000000	870.707,00	439.913,70	0,00	439.913,70	439.913,70	439.913,70	222.237,30	-0,00
3339037000000 - LOCAÇÃO DE MÃO-DE-OBRA	14095	7	15000000	0,00	4.596.775,41	370.670,44	0,00	0,00	0,00	0,00	4.226.104,97
3339037000000 - LOCAÇÃO DE MÃO-DE-OBRA	14187	1	15000000	34.759.687,00	46.016.600,48	305.798,82	40.642.384,62	40.642.384,62	40.642.384,62	32.374.703,21	5.068.417,04
3339039000000 - OUTROS SERVIÇOS DE TERCEIROS - PESSOA JURÍDICA	10807	1	15000000	7.696.003,00	9.284.622,55	0,00	8.574.486,41	8.574.486,41	8.574.486,41	7.155.345,29	710.136,14
3339039000000 - OUTROS SERVIÇOS DE TERCEIROS - PESSOA JURÍDICA	13049	8	15000000	0,00	54.325,00	54.325,00	0,00	0,00	0,00	0,00	0,00
3339039000000 - OUTROS SERVIÇOS DE TERCEIROS - PESSOA JURÍDICA	14751	1	15000000	0,00	777.963,00	777.963,00	0,00	0,00	0,00	0,00	0,00
3339040000000 - SERVIÇOS DE TECNOLOGIA DA INFORMAÇÃO E COMUNIC PJ	13357	1	15000000	268.025,00	184.162,31	1.162,31	183.000,00	183.000,00	183.000,00	181.161,00	-0,00
3339046000000 - AUXÍLIO-ALIMENTAÇÃO	10808	2	15000000	9.000.000,00	9.003.032,00	1.147.569,80	7.855.462,20	7.855.462,20	7.855.462,20	7.855.462,20	0,00
3339047000000 - OBRIGAÇÕES TRIBUTÁRIAS E CONTRIBUTIVAS	10809	1	15000000	290.000,00	635.436,29	0,00	502.136,97	502.136,97	502.136,97	501.917,37	133.299,32
3339091000000 - SENTENÇAS JUDICIAIS	14589	1	15000000	0,00	420.000,00	0,00	420.000,00	420.000,00	420.000,00	420.000,00	0,00
3339092000000 - DESPESAS DE EXERCÍCIOS ANTERIORES	12852	1	15000000	1.000,00	5.082.217,18	0,00	4.323.715,84	4.323.715,84	4.323.715,84	1.840.325,51	758.501,34
3339093000000 - INDENIZAÇÕES E RESTITUIÇÕES	12897	1	15000000	1.000,00	0,00	0,00	0,00	0,00	0,00	0,00	0,00
3339139000000 - OUTROS SERVIÇOS DE TERCEIROS PESSOA JURÍDICA	11692	1	15000000	1.860.000,00	1.841.874,38	308.924,38	1.232.263,31	1.232.263,31	1.232.263,31	1.204.650,00	300.686,69
				56.843.457,00	**79.593.523,50**	**3.006.674,58**	**65.141.178,51**	**65.141.178,51**	**65.141.178,51**	**52.723.617,34**	**11.445.670,41**
10.122.001.2-415 - ADMINISTRAÇÃO DE RECURSOS HUMANOS											

	Reduz	Anx	Fnt	Valor Inicial	Valor Atual	Valor Bloqueado	Emp até o mês	Empenhado	Liquidado	Pago	Saldo Orc.
3319004000000 - CONTRATAÇÃO POR TEMPO DETERMINADO	10816	2	15000000	5.000.000,00	38.942.368,84	2.318.531,66	36.623.837,18	36.623.837,18	36.623.837,18	36.623.837,18	-0,00
3319009000000 - SALÁRIO-FAMÍLIA	10817	2	15000000	2.500.000,00	782,36	0,00	682,44	682,44	682,44	682,44	99,92
3319011000000 - VENCIMENTOS E VANTAGENS FIXAS - PESSOAL CIVIL	10818	2	15000000	284.000.000,00	250.528.569,58	0,00	249.944.744,20	249.944.744,20	249.944.744,20	249.944.744,20	583.825,38
3319013000000 - OBRIGAÇÕES PATRONAIS	10819	2	15000000	20.000.000,00	14.000.000,00	0,00	12.357.408,64	12.357.408,64	12.357.408,64	12.357.408,64	1.642.591,36
3319016000000 - OUTRAS DESPESAS VARIÁVEIS - PESSOAL CIVIL	10820	2	15000000	2.000.000,00	1.400.000,00	0,00	1.242.834,46	1.242.834,46	1.242.834,46	1.242.834,46	157.165,54
3319016000000 - OUTRAS DESPESAS VARIÁVEIS - PESSOAL CIVIL	14466	2	16050000	30.000.000,00	23.500.000,00	0,00	19.319.796,34	19.319.796,34	19.319.796,34	19.319.796,34	4.180.203,66
3319092000000 - DESPESAS DE EXERCÍCIOS ANTERIORES	10821	2	15000000	150.000,00	575.787,51	8.758,96	394.343,25	394.343,25	394.343,25	295.422,97	172.685,30
3319092000000 - DESPESAS DE EXERCÍCIOS ANTERIORES	14586	2	16050000	0,00	2.552.922,86	0,00	2.426.486,81	2.426.486,81	2.426.486,81	2.426.486,81	126.436,05
3319094000000 - INDENIZAÇÕES E RESTITUIÇÕES TRABALHISTAS	10822	2	15000000	1.800.000,00	1.852.641,10	0,00	1.682.158,29	1.682.158,29	1.682.158,29	1.682.158,29	170.482,81
3319096000000 - RESSARCIMENTO DE DESPESAS DE PESSOAL REQUISITADO	10823	2	15000000	0,00	18.412,09	0,00	18.412,09	18.412,09	18.412,09	0,00	0,00
3319113000000 - OBRIGAÇÕES PATRONAIS	10824	2	15000000	30.000.000,00	41.241.683,89	0,00	40.144.655,92	40.144.655,92	40.144.655,92	40.144.655,92	1.097.027,97
3335039000000 - OUTROS SERVIÇOS DE TERCEIROS - PESSOA JURÍDICA	14637	9	15000000	0,00	200.000,00	0,00	0,00	0,00	0,00	0,00	200.000,00
3335039000000 - OUTROS SERVIÇOS DE TERCEIROS - PESSOA JURÍDICA	14591	2	16050000	0,00	32.104.713,08	132.576,54	26.110.114,67	26.110.114,67	26.110.114,67	26.110.114,67	5.862.021,87
3335092000000 - DESPESAS DE EXERCÍCIOS ANTERIORES	14593	2	16050000	0,00	1.435.553,71	0,00	1.435.553,71	1.435.553,71	1.435.553,71	1.435.553,71	0,00
				375.450.000,00	**408.353.435,02**	**2.459.867,16**	**391.701.028,00**	**391.701.028,00**	**391.701.028,00**	**391.583.695,63**	**14.192.539,86**
10.122.001.2-416 - VALE TRANSPORTE PARA SERVIDORES DA SMS											
3339049000000 - AUXÍLIO-TRANSPORTE	12836	2	15000000	15.000.000,00	13.499.822,88	0,00	13.277.374,95	13.277.374,95	13.277.374,95	13.277.374,95	222.447,93
				15.000.000,00	**13.499.822,88**	**0,00**	**13.277.374,95**	**13.277.374,95**	**13.277.374,95**	**13.277.374,95**	**222.447,93**
10.122.001.2-417 - ABASTECIMENTO DE VEÍCULOS											
3339039000000 - OUTROS SERVIÇOS DE TERCEIROS - PESSOA JURÍDICA	10813	1	15000000	3.500.000,00	3.287.640,00	0,00	2.355.477,43	2.355.477,43	2.355.477,43	2.151.897,76	932.162,57
3339092000000 - DESPESAS DE EXERCÍCIOS ANTERIORES	14596	1	15000000	0,00	212.359,20	0,00	212.359,20	212.359,20	212.359,20	212.359,20	0,00
				3.500.000,00	**3.499.999,20**	**0,00**	**2.567.836,63**	**2.567.836,63**	**2.567.836,63**	**2.364.256,96**	**932.162,57**
10.122.001.2-426 - SERVIÇO DE ENERGIA ELÉTRICA, ÁGUA E TELE											
3339039000000 - OUTROS SERVIÇOS DE TERCEIROS - PESSOA JURÍDICA	12620	8	15000000	8.600.000,00	9.469.743,43	0,00	8.356.350,76	8.356.350,76	8.356.350,76	8.267.572,25	1.113.392,67
3339092000000 - DESPESAS DE EXERCÍCIOS ANTERIORES	13067	8	15000000	0,00	1.508.778,67	0,00	1.508.778,67	1.508.778,67	1.508.778,67	1.508.778,67	0,00
				8.600.000,00	**10.978.522,10**	**0,00**	**9.865.129,43**	**9.865.129,43**	**9.865.129,43**	**9.776.350,92**	**1.113.392,67**
10.122.001.2-983 - SERVIÇOS BANCÁRIOS											
3339039000000 - OUTROS SERVIÇOS DE TERCEIROS - PESSOA JURÍDICA	12136	1	15000000	100.000,00	0,00	0,00	0,00	0,00	0,00	0,00	0,00
				100.000,00	**0,00**	**0,00**	**0,00**	**0,00**	**0,00**	**0,00**	**0,00**

	Reduz	Anx	Fnt	Valor Inicial	Valor Atual	Valor Bloqueado	Emp até o mês	Empenhado	Liquidado	Pago	Saldo Orc.
10.122.146.2-000 - FORTALECIMENTO DA OUVIDORIA DO SUS MUNICIPAL											
3339014000000 - DIÁRIAS - CIVIL	10825	7	15000000	10.000,00	10.000,00	0,00	0,00	0,00	0,00	0,00	10.000,00
3339030000000 - MATERIAL DE CONSUMO	10826	7	15000000	14.990,00	3.999,68	0,00	3.999,68	3.999,68	3.999,68	3.999,68	0,00
3339033000000 - PASSAGENS E DESPESAS COM LOCOMOÇÃO	10827	7	15000000	20.000,00	5.000,00	0,00	2.705,15	2.705,15	2.705,15	0,00	2.294,85
3339036000000 - OUTROS SERVIÇOS DE TERCEIROS - PESSOA FÍSICA	10828	7	15000000	4.000,00	0,00	0,00	0,00	0,00	0,00	0,00	0,00
3339039000000 - OUTROS SERVIÇOS DE TERCEIROS - PESSOA JURÍDICA	10829	7	15000000	28.000,00	16.000,00	0,00	16.000,00	16.000,00	16.000,00	0,00	0,00
3449052000000 - EQUIPAMENTOS E MATERIAL PERMANENTE	10830	7	15000000	53.000,00	2.465,10	0,00	2.465,10	2.465,10	2.465,10	0,00	-0,00
				129.990,00	**37.464,78**	**0,00**	**25.169,93**	**25.169,93**	**25.169,93**	**3.999,68**	**12.294,85**
10.122.146.2-002 - IMPLEMENTAÇÃO DA POLÍTICA MUNICIPAL DE PROMOÇÃO À SAÚDE DO TRABALHADOR DO SUS											
3339014000000 - DIÁRIAS - CIVIL	10787	7	15000000	5.000,00	5.000,00	0,00	0,00	0,00	0,00	0,00	5.000,00
3339030000000 - MATERIAL DE CONSUMO	10788	7	15000000	20.000,00	0,00	0,00	0,00	0,00	0,00	0,00	0,00
3339033000000 - PASSAGENS E DESPESAS COM LOCOMOÇÃO	10789	7	15000000	5.000,00	750,00	0,00	0,00	0,00	0,00	0,00	750,00
3339039000000 - OUTROS SERVIÇOS DE TERCEIROS - PESSOA JURÍDICA	10790	7	15000000	70.000,00	0,00	0,00	0,00	0,00	0,00	0,00	0,00
3449052000000 - EQUIPAMENTOS E MATERIAL PERMANENTE	10791	7	15000000	5.000,00	0,00	0,00	0,00	0,00	0,00	0,00	0,00
				105.000,00	**5.750,00**	**0,00**	**0,00**	**0,00**	**0,00**	**0,00**	**5.750,00**
10.122.146.2-415 - ADMINISTRAÇÃO DE RECURSOS HUMANOS											
				0,00	**0,00**	**0,00**	**0,00**	**0,00**	**0,00**	**0,00**	**0,00**
10.122.146.2-448 - FORTALECIMENTO E QUALIFICAÇÃO DAS INSTÂNCIAS DE CONTROLE SOCIAL NA GESTÃO DO SUS											
3339014000000 - DIÁRIAS - CIVIL	10831	7	15000000	50.000,00	50.000,00	0,00	24.440,00	24.440,00	24.440,00	20.050,00	25.560,00
3339030000000 - MATERIAL DE CONSUMO	10832	7	15000000	40.000,00	0,00	0,00	0,00	0,00	0,00	0,00	0,00
3339033000000 - PASSAGENS E DESPESAS COM LOCOMOÇÃO	10833	7	15000000	80.000,00	5.000,00	0,00	2.705,15	2.705,15	2.705,15	0,00	2.294,85
3339036000000 - OUTROS SERVIÇOS DE TERCEIROS - PESSOA FÍSICA	10835	7	15000000	15.000,00	0,00	0,00	0,00	0,00	0,00	0,00	0,00
3339039000000 - OUTROS SERVIÇOS DE TERCEIROS - PESSOA JURÍDICA	10836	7	15000000	80.000,00	0,00	0,00	0,00	0,00	0,00	0,00	0,00
3449052000000 - EQUIPAMENTOS E MATERIAL PERMANENTE	10837	7	15000000	50.000,00	0,00	0,00	0,00	0,00	0,00	0,00	0,00
				315.000,00	**55.000,00**	**0,00**	**27.145,15**	**27.145,15**	**27.145,15**	**20.050,00**	**27.854,85**
10.122.162.1-097 - REALIZAÇÃO DE CONCURSO PÚBLICO DA SECRETARIA MUNICIPAL DE SAÚDE											
3339039000000 - OUTROS SERVIÇOS DE TERCEIROS - PESSOA JURÍDICA	13875	7	15000000	1.000,00	0,00	0,00	0,00	0,00	0,00	0,00	0,00
				1.000,00	**0,00**	**0,00**	**0,00**	**0,00**	**0,00**	**0,00**	**0,00**
10.122.162.1-099 - REFORMA DE PRÉDIO PARA OCUPAÇÃO DA SECRETARIA MUNICIPAL DE SAÚDE											

	Reduz	Anx	Fnt	Valor Inicial	Valor Atual	Valor Bloqueado	Emp até o mês	Empenhado	Liquidado	Pago	Saldo Orc.
3449051000000 - OBRAS E INSTALACOES	13876	7	15000000	2.000.000,00	5.014.659,51	0,00	353.875,51	353.875,51	353.875,51	353.875,51	4.660.784,00
				2.000.000,00	**5.014.659,51**	**0,00**	**353.875,51**	**353.875,51**	**353.875,51**	**353.875,51**	**4.660.784,00**
10.122.162.2-000 - FORTALECIMENTO DA OUVIDORIA DO SUS MUNICIPAL											
				0,00	**0,00**	**0,00**	**0,00**	**0,00**	**0,00**	**0,00**	**0,00**
10.122.162.2-002 - IMPLEMENTAÇÃO DA POLÍTICA MUNICIPAL DE PROMOÇÃO À SAÚDE DO TRABALHADOR DO SUS											
				0,00	**0,00**	**0,00**	**0,00**	**0,00**	**0,00**	**0,00**	**0,00**
10.122.162.2-448 - FORTALECIMENTO E QUALIFICAÇÃO DAS INSTÂNCIAS DE CONTROLE SOCIAL NA GESTÃO DO SUS											
				0,00	**0,00**	**0,00**	**0,00**	**0,00**	**0,00**	**0,00**	**0,00**
10.126.161.1-403 - IMPLEMENTAÇÃO DA POLÍTICA DE TECNOLOGIA											
				0,00	**0,00**	**0,00**	**0,00**	**0,00**	**0,00**	**0,00**	**0,00**
10.126.161.2-454 - MODERNIZAÇÃO DA GESTÃO E INOVAÇÃO DA INFORMAÇÃO EM SAÚDE											
3339030000000 - MATERIAL DE CONSUMO	14568	7	15000000	100.000,00	30.803,60	0,00	0,00	0,00	0,00	0,00	30.803,60
3339039000000 - OUTROS SERVIÇOS DE TERCEIROS - PESSOA JURÍDICA	14569	7	15000000	334.030,00	489.154,70	0,00	179.424,48	179.424,48	179.424,48	14.925,00	309.730,22
3449052000000 - EQUIPAMENTOS E MATERIAL PERMANENTE	14570	7	15000000	484.950,00	473.799,47	0,00	473.799,47	473.799,47	473.799,47	461.155,47	0,00
				918.980,00	**993.757,77**	**0,00**	**653.223,95**	**653.223,95**	**653.223,95**	**476.080,47**	**340.533,82**
10.128.146.2-438 - IMPLEMENTAÇÃO DA POLÍTICA MUNICIPAL DE EDUCAÇÃO PERMANENTE EM SAÚDE E QUALIFICAÇÃO DAS PRÁTICAS DE TRABALHO											
3339014000000 - DIÁRIAS - CIVIL	12999	7	15000000	20.000,00	20.000,00	0,00	0,00	0,00	0,00	0,00	20.000,00
3339030000000 - MATERIAL DE CONSUMO	13001	7	15000000	20.000,00	0,00	0,00	0,00	0,00	0,00	0,00	0,00
3339033000000 - PASSAGENS E DESPESAS COM LOCOMOÇÃO	13003	7	15000000	20.000,00	1.250,00	0,00	0,00	0,00	0,00	0,00	1.250,00
3339039000000 - OUTROS SERVIÇOS DE TERCEIROS - PESSOA JURÍDICA	10795	7	15000000	20.000,00	0,00	0,00	0,00	0,00	0,00	0,00	0,00
3449052000000 - EQUIPAMENTOS E MATERIAL PERMANENTE	14369	7	15000000	1.000,00	0,00	0,00	0,00	0,00	0,00	0,00	0,00
				81.000,00	**21.250,00**	**0,00**	**0,00**	**0,00**	**0,00**	**0,00**	**21.250,00**
10.301.146.1-398 - CONSTRUÇÃO, REFORMA E AMPLIAÇÃO DE UNIDA											
				0,00	**0,00**	**0,00**	**0,00**	**0,00**	**0,00**	**0,00**	**0,00**
10.301.146.2-003 - IMPLEMENTAÇÃO DA REDE DE DIAGNÓSTICO LABORATORIAL EM ANÁLISES CLÍNICAS											
				0,00	**0,00**	**0,00**	**0,00**	**0,00**	**0,00**	**0,00**	**0,00**
10.301.146.2-138 - IMPLEMENTAÇÃO DA POLÍTICA MUNICIPAL DE SAÚDE INTEGRAL DE LÉSBICAS, GAYS, BISSEXUAIS, TRAVESTIS,TRANSEXUAIS E DAS PESSOAS INTERSEXO (LGBTI)											
3339014000000 - DIÁRIAS - CIVIL	14345	7	15000000	1.000,00	1.000,00	0,00	950,00	950,00	950,00	950,00	50,00
3339030000000 - MATERIAL DE CONSUMO	14018	7	15000000	1.000,00	0,00	0,00	0,00	0,00	0,00	0,00	0,00

	Reduz	Anx	Fnt	Valor Inicial	Valor Atual	Valor Bloqueado	Emp até o mês	Empenhado	Liquidado	Pago	Saldo Orc.
3339032000000 - MATERIAL, BEM OU SERVIÇO DE DISTRIBUIÇÃO GRATUITA	14346	7	15000000	1.000,00	0,00	0,00	0,00	0,00	0,00	0,00	0,00
3339033000000 - PASSAGENS E DESPESAS COM LOCOMOÇÃO	14347	7	15000000	1.000,00	250,00	0,00	0,00	0,00	0,00	0,00	250,00
3339039000000 - OUTROS SERVIÇOS DE TERCEIROS - PESSOA JURÍDICA	14019	7	15000000	115.000,00	0,00	0,00	0,00	0,00	0,00	0,00	0,00
3449052000000 - EQUIPAMENTOS E MATERIAL PERMANENTE	14348	7	15000000	1.000,00	0,00	0,00	0,00	0,00	0,00	0,00	0,00
				120.000,00	**1.250,00**	**0,00**	**950,00**	**950,00**	**950,00**	**950,00**	**300,00**
10.301.146.2-145 - ESTRUTURAÇÃO E MANUTENÇÃO DA REDE FÍSICA DA ATENÇÃO ESPECIALIZADA											
				0,00	**0,00**	**0,00**	**0,00**	**0,00**	**0,00**	**0,00**	**0,00**
10.301.146.2-316 - ESTRUTURAÇÃO E MANUTENÇÃO DA REDE FÍSICA DA ATENÇÃO PRIMÁRIA											
3339039000000 - OUTROS SERVIÇOS DE TERCEIROS - PESSOA JURÍDICA	13860	7	15000000	1.501.000,00	35.731,57	0,00	0,00	0,00	0,00	0,00	35.731,57
3449039000000 - OUTROS SERVIÇOS DE TERCEIROS - PESSOA JURÍDICA	13859	7	15000000	400.000,00	0,00	0,00	0,00	0,00	0,00	0,00	0,00
3449051000000 - OBRAS E INSTALACOES	13861	7	15000000	4.074.000,00	355.398,22	0,00	154.038,56	154.038,56	154.038,56	154.038,56	201.359,66
3449051000000 - OBRAS E INSTALACOES	13862	7	16010000	6.169.000,00	6.169.000,00	0,00	0,00	0,00	0,00	0,00	6.169.000,00
3449052000000 - EQUIPAMENTOS E MATERIAL PERMANENTE	14604	9	15000000	0,00	52.500,00	0,00	0,00	0,00	0,00	0,00	52.500,00
				12.144.000,00	**6.612.629,79**	**0,00**	**154.038,56**	**154.038,56**	**154.038,56**	**154.038,56**	**6.458.591,23**
10.301.146.2-394 - MANUTENÇÃO E FORTALECIMENTO DA SAÚDE BUCAL NA APS											
3319011000000 - VENCIMENTOS E VANTAGENS FIXAS - PESSOAL CIVIL	13867	2	15000000	6.100.000,00	6.769.251,62	0,00	6.100.000,00	6.100.000,00	6.100.000,00	6.100.000,00	669.251,62
3319011000000 - VENCIMENTOS E VANTAGENS FIXAS - PESSOAL CIVIL	13868	2	16000000	1.721.027,00	1.721.027,00	0,00	1.686.278,00	1.686.278,00	1.686.278,00	1.686.278,00	34.749,00
3339030000000 - MATERIAL DE CONSUMO	13869	7	16000000	2.626.000,00	2.626.000,00	1.623,80	193.692,69	193.692,69	193.692,69	193.692,69	2.430.683,51
3339033000000 - PASSAGENS E DESPESAS COM LOCOMOÇÃO	13870	7	15000000	10.000,00	1.250,00	0,00	0,00	0,00	0,00	0,00	1.250,00
3339039000000 - OUTROS SERVIÇOS DE TERCEIROS - PESSOA JURÍDICA	14335	7	15000000	5.418.000,00	46.452,00	0,00	46.452,00	46.452,00	46.452,00	0,00	0,00
3339039000000 - OUTROS SERVIÇOS DE TERCEIROS - PESSOA JURÍDICA	13872	7	16000000	950.000,00	950.000,00	286.968,32	245.912,40	245.912,40	245.912,40	245.912,40	417.119,28
3449052000000 - EQUIPAMENTOS E MATERIAL PERMANENTE	14336	7	15000000	1.500.000,00	1.147.439,80	0,00	174.842,66	174.842,66	174.842,66	0,00	972.597,14
3449052000000 - EQUIPAMENTOS E MATERIAL PERMANENTE	14337	7	16010000	2.362.000,00	2.362.000,00	0,00	0,00	0,00	0,00	0,00	2.362.000,00
				20.687.027,00	**15.623.420,42**	**288.592,12**	**8.447.177,75**	**8.447.177,75**	**8.447.177,75**	**8.225.883,09**	**6.887.650,55**
10.301.146.2-437 - EXPANSÃO E CONSOLIDAÇÃO DA ESTRATÉGIA SAÚDE DA FAMÍLIA (ESF)											
				0,00	**0,00**	**0,00**	**0,00**	**0,00**	**0,00**	**0,00**	**0,00**
10.301.146.2-449 - IMPLEMENTAÇÃO DAS AÇÕES DA POLÍTICA MUNICIPAL DE PREVENÇÃO E CONTROLE DAS ISTS/AIDS E HEPATITES VIRAIS											
				0,00	**0,00**	**0,00**	**0,00**	**0,00**	**0,00**	**0,00**	**0,00**
10.301.146.2-970 - FORTALECIMENTO E MODERNIZAÇÃO DA REDE DE ATENÇÃO PRIMÁRIA											

	Reduz	Anx	Fnt	Valor Inicial	Valor Atual	Valor Bloqueado	Emp até o mês	Empenhado	Liquidado	Pago	Saldo Orc.
3319011000000 - VENCIMENTOS E VANTAGENS FIXAS - PESSOAL CIVIL	13881	2	15000000	887.068,00	887.068,00	0,00	0,00	0,00	0,00	0,00	887.068,00
3319011000000 - VENCIMENTOS E VANTAGENS FIXAS - PESSOAL CIVIL	13883	2	16000000	2.812.000,00	2.812.000,00	0,00	486.000,00	486.000,00	486.000,00	486.000,00	2.326.000,00
3339030000000 - MATERIAL DE CONSUMO	10744	7	16000000	1.628.200,00	1.628.200,00	47.724,00	0,00	0,00	0,00	0,00	1.580.476,00
3339033000000 - PASSAGENS E DESPESAS COM LOCOMOÇÃO	10746	7	16000000	20.000,00	20.000,00	0,00	0,00	0,00	0,00	0,00	20.000,00
3339036000000 - OUTROS SERVIÇOS DE TERCEIROS - PESSOA FÍSICA	10748	7	16000000	0,00	34.000,00	0,00	34.000,00	34.000,00	34.000,00	34.000,00	0,00
3339039000000 - OUTROS SERVIÇOS DE TERCEIROS - PESSOA JURÍDICA	12802	7	15000000	330.000,00	140.806,67	0,00	136.666,67	136.666,67	136.666,67	136.666,67	4.140,00
3339039000000 - OUTROS SERVIÇOS DE TERCEIROS - PESSOA JURÍDICA	10749	7	16000000	1.902.000,00	1.868.000,00	0,00	1.057.088,71	1.057.088,71	1.057.088,71	1.057.088,71	810.911,29
3339040000000 - SERVIÇOS DE TECNOLOGIA DA INFORMAÇÃO E COMUNIC PJ	14202	7	16000000	880.000,00	880.000,00	19.568,78	0,00	0,00	0,00	0,00	860.431,22
3449052000000 - EQUIPAMENTOS E MATERIAL PERMANENTE	12810	7	15000000	1.000.000,00	980.567,00	0,00	980.567,00	980.567,00	980.567,00	0,00	0,00
				9.459.268,00	**9.250.641,67**	**67.292,78**	**2.694.322,38**	**2.694.322,38**	**2.694.322,38**	**1.713.755,38**	**6.489.026,51**
10.301.146.2-982 - MANUTENÇÃO DAS AÇÕES E SERVIÇOS DA ATENÇÃO PRIMÁRIA À SAÚDE											
3319011000000 - VENCIMENTOS E VANTAGENS FIXAS - PESSOAL CIVIL	12558	2	16000000	43.725.631,00	8.416.888,00	0,00	7.000.000,00	7.000.000,00	7.000.000,00	7.000.000,00	1.416.888,00
3319011000000 - VENCIMENTOS E VANTAGENS FIXAS - PESSOAL CIVIL	14384	2	16040000	7.750.000,00	23.144.502,34	0,00	23.077.276,82	23.077.276,82	23.077.276,82	23.077.276,82	67.225,52
3339014000000 - DIÁRIAS - CIVIL	10771	7	16000000	20.000,00	20.000,00	0,00	0,00	0,00	0,00	0,00	20.000,00
3339030000000 - MATERIAL DE CONSUMO	13256	7	15000000	10.000.000,00	8.159.400,48	0,00	5.818.350,64	5.818.350,64	5.818.350,64	2.481.926,77	2.341.049,84
3339030000000 - MATERIAL DE CONSUMO	10772	7	16000000	8.061.000,00	9.128.940,18	0,00	8.510.229,67	8.510.229,67	8.510.229,67	8.507.004,57	618.710,51
3339030000000 - MATERIAL DE CONSUMO	14564	7	16210000	1.061.000,00	1.061.000,00	0,00	0,00	0,00	0,00	0,00	1.061.000,00
3339032000000 - MATERIAL, BEM OU SERVIÇO DE DISTRIBUIÇÃO GRATUITA	10773	7	16000000	1.000,00	1.000,00	0,00	0,00	0,00	0,00	0,00	1.000,00
3339032000000 - MATERIAL, BEM OU SERVIÇO DE DISTRIBUIÇÃO GRATUITA	14617	7	17063110	0,00	100.000,00	0,00	0,00	0,00	0,00	0,00	100.000,00
3339033000000 - PASSAGENS E DESPESAS COM LOCOMOÇÃO	10774	7	16000000	1.000,00	1.000,00	0,00	0,00	0,00	0,00	0,00	1.000,00
3339036000000 - OUTROS SERVIÇOS DE TERCEIROS - PESSOA FÍSICA	12681	7	16000000	0,00	144.562,52	14.518,11	125.846,94	125.846,94	125.846,94	125.846,94	4.197,47
3339037000000 - LOCAÇÃO DE MÃO-DE-OBRA	14097	7	15000000	0,00	3.540.867,20	0,00	3.540.867,20	3.540.867,20	3.540.867,20	3.540.867,20	0,00
3339037000000 - LOCAÇÃO DE MÃO-DE-OBRA	14098	7	16000000	6.830.000,00	6.364.927,04	93.040,96	6.271.886,08	6.271.886,08	6.271.886,08	6.271.886,08	-0,00
3339039000000 - OUTROS SERVIÇOS DE TERCEIROS - PESSOA JURÍDICA	14605	9	15000000	0,00	60.000,00	0,00	56.230,00	56.230,00	56.230,00	55.718,50	3.770,00
3339039000000 - OUTROS SERVIÇOS DE TERCEIROS - PESSOA JURÍDICA	10776	7	16000000	7.996.035,00	6.731.447,34	164.226,81	4.833.748,13	4.833.748,13	4.833.748,13	4.833.748,13	1.733.472,40
3339046000000 - AUXÍLIO-ALIMENTAÇÃO	13901	7	15000000	1.776.000,00	0,00	0,00	0,00	0,00	0,00	0,00	0,00
3339091000000 - SENTENÇAS JUDICIAIS	14565	7	15000000	20.000,00	0,00	0,00	0,00	0,00	0,00	0,00	0,00
3339092000000 - DESPESAS DE EXERCÍCIOS ANTERIORES	12901	7	16000000	1.000,00	518.157,92	50.773,72	247.409,68	247.409,68	247.409,68	247.409,68	219.974,52
3339093000000 - INDENIZAÇÕES E RESTITUIÇÕES	13904	7	16000000	1.000,00	1.000,00	0,00	0,00	0,00	0,00	0,00	1.000,00

	Reduz	Anx	Fnt	Valor Inicial	Valor Atual	Valor Bloqueado	Emp até o mês	Empenhado	Liquidado	Pago	Saldo Orc.
3449052000000 - EQUIPAMENTOS E MATERIAL PERMANENTE	12811	7	15000000	1.000,00	0,00	0,00	0,00	0,00	0,00	0,00	0,00
3449052000000 - EQUIPAMENTOS E MATERIAL PERMANENTE	13906	7	16010000	5.817.000,00	5.817.000,00	0,00	0,00	0,00	0,00	0,00	5.817.000,00
3449052000000 - EQUIPAMENTOS E MATERIAL PERMANENTE	14676	7	17063110	0,00	3.245.615,00	0,00	0,00	0,00	0,00	0,00	3.245.615,00
				93.061.666,00	**76.456.308,02**	**322.559,60**	**59.481.845,16**	**59.481.845,16**	**59.481.845,16**	**56.141.684,69**	**16.651.903,26**
10.302.146.1-232 - CONSTRUÇÃO DO HOSPITAL MUNICIPAL											
3339030000000 - MATERIAL DE CONSUMO	13900	4	15000000	1.000,00	2.023.489,80	0,00	2.023.489,80	2.023.489,80	2.023.489,80	2.023.489,80	0,00
3339036000000 - OUTROS SERVIÇOS DE TERCEIROS - PESSOA FÍSICA	14356	4	15000000	1.000,00	0,00	0,00	0,00	0,00	0,00	0,00	0,00
3339039000000 - OUTROS SERVIÇOS DE TERCEIROS - PESSOA JURÍDICA	13903	4	15000000	1.000,00	0,00	0,00	0,00	0,00	0,00	0,00	0,00
3449039000000 - OUTROS SERVIÇOS DE TERCEIROS - PESSOA JURÍDICA	14357	4	15000000	1.000,00	0,00	0,00	0,00	0,00	0,00	0,00	0,00
3449051000000 - OBRAS E INSTALACOES	13908	4	15000000	1.901.276,00	53.307.363,49	0,00	0,00	0,00	0,00	0,00	53.307.363,49
3449051000000 - OBRAS E INSTALACOES	13907	4	16010000	70.995.000,00	70.995.000,00	0,00	0,00	0,00	0,00	0,00	70.995.000,00
3449051000000 - OBRAS E INSTALACOES	14597	4	16310000	0,00	28.196.288,71	0,00	28.196.288,71	28.196.288,71	7.416.327,66	7.278.207,10	0,00
3449051000000 - OBRAS E INSTALACOES	14598	4	17063110	0,00	16.097.364,00	0,00	0,00	0,00	0,00	0,00	16.097.364,00
3449051000000 - OBRAS E INSTALACOES	14400	4	17540000	1.000,00	27.785.994,30	0,00	27.785.994,30	27.785.994,30	27.016.253,41	27.016.253,41	0,00
3449052000000 - EQUIPAMENTOS E MATERIAL PERMANENTE	14571	4	16010000	18.992.000,00	18.992.000,00	298.741,90	10.985.417,45	10.985.417,45	10.985.417,45	10.985.417,45	7.707.840,65
				91.893.276,00	**217.397.500,30**	**298.741,90**	**68.991.190,26**	**68.991.190,26**	**47.441.488,32**	**47.303.367,76**	**148.107.568,14**
10.302.146.1-437 - ESTRUTURAÇÃO E MANUTENÇÃO DA REDE FÍSICA											
				0,00	**0,00**	**0,00**	**0,00**	**0,00**	**0,00**	**0,00**	**0,00**
10.302.146.1-438 - IMPLEMENTAÇÃO DA REDE DE ATENÇÃO À SAÚDE											
				0,00	**0,00**	**0,00**	**0,00**	**0,00**	**0,00**	**0,00**	**0,00**
10.302.146.1-439 - ESTRUTURAÇÃO DA CENTRAL DE ABASTECIMENTO DA SAÚDE											
				0,00	**0,00**	**0,00**	**0,00**	**0,00**	**0,00**	**0,00**	**0,00**
10.302.146.1-970 - FORTALECIMENTO DA REDE HOSPITALAR											
				0,00	**0,00**	**0,00**	**0,00**	**0,00**	**0,00**	**0,00**	**0,00**
10.302.146.2-003 - IMPLEMENTAÇÃO DA REDE DE DIAGNÓSTICO LABORATORIAL EM ANÁLISES CLÍNICAS											
3339014000000 - DIÁRIAS - CIVIL	13017	7	15000000	5.000,00	5.000,00	0,00	0,00	0,00	0,00	0,00	5.000,00
3339030000000 - MATERIAL DE CONSUMO	11415	7	15000000	939.000,00	0,00	0,00	0,00	0,00	0,00	0,00	0,00
3339030000000 - MATERIAL DE CONSUMO	14736	7	16000000	0,00	1.088.464,17	5.292,00	581.525,69	581.525,69	581.525,69	576.275,69	501.646,48
3339033000000 - PASSAGENS E DESPESAS COM LOCOMOÇÃO	13019	7	15000000	12.000,00	1.000,00	0,00	0,00	0,00	0,00	0,00	1.000,00

	Reduz	Anx	Fnt	Valor Inicial	Valor Atual	Valor Bloqueado	Emp até o mês	Empenhado	Liquidado	Pago	Saldo Orc.
3339037000000 - LOCAÇÃO DE MÃO-DE-OBRA	14574	7	15000000	294.447,00	0,00	0,00	0,00	0,00	0,00	0,00	0,00
3339039000000 - OUTROS SERVIÇOS DE TERCEIROS - PESSOA JURÍDICA	13020	7	15000000	0,00	8.800,00	0,00	3.800,00	3.800,00	3.800,00	3.800,00	5.000,00
3339039000000 - OUTROS SERVIÇOS DE TERCEIROS - PESSOA JURÍDICA	11436	7	16000000	12.088.309,00	10.943.454,83	0,00	7.908.470,17	7.908.470,17	7.908.470,17	7.908.470,17	3.034.984,66
3339092000000 - DESPESAS DE EXERCÍCIOS ANTERIORES	14331	7	15000000	1.000,00	0,00	0,00	0,00	0,00	0,00	0,00	0,00
3339092000000 - DESPESAS DE EXERCÍCIOS ANTERIORES	12918	7	16000000	0,00	56.390,00	0,00	40.000,00	40.000,00	40.000,00	40.000,00	16.390,00
3339093000000 - INDENIZAÇÕES E RESTITUIÇÕES	14329	7	15000000	1.000,00	0,00	0,00	0,00	0,00	0,00	0,00	0,00
3449052000000 - EQUIPAMENTOS E MATERIAL PERMANENTE	11438	7	15000000	516.000,00	45.600,00	0,00	45.600,00	45.600,00	45.600,00	45.600,00	0,00
				13.856.756,00	**12.148.709,00**	**5.292,00**	**8.579.395,86**	**8.579.395,86**	**8.579.395,86**	**8.574.145,86**	**3.564.021,14**
10.302.146.2-145 - ESTRUTURAÇÃO E MANUTENÇÃO DA REDE FÍSICA DA ATENÇÃO ESPECIALIZADA											
3339039000000 - OUTROS SERVIÇOS DE TERCEIROS - PESSOA JURÍDICA	14358	7	15000000	1.501.000,00	0,00	0,00	0,00	0,00	0,00	0,00	0,00
3449039000000 - OUTROS SERVIÇOS DE TERCEIROS - PESSOA JURÍDICA	14133	7	15000000	345.000,00	-0,00	0,00	0,00	0,00	0,00	0,00	-0,00
3449051000000 - OBRAS E INSTALACOES	13910	7	15000000	429.900,00	687.135,58	0,00	0,00	0,00	0,00	0,00	687.135,58
3449051000000 - OBRAS E INSTALACOES	14131	7	16010000	28.849.000,00	28.849.000,00	0,00	0,00	0,00	0,00	0,00	28.849.000,00
				31.124.900,00	**29.536.135,58**	**0,00**	**0,00**	**0,00**	**0,00**	**0,00**	**29.536.135,58**
10.302.146.2-171 - FORTALECIMENTO DO SERVIÇO DO TRANSPORTE SANITÁRIO DE NATAL E PROGRAMA DE ACESSIBILIDADE ESPECIAL PORTA-A-PORTA (PRAE)											
3339030000000 - MATERIAL DE CONSUMO	14532	7	15000000	0,00	30.596,50	0,00	30.596,50	30.596,50	30.596,50	0,00	0,00
3339037000000 - LOCAÇÃO DE MÃO-DE-OBRA	14534	7	15000000	0,00	17.646,27	0,00	0,00	0,00	0,00	0,00	17.646,27
3339039000000 - OUTROS SERVIÇOS DE TERCEIROS - PESSOA JURÍDICA	14535	7	15000000	0,00	183.642,76	0,00	183.642,76	183.642,76	183.642,76	147.102,76	0,00
				0,00	**231.885,53**	**0,00**	**214.239,26**	**214.239,26**	**214.239,26**	**147.102,76**	**17.646,27**
10.302.146.2-314 - ESTRUTURAÇÃO E MANUTENÇÃO DA REDE FÍSICA DA VIGILÂNCIA EM SAÚDE											
				0,00	**0,00**	**0,00**	**0,00**	**0,00**	**0,00**	**0,00**	**0,00**
10.302.146.2-315 - MODERNIZAÇÃO E MANUTENÇÃO DOS SERVIÇOS DE ATENÇÃO ESPECIALIZADA											
3339030000000 - MATERIAL DE CONSUMO	13871	7	15000000	10.301.351,00	13.386.324,84	0,00	7.806.161,67	7.806.161,67	7.806.161,67	3.333.202,52	5.580.163,17
3339030000000 - MATERIAL DE CONSUMO	13873	7	16000000	10.940.911,00	12.549.480,00	400.000,00	9.125.432,31	9.125.432,31	9.125.432,31	9.125.432,31	3.024.047,69
3339030000000 - MATERIAL DE CONSUMO	14680	7	17063110	0,00	3.106.620,00	106.519,00	1.178.796,42	1.178.796,42	1.178.796,42	296.500,00	1.821.304,58
3339037000000 - LOCAÇÃO DE MÃO-DE-OBRA	14059	7	15000000	2.611.000,00	2.047.517,92	129.839,80	1.917.678,12	1.917.678,12	1.917.678,12	1.917.678,12	0,00
3339037000000 - LOCAÇÃO DE MÃO-DE-OBRA	14058	7	16000000	4.841.714,00	22.432.833,70	0,00	22.400.453,92	22.400.453,92	22.400.453,92	22.400.453,92	32.379,78
3339039000000 - OUTROS SERVIÇOS DE TERCEIROS - PESSOA JURÍDICA	13878	7	15000000	4.879.295,00	4.882.351,53	0,00	4.821.607,11	4.821.607,11	4.821.607,11	4.821.607,11	60.744,42
3339039000000 - OUTROS SERVIÇOS DE TERCEIROS - PESSOA JURÍDICA	13877	7	16000000	21.093.370,00	49.022.739,12	371.550,70	13.678.007,99	13.678.007,99	13.678.007,99	13.678.007,99	34.973.180,43

	Reduz	Anx	Fnt	Valor Inicial	Valor Atual	Valor Bloqueado	Emp até o mês	Empenhado	Liquidado	Pago	Saldo Orc.
3339039000000 - OUTROS SERVIÇOS DE TERCEIROS - PESSOA JURÍDICA	14681	7	17063110	0,00	393.380,00	49.940,00	0,00	0,00	0,00	0,00	343.440,00
3339040000000 - SERVIÇOS DE TECNOLOGIA DA INFORMAÇÃO E COMUNIC PJ	14204	7	16000000	15.000,00	9.548,00	0,00	9.548,00	9.548,00	9.548,00	9.548,00	0,00
3339092000000 - DESPESAS DE EXERCÍCIOS ANTERIORES	14100	7	15000000	0,00	1.302.455,98	0,00	1.302.455,98	1.302.455,98	1.302.455,98	1.302.455,98	0,00
3339092000000 - DESPESAS DE EXERCÍCIOS ANTERIORES	14101	7	16000000	0,00	3.185.137,18	3.400,00	1.820.645,52	1.820.645,52	1.820.645,52	1.820.645,52	1.361.091,66
3449052000000 - EQUIPAMENTOS E MATERIAL PERMANENTE	14024	7	15000000	625.000,00	273.310,00	0,00	243.310,00	243.310,00	243.310,00	6.495,00	30.000,00
3449052000000 - EQUIPAMENTOS E MATERIAL PERMANENTE	13880	7	16010000	1.517.000,00	1.517.000,00	0,00	348.268,00	348.268,00	348.268,00	348.268,00	1.168.732,00
3449052000000 - EQUIPAMENTOS E MATERIAL PERMANENTE	14677	7	17063110	0,00	144.942,00	0,00	0,00	0,00	0,00	0,00	144.942,00
				56.824.641,00	**114.253.640,27**	**1.061.249,50**	**64.652.365,04**	**64.652.365,04**	**64.652.365,04**	**59.060.294,47**	**48.540.025,73**
10.302.146.2-317 - IMPLEMENTAÇÃO DA REDE DE ATENÇÃO À SAÚDE MATERNO-INFANTIL											
3339030000000 - MATERIAL DE CONSUMO	13888	7	15000000	175.000,00	53.740,00	0,00	21.840,00	21.840,00	21.840,00	0,00	31.900,00
3339030000000 - MATERIAL DE CONSUMO	13887	7	16000000	5.458.200,00	5.302.898,87	27.418,00	3.674.280,90	3.674.280,90	3.674.280,90	3.674.280,90	1.601.199,97
3339037000000 - LOCAÇÃO DE MÃO-DE-OBRA	14056	7	15000000	135.000,00	0,00	0,00	0,00	0,00	0,00	0,00	0,00
3339037000000 - LOCAÇÃO DE MÃO-DE-OBRA	14057	7	16000000	894.455,00	704.801,75	0,00	567.971,52	567.971,52	567.971,52	567.971,52	136.830,23
3339039000000 - OUTROS SERVIÇOS DE TERCEIROS - PESSOA JURÍDICA	14606	9	15000000	0,00	10.000,00	0,00	0,00	0,00	0,00	0,00	10.000,00
3339039000000 - OUTROS SERVIÇOS DE TERCEIROS - PESSOA JURÍDICA	13890	7	16000000	3.041.333,00	3.366.532,56	394.524,36	1.187.391,75	1.187.391,75	1.187.391,75	1.187.391,75	1.784.616,45
3339040000000 - SERVIÇOS DE TECNOLOGIA DA INFORMAÇÃO E COMUNIC PJ	14546	7	15000000	7.000,00	7.000,00	0,00	7.000,00	7.000,00	7.000,00	0,00	0,00
3339092000000 - DESPESAS DE EXERCÍCIOS ANTERIORES	14085	7	16000000	0,00	19.754,82	7.206,79	7.920,78	7.920,78	7.920,78	7.920,78	4.627,25
3449052000000 - EQUIPAMENTOS E MATERIAL PERMANENTE	14355	7	15000000	925.000,00	420.451,50	0,00	390.811,50	390.811,50	390.811,50	78.551,50	29.640,00
3449052000000 - EQUIPAMENTOS E MATERIAL PERMANENTE	13896	7	16010000	300.000,00	300.000,00	0,00	0,00	0,00	0,00	0,00	300.000,00
				10.935.988,00	**10.185.179,50**	**429.149,15**	**5.857.216,45**	**5.857.216,45**	**5.857.216,45**	**5.516.116,45**	**3.898.813,90**
10.302.146.2-354 - FORTALECIMENTO DA REDE DE SAÚDE MENTAL											
3339014000000 - DIÁRIAS - CIVIL	10877	7	16000000	5.000,00	5.000,00	0,00	700,00	700,00	700,00	700,00	4.300,00
3339030000000 - MATERIAL DE CONSUMO	14360	7	15000000	3.000,00	3.000,00	0,00	3.000,00	3.000,00	3.000,00	3.000,00	0,00
3339030000000 - MATERIAL DE CONSUMO	10887	7	16000000	4.070.390,00	2.210.894,34	35.406,80	2.102.933,58	2.102.933,58	2.102.933,58	2.102.933,58	72.553,96
3339033000000 - PASSAGENS E DESPESAS COM LOCOMOÇÃO	10893	7	16000000	50.000,00	50.000,00	0,00	1.250,00	1.250,00	1.250,00	1.250,00	48.750,00
3339036000000 - OUTROS SERVIÇOS DE TERCEIROS - PESSOA FÍSICA	10897	7	16000000	150.131,00	173.415,96	7.742,41	137.725,06	137.725,06	137.725,06	137.725,06	27.948,49
3339037000000 - LOCAÇÃO DE MÃO-DE-OBRA	14135	7	15000000	0,00	404.000,00	0,00	404.000,00	404.000,00	404.000,00	382.306,38	0,00
3339037000000 - LOCAÇÃO DE MÃO-DE-OBRA	14167	7	16000000	545.141,00	474.998,35	5.028,05	313.985,76	313.985,76	313.985,76	313.985,76	155.984,54
3339039000000 - OUTROS SERVIÇOS DE TERCEIROS - PESSOA JURÍDICA	13004	7	15000000	1.379.588,00	974.910,47	0,00	974.910,47	974.910,47	974.910,47	974.910,47	0,00

	Reduz	Anx	Fnt	Valor Inicial	Valor Atual	Valor Bloqueado	Emp até o mês	Empenhado	Liquidado	Pago	Saldo Orc.
3339039000000 - OUTROS SERVIÇOS DE TERCEIROS - PESSOA JURÍDICA	10902	7	16000000	1.327.487,00	3.126.944,19	48.038,68	1.953.380,29	1.953.380,29	1.953.380,29	1.953.380,29	1.125.525,22
3339040000000 - SERVIÇOS DE TECNOLOGIA DA INFORMAÇÃO E COMUNIC PJ	14206	7	16000000	0,00	17.000,00	0,00	17.000,00	17.000,00	17.000,00	17.000,00	0,00
3339092000000 - DESPESAS DE EXERCÍCIOS ANTERIORES	12853	7	16000000	0,00	89.896,16	15.474,04	61.896,16	61.896,16	61.896,16	61.896,16	12.525,96
3449052000000 - EQUIPAMENTOS E MATERIAL PERMANENTE	12680	7	16010000	395.000,00	395.000,00	0,00	0,00	0,00	0,00	0,00	395.000,00
3449052000000 - EQUIPAMENTOS E MATERIAL PERMANENTE	14678	7	17063110	0,00	193.969,00	17.799,99	175.754,50	175.754,50	175.754,50	175.754,50	414,51
				7.925.737,00	**8.119.028,47**	**129.489,97**	**6.146.535,82**	**6.146.535,82**	**6.146.535,82**	**6.124.842,20**	**1.843.002,68**
10.302.146.2-394 - MANUTENÇÃO E FORTALECIMENTO DA SAÚDE BUCAL NA APS											
				0,00	**0,00**	**0,00**	**0,00**	**0,00**	**0,00**	**0,00**	**0,00**
10.302.146.2-396 - IMPLEMENTAÇÃO DA POLÍTICA DE SAÚDE DO TRABALHADOR											
3339014000000 - DIÁRIAS - CIVIL	11401	7	16000000	1.000,00	1.000,00	0,00	0,00	0,00	0,00	0,00	1.000,00
3339030000000 - MATERIAL DE CONSUMO	11407	7	16000000	86.701,00	86.701,00	0,00	80.779,13	80.779,13	80.779,13	80.779,13	5.921,87
3339037000000 - LOCAÇÃO DE MÃO-DE-OBRA	14073	7	16000000	122.400,00	122.400,00	0,00	0,00	0,00	0,00	0,00	122.400,00
3339039000000 - OUTROS SERVIÇOS DE TERCEIROS - PESSOA JURÍDICA	11410	7	16000000	509.899,00	509.899,00	0,00	64.680,00	64.680,00	64.680,00	64.680,00	445.219,00
3449052000000 - EQUIPAMENTOS E MATERIAL PERMANENTE	14567	7	16010000	1.000,00	1.000,00	0,00	0,00	0,00	0,00	0,00	1.000,00
				721.000,00	**721.000,00**	**0,00**	**145.459,13**	**145.459,13**	**145.459,13**	**145.459,13**	**575.540,87**
10.302.146.2-411 - FORTALECIMENTO DO SERVIÇO MÓVEL DE URGÊNCIA - SAMU NATAL											
3339014000000 - DIÁRIAS - CIVIL	13261	7	15000000	10.000,00	10.000,00	0,00	0,00	0,00	0,00	0,00	10.000,00
3339030000000 - MATERIAL DE CONSUMO	11418	7	15000000	573.000,00	292.388,40	0,00	95.897,00	95.897,00	95.897,00	25.857,00	196.491,40
3339030000000 - MATERIAL DE CONSUMO	11419	7	16000000	1.514.620,00	1.573.456,79	17.820,00	1.415.574,26	1.415.574,26	1.415.574,26	1.415.574,26	140.062,53
3339033000000 - PASSAGENS E DESPESAS COM LOCOMOÇÃO	13262	7	15000000	10.000,00	1.250,00	0,00	0,00	0,00	0,00	0,00	1.250,00
3339037000000 - LOCAÇÃO DE MÃO-DE-OBRA	14063	7	15000000	4.400.842,00	6.092.204,95	668.387,64	3.857.277,99	3.857.277,99	3.857.277,99	3.298.393,86	1.566.539,32
3339037000000 - LOCAÇÃO DE MÃO-DE-OBRA	14062	7	16000000	6.650.690,00	8.226.988,02	0,00	6.382.424,88	6.382.424,88	6.382.424,88	6.382.424,88	1.844.563,14
3339039000000 - OUTROS SERVIÇOS DE TERCEIROS - PESSOA JURÍDICA	11420	7	15000000	5.350.734,00	1.122.886,30	0,00	914.241,28	914.241,28	914.241,28	909.673,06	208.645,02
3339039000000 - OUTROS SERVIÇOS DE TERCEIROS - PESSOA JURÍDICA	11421	7	16000000	5.106.008,00	2.363.375,87	3.948,15	1.808.325,24	1.808.325,24	1.808.325,24	1.808.325,24	551.102,48
3339040000000 - SERVIÇOS DE TECNOLOGIA DA INFORMAÇÃO E COMUNIC PJ	14207	7	16000000	2.000,00	272.511,08	0,00	272.511,08	272.511,08	272.511,08	272.511,08	0,00
3339092000000 - DESPESAS DE EXERCÍCIOS ANTERIORES	13319	7	15000000	1.000,00	427.776,72	292.672,80	135.103,92	135.103,92	135.103,92	135.103,92	-0,00
3339092000000 - DESPESAS DE EXERCÍCIOS ANTERIORES	12865	7	16000000	0,00	836.986,24	0,00	836.986,24	836.986,24	836.986,24	836.986,24	0,00
3339093000000 - INDENIZAÇÕES E RESTITUIÇÕES	14349	7	15000000	1.000,00	0,00	0,00	0,00	0,00	0,00	0,00	0,00
3449051000000 - OBRAS E INSTALACOES	14353	7	15000000	1.000,00	0,00	0,00	0,00	0,00	0,00	0,00	0,00

	Reduz	Anx	Fnt	Valor Inicial	Valor Atual	Valor Bloqueado	Emp até o mês	Empenhado	Liquidado	Pago	Saldo Orc.
3449052000000 - EQUIPAMENTOS E MATERIAL PERMANENTE	12673	7	15000000	10.000,00	0,00	0,00	0,00	0,00	0,00	0,00	0,00
3449052000000 - EQUIPAMENTOS E MATERIAL PERMANENTE	11423	7	16010000	7.852.000,00	7.852.000,00	0,00	0,00	0,00	0,00	0,00	7.852.000,00
				31.482.894,00	**29.071.824,37**	**982.828,59**	**15.718.341,89**	**15.718.341,89**	**15.718.341,89**	**15.084.849,54**	**12.370.653,89**
10.302.146.2-414 - GERENCIAMENTO DO SISTEMA MUNICIPAL DE SA											
				0,00	**0,00**	**0,00**	**0,00**	**0,00**	**0,00**	**0,00**	**0,00**
10.302.146.2-437 - EXPANSÃO E CONSOLIDAÇÃO DA ESTRATÉGIA SAÚDE DA FAMÍLIA (ESF)											
				0,00	**0,00**	**0,00**	**0,00**	**0,00**	**0,00**	**0,00**	**0,00**
10.302.146.2-439 - FORTALECIMENTO DAS UNIDADES DE PRONTO ATENDIMENTO - UPA											
3339030000000 - MATERIAL DE CONSUMO	11428	7	15000000	500.000,00	119.900,00	0,00	119.900,00	119.900,00	119.900,00	0,00	0,00
3339030000000 - MATERIAL DE CONSUMO	11430	7	16000000	9.101.396,00	8.922.701,82	614.649,63	7.523.388,51	7.523.388,51	7.523.388,51	7.523.388,51	784.663,68
3339037000000 - LOCAÇÃO DE MÃO-DE-OBRA	14064	7	15000000	0,00	145.722,98	0,00	145.722,98	145.722,98	145.722,98	145.722,98	0,00
3339037000000 - LOCAÇÃO DE MÃO-DE-OBRA	14065	7	16000000	2.306.879,00	2.306.879,00	105.639,36	1.675.283,02	1.675.283,02	1.675.283,02	1.675.283,02	525.956,62
3339039000000 - OUTROS SERVIÇOS DE TERCEIROS - PESSOA JURÍDICA	13044	7	15000000	5.650.000,00	4.720.895,26	0,00	3.409.372,79	3.409.372,79	3.409.372,79	727.848,29	1.311.522,47
3339039000000 - OUTROS SERVIÇOS DE TERCEIROS - PESSOA JURÍDICA	11433	7	16000000	12.423.044,00	10.943.251,46	52.642,30	7.069.099,40	7.069.099,40	7.069.099,40	7.069.099,40	3.821.509,76
3339040000000 - SERVIÇOS DE TECNOLOGIA DA INFORMAÇÃO E COMUNIC PJ	14547	7	15000000	9.000,00	0,00	0,00	0,00	0,00	0,00	0,00	0,00
3339040000000 - SERVIÇOS DE TECNOLOGIA DA INFORMAÇÃO E COMUNIC PJ	14208	7	16000000	0,00	9.000,00	0,00	9.000,00	9.000,00	9.000,00	9.000,00	0,00
3339092000000 - DESPESAS DE EXERCÍCIOS ANTERIORES	12948	7	15000000	1.000,00	0,00	0,00	0,00	0,00	0,00	0,00	0,00
3339092000000 - DESPESAS DE EXERCÍCIOS ANTERIORES	12916	7	16000000	0,00	1.649.486,72	0,00	1.293.158,72	1.293.158,72	1.293.158,72	1.293.158,72	356.328,00
3449052000000 - EQUIPAMENTOS E MATERIAL PERMANENTE	12814	7	15000000	1.000,00	0,00	0,00	0,00	0,00	0,00	0,00	0,00
3449052000000 - EQUIPAMENTOS E MATERIAL PERMANENTE	11435	7	16010000	1.000,00	1.000,00	0,00	0,00	0,00	0,00	0,00	1.000,00
				29.993.319,00	**28.818.837,24**	**772.931,29**	**21.244.925,42**	**21.244.925,42**	**21.244.925,42**	**18.443.500,92**	**6.800.980,53**
10.302.146.2-441 - FORTALECIMENTO DA POLÍTICA DE REGULAÇÃO											
3319011000000 - VENCIMENTOS E VANTAGENS FIXAS - PESSOAL CIVIL	12564	2	16000000	24.000,00	24.000,00	0,00	0,00	0,00	0,00	0,00	24.000,00
				24.000,00	**24.000,00**	**0,00**	**0,00**	**0,00**	**0,00**	**0,00**	**24.000,00**
10.302.146.2-442 - FORTALECIMENTO DA ASSISTÊNCIA HOSPITALAR E AMBULATORIAL DE MÉDIA E ALTA COMPLEXIDADE DO SUS											
3332039000000 - OUTROS SERVIÇOS DE TERCEIROS - PESSOA JURÍDICA	11706	7	16000000	64.941.000,00	102.523.378,32	7.995.061,52	94.523.378,32	94.523.378,32	94.523.378,32	94.523.378,32	4.938,48
3333139000000 - TRANSFERNCIA AO ESTADO E AO DF FUNDO A FUNDO	11707	7	16000000	40.525.000,00	40.525.000,00	0,00	40.524.448,61	40.524.448,61	40.524.448,61	40.524.448,61	551,39
3335039000000 - OUTROS SERVIÇOS DE TERCEIROS - PESSOA JURÍDICA	14237	7	15000000	0,00	55.000,00	0,00	55.000,00	55.000,00	55.000,00	55.000,00	0,00
3335039000000 - OUTROS SERVIÇOS DE TERCEIROS - PESSOA JURÍDICA	14607	9	15000000	0,00	467.608,27	35.000,00	420.608,27	420.608,27	420.608,27	15.000,00	12.000,00

	Reduz	Anx	Fnt	Valor Inicial	Valor Atual	Valor Bloqueado	Emp até o mês	Empenhado	Liquidado	Pago	Saldo Orc.
3335039000000 - OUTROS SERVIÇOS DE TERCEIROS - PESSOA JURÍDICA	11708	7	16000000	82.000,00	7.611.817,00	81.000,00	7.361.817,00	7.361.817,00	7.361.817,00	7.361.817,00	169.000,00
3335039000000 - OUTROS SERVIÇOS DE TERCEIROS - PESSOA JURÍDICA	14753	7	17063110	0,00	18.833.467,00	0,00	17.020.982,00	17.020.982,00	17.020.982,00	1.000.000,00	1.812.485,00
3339030000000 - MATERIAL DE CONSUMO	12990	7	15000000	0,00	70.000,00	0,00	0,00	0,00	0,00	0,00	70.000,00
3339030000000 - MATERIAL DE CONSUMO	11709	7	16000000	6.729.301,00	6.729.301,00	0,00	2.313.077,74	2.313.077,74	2.313.077,74	2.313.077,74	4.416.223,26
3339030000000 - MATERIAL DE CONSUMO	14738	7	16320000	0,00	130.000,00	0,00	0,00	0,00	0,00	0,00	130.000,00
3339034000000 - OUTRAS DESPESAS DE PESSOAL DECORRENTES DE CONTRATO	14084	7	15000000	0,00	69.258.197,69	8.631.678,39	58.561.304,72	58.561.304,72	58.561.304,72	51.554.496,44	2.065.214,58
3339034000000 - OUTRAS DESPESAS DE PESSOAL DECORRENTES DE CONTRATO	14083	7	16000000	0,00	30.554.103,26	4.279.897,26	24.773.751,74	24.773.751,74	24.773.751,74	24.773.751,74	1.500.454,26
3339034000000 - OUTRAS DESPESAS DE PESSOAL DECORRENTES DE CONTRATO	14096	7	16210000	0,00	60.990.702,65	4.050.061,23	55.360.037,55	55.360.037,55	55.360.037,55	48.665.535,96	1.580.603,87
3339034000000 - OUTRAS DESPESAS DE PESSOAL DECORRENTES DE CONTRATO	14729	7	16320000	0,00	2.090.510,97	0,00	0,00	0,00	0,00	0,00	2.090.510,97
3339034000000 - OUTRAS DESPESAS DE PESSOAL DECORRENTES DE CONTRATO	14730	7	16330000	0,00	500.990,07	71.908,73	143.817,46	143.817,46	143.817,46	0,00	285.263,88
3339039000000 - OUTROS SERVIÇOS DE TERCEIROS - PESSOA JURÍDICA	11441	7	15000000	102.690.725,00	67.669.070,66	505.765,07	59.933.452,37	59.933.452,37	59.933.452,37	45.008.705,79	7.229.853,22
3339039000000 - OUTROS SERVIÇOS DE TERCEIROS - PESSOA JURÍDICA	11443	7	16000000	259.756.564,00	208.933.988,51	9.572.243,06	159.291.669,31	159.291.669,31	159.291.669,31	157.471.540,42	40.070.076,14
3339039000000 - OUTROS SERVIÇOS DE TERCEIROS - PESSOA JURÍDICA	11442	7	16210000	140.276.000,00	52.410.757,55	664.620,50	48.808.606,01	48.808.606,01	48.808.606,01	47.201.549,60	2.937.531,04
3339039000000 - OUTROS SERVIÇOS DE TERCEIROS - PESSOA JURÍDICA	14697	7	16320000	0,00	32.139.618,77	17.884,03	13.347.595,66	13.347.595,66	13.347.595,66	4.289.566,99	18.774.139,08
3339039000000 - OUTROS SERVIÇOS DE TERCEIROS - PESSOA JURÍDICA	14698	7	16330000	0,00	1.789.685,28	32.680,77	674.577,14	674.577,14	674.577,14	0,00	1.082.427,37
3339091000000 - SENTENÇAS JUDICIAIS	11444	7	15000000	1.000,00	206,31	206,31	0,00	0,00	0,00	0,00	0,00
3339091000000 - SENTENÇAS JUDICIAIS	14723	7	16210000	1.000,00	377.916,66	0,00	377.916,66	377.916,66	377.916,66	377.916,66	0,00
3339092000000 - DESPESAS DE EXERCÍCIOS ANTERIORES	12846	7	15000000	1.000,00	25.997.779,60	0,00	25.873.349,22	25.873.349,22	25.873.349,22	23.579.566,05	124.430,38
3339092000000 - DESPESAS DE EXERCÍCIOS ANTERIORES	11446	7	16000000	1.000,00	16.227.636,73	287.854,23	15.326.303,44	15.326.303,44	15.326.303,44	15.326.303,44	613.479,06
3339092000000 - DESPESAS DE EXERCÍCIOS ANTERIORES	12862	7	16210000	1.000,00	26.498.623,14	782,16	26.398.618,81	26.398.618,81	26.398.618,81	26.398.618,81	99.222,17
3339093000000 - INDENIZAÇÕES E RESTITUIÇÕES	14366	7	15000000	1.000,00	0,00	0,00	0,00	0,00	0,00	0,00	0,00
				615.006.590,00	**772.385.359,44**	**36.226.643,26**	**651.090.312,03**	**651.090.312,03**	**651.090.312,03**	**590.440.273,57**	**85.068.404,15**
10.302.146.2-444 - FORTALECIMENTO DA VIGILÂNCIA DE ZOONOSES E CONTROLE DE DOENÇAS TRANSMITIDAS POR VETORES											
				0,00	**0,00**	**0,00**	**0,00**	**0,00**	**0,00**	**0,00**	**0,00**
10.302.146.2-445 - IMPLEMENTAÇÃO DA REDE DE ATENÇÃO À PESSOA COM DEFICIÊNCIA											
3339030000000 - MATERIAL DE CONSUMO	13041	7	15000000	1.000,00	0,00	0,00	0,00	0,00	0,00	0,00	0,00
3339039000000 - OUTROS SERVIÇOS DE TERCEIROS - PESSOA JURÍDICA	13921	7	15000000	1.000,00	0,00	0,00	0,00	0,00	0,00	0,00	0,00
3449051000000 - OBRAS E INSTALACOES	14362	7	15000000	1.000,00	0,00	0,00	0,00	0,00	0,00	0,00	0,00
3449052000000 - EQUIPAMENTOS E MATERIAL PERMANENTE	12637	7	15000000	1.000,00	0,00	0,00	0,00	0,00	0,00	0,00	0,00

	Reduz	Anx	Fnt	Valor Inicial	Valor Atual	Valor Bloqueado	Emp até o mês	Empenhado	Liquidado	Pago	Saldo Orc.
3449052000000 - EQUIPAMENTOS E MATERIAL PERMANENTE	12806	7	16010000	1.291.000,00	1.291.000,00	0,00	0,00	0,00	0,00	0,00	1.291.000,00
				1.295.000,00	**1.291.000,00**	**0,00**	**0,00**	**0,00**	**0,00**	**0,00**	**1.291.000,00**
10.302.146.2-450 - FORTALECIMENTO DAS AÇÕES DE VIGILÂNCIA EPIDEMIOLÓGICA E AMBIENTAL											
				0,00	**0,00**	**0,00**	**0,00**	**0,00**	**0,00**	**0,00**	**0,00**
10.302.146.2-982 - MANUTENÇÃO DAS AÇÕES E SERVIÇOS DA ATENÇÃO PRIMÁRIA À SAÚDE											
				0,00	**0,00**	**0,00**	**0,00**	**0,00**	**0,00**	**0,00**	**0,00**
10.303.146.1-439 - ESTRUTURAÇÃO DA CENTRAL DE ABASTECIMENTO DA SAÚDE											
				0,00	**0,00**	**0,00**	**0,00**	**0,00**	**0,00**	**0,00**	**0,00**
10.303.146.2-421 - FORTALECIMENTO DA ASSISTÊNCIA FARMACÊUTICA COM APOIO PROFILÁTICO E TERAPÊUTICO NO ÂMBITO DO SUS											
3339030000000 - MATERIAL DE CONSUMO	10838	7	15000000	15.000.000,00	12.732.030,91	0,00	8.099.186,45	8.099.186,45	8.099.186,45	4.201.288,29	4.632.844,46
3339030000000 - MATERIAL DE CONSUMO	10840	7	16000000	0,00	1.073.148,40	22.500,00	508.122,86	508.122,86	508.122,86	508.122,86	542.525,54
3339030000000 - MATERIAL DE CONSUMO	14622	7	17991401	0,00	892.628,84	892.628,50	0,00	0,00	0,00	0,00	0,34
3339032000000 - MATERIAL, BEM OU SERVIÇO DE DISTRIBUIÇÃO GRATUITA	10841	7	15000000	5.000.000,00	5.766.548,40	0,00	2.570.246,00	2.570.246,00	2.570.246,00	328.506,00	3.196.302,40
3339032000000 - MATERIAL, BEM OU SERVIÇO DE DISTRIBUIÇÃO GRATUITA	10842	7	16000000	5.229.316,00	5.168.616,00	916.590,00	653.638,67	653.638,67	653.638,67	653.638,67	3.598.387,33
3339032000000 - MATERIAL, BEM OU SERVIÇO DE DISTRIBUIÇÃO GRATUITA	10843	7	16210000	2.040.000,00	2.040.000,00	186.720,00	0,00	0,00	0,00	0,00	1.853.280,00
3339092000000 - DESPESAS DE EXERCÍCIOS ANTERIORES	13287	7	15000000	0,00	75.577,50	0,00	75.577,50	75.577,50	75.577,50	75.577,50	0,00
3339092000000 - DESPESAS DE EXERCÍCIOS ANTERIORES	13288	7	16000000	0,00	225.322,60	0,00	187.712,34	187.712,34	187.712,34	187.712,34	37.610,26
				27.269.316,00	**27.973.872,65**	**2.018.438,50**	**12.094.483,82**	**12.094.483,82**	**12.094.483,82**	**5.954.845,66**	**13.860.950,33**
10.303.146.2-442 - FORTALECIMENTO DA ASSISTÊNCIA HOSPITALAR E AMBULATORIAL DE MÉDIA E ALTA COMPLEXIDADE DO SUS											
				0,00	**0,00**	**0,00**	**0,00**	**0,00**	**0,00**	**0,00**	**0,00**
10.304.146.1-436 - IMPLANTAÇÃO DO LABORATÓRIO MUNICIPAL DE VIGILÂNCIA EM SAÚDE											
				0,00	**0,00**	**0,00**	**0,00**	**0,00**	**0,00**	**0,00**	**0,00**
10.304.146.2-447 - FORTALECIMENTO DAS AÇÕES DE VIGILÂNCIA SANITÁRIA											
3339092000000 - DESPESAS DE EXERCÍCIOS ANTERIORES	12864	7	16000000	0,00	37.118,00	0,00	37.118,00	37.118,00	37.118,00	37.118,00	0,00
				0,00	**37.118,00**	**0,00**	**37.118,00**	**37.118,00**	**37.118,00**	**37.118,00**	**0,00**
10.305.146.1-972 - FORTALECIMENTO DA GESTÃO DESCENTRALIZADA											
				0,00	**0,00**	**0,00**	**0,00**	**0,00**	**0,00**	**0,00**	**0,00**
10.305.146.2-314 - ESTRUTURAÇÃO E MANUTENÇÃO DA REDE FÍSICA DA VIGILÂNCIA EM SAÚDE											
3449039000000 - OUTROS SERVIÇOS DE TERCEIROS - PESSOA JURÍDICA	14354	7	15000000	1.000,00	0,00	0,00	0,00	0,00	0,00	0,00	0,00

	Reduz	Anx	Fnt	Valor Inicial	Valor Atual	Valor Bloqueado	Emp até o mês	Empenhado	Liquidado	Pago	Saldo Orc.
3449051000000 - OBRAS E INSTALACOES	13912	7	15000000	800.000,00	0,00	0,00	0,00	0,00	0,00	0,00	0,00
				801.000,00	**0,00**	**0,00**	**0,00**	**0,00**	**0,00**	**0,00**	**0,00**
10.305.146.2-393 - DESENVOLVIMENTO DAS AÇÕES DA POLÍTICA DE VIGILÂNCIA E PROMOÇÃO À SAÚDE											
3339014000000 - DIÁRIAS - CIVIL	11712	7	16000000	10.000,00	10.000,00	0,00	0,00	0,00	0,00	0,00	10.000,00
3339030000000 - MATERIAL DE CONSUMO	11166	7	16000000	64.950,00	64.950,00	0,00	64.082,43	64.082,43	64.082,43	64.082,43	867,57
3339033000000 - PASSAGENS E DESPESAS COM LOCOMOÇÃO	11167	7	16000000	10.000,00	10.000,00	0,00	0,00	0,00	0,00	0,00	10.000,00
3339039000000 - OUTROS SERVIÇOS DE TERCEIROS - PESSOA JURÍDICA	11169	7	16000000	5.911,00	5.911,00	0,00	4.925,83	4.925,83	4.925,83	4.925,83	985,17
3339040000000 - SERVIÇOS DE TECNOLOGIA DA INFORMAÇÃO E COMUNIC PJ	14211	7	16000000	2.000,00	2.000,00	0,00	2.000,00	2.000,00	2.000,00	2.000,00	0,00
				92.861,00	**92.861,00**	**0,00**	**71.008,26**	**71.008,26**	**71.008,26**	**71.008,26**	**21.852,74**
10.305.146.2-444 - FORTALECIMENTO DA VIGILÂNCIA DE ZOONOSES E CONTROLE DE DOENÇAS TRANSMITIDAS POR VETORES											
3319011000000 - VENCIMENTOS E VANTAGENS FIXAS - PESSOAL CIVIL	12554	2	16000000	7.500.000,00	7.500.000,00	0,00	0,00	0,00	0,00	0,00	7.500.000,00
3319011000000 - VENCIMENTOS E VANTAGENS FIXAS - PESSOAL CIVIL	14385	2	16040000	15.500.000,00	15.500.000,00	0,00	15.273.624,00	15.273.624,00	15.273.624,00	15.273.624,00	226.376,00
3339014000000 - DIÁRIAS - CIVIL	11199	7	16000000	10.000,00	10.000,00	0,00	0,00	0,00	0,00	0,00	10.000,00
3339030000000 - MATERIAL DE CONSUMO	11198	7	16000000	1.535.052,00	665.310,10	28.640,12	633.007,75	633.007,75	633.007,75	622.477,75	3.662,23
3339033000000 - PASSAGENS E DESPESAS COM LOCOMOÇÃO	11721	7	16000000	30.000,00	30.000,00	0,00	0,00	0,00	0,00	0,00	30.000,00
3339037000000 - LOCAÇÃO DE MÃO-DE-OBRA	14090	7	16000000	631.221,00	1.452.916,90	0,00	1.383.434,00	1.383.434,00	1.383.434,00	1.383.434,00	69.482,90
3339039000000 - OUTROS SERVIÇOS DE TERCEIROS - PESSOA JURÍDICA	11200	7	16000000	1.814.639,00	1.767.421,15	141.142,48	1.022.768,34	1.022.768,34	1.022.768,34	1.022.768,34	603.510,33
3339092000000 - DESPESAS DE EXERCÍCIOS ANTERIORES	13363	7	15000000	1.000,00	0,00	0,00	0,00	0,00	0,00	0,00	0,00
3339092000000 - DESPESAS DE EXERCÍCIOS ANTERIORES	12866	7	16000000	0,00	155.263,85	0,00	155.263,85	155.263,85	155.263,85	155.263,85	0,00
3449052000000 - EQUIPAMENTOS E MATERIAL PERMANENTE	12991	7	15000000	1.000,00	0,00	0,00	0,00	0,00	0,00	0,00	0,00
3449052000000 - EQUIPAMENTOS E MATERIAL PERMANENTE	11205	7	16000000	245.087,00	245.087,00	0,00	0,00	0,00	0,00	0,00	245.087,00
				27.267.999,00	**27.325.999,00**	**169.782,60**	**18.468.097,94**	**18.468.097,94**	**18.468.097,94**	**18.457.567,94**	**8.688.118,46**
10.305.146.2-447 - FORTALECIMENTO DAS AÇÕES DE VIGILÂNCIA SANITÁRIA											
3339014000000 - DIÁRIAS - CIVIL	14552	7	16000000	30.000,00	30.000,00	0,00	5.230,00	5.230,00	5.230,00	5.230,00	24.770,00
3339030000000 - MATERIAL DE CONSUMO	14548	7	15000000	50.850,00	20.000,00	0,00	20.000,00	20.000,00	20.000,00	20.000,00	0,00
3339030000000 - MATERIAL DE CONSUMO	14553	7	16000000	176.100,00	661.219,38	117.925,00	233.294,38	233.294,38	233.294,38	233.294,38	310.000,00
3339033000000 - PASSAGENS E DESPESAS COM LOCOMOÇÃO	14554	7	16000000	50.000,00	50.000,00	0,00	0,00	0,00	0,00	0,00	50.000,00
3339037000000 - LOCAÇÃO DE MÃO-DE-OBRA	14555	7	16000000	314.800,00	306.605,62	0,00	0,00	0,00	0,00	0,00	306.605,62
3339039000000 - OUTROS SERVIÇOS DE TERCEIROS - PESSOA JURÍDICA	14556	7	16000000	566.596,00	1.105.160,00	96.370,00	343.970,95	343.970,95	343.970,95	343.970,95	664.819,05

	Reduz	Anx	Fnt	Valor Inicial	Valor Atual	Valor Bloqueado	Emp até o mês	Empenhado	Liquidado	Pago	Saldo Orc.
3339039000000 - OUTROS SERVIÇOS DE TERCEIROS - PESSOA JURÍDICA	14383	7	17530000	1.500.000,00	1.500.000,00	0,00	0,00	0,00	0,00	0,00	1.500.000,00
3339040000000 - SERVIÇOS DE TECNOLOGIA DA INFORMAÇÃO E COMUNIC PJ	14557	7	16000000	12.000,00	12.000,00	0,00	12.000,00	12.000,00	12.000,00	12.000,00	0,00
3339092000000 - DESPESAS DE EXERCÍCIOS ANTERIORES	14549	7	15000000	1.000,00	0,00	0,00	0,00	0,00	0,00	0,00	0,00
3339093000000 - INDENIZAÇÕES E RESTITUIÇÕES	14550	7	15000000	1.000,00	0,00	0,00	0,00	0,00	0,00	0,00	0,00
3449052000000 - EQUIPAMENTOS E MATERIAL PERMANENTE	14551	7	15000000	817.824,00	62.512,11	0,00	62.512,11	62.512,11	62.512,11	0,00	-0,00
				3.520.170,00	**3.747.497,11**	**214.295,00**	**677.007,44**	**677.007,44**	**677.007,44**	**614.495,33**	**2.856.194,67**
10.305.146.2-449 - IMPLEMENTAÇÃO DAS AÇÕES DA POLÍTICA MUNICIPAL DE PREVENÇÃO E CONTROLE DAS ISTS/AIDS E HEPATITES VIRAIS											
3339014000000 - DIÁRIAS - CIVIL	11175	7	16000000	50.000,00	50.000,00	0,00	32.280,00	32.280,00	32.280,00	32.280,00	17.720,00
3339030000000 - MATERIAL DE CONSUMO	11176	7	16000000	426.000,00	426.000,00	19.276,00	119.320,35	119.320,35	119.320,35	119.320,35	287.403,65
3339032000000 - MATERIAL, BEM OU SERVIÇO DE DISTRIBUIÇÃO GRATUITA	11177	7	16000000	350.000,00	350.000,00	0,00	0,00	0,00	0,00	0,00	350.000,00
3339033000000 - PASSAGENS E DESPESAS COM LOCOMOÇÃO	11178	7	16000000	50.000,00	50.000,00	0,00	0,00	0,00	0,00	0,00	50.000,00
3339036000000 - OUTROS SERVIÇOS DE TERCEIROS - PESSOA FÍSICA	11179	7	16000000	20.000,00	20.000,00	0,00	0,00	0,00	0,00	0,00	20.000,00
3339039000000 - OUTROS SERVIÇOS DE TERCEIROS - PESSOA JURÍDICA	11180	7	16000000	109.000,00	109.000,00	0,00	0,00	0,00	0,00	0,00	109.000,00
3449052000000 - EQUIPAMENTOS E MATERIAL PERMANENTE	14544	7	16010000	145.000,00	145.000,00	0,00	0,00	0,00	0,00	0,00	145.000,00
				1.150.000,00	**1.150.000,00**	**19.276,00**	**151.600,35**	**151.600,35**	**151.600,35**	**151.600,35**	**979.123,65**
10.305.146.2-450 - FORTALECIMENTO DAS AÇÕES DE VIGILÂNCIA EPIDEMIOLÓGICA E AMBIENTAL											
3339014000000 - DIÁRIAS - CIVIL	11185	7	16000000	10.000,00	10.000,00	0,00	0,00	0,00	0,00	0,00	10.000,00
3339030000000 - MATERIAL DE CONSUMO	12817	7	15000000	1.668,00	1.668,00	0,00	1.668,00	1.668,00	1.668,00	1.668,00	0,00
3339030000000 - MATERIAL DE CONSUMO	11186	7	16000000	479.692,00	680.121,00	0,00	369.939,58	369.939,58	369.939,58	369.939,58	310.181,42
3339033000000 - PASSAGENS E DESPESAS COM LOCOMOÇÃO	11187	7	16000000	20.000,00	20.000,00	0,00	0,00	0,00	0,00	0,00	20.000,00
3339037000000 - LOCAÇÃO DE MÃO-DE-OBRA	14093	7	16000000	1.335.959,00	626.903,16	0,00	546.683,65	546.683,65	546.683,65	546.683,65	80.219,51
3339039000000 - OUTROS SERVIÇOS DE TERCEIROS - PESSOA JURÍDICA	11189	7	16000000	1.418.459,00	1.782.271,53	186.152,56	735.979,37	735.979,37	735.979,37	735.979,37	860.139,60
3339092000000 - DESPESAS DE EXERCÍCIOS ANTERIORES	12995	7	15000000	1.000,00	0,00	0,00	0,00	0,00	0,00	0,00	0,00
3339092000000 - DESPESAS DE EXERCÍCIOS ANTERIORES	11191	7	16000000	0,00	144.814,31	0,00	144.814,31	144.814,31	144.814,31	144.814,31	0,00
3449052000000 - EQUIPAMENTOS E MATERIAL PERMANENTE	12997	7	15000000	150.000,00	0,00	0,00	0,00	0,00	0,00	0,00	0,00
				3.416.778,00	**3.265.778,00**	**186.152,56**	**1.799.084,91**	**1.799.084,91**	**1.799.084,91**	**1.799.084,91**	**1.280.540,53**
10.305.146.2-463 - IMPLANTAÇÃO DO HOSPITAL VETERINÁRIO											
3339030000000 - MATERIAL DE CONSUMO	14542	7	15000000	1.000,00	0,00	0,00	0,00	0,00	0,00	0,00	0,00
3339039000000 - OUTROS SERVIÇOS DE TERCEIROS - PESSOA JURÍDICA	14342	7	15000000	1.000,00	1.082.153,80	0,00	1.082.153,80	1.082.153,80	1.082.153,80	1.082.153,80	0,00

	Reduz	Anx	Fnt	Valor Inicial	Valor Atual	Valor Bloqueado	Emp até o mês	Empenhado	Liquidado	Pago	Saldo Orc.
3449051000000 - OBRAS E INSTALACOES	14343	7	15000000	800.000,00	0,00	0,00	0,00	0,00	0,00	0,00	0,00
3449051000000 - OBRAS E INSTALACOES	14543	7	16010000	4.000.000,00	4.000.000,00	0,00	0,00	0,00	0,00	0,00	4.000.000,00
				4.802.000,00	**5.082.153,80**	**0,00**	**1.082.153,80**	**1.082.153,80**	**1.082.153,80**	**1.082.153,80**	**4.000.000,00**
10.306.146.2-981 - MANUTENÇÃO E ESTRUTURAÇÃO DAS AÇÕES DA POLÍTICA DE ALIMENTAÇÃO E NUTRIÇÃO											
3339014000000 - DIÁRIAS - CIVIL	11716	7	16000000	4.000,00	4.000,00	0,00	0,00	0,00	0,00	0,00	4.000,00
3339030000000 - MATERIAL DE CONSUMO	13863	7	15000000	253.000,00	0,00	0,00	0,00	0,00	0,00	0,00	0,00
3339030000000 - MATERIAL DE CONSUMO	11717	7	16000000	0,00	69.000,00	0,00	0,00	0,00	0,00	0,00	69.000,00
3339032000000 - MATERIAL, BEM OU SERVIÇO DE DISTRIBUIÇÃO GRATUITA	10778	7	15000000	2.550.000,00	2.638.860,10	0,00	2.539.389,60	2.539.389,60	2.539.389,60	1.722.666,40	99.470,50
3339033000000 - PASSAGENS E DESPESAS COM LOCOMOÇÃO	10781	7	16000000	6.000,00	6.000,00	0,00	0,00	0,00	0,00	0,00	6.000,00
3339039000000 - OUTROS SERVIÇOS DE TERCEIROS - PESSOA JURÍDICA	10780	7	16000000	50.000,00	50.000,00	0,00	0,00	0,00	0,00	0,00	50.000,00
3339091000000 - SENTENÇAS JUDICIAIS	10782	7	15000000	400.000,00	60.800,00	0,00	60.800,00	60.800,00	60.800,00	60.800,00	0,00
3339092000000 - DESPESAS DE EXERCÍCIOS ANTERIORES	14545	7	15000000	1.000,00	0,00	0,00	0,00	0,00	0,00	0,00	0,00
				3.264.000,00	**2.828.660,10**	**0,00**	**2.600.189,60**	**2.600.189,60**	**2.600.189,60**	**1.783.466,40**	**228.470,50**
Total Unidade				**1.561.184.613,00**	**1.925.685.474,02**	**48.659.256,56**	**1.434.011.021,19**	**1.434.011.021,19**	**1.412.461.319,25**	**1.317.606.906,49**	**443.015.196,27**
Total Geral				**1.561.184.613,00**	**1.925.685.474,02**	**48.659.256,56**	**1.434.011.021,19**	**1.434.011.021,19**	**1.412.461.319,25**	**1.317.606.906,49**	**443.015.196,27**

PREFEITURA DO
NATAL
A NOSSA CIDADE

AVALIAÇÃO DA PROGRAMAÇÃO ANUAL DE SAÚDE

2024

APRESENTAÇÃO

Este documento tem como objetivo apresentar a Avaliação da Programação Anual de Saúde (PAS) da Secretaria Municipal de Saúde (SMS) de Natal/RN elaborada para o ano de 2024. A Programação Anual de Saúde (PAS) compreende uma das etapas do processo de planejamento da saúde e, por definição, representa o instrumento que operacionaliza as intenções expressas no Plano de Saúde, tendo como base legal as normas do Ministério da Saúde, a Lei de Diretrizes Orçamentárias (LDO) e a Lei Orçamentária Anual (LOA) do respectivo exercício.

Esse instrumento especifica as ações a serem executadas no ano, para se alcançar as diretrizes e metas propostas no Plano Municipal de Saúde (PMS) de Natal com vigência 2022-2025, organizado em três eixos: Consolidação dos Princípios do SUS, Democracia e Saúde como Direito e Financiamento Adequado e Suficiente para o SUS, além das diretrizes e objetivos.

Na PAS estão contidas as ações e metas programadas para o ano de 2024, os parceiros e responsáveis pelas ações propostas, definição dos recursos orçamentários necessários ao cumprimento da programação, fonte de financiamento e Indicadores utilizados para o monitoramento.

Sumário

Diretriz 1: Promoção do cuidado através de ações e serviços de qualidade com equidade e em tempo adequado ao atendimento das necessidades de saúde da população mediante o perfil epidemiológico das unidades de saúde da rede pública municipal na perspectiva da integralidade do cuidado nas Redes de Atenção à Saúde e da ampliação do acesso aos serviços da atenção básica e da atenção especializada à luz da PNH. 1

Objetivo Estratégico 1.1: Ampliar o acesso e fortalecer a Atenção Primária em Saúde no sentido de potencializar o atendimento aos usuários dos serviços, através da escuta qualificada, na perspectiva da humanização do cuidado a partir do olhar integral em relação aos sujeitos. 8

Objetivo Estratégico 1.2: Atualizar a territorialização com o objetivo de identificar os problemas de saúde por território 31

Objetivo Estratégico 1.3: Fortalecer a atenção especializada para ampliar o acesso a rede de serviços de saúde e atender a população com resolutividade. 32

Objetivo Estratégico 1.4: Realizar de forma organizada e articulada as ações de promoção e prevenção da saúde das pessoas idosas e das pessoas com doenças crônicas para qualificar o cuidado continuado da atenção com vistas a impactar positivamente na saúde das pessoas. 40

Objetivo Estratégico 1.5: Implementar a Rede de Atenção à Saúde Materna e Infantil no âmbito municipal de forma organizada para promover o acesso integral, com resolutividade e acolhimento qualificado. 52

Objetivo Estratégico 1.6: Promover a atenção integral à saúde de adolescentes e jovens com vista ao seu crescimento e desenvolvimento, buscando reduzir a morbimortalidade e as desigualdades individuais e sociais. 66

Objetivo Estratégico 1.7: Fortalecer a rede de atenção da saúde bucal e assegurar sua manutenção viabilizando o acesso das pessoas na rede de atenção primária e especializada aos serviços odontológicos de referência. 69

Objetivo Estratégico 1.8: Promover a melhoria das condições de saúde do deficiente mediante qualificação da gestão e da organização da rede de atenção à saúde da pessoa com deficiência. 76

Objetivo Estratégico 1.9: Ampliar o acesso e qualificar a assistência especializada, através da estruturação e manutenção dos serviços, do fortalecimento do serviço móvel de urgência e emergência (SAMU) e transporte sanitário; garantindo um atendimento de qualidade à população....81

Objetivos Estratégico 1.10: Assegurar e realizar estruturação física e manutenção da rede própria da atenção primária e da atenção especializada em saúde, incluindo construção, reforma, ampliação e manutenção de unidades básicas de saúde, e assim, manter o atendimento da população....88

Diretriz 2: Assegurar recursos financeiros em âmbito municipal para financiar a implementação da Política Municipal de Saúde Mental (PMSM) em conformidade com a Lei 10.216/2001, com adequada alocação de recursos para a manutenção e ampliação dos serviços da RAPS, criando estratégia e arranjos tecnológicos, de fácil acesso por usuários/as, trabalhadores/as e gestores/as, conselhos, ouvidoria e outras órgãos de fiscalização e controle público, assegurando transparência das fontes e a correspondente destinação e aplicação dos recursos 106

Objetivo Estratégico 2.1: Fortalecer o papel dos Centros de Atenção Psicossocial - CAPS na atenção à crise, com ênfase no compartilhamento do cuidado em rede e na participação dos usuários/as e sua rede de apoio, como forma de estimular o protagonismo e autonomia no processo de cuidado em saúde....107

Objetivo Estratégico 2.2: Adotar integralmente o regramento preconizado nas Políticas de Saúde Mental e de Gestão de Pessoas, com contratação de profissionais do quadro permanente/efetivo....116

Objetivo Estratégico 2.3: Implementar estratégias de gestão a partir da Política Nacional de Humanização (PNH) e da Ética Antimanicomial, proporcionando um alinhamento entre a produção da informação e a produção do cuidado, de modo a potencializar a oferta e resolutividade dos serviços da RAPS....118

Objetivo Estratégico 2.4: Fortalecer a rede de Atenção Psicossocial (RAPS) na Atenção Básica/Atenção Primária da Saúde na perspectiva do cuidado integral em saúde mental, priorizando o apoio matricial....121

Objetivo Estratégico 2.5: Ampliar os espaços de debates, com maior divulgação dos eventos relacionados ao cuidado em saúde mental para estimular a participação social e popular....123

Diretriz 3: Desenvolver ações de promoção e vigilância em saúde de forma articulada entre a atenção básica e atenção especializada a partir das especificidades dos territórios com vistas a redução dos riscos e agravos à saúde da população. 128

Objetivo Estratégico 3.1: Fortalecer e executar as aço es de Vigilância Epidemiológica, incluindo o controle e monitoramento das doenças transmissíveis, não transmissíveis, imunização e oferta de resposta rápida às ocorrências e surtos. 129

Objetivo Estratégico 3.2: Fortalecer as ações de vigilância, com vistas a prevenir os riscos decorrentes do convívio, entre humanos e animais, contribuindo para a redução da incidência de Zoonoses e outras doenças transmitidas por vetores. 146

Objetivo Estratégico 3.3: Promover e proteger a saúde da população com ações capazes de eliminar, diminuir, prevenir riscos à saúde e intervir nos problemas sanitários decorrentes do meio ambiente, da produção e circulação de bens e da prestação de serviços de interesse à saúde. 158

Objetivo Estratégico 3.4: Reorganizar processos de trabalho da VISA municipal em consonância com o Agência Nacional de Vigilância Sanitária (ANVISA) nas áreas de inspeção sanitária, ações de educação, informação e comunicação, atendimento à denúncia, análise de risco em acordo com a Política Nacional de Vigilância em Saúde. 163

Objetivo Estratégico 3.5: Fortalecer e executar as aço es de Vigilância Ambiental, incluindo o controle e monitoramento dos riscos às populaçõ es expostas a solos contaminados, desastres, poluição do ar e água para o consumo humano. 165

Objetivo Estratégico 3.6: Implementar ações voltadas a Rede de Atenção à Saúde do Trabalhador/a , com o propósito de qualificar a assistência prestada aos trabalhadores/as acometidos/as por doenças e/ou agravos relacionados ao trabalho, na perspectiva da prevenção de agravos, promoção, proteção, recuperação da saúde dos trabalhadores/as e monitoramento das condições dos ambientes de trabalho, bem como os seus agravos. 169

Objetivo Estratégico 3.7: Fortalecer a Vigilância em Saúde por meio da reestruturação do processo de trabalho e capacidade operacional dos distritos sanitários. 177

Diretriz 4: Desenvolver ações de promoção e vigilância em saúde de forma articulada entre a atenção básica e atenção especializada a partir das especificidades dos territórios com vistas a redução dos riscos e agravos à saúde da população. .. Erro! Indicador não definido.

Objetivo Estratégico 4.1: Instituir a política de abastecimento de medicamentos e insumos e implementar o sistema Hórus de modo a assegurar e facilitar o acesso oportuno dos usuários/as aos medicamentos nos diversos serviços da rede de atenção. 179

Diretriz 5: Assegurar apoio diagnóstico no âmbito do SUS, através da implantação de laboratórios na rede própria. 186

Objetivo Estratégico 5.1: Fortalecer a assistência laboratorial e potencializar sua capacidade de resposta ampliando o acesso dos usuários/as ao diagnóstico na rede de atenção à saúde. 187

Diretriz 6: Fortalecer a política municipal de educação permanente em saúde contemplando todos os níveis de atenção, articulando o processo de formação com as necessidades reais dos usuários/as identificadas no desenvolvimento das ações e serviços de saúde. 189

Objetivo Estratégico 6.1: Investir em qualificação e fixação dos/as profissionais para o SUS, através da educação permanente, com ênfase na atenção integral e na abordagem sobre o processo saúde/doença mental dos trabalhadores/as da rede de serviços do município do Natal,em parceria com instituições públicas de ensino. 190

Objetivo Estratégico 6.2: Desprecarizar o trabalho em saúde nos serviços do SUS na esfera pública municipal, mediante a realização de concurso público e a substituição de pessoal terceirizado e serviços prestados por servidores/as concursados. 202

Objetivo Estratégico 6.3: Fortalecer o funcionamento da mesa municipal de negociação permanente do SUS em Natal (MMNP-SUS/Natal) 205

Objetivo Estratégico 6.4: Implementar a Política Municipal de Promoção da Saúde do Trabalhador do SUS/Natal (PMPSTS). 206

Diretriz 7: Fortalecer as instâncias de controle social do SUS e a gestão participativa no âmbito do SUS municipal 208

Objetivo Estratégico 7.1: Fortalecer as instâncias de controle social do SUS e a gestão participativa no âmbito do SUS Municipal. 209

Objetivo Estratégico 7.2: Fortalecer e descentralizar o Sistema de Ouvidoria do SUS Municipal. 223

Diretriz 8. Potencialização da função regulatória e dos instrumentos de controle, avaliação e auditoria do SUS, de modo a ampliar a oferta e garantir a transparência do sistema, viabilizando mecanismos de acesso à informação aos trabalhadores/as e usuários/as. 233

Objetivo Estratégico 8.1: Implementar e qualificar a central metropolitana de regulação, em conformidade com as linhas operacionais do complexo regulador. 234

Objetivo Estratégico 8.2: Fortalecer a Regulação no SUS em conformidade com a Política Nacional de Regulação nas Redes de Atenção à Saúde do SUS em Natal RN. 235

Objetivo Estratégico 8.3: Fortalecer o sistema de auditoria do SUS em Natal. 237

Objetivo Estratégico 8.4: Qualificar e instrumentalizar os mecanismos de controle e avaliação do SUS. 237

Diretriz 9: Fortalecer o modelo de gestão, centrado no planejamento integrado, na informação em saúde, na intersetorialidade e na relação interfederativa, com prioridade do financiamento para a rede própria do SUS e, principalmente, para a rede de APS. 239

Objetivo Estratégico 9.1: Promover, instrumentalizar, implementar e qualificar o processo de planejamento integrado no SUS. 240

Objetivo Estratégico 9.2: Identificar, reconhecer, estimular e fortalecer as práticas e experiências locais exitosas sobre cuidado do usuário/a e trabalhadores/as, buscando articular financiamento e orçamento para garantir espaços públicos estratégicos intersetoriais, de forma a viabilizar a realização de atividades físicas, de lazer, culturais, lúdicas etc., na perspectiva da promoção da saúde. 242

Objetivo Estratégico 9.3: Implementar a política de tecnologia da informação, por meio da implantação, aquisição e utilização de ferramentas para modernização administrativa, financeira, logística e gerencial, com ênfase nas inovaçõ es tecnoló gicas e de sistemas de informação. 244

Objetivo Estratégico 9.4: Implementar a dinâmica de planejamento nos três níveis de gestão da SMS baseado nos princípios da gestão democrática e participativa, estabelecendo-se a diretiva das programações locais e distritais de saúde, com avaliação sistemática e incremento do controle social, por meio da implementação dos colegiados de gestão e conselhos locais de saúde. 249

Diretriz 10: Modernização da gestão administrativa, orçamentária e financeira na perspectiva da gestão participativa 252

Objetivo Estratégico 10.1: Qualificar a gestão administrativa, de apoio logístico e de infraestrutura. 253

EIXO I: CONSOLIDAÇÃO DOS PRINCÍPIOS DO SUS	
DIRETRIZ ASSOCIADA	**Diretriz 1:** Promoção do cuidado através de ações e serviços de qualidade com equidade e em tempo adequado ao atendimento das necessidades de saúde da população mediante o perfil epidemiológico das unidades de saúde da rede pública municipal na perspectiva da integralidade do cuidado nas Redes de Atenção à Saúde e da ampliação do acesso aos serviços da atenção básica e da atenção especializada à luz da PNH.

Objetivo Estratégico 1.1: Ampliar o acesso e fortalecer a Atenção Primária em Saúde no sentido de potencializar o atendimento aos usuários dos serviços, através da escuta qualificada, na perspectiva da humanização do cuidado a partir do olhar integral em relação aos sujeitos.

Nº	Descrição da Meta	Indicador para monitoramento e avaliação da meta	Meta Plano (2022-2025)	Meta Prevista para 2024	Unidade de Medida
01	Aumentar a cobertura da atenção primária em saúde para 80% da população assegurando adscrição de área e assistência por equipe multiprofissional ampliada	Percentual de cobertura da atenção primária	80%	80%	Percentual

Ações	Indicador	Responsável	Prazo (Quadrimestre)	Resultado alcançado	Meta alcançada (sim/não/parcial)	Avaliação resultados
Converter 50% das Equipes de Atenção Primária em Equipes de Saúde da família, priorizando as seguintes unidades: Jiqui (02 ESF e 01 EAP 30h) Mirassol (01 ESF e 02 EAP 20h) Pirangi (02 ESF e 01 EAP 20h) Nova Descoberta (03 ESF e 01 EAP 20h) Cidade Satélite (03 EAP 20h) Pitimbu (02 ESF) Quintas (02 ESF) Esperança (02 ESF) Planície das Mangueiras (3 ESF) Mãe Luíza ((3 ESF)) Dix Sept-Rosado (03 ESF) Rosangela Lima (02 de EAP 20h) Ronaldo Machado (02 de EAP	Número de EAP e ESF implantadas	DAB	3º	08	Parcial	Embora o resultado da ação tenha sido alcançado parcialmente, a meta da cobertura da APS de 80% foi alcançada, tanto pela redução no número de habitantes (IBGE 2022), quanto pelo credenciamento e homologação de novas equipes.

Ações	Indicador	Responsável	Prazo (Quadrimestre)	Resultado alcançado	Meta alcançada (sim/não/parcial)	Avaliação resultados
20h)						
Realizar atualização do estudo de reorganização dos territórios	Estudo territorial atualizado	DAB	1º	01	Sim	O estudo foi realizado, porém está sendo elaborado um novo desenho de organização, seguindo os novos parâmetros de cobertura, visto que mudou após elaboração dessa PAS, conforme a Portaria 3.493.
Consistir 100% das equipes de saúde ESF das USF distribuídas nos 05 Distritos Sanitários.	Percentual de ESF consistidas	DAB/coordenação ESF	1º, 2º e 3º	85%	Parcial	Este processo não tem como ser consistido em 100%, visto as alterações das equipes. O processo é bastante dinâmico, por isso há dificuldade em consistir 100% dos profissionais.
Aderir ao programa + Saúde Potiguar	Termo de adesão/pactuação efetuado / apoio técnico iniciado	Gabinete/ DAB/Coordenação da ESF	1º	0	Não	O programa em si não existe, nunca saiu do papel. Foi uma ideia colocada pelo secretário da SAPS (MS) em 2023, porém não prosperou.

Nº	Descrição da Meta	Indicador para monitoramento e avaliação da meta	Meta Plano (2022-2025)	Meta Prevista para 2024	Unidade de Medida
02	Adquirir anualmente equipamentos e materiais permanentes para 100% das unidades básicas de acordo com a programação anual de saúde	Percentual de unidades básicas com equipamentos e materiais permanentes adquiridos anualmente	100%	100%	Percentual

Ações	Indicador	Responsável	Prazo (Quadrimestre)	Resultado alcançado	Meta alcançada (sim/não/parcial)	Avaliação resultados
Adquirir equipamentos e materiais permanentes para 100% das unidades da rede de APS (unidades básicas de saúde e USF, de acordo com portaria 544/2023 priorizando as unidades listadas na Tabela 3 PMS-2022/2025, assegurando condições às equipes de realizar atendimento, preservando o vínculo e a responsabilização.	Percentual de unidades da rede de APS (UBS e USF) com equipamentos adquiridos	DAB	2º	0	Não	A Portaria 544/2023 foi cancelada, consequentemente não houve recurso para aquisição dos equipamentos e materiais permanentes.
Adquirir equipamentos de informática (computadores e Smartphones para 100% das unidades da rede de APS (UBS e USF),	Percentual de unidades básicas de saúde com equipamentos de informática adquiridos	DAB/ USINFO	1º	-	Parcial	A compra é feita de forma anual e está sendo realizada a aquisição de mais computadores. Quanto aos smartphones, não foram adquiridos.
Adquirir instrumentais médico cirúrgico para 100% das unidades da rede de APS (UBS e USF), priorizando 100% das unidades constantes na tabela 3 e equipes de APS da	Percentual de unidades da rede de APS (UBS e USF) com instrumentais adquiridos	DAB	1º	0%	Não	O processo de aquisição ainda está em andamento.

Ações	Indicador	Responsável	Prazo (Quadrimestre)	Resultado alcançado	Meta alcançada (sim/não/parcial)	Avaliação resultados
tabela 4 constantes do PMS/2022/2025.						

Nº	Descrição da Meta	Indicador para monitoramento e avaliação da meta	Meta Plano (2022-2025)	Meta Prevista para 2024	Unidade de Medida
03	Alcançar 100% das metas estabelecidas pelo ministério da saúde para os indicadores de desempenho do programa Previne Brasil	Percentual das metas estabelecidas pelo ministério da saúde para o Previne Brasil alcançadas	100%	100%	Percentual

Ações	Indicador	Responsável	Prazo (Quadrimestre)	Resultado alcançado	Meta alcançada (sim/não/parcial)	Avaliação resultados
Adequar a Política municipal de APS, à atual política nacional de estadual, habilitando-se e adequando-se ao Programa + APS Potiguar.	Adequação realizada e incentivo financeiro implantado	DAB/SAD-GS/SAD AIS	1º	01	Sim	-

Ações	Indicador	Responsável	Prazo (Quadrimestre)	Resultado alcançado	Meta alcançada (sim/não/parcial)	Avaliação resultados
Adquirir insumos médico hospitalares necessários à realização de ações de promoção à saúde para melhoria nos indicadores da APS alinhando à Política municipal de APS à atual política nacional e estadual, com objetivo de fortalecer a APS, recuperando e ampliando a capacidade instalada da rede de APS, priorizando a ampliação da ESF.	Insumos adquiridos	DAB	1º	0	Não	O processo de aquisição ainda está em andamento.
Adquirir teste de gravidez (teste rápido) para detecção precoce da gravidez na APS para 100% das UBS	Percentual de UBS com teste de rápido de gravidez adquirido	DAB	1º	100%	Sim	-
Desenvolver ações e eventos de promoção saúde e capacitações para melhoria dos indicadores da APS.	Ações desenvolvidas	DAB	1º	02	Sim	-
Fornecer passagens aéreas e diárias para participação da equipe técnica do DAB em cursos, capacitações, congressos e eventos relacionados à Atenção Primária à Saúde	Passagens aéreas adquiridas	DAB	1º	0	Não	A disponibilização de passagens aéreas e diárias não foi viabilizada devido a diretrizes institucionais vigentes.
Instituir comissão permanente de monitoramento e avaliação da APS.	Comissão permanente instituída	DAB/DGTES	1º	01	Sim	-
Realizar 01 capacitação sobre os indicadores da APS em 100% das unidades da rede de APS.	Capacitação realizada	DAB	3º	0	Não	Desde maio de 2025 houve uma mudança no cofinanciamento federal. Após essa mudança, ainda

Ações	Indicador	Responsável	Prazo (Quadrimestre)	Resultado alcançado	Meta alcançada (sim/não/parcial)	Avaliação resultados
						não foram divulgados os novos indicadores. Desta forma, não houve necessidade da capacitação.

Nº	Descrição da Meta	Indicador para monitoramento e avaliação da meta	Meta Plano (2022-2025)	Meta Prevista para 2024	Unidade de Medida
04	Implantar o Prontuário Eletrônico do Cidadão (PEC) em 100% das suas funcionalidades em todas as Unidades Básicas de Saúde	Percentual de Unidades Básicas de Saúde com 100% das funcionalidades do PEC implantadas	100%	100%	Percentual

Ações	Indicador	Responsável	Prazo (Quadrimestre)	Resultado alcançado	Meta alcançada (sim/não/parcial)	Avaliação resultados
Realizar gerenciamento do sistema e-SUS APS	Sistema gerenciado	DAB/USINFO	2º	100%	Sim	-

Nº	Descrição da Meta	Indicador para monitoramento e avaliação da meta	Meta Plano (2022-2025)	Meta Prevista para 2024	Unidade de Medida
05	Implantar o acesso avançado em 100% das UBS, com classificação de risco e vulnerabilidade	Percentual de unidades básicas de saúde com acesso avançado e classificação de risco e vulnerabilidade implantados	100%	100%	Percentual

Ações	Indicador	Responsável	Prazo (Quadrimestre)	Resultado alcançado	Meta alcançada (sim/não/parcial)	Avaliação resultados
Reduzir o número de consultas por demanda espontânea, do total de consultas realizadas por médicos e enfermeiros na APS e ampliar para 80% o número de consultas agendas/planejadas.	Ampliar para 80% o número de consultas agendas / planejadas na rede de APS.	DAB	2º	52%	Não	Essa ação vai contra a proposta de acesso avançado que prevê que pelo menos 50% da agenda seja destinada para consultas no mesmo dia, ou seja, de demanda espontânea.

Nº	Descrição da Meta	Indicador para monitoramento e avaliação da meta	Meta Plano (2022-2025)	Meta Prevista para 2024	Unidade de Medida
06	Implantar a linha do cuidado para as pessoas em situação de violência sexual e autoprovocada em 100% das unidades básicas de saúde	Percentual de unidades básicas de saúde com a linha de cuidado para as pessoas em situação de violência sexual e autoprovocada implementada	100%	75%	Percentual

Ações	Indicador	Responsável	Prazo (Quadrimestre)	Resultado alcançado	Meta alcançada (sim/não/parcial)	Avaliação resultados
Realizar 05 oficinas distritais com os profissionais da rede municipal para implementação da linha de cuidado para as pessoas em situação de violência sexual e autoprovocada	Oficinas distritais realizadas	DAB/DAE	3°	05	Sim	-
Realizar 03 eventos de conscientização sobre o fenômeno da violência em meses alusivos ao Maio Laranja e Agosto Lilás	Eventos realizados	DAB/DAE	3°	02	Parcial	O evento de abertura do Maio Laranja e Agosto Lilás foram realizados conforme planejamento. O outro evento que seria destinado a violência contra a pessoa idosa não foi possível devido às limitações na estrutura disponível para discutir a temática.

Nº	Descrição da Meta	Indicador para monitoramento e avaliação da meta	Meta Plano (2022-2025)	Meta Prevista para 2024	Unidade de Medida
07	Ampliar o apoio matricial na atenção primária através da implantação de 12 novas equipes ampliadas de apoio à atenção primária	Número de equipes de apoio matricial na atenção primária implantadas	12	3	Número

Ações	Indicador	Responsável	Prazo (Quadrimestre)	Resultado alcançado	Meta alcançada (sim/não/parcial)	Avaliação resultados
Elaborar proposta de atualização da legislação de gratificação de equipes NASF e ampliação do número de equipes de ESF em conformidade com o + APS Potiguar.	Proposta elaborada	DGTES/DAB	1º	0	Não	Não existe mais equipe com nomenclatura NASF. É preciso atualizar e elaborar a lei de criação das e-Multi, considerando as Portarias 635 e 3493.
Realizar processo seletivo interno para compor equipes multiprofissionais (e-Multi), priorizando os servidores efetivos que já atuam na rede de APS.	Processo seletivo realizado	DGTES/DAB	2°	0	Não	No município de Natal houve o credenciamento de 15 equipes e-Multi, com prazo de implantação de 3 meses, porém o município não teve tempo para realização do processo seletivo devido ao impedimento da Lei eleitoral.
Implantar 14 Equipes multiprofissionais(e-MULTI), adotando a perspectiva de ampliação dos NASF.	Número de e-MULTI's implantadas	DAB/DGTES	3º	02	Parcial	Havia sido cadastrado as 14 equipes eMulti, porém, o DAB não tem governabilidade para contratação. Desta forma, foram credenciadas as equipes pelo DAB, porém, não houve homologação/implementação. As 02 (duas) equipes existentes foram remanescentes do NASF.

Nº	Descrição da Meta	Indicador para monitoramento e avaliação da meta	Meta Plano (2022-2025)	Meta Prevista para 2024	Unidade de Medida
08	Ampliar para 05 o número de equipes de consultório na rua através da implantação de 02 novas equipes	Número de equipe de consultório na rua implantadas	05	-	Número

Ações	Indicador	Responsável	Prazo (Quadrimestre)	Resultado alcançado	Meta alcançada (sim/não/parcial)	Avaliação resultados
Adquirir insumos para equipes do Consultório na Rua	Insumos adquiridos	DAB	1º	0	Não	Foi realizada a aquisição e a secretaria está aguardando a empresa que ganhou a licitação entregar os insumos.
Habilitação junto ao + APS Potiguar com para captar recursos para o pagamento de incentivo financeiro (gratificação) às equipes de Consultório na Rua nos Termos do + APS Potiguar	Habilitação realizada	DAB/SAD-GS/SAD AIS	1º	0	Não	O programa em si não existe, nunca saiu do papel. Foi uma ideia colocada pelo secretário da SAPS (MS) em 2023, porém não prosperou.
Lotar 02 enfermeiros, 02 psicólogos, 02 assistentes sociais, 04 técnicos de enfermagem para implantar 02 novas equipes de consultório na rua nas localidades da Zona Oeste e Zona Norte	Profissionais lotados	DAB/SAD-GS	2°	0	Não	Houve novas chamadas do concurso 2018, porém, até o presente momento não houve profissionais que assumissem para compor as equipes do Consultório na Rua.
Lotar 02 enfermeiros, 01 psicólogo, 01 assistente social, 02 técnicos de enfermagem para recomposição das equipes Mãe Luiza e	Profissionais	DAB/SAD-GS	2°	02	Parcial	Houve lotação de 02 profissionais para a composição da equipe de Mãe Luiza que

Ações	Indicador	Responsável	Prazo (Quadrimestre)	Resultado alcançado	Meta alcançada (sim/não/parcial)	Avaliação resultados
Ponta Negra	lotados					estava com déficit de profissional. Houve novas chamadas do concurso 2018, porém, para as demais lotações, até o presente momento não houve profissionais que assumissem para compor as equipes do Consultório na Rua.
Solicitar credenciamento de 03 equipes de Consultório na Rua ao Ministério da Saúde em conformidade com o + APS Potiguar	Solicitação de credenciamento realizada	DAB	1º	01	Parcial	Foi solicitado ao Ministério da Saúde o credenciamento de uma equipe. No aguardo da homologação da Portaria do MS.

Nº	Descrição da Meta	Indicador para monitoramento e avaliação da meta	Meta Plano (2022-2025)	Meta Prevista para 2024	Unidade de Medida
09	Implantar em 20 unidades básicas de saúde a política de saúde para população LGBTQIA+	Número de unidades básicas de saúde com política de saúde para população LGBTQIA+ implantada	20	5	Número

Ações	Indicador	Responsável	Prazo (Quadrimestre)	Resultado alcançado	Meta alcançada (sim/não/parcial)	Avaliação resultados
Realizar 01 oficina por distrito sobre a política de saúde para população LGBTQIAP+	Oficinas realizadas	DAB	3º	01	Sim	-
Realizar 01 campanha em alusão ao dia do Orgulho LGBTQIAP+	Campanha realizada	DAB	2º	01	Sim	-

Nº	Descrição da Meta	Indicador para monitoramento e avaliação da meta	Meta Plano (2022-2025)	Meta Prevista para 2024	Unidade de Medida
10	Fortalecer a política municipal das práticas integrativas e complementares na atenção primária à saúde através da implantação de 20 unidades de atenção primária como referência na realização de PIC´S	Número de unidades de atenção primária referência na realização de PIC´S implantadas	20	5	Número

Ações	Indicador	Responsável	Prazo (Quadrimestre)	Resultado alcançado	Meta alcançada (sim/não/parcial)	Avaliação resultados
Adquirir insumos para realização de Práticas Integrativas e Complementares (PIC's) no CERPICS e nas 20 UBS referência	Materiais adquiridos	DAB	2º	15	Não	Alguns insumos foram possíveis adquirir por dispensa de licitação. Porém, outros estão com processo aberto para aquisição, esperando apenas a finalização do trâmite para que a aquisição aconteça.
Adquirir equipamentos e materiais permanentes para ambientação do CERPICS e 01 sala nas Unidades de Saúde de referência	Equipamentos adquiridos	DAB	1º	0	Não	Foi decidido em reunião, com o Grupo de Trabalho, realizar uma compra dos insumos para atuação das PICS.
Realizar 01 curso de formação em parceria com a UFRN para qualificação dos profissionais da APS em PIC'S	Curso de formação realizado	DAB/SEPAES	3º	0	Não	Não foi possível realizar uma parceria visto que o programa da UFRN está para ser encerrado.
Realizar 01 capacitação para os profissionais da rede de atenção à saúde em dança circular em parceria com a UFRN	Capacitação em dança circular realizada	DAB	2º	0	Não	Há um processo aberto para contratação de empresa para capacitar os profissionais da rede. Esperando a finalização do trâmite para que a empresa capacite os profissionais da rede.

Nº	Descrição da Meta	Indicador para monitoramento e avaliação da meta	Meta Plano (2022-2025)	Meta Prevista para 2024	Unidade de Medida
11	Realizar 60% de cobertura anual do acompanhamento das condicionalidades do perfil de saúde das famílias beneficiárias do Programa Bolsa Família (PBF), articulada de forma intersetorial	Percentual de cobertura anual do acompanhamento das condicionalidades do perfil de saúde das famílias beneficiárias do Programa Bolsa Família	60%	60%	Percentual

Ações	Indicador	Responsável	Prazo (Quadrimestre)	Resultado alcançado	Meta alcançada (sim/não/parcial)	Avaliação resultados
Realizar 05 (cinco) Oficinas Distritais para acompanhamento, avaliação e planejamento da cobertura da execução do Programa Bolsa Família nas UBS	Número de oficinas realizadas	DAB/NAN/ Distritos	1º e 2º	05	Sim	-
Realizar 02 (duas) capacitações continuadas para os estagiários do Programa Bolsa Família (PBF).	Número de capacitações realizada	DAB/NAN	2º e 3º	04	Sim	-
Realizar 1 fórum intersetorial com as secretarias de Educação e Assistência Social para planejamento e avaliação da gestão do PBF no município do Natal/RN	Número de participações em reuniões	DAB/NAN	1º, 2º e 3º	01	Sim	-

Nº	Descrição da Meta	Indicador para monitoramento e avaliação da meta	Meta Plano (2022-2025)	Meta Prevista para 2024	Unidade de Medida
12	Implantar 3 novos polos de academias de saúde na atenção primária	Número de pólos de academia da saúde na atenção primária implantados	3	1	Número

Ações	Indicador	Responsável	Prazo (Quadrimestre)	Resultado alcançado	Meta alcançada (sim/não/parcial)	Avaliação resultados
Solicitar Habilitação dos Polos da Academia da Saúde D. Oeste e D.Norte I	Nº de solicitações de habilitação realizadas	DAB	1º	02	Sim	Habilitações solicitadas das duas academias.
Construir Academia de Saúde Leste	Academia de saúde construída	DAB/DIFT	3º	0	Não	A proposta foi aprovada, tem emenda e está no SISMOB. A proposta está em adaptação para ser construída próximo a uma UBS.
Elaborar 01 projeto de lei para incentivo financeiro de gratificação aos profissionais da Academia da Saúde	Projeto de lei de gratificação para profissionais da academia da saúde elaborado	DAB/DGTES	1º	0	Parcial	Foi elaborada a minuta do Projeto de Lei na Assessoria Jurídica para avaliação.
Regulamentar o programa de Academia da Saúde em Natal através de projeto de Lei Municipal	Projeto de Lei elaborado	DAB/DIFT/DGETS	1º e 2°	0	Não	Foi elaborada a minuta do projeto de lei. Desta forma, como o projeto de lei não está finalizado, a regulamentação não aconteceu.

Nº	Descrição da Meta	Indicador para monitoramento e avaliação da meta	Meta Plano (2022-2025)	Meta Prevista para 2024	Unidade de Medida
13	Ampliar a oferta de serviços de atenção primária para população imigrante através da implantação de 06 novas referências	Número de serviços de atenção primária de referência para atendimento da população imigrante implantados	06	2	Número

Ações	Indicador	Responsável	Prazo (Quadrimestre)	Resultado alcançado	Meta alcançada (sim/não/parcial)	Avaliação resultados
Firmar parceria com a UFRN, Departamento de Línguas (tradutores), através do termo de cooperação técnica	Termo de cooperação técnica entre a SMS e a UFRN firmado	DAB/DGTES	2º	0	Não	A ação não foi alcançada porque não foi possível pactuar o termo de cooperação técnica.
Articulação intersetorial com órgão ou instituição pública para alfabetizar os imigrantes com a Língua Portuguesa para que eles possam acessar qualquer Unidade de Saúde para obter assistência	Articulação /parceria realizada com instituição pública de ensino para alfabetização de imigrantes	DAB/DGTES	2º	0	Parcial	Devido a complexidade da da ação, que envolve para além da SMS Natal, não foi possível um órgão ou uma instituição para alfabetizar os imigrantes em língua portuguesa. Entretanto, as crianças estão sendo alfabetizadas na rede pública de ensino.

Nº	Descrição da Meta	Indicador para monitoramento e avaliação da meta	Meta Plano (2022-2025)	Meta Prevista para 2024	Unidade de Medida
14	Adquirir 04 consultórios móveis para atendimento à população residente em área descoberta	Número de consultórios móveis para atendimento à população residente em área descoberta implantados	04	1	Número

Ações	Indicador	Responsável	Prazo (Quadrimestre)	Resultado alcançado	Meta alcançada (sim/não/parcial)	Avaliação resultados
Elaborar projeto para pleitear emenda parlamentar para aquisição dos consultórios móveis	Projeto elaborado	DAB	2º e 3º	0	Não	Essa ação estava contemplada na portaria 544. Tendo a Portaria 544/2023 sido cancelada, não houve viabilidade para aquisição.

Nº	Descrição da Meta	Indicador para monitoramento e avaliação da meta	Meta Plano (2022-2025)	Meta Prevista para 2024	Unidade de Medida
15	Implementar ações de alimentação e nutrição através da realização ações da PNAN em 100% dos serviços de saúde da rede de atenção primária do município	Percentual de serviços de atenção primária com desenvolvimento de ações da PNAM	100%	25%	Percentual

Ações	Indicador	Responsável	Prazo (Quadrimestre)	Resultado alcançado	Meta alcançada (sim/não/parcial)	Avaliação resultados
Realizar serviços gráficos para o Núcleo de alimentação e nutrição	Serviço gráfico realizado	DAB	2°, 3º	0	Não	Não foi possível realizar o serviço por ausência de contrato.
Realizar junto às unidades básicas de Saúde de 08 (oito) ações educativas de promoção à alimentação saudável, nas seguintes datas: Dia da mulher, Dia de prevenção da hipertensão, Semana Mundial de doação ao aleitamento materno, Agosto Dourado, Outubro Rosa, Dia Mundial da Alimentação, Novembro Azul e Dia de Prevenção do Diabetes	Ações educativas realizadas	DAB/NAN/ Distritos	1º, 2 º e 3º	04	Sim	-
Realizar suplementação de vitamina A em 100% das campanhas de vacinação em crianças menores de 5 anos	Campanhas de vacinação em menores de cinco anos com suplementação de vitamina A realizada	DAB/NAN	1º, 2º e 3º	100%	Sim	-
Realizar 1 fórum distrital sobre o monitoramento de sulfato ferroso, ácido fólico, vitamina A e SISVAN	Fóruns realizados	DAB/NAN	1º e 2º	01	Sim	-
Realizar 01 capacitação na área de Alimentação e Nutrição para a Atenção Primária	Capacitação realizada	DAB/NAN/SAÚDE DA CRIANÇA/UFRN	2°	02	Sim	-

Ações	Indicador	Responsável	Prazo (Quadrimestre)	Resultado alcançado	Meta alcançada (sim/não/parcial)	Avaliação resultados
Planejar e executar um evento em comemoração ao Agosto Dourado	Evento realizado	DAB/NAN/SAÚDE DA CRIANÇA	2°	01	Sim	-
Adquirir fórmulas infantis para 100% das crianças cadastradas no programa de alergias alimentares (APLV), maternidades e IST	Percentual de crianças recebendo fórmula	DAB/NAN	1º, 2º e 3º	100%	Sim	-
Adquirir fórmulas nutricionais para SAD	Fórmulas adquiridas	DAB/NAN	1º, 2º e 3º	100%	Sim	-
Planejar e adquirir fórmulas nutricionais para reduzir necessidade de cumprimento de sentenças judiciais	Fórmulas adquiridas	DAB/NAN	1º, 2º e 3º	100%	Sim	-
Realizar 01 evento em comemoração ao Dia do Nutricionista	Evento Realizado	DAB/NAN	2º	0	Não	Devido à grande quantidade de eventos programados para o Dia do Nutricionista, os profissionais optaram por participar das atividades já organizadas, em vez de promoverem um evento próprio.

Nº	Descrição da Meta	Indicador para monitoramento e avaliação da meta	Meta Plano (2022-2025)	Meta Prevista para 2024	Unidade de Medida
16	Incorporar atenção psicossocial às ações de 100% dos grupos terapêuticos e/ou operativos existentes na rede de APS (UBS/USF).	Percentual de grupos terapêuticos com ações de saúde mental realizadas.	100%	25%	percentual

Ações	Indicador	Responsável	Prazo (Quadrimestre)	Resultado alcançado	Meta alcançada (sim/não/parcial)	Avaliação resultados
Lotar referência técnica em atenção psicossocial no Departamento de Atenção Básica	Profissional de saúde mental lotado como referência técnica no DAB	DAB/DGTES	1°	0	Não	A lotação foi solicitada, porém ainda não contamos com tal profissional na Atenção Primária.

Nº	Descrição da Meta	Indicador para monitoramento e avaliação da meta	Meta Plano (2022-2025)	Meta Prevista para 2024	Unidade de Medida
17	Implantar acolhimento com classificação de risco e vulnerabilidade em 100% das unidades e serviços da rede de APS (UBS/USF)	Percentual de unidades da rede de APS com acolhimento implantado	100%	25%	Percentual

Ações	Indicador	Responsável	Prazo (Quadrimestre)	Resultado alcançado	Meta alcançada (sim/não/parcial)	Avaliação resultados
Normatizar, através de portaria específica, o acolhimento com classificação de risco e vulnerabilidade em 100% dos serviços da APS	Percentual de serviços da APS com acolhimento e classificação de risco implantados	DAB	2º	0	Parcial	O projeto de Portaria foi elaborado e está em trâmite para publicação.

Nº	Descrição da Meta	Indicador para monitoramento e avaliação da meta	Meta Plano (2022-2025)	Meta Prevista para 2024	Unidade de Medida
18	Elaborar e implementar 1 fluxograma que atenda às necessidades de atenção integral dos usuários criado/ implementado em 100% das unidades da rede de APS (UBS/USF)	Percentual de UBS/USF com fluxograma criado/ implementado	100%	20%	Percentual

Ações	Indicador	Responsável	Prazo (Quadrimestre)	Resultado alcançado	Meta alcançada (sim/não/parcial)	Avaliação resultados
Elaborar fluxograma das 5 principais redes de atenção à saúde	Fluxograma elaborado	DAB	1º	0	Não	Para a elaboração do fluxograma das 5 principais redes de atenção à saúde é preciso que as linhas de cuidado estejam finalizadas.

Nº	Descrição da Meta	Indicador para monitoramento e avaliação da meta	Meta Plano (2022-2025)	Meta Prevista para 2024	Unidade de Medida
19	Elaborar e implementar 01 fluxograma por Distrito que atenda às necessidades de atenção integral dos usuários.	Número de fluxograma elaborado por Distrito	05	-	Percentual

Ações	Indicador	Responsável	Prazo (Quadrimestre)	Resultado alcançado	Meta alcançada (sim/não/parcial)	Avaliação resultados
Elaborar fluxograma das 5 principais redes de atenção à saúde	Fluxograma elaborado	DAB	1º	0	Não	Para a elaboração do fluxograma das 5 principais redes de atenção à saúde é preciso que as linhas de cuidado estejam finalizadas.

Nº	Descrição da Meta	Indicador para monitoramento e avaliação da meta	Meta Plano (2022-2025)	Meta Prevista para 2024	Unidade de Medida
20	Manter e ampliar o Programa Saúde na Escola (PSE) em 100% das escolas municipais assegurando efetiva inclusão da família, articulado ao Plano Municipal da Política de álcool e outras drogas e outros programas na perspectiva do cuidado integral e intersetorial.	Percentual de escola com PSE implantado e em pleno funcionamento	100%	30%	Percentual

Ações	Indicador	Responsável	Prazo (Quadrimestre)	Resultado alcançado	Meta alcançada (sim/não/parcial)	Avaliação resultados
Adquirir insumos para fortalecer o desenvolvimento de ações educativas realizadas pelas equipes de saúde no espaço das escolas	Insumos adquiridos	DAB	1º	50%	Parcial	Os materiais de expedientes foram adquiridos 100%, porém faltam alguns materiais de uso até 02 anos. Há um processo licitatório em curso.

Nº	Descrição da Meta	Indicador para monitoramento e avaliação da meta	Meta Plano (2022-2025)	Meta Prevista para 2024	Unidade de Medida
21	Elaborar 01 fluxo de acesso intersetorial para o atendimento integral da População em Situação de Rua	Número de fluxo de acesso intersetorial elaborado	01	-	Número

Ações	Indicador	Responsável	Prazo (Quadrimestre)	Resultado alcançado	Meta alcançada (sim/não/parcial)	Avaliação resultados
Divulgar na rede de saúde o fluxo de acesso	Fluxo divulgado	DAB	1º	01	Sim	-

Objetivo Estratégico 1.2: Atualizar a territorialização com o objetivo de identificar os problemas de saúde por território.

Nº	Descrição da Meta	Indicador para monitoramento e avaliação da meta	Meta Plano (2022-2025)	Meta Prevista para 2024	Unidade de Medida
22	Realizar mapeamento dos casos complexos de sofrimento mental por unidade e dimensionar por Distrito Sanitário	Número de mapeamento realizado e dimensionado	1	100%	Número

Ações	Indicador	Responsável	Prazo (Quadrimestre)	Resultado alcançado	Meta alcançada (sim/não/parcial)	Avaliação resultados
Matriciamento da Atenção Primária à Saúde, referenciando os casos para saúde mental ambulatorial (Policlínicas) ou édia complexidade nos Caps por Distrito Sanitário	Número de matriciados por DS para referenciar aos serviços da RAPS	DAB/DAE	1°, 2° e 3°	80%	Parcial	Matriciamento Policlínicas: Houve mudança de médicos psiquiatras das Policlínicas que resultou em descontinuidade da ação
Mapear as Unidades de Saúde com fácil acesso para a RAPS	Unidades mapeadas	DAB/DAE	2°	0	Não	Não realizada por não ter RT a frente da pasta para planejar.
Lotar equipe profissional no Departamento de Atenção Básica para referência das ações de atenção psicossocial na APS	Número de profissionais lotados	DAB/DGTES	3°	0	Não	Não realizada por não ter RT a frente da pasta para planejar.
Ampliar 50% a equipe multi-profissional de referência as ações de atenção psicossocial em todas as unidades da rede de APS	Número de unidades com 50% da equipe multi-profissional ampliada para referência as ações de atenção psicossocial nas unidades da rede	DAB/DGTES	3°	0	Não	Não realizada por não ter RT a frente da pasta para planejar.

Ações	Indicador	Responsável	Prazo (Quadrimestre)	Resultado alcançado	Meta alcançada (sim/não/parcial)	Avaliação resultados
	de APS					

Objetivo Estratégico 1.3: Fortalecer a atenção especializada para ampliar o acesso a rede de serviços de saúde e atender a população com resolutividade.

Nº	Descrição da Meta	Indicador para monitoramento e avaliação da meta	Meta Plano (2022-2025)	Meta Prevista para 2024	Unidade de Medida
23	Renovar em 80% os equipamentos da rede de atenção especializada	Percentual de renovação de equipamentos da atenção especializada	80%	20%	Percentual

Ações	Indicador	Responsável	Prazo (Quadrimestre)	Resultado alcançado	Meta alcançada (sim/não/parcial)	Avaliação resultados
Aquisição de equipamentos hospitalares, de acordo com a necessidades dos serviços de saúde.	Equipamentos adquiridos	DAE	3°	70%	Parcial	Grande parte da aquisição de equipamentos foi para a inauguração do Hospital Municipal.

Ações	Indicador	Responsável	Prazo (Quadrimestre)	Resultado alcançado	Meta alcançada (sim/não/parcial)	Avaliação resultados
Aquisição de insumos para os serviços da atenção especializada	Insumos adquiridos	DAE	2°	70%	Parcial	-
Aquisição de material permanente para as Unidades de atenção especializada.	Material Adquirido	DAE	2°	70%	Parcial	-
Aquisição de gêneros alimentícios para 100% da rede da atenção especializada	Percentual adquirido	DAE	1º, 2º e 3º	0%	Não	Por decisão da gestão da pasta optou-se pelo fornecimento de refeições terceirizadas, não sendo necessário a aquisição de gêneros
Realizar serviços de tratamento adequado de 100% do lixo hospitalar	Serviço realizado	DAD/ DAE	1º, 2º e 3º	100%	Sim	-
Realizar manutenção de 100% dos veículos da atenção especializada (pneus)	Manutenção realizada	DAE	1º, 2º e 3º	100%	Sim	-
Realizar serviços de coleta de 100% dos resíduos nos serviços de saúde	Serviços realizados	DAE	1º, 2º e 3º	100%	Sim	-

Nº	Descrição da Meta	Indicador para monitoramento e avaliação da meta	Meta Plano (2022-2025)	Meta Prevista para 2024	Unidade de Medida
24	Adquirir em 100% equipamentos e mobiliários para estruturar o hospital municipal de Natal com sede própria	Percentual de aquisição de equipamentos e mobiliários para o hospital municipal	100%	50%	Percentual

Ações	Indicador	Responsável	Prazo (Quadrimestre)	Resultado alcançado	Meta alcançada (sim/não/parcial)	Avaliação resultados
Realizar estudo de dimensionamento sobre equipamentos e mobiliários necessários para estruturar o novo hospital municipal.	Estudo realizado	DAE/DIFIT	3°	80%	Sim	A estrutura inaugurada no HMN foi equipada e mobiliada por completo.

Nº	Descrição da Meta	Indicador para monitoramento e avaliação da meta	Meta Plano (2022-2025)	Meta Prevista para 2024	Unidade de Medida
25	Ofertar anualmente 80% dos procedimentos ambulatoriais de média complexidade, com base no potencial da capacidade instalada dos serviços próprios	Percentual de procedimentos ambulatoriais de média complexidade	80%	80%	Percentual

Ações	Indicador	Responsável	Prazo (Quadrimestre)	Resultado alcançado	Meta alcançada (sim/não/parcial)	Avaliação resultados
Adquirir insumos necessários para os procedimentos ambulatoriais para abastecer as unidades	Aquisição de insumos	DAE	1º, 2° e 3º	80%	Parcial	
Implementar na rede mutirões de atendimentos das Especialidades que estejam com demanda reprimida, com planejamento pactuado com o CMS e a Comissão Intergestora Bipartite (CIB).	Mutirões realizados	DAE	3°	02	Parcial	Mutirão de Cardiologia realizado na Policlínica Norte. - Mutirão de Fisioterapia em todas as Policlínicas com serviço de Reabilitação.
Fortalecer os fluxos de regulação para atender os procedimentos ambulatoriais nas policlínicas	Fortalecimento realizado	DAE/DRAC/ REGULAÇÃO	1°, 2° e 3°	1	Sim	Houve avanços na regulação com Filas Zeradas em Fisioterapia e Ginecologia. Elaboração de Notas Técnicas em Neuropediatria. Planejamento para Oferta de

Ações	Indicador	Responsável	Prazo (Quadrimestre)	Resultado alcançado	Meta alcançada (sim/não/parcial)	Avaliação resultados
						Cuidados Integrados em Ortopedia, Oncologia, Cardiologia, Otorrino e Oftalmologia.
Fortalecer os fluxos dos atendimentos dos serviços contratualizados, que são prestados ao município	Fortalecimento realizado	DAE/DRAC/ REGULAÇÃO	1°, 2° e 3°	1	Sim	-Realizadas reuniões entre DAE E DRAC para fortalecimento e entendimento de fluxos de regulação
Lotar profissionais para atenção especializada, priorizando profissionais do quadro efetivo.	Profissionais lotados	DAE	2º	0	Não	Ação para 2025

Nº	Descrição da Meta	Indicador para monitoramento e avaliação da meta	Meta Plano (2022-2025)	Meta Prevista para 2024	Unidade de Medida
26	Renovar a qualificação das 04 unidades de pronto atendimento (UPA)	Renovar a qualificação das 04 unidades de pronto atendimento (UPA)	04	04	Número

Ações	Indicador	Responsável	Prazo (Quadrimestre)	Resultado alcançado	Meta alcançada (sim/não/parcial)	Avaliação resultados
Monitorar e fortalecer as 4 unidades de pronto-atendimento, para efetivar suas produções de acordo com a portaria n° 10 de 03 de janeiro de 2017.	Monitoramento das 4 unidades	DAE	1°, 2° e 3°	4	Sim	-
Realizar diferentes educações continuadas na rede, visando a capacitação dos profissionais.	Capacitações realizadas	DAE/DAB/DGETS/SEPAES	1°, 2° e 3°	42 Capacitações	Sim	O núcleo de Saúde Mental realizou 42 capacitações. Unidades da RUE com NEP ativo e realizando diversas capacitações

Nº	Descrição da Meta	Indicador para monitoramento e avaliação da meta	Meta Plano (2022-2025)	Meta Prevista para 2024	Unidade de Medida
27	Regular para o Hospital Geral 100% dos pacientes atendidos nas UPAS assegurando desintoxicação.	Percentual de paciente regulados	100%	100%	Percentual

Ações	Indicador	Responsável	Prazo (Quadrimestre)	Resultado alcançado	Meta alcançada (sim/não/parcial)	Avaliação resultados
Fortalecer e pactuar os fluxos de regulação para transferência dos pacientes para as unidades com leitos hospitalares	Fluxos fortalecidos	DAE/DARC/ REGULAÇÃO	1°, 2° e 3°	100%	Sim	Fluxos estabelecidos
Manter os serviços de referência e contrarreferência da rede de urgência e emergência para assegurar a rotatividade dos leitos de pronto-atendimento	Serviços mantidos	DAE/DRAC	1°, 2° e 3°	5	Sim	-

Nº	Descrição da Meta	Indicador para monitoramento e avaliação da meta	Meta Plano (2022-2025)	Meta Prevista para 2024	Unidade de Medida
28	Ampliar em 100% o número de leitos para desintoxicação em hospital geral e nos CAPS AD III.	Percentual e nº de novos leitos criado e em funcionamento nos Hospitais Gerais e nos CAPS AD III para desintoxicação.	100%	35%	Percentual

Ações	Indicador	Responsável	Prazo (Quadrimestre)	Resultado alcançado	Meta alcançada (sim/não/parcial)	Avaliação resultados
Reformar o CAPS AD Norte	CAPS reformado	DAE/DIFT	3º	0	Não	Ação para 2025

Nº	Descrição da Meta	Indicador para monitoramento e avaliação da meta	Meta Plano (2022-2025)	Meta Prevista para 2024	Unidade de Medida
29	Implantar e implementar Unidades de Acolhimento transitórias, sendo 01 por Distrito Sanitário, para assegurar assistência compatível com as demandas psicossociais e suas particularidades (álcool e outras drogas, vítimas de violências , etc.) para os usuários da RAPS	Número de UATs em funcionamento na RAPS SMS/Natal	05	02	Número

Ações	Indicador	Responsável	Prazo (Quadrimestre)	Resultado alcançado	Meta alcançada (sim/não/parcial)	Avaliação resultados
Realizar propostas no INVESTSUS para financiamento de Unidades de Acolhimento Transitórias no município de Natal	Propostas realizadas	DAE/Saúde Mental	1º	0	Não	Buscando otimizar os recursos , foi estabelecido outras prioridades, como um CAPS transtorno na Zona Norte e outro CAPS infanto juvenil

Nº	Descrição da Meta	Indicador para monitoramento e avaliação da meta	Meta Plano (2022-2025)	Meta Prevista para 2024	Unidade de Medida
30	Implantar 05 novos leitos clínicos de saúde mental na rede própria da SMS/Natal	Número de novos leitos clínicos de Saúde Mental implantados.	05	02	Número

Ações	Indicador	Responsável	Prazo (Quadrimestre)	Resultado alcançado	Meta alcançada (sim/não/parcial)	Avaliação resultados
Implantar 03 leitos de Saúde Mental para adultos no HOSPEC	Leitos implantados	DAE	1º	6	Sim	Hospesc possui 6 leitos
Implantar 03 leitos de Saúde Mental para crianças no Hospital Municipal Pediátrico	Leitos implantados	DAE	2º	8	Sim	O Hospital materno infantil possui 8 leitos

Objetivo Estratégico 1.4: Realizar de forma organizada e articulada as ações de promoção e prevenção da saúde das pessoas idosas e das pessoas com doenças crônicas para qualificar o cuidado continuado da atenção com vistas a impactar positivamente na saúde das pessoas.

Nº	Descrição da Meta	Indicador para monitoramento e avaliação da meta	Meta Plano (2022-2025)	Meta Prevista para 2024	Unidade de Medida
31	Reduzir em 0,5% ao ano o percentual de crianças entre 5 e 10 anos de idade com excesso de peso	Percentual de redução de excesso de peso em crianças entre 5 e 10 anos de idade.	0,5%	0,5%	percentual

Ações	Indicador	Responsável	Prazo (Quadrimestre)	Resultado alcançado	Meta alcançada (sim/não/parcial)	Avaliação resultados
Realizar 6 capacitações na APS sobre o fluxo estabelecido para o encaminhamento das crianças identificadas com sobrepeso e obesidade que precisam de acompanhamento na rede do município de Natal	Capacitações realizadas	DAB/NAN	2º e 3º	01	Parcial	Inicialmente tinha sido planejada uma capacitação para cada Distrito Sanitário, porém, por falta de agenda foi necessário agrupar essas capacitações em cada distrito numa só capacitação. Por isso, foi realizada 01 (uma) capacitação no mês de dezembro para os profissionais da rede em atuação nos grupos relacionados a linha de sobrepeso e obesidade.
Realizar 6 oficinas para os Agentes Comunitários de Saúde,Técnicos de Enfermagem e equipe multiprofissional do PSE sobre a Promoção da Alimentação Saudável e medidas antropométrica	Oficinas realizadas	DAB/NAN	2º e 3º	0	Não	Não foram ofertadas as oficinas para os ACS devido modificações internas do fluxo.

Nº	Descrição da Meta	Indicador para monitoramento e avaliação da meta	Meta Plano (2022-2025)	Meta Prevista para 2024	Unidade de Medida
32	Ampliar para 0,38 a razão de mulheres na faixa etária de 25 a 64 anos com um exame citopatológico realizado a cada a ano, incluindo 01 campanha municipal anual de prevenção do câncer de colo uterino com realização de exame citopatológico.	Razão de mulheres na faixa etária de 25 a 64 anos com um exame citopatológico realizado a cada ano, e 01 campanha realizada.	0,38	0,38	Razão

Ações	Indicador	Responsável	Prazo (Quadrimestre)	Resultado alcançado	Meta alcançada (sim/não/parcial)	Avaliação resultados
Realizar durante o mês de março a campanha "MARÇO LILÁS" e mutirão para ampliar coleta de preventivos em 100% das unidades da rede de APS voltada para a prevenção do câncer de colo do útero com incentivo da realização do exame citopatológico, envolvendo toda a Atenção Primária	Campanha Março lilás realizada e mutirão de coleta de preventivos realizado em 100% das unidades da rede de APS.	DAB	1º	100%	Sim	-
Realizar o Mulher 365 durante 9 meses do ano, 1 vez ao mês, em no mínimo 2 unidades por Distrito Sanitário	Edições do projeto 365 realizadas em pelo menos 02 unidades para cada distrito sanitário	DAB	1º, 2º e 3º	58	Sim	-

Ações	Indicador	Responsável	Prazo (Quadrimestre)	Resultado alcançado	Meta alcançada (sim/não/parcial)	Avaliação resultados
Realizar 01 capacitação sobre coleta e interpretação de exame citopatológico do colo uterino para médicos e enfermeiros da APS	Capacitação realizada	DAB/SEPAES	3º	0	Não	Não foi possível atingir essa ação por falta de profissional disponível para realização da capacitação.
Normatizar a coleta de citopatológico do colo uterino como serviço ofertado por todas as equipes de Atenção Primária do município	100% das equipes de APS realizando coleta para citopatológico do colo uterino	DAB	3º	100%	Sim	-

Nº	Descrição da Meta	Indicador para monitoramento e avaliação da meta	Meta Plano (2022-2025)	Meta Prevista para 2024	Unidade de Medida
33	Ampliar para 0,40 razão de exames de mamografia para rastreamento de casos de câncer de mama em mulheres de 50 a 69 anos de idade.	Razão de exames de mamografia para rastreamento de casos de câncer de mama em mulheres de 50 a 69 anos de idade.	0,40	0,40	Razão

Ações	Indicador	Responsável	Prazo (Quadrimestre)	Resultado alcançado	Meta alcançada (sim/não/parcial)	Avaliação resultados
Realizar no mês de outubro a campanha Outubro Rosa para mobilizar a população para realização da mamografia	Campanha Outubro Rosa realizada	DAB	3º	01	Sim	-
Realizar 01 capacitação sobre Atenção ao Câncer do Colo do Útero e da Mama na APS	Capacitação realizada	DAB/SEPAES	3º	01	Sim	-
Manter e ampliar realização da mamografia itinerante	Continuidade da realização de mamografia itinerante	DAB/ DRAC	1º, 2º e 3º	100%	Sim	-

Nº	Descrição da Meta	Indicador para monitoramento e avaliação da meta	Meta Plano (2022-2025)	Meta Prevista para 2024	Unidade de Medida
34	Realizar avaliação multidimensional da pessoa idosa por meio da caderneta de saúde em 100% das unidades básicas de saúde.	Percentual de unidades básicas de saúde realizando avaliação multidimensional da pessoa idosa.	100%	100%	Percentual

Ações	Indicador	Responsável	Prazo (Quadrimestre)	Resultado alcançado	Meta alcançada (sim/não/parcial)	Avaliação resultados
Manter distribuição de cadernetas de saúde da pessoa idosa em todas as unidades de saúde	Número de cadernetas de saúde da pessoa	DAB/DLS/DISTRITOS	3º	675	Sim	-

Ações	Indicador	Responsável	Prazo (Quadrimestre)	Resultado alcançado	Meta alcançada (sim/não/parcial)	Avaliação resultados
	idosa distribuídas					
Realizar 01 oficina para capacitação dos profissionais da APS com foco na caderneta da pessoa idosa	Número de oficinas de capacitação realizadas	DAB/DISTRITOS	3º	01	Sim	-
Realizar 01 capacitação para profissionais da APS sobre a avaliação multidimensional da pessoa idosa e formas de inserção do atendimento no PEC	% de registro de avaliação multidimensional no PEC	DAB	2º	0%	Não	Não realizada por não ter RT a frente da pasta para planejar.

Nº	Descrição da Meta	Indicador para monitoramento e avaliação da meta	Meta Plano (2022-2025)	Meta Prevista para 2024	Unidade de Medida
35	Ofertar atenção integral à saúde da pessoa idosa em nível individual e coletivo em 100% das unidades de saúde, objetivando o fortalecimento da autonomia e envelhecimento ativo e saudável.	Percentual de unidades básicas de saúde ofertando atenção integral à saúde da pessoa idosa em nível individual e coletivo.	100%	100%	Percentual

Ações	Indicador	Responsável	Prazo (Quadrimestre)	Resultado alcançado	Meta alcançada (sim/não/parcial)	Avaliação resultados
Ampliar, para 100% das unidades básicas de saúde da família, os grupos de atividade coletiva para pessoas idosas	Percentual de atividades coletivas realizadas para pessoas	DAB/DISTRITOS	3º	0%	Não	Não realizada por não ter RT a frente da pasta para planejar

Ações	Indicador	Responsável	Prazo (Quadrimestre)	Resultado alcançado	Meta alcançada (sim/não/parcial)	Avaliação resultados
	idosas nas USF					
Realizar 01 campanha educativa nas mídias sociais para estimular o desenvolvimento de atividades que melhorem a qualidade de vida das pessoas idosas, inclusive a participação nas Academias da Saúde	Campanha educativa realizada	DAB/ASCOM	1º	01	Sim	-

Nº	Descrição da Meta	Indicador para monitoramento e avaliação da meta	Meta Plano (2022-2025)	Meta Prevista para 2024	Unidade de Medida
36	Estabelecer unidade de saúde de referência para coordenação do cuidado em 100% das ILPI´S filantrópicas.	Percentual de ILPI´S filantrópicas com unidade básica de referência para o cuidado.	100%	100%	Percentual

Ações	Indicador	Responsável	Prazo (Quadrimestre)	Resultado alcançado	Meta alcançada (sim/não/parcial)	Avaliação resultados
Realizar 1 fórum municipal para construir os fluxos das unidades de saúde de referência no atendimento das necessidades das ILPI filantrópicas	Fórum realizado	DAB	1º	0	Não	O fórum não foi realizado, porém foi discutido o fluxo entre distritos sanitários, unidades de referência das casas e a vigilância sanitária.

Nº	Descrição da Meta	Indicador para monitoramento e avaliação da meta	Meta Plano (2022-2025)	Meta Prevista para 2024	Unidade de Medida
37	Realizar ações em saúde em 100% das ILPI´S filantrópicas	Percentual de ILPI´S filantrópicas com ações em saúde realizadas	100%	100%	Percentual

Ações	Indicador	Responsável	Prazo (Quadrimestre)	Resultado alcançado	Meta alcançada (sim/não/parcial)	Avaliação resultados
Realizar por meio das unidades de saúde pactuadas e vinculadas às ILPI´S, imunização dos idosos, de acordo com o cronograma de campanhas de vacinação do Ministério da Saúde, em 100% das ILP´S filantrópicas do município	Percentual de ILPI vinculada às unidades de saúde com ações de imunização realizadas.	DAB	3º	0%	Não	Não realizada por não ter RT a frente da pasta para planejar.
Fornecer Fórmulas nutricionais a 100% das ILPIs Filantrópicas, de acordo com a necessidade devidamente apresentada pelos usuários devendo ser supervisionada por equipe de APS da área de cada ILP'S.	Percentual de ILP´S com dispensação de fórmulas nutricionais	DAB/NAN/ DLS	1º, 2º e 3º	60%	Parcial	Houve uma descontinuidade no fornecimento devido a adaptação dos processos de aquisição à nova lei de licitação.

Nº	Descrição da Meta	Indicador para monitoramento e avaliação da meta	Meta Plano (2022-2025)	Meta Prevista para 2024	Unidade de Medida
38	Estruturar em 100% CEASI para pleno funcionamento	Percentual de estruturação do CEASI para pleno funcionamento.	100%	25%	Percentual

Ações	Indicador	Responsável	Prazo (Quadrimestre)	Resultado alcançado	Meta alcançada (sim/não/parcial)	Avaliação resultados
Oferecer capacitações aos profissionais sobre o manejo de atendimentos com a pessoa idosa e pacientes com limitações parciais ou totais	Capacitações oferecidas	DAE/CEASI	3°	15%	Parcial	-
Adequar a estrutura física do CEASI	Estrutura adequada	DAE/CEASI	3º	0	Não	Meta não alcançada, pois é necessárias uma reforma e uma mudança de local

Nº	Descrição da Meta	Indicador para monitoramento e avaliação da meta	Meta Plano (2022-2025)	Meta Prevista para 2024	Unidade de Medida
39	Reduzir em 8% ao ano a taxa de mortalidade prematura (30 a 69 anos) por doenças crônicas não transmissíveis – DCNT (doenças do aparelho circulatório, câncer, diabetes e doenças respiratórias crônicas).	Percentual de redução da taxa de mortalidade ao ano	8%	8%	Percentual

Ações	Indicador	Responsável	Prazo (Quadrimestre)	Resultado alcançado	Meta alcançada (sim/não/parcial)	Avaliação resultados
Realizar estudo intersetoriais sobre perfil epidemiológico das DCNTs de Natal.	Números de estudos realizados	DVS/DAE/DAB/ UFRN	1° 2° e 3°	0	Parcial	No 3º Quadrimestre iniciamos no mês de Setembro um estudo Epidemiológico dos últimos 10 anos (2014-2023), sobre as neoplasias, apontando como primeira posição em todos os anos a Neoplasia maligna dos brônquios ou pulmões não especificado com o intuito de construir o boletim Epidemiológico.
Realizar Seminário intersetorial para discutir os casos de neoplasias prevalentes no município de Natal	Seminário intersetorial realizado	DVS/DAB/DAE/ LIGA Contra o Câncer	3º	0	Não	Promovido encontro para articulação, porém o seminário não foi realizado. Previsão do seminário para 2° quadrimestre de 2025
Realizar Seminário intersetorial para discutir os casos de doenças cardiovasculares no município de Natal	Seminário intersetorial realizado	DVS/DAB/DAE/ Instituições de ensino	2º	0	Não	Promovido encontro para articulação, porém o seminário não foi realizado Previsão do seminário para 3° quadrimestre de 2025
Custear inscrições, diárias, passagens e hospedagem os técnicos do setor para participação em eventos técnicos e científicos sobre a temática da prevenção, promoção e execução de ações voltadas ao monitoramento das doenças crônicas não transmissíveis	Número de inscrições, passagens, diárias e hospedagens para eventos de fortalecimento da vigilância de doenças Crônicas Não Transmissíveis	DVS/SVE/SAD-AIS	1º, 2º e 3º	0	Não	O Gabinete quem gerencia diárias, passagens e hospedagens. Embora o departamento tenha recurso previsto, não foi possível a execução financeira.

Ações	Indicador	Responsável	Prazo (Quadrimestre)	Resultado alcançado	Meta alcançada (sim/não/parcial)	Avaliação resultados
	custeados					
Adquirir coberturas especiais (curativos) para 100% das unidades básicas de saúde	Coberturas especiais adquiridas	DAB	1º	100%	Sim	-
Realizar 05 oficinas distritais nas 5 principais linhas de cuidado (SO, DM, HAS, IAM, AVE) para os profissionais da APS	Oficinas realizadas	DAB/Núcleo de DCNT	1º e 2º	05	Parcial	Foram realizadas 05 (cinco) oficinas, porém, todas na linha de tabagismo.
Implantar as linhas de cuidado (SO, DM, HAS, IAM, AVE)	Linhas de cuidado implantadas	DAB/Núcleo de DCNT	2º e 3º	01	Parcial	A pasta esteve em transição neste período e não houve tempo hábil para conclusão das 05 (cinco) linhas de cuidado. A linha de tabagismo é a que foi implantada.
Formar 03 grupos por DS relativos ao combate ao tabagismo em todas as faixas etárias (com ênfase nos dispositivos eletrônicos)	Grupos terapêuticos de combate ao tabagismo implantados	DAB/Núcleo de DCNT	2º e 3º	14	Sim	-
Realizar 05 oficinas distritais com os profissionais da rede municipal para discutir a prevenção dos agravos à saúde, relacionados ao	Oficinas realizadas	DAB/Núcleo de Prevenção e Tratamento	2º e 3º	05	Sim	-

Ações	Indicador	Responsável	Prazo (Quadrimestre)	Resultado alcançado	Meta alcançada (sim/não/parcial)	Avaliação resultados
surgimento de lesões dermatológicas, tipo: úlceras venosas, arteriais, mistas, pés com risco de amputações etc.		de Pessoas com Lesões Dermatológicas				
Realizar 05 capacitações distritais com os profissionais da rede municipal: enfermeiros e técnicos de enfermagem em prevenção e tratamento de feridas	Capacitações realizadas	DAB/Núcleo de Prevenção e Tratamento de Pessoas com Lesões Dermatológicas	2º e 3º	05	Sim	-
Realizar 01 capacitação para os farmacêuticos da rede municipal (APS, média e alta complexidade) em prevenção e tratamento de feridas	Capacitação realizada	DAB/Núcleo de Prevenção e Tratamento de Pessoas com Lesões Dermatológicas	3º	01	Sim	-

Nº	Descrição da Meta	Indicador para monitoramento e avaliação da meta	Meta Plano (2022-2025)	Meta Prevista para 2024	Unidade de Medida
40	Realizar anualmente 01 mapeamento da população idosa em instituições de longa permanência com demandas de Mental	01 Mapeamento realizado	01	01	Número

Ações	Indicador	Responsável	Prazo (Quadrimestre)	Resultado alcançado	Meta alcançada (sim/não/parcial)	Avaliação resultados
Realizar 1 estudo para identificar principais necessidades de saúde relacionadas à saúde mental das pessoas idosas vivendo em ILPI	Estudo Realizado	DAB/DAE	3º	0	Não	O departamento passou um momento sem RT à frente da pasta para planejar e por esse motivo a ação não pôde ser atingida.

Objetivo Estratégico 1.5: Implementar a Rede de Atenção à Saúde Materna e Infantil no âmbito municipal de forma organizada para promover o acesso integral, com resolutividade e acolhimento qualificado.

Nº	Descrição da Meta	Indicador para monitoramento e avaliação da meta	Meta Plano (2022-2025)	Meta Prevista para 2024	Unidade de Medida
41	Reduzir a taxa de mortalidade infantil para 14 óbitos por mil nascidos vivos.	Número de óbitos infantis por mil nascidos vivos.	14	15	Número

Ações	Indicador	Responsável	Prazo (Quadrimestre)	Resultado alcançado	Meta alcançada (sim/não/parcial)	Avaliação resultados
Reativar o Grupo Condutor da Rede Cegonha	Número de grupo reativado	DAE/DAB/DVS/ DRAC/ Assistência Laboratorial e	2°	1	Parcial	Aguardando publicação no DOM

Ações	Indicador	Responsável	Prazo (Quadrimestre)	Resultado alcançado	Meta alcançada (sim/não/parcial)	Avaliação resultados
		Farmacêutica				
Realizar Oficina para escolha dos membros do grupo condutor da Rede Cegonha	Número de oficinas realizadas	DAE/DAB/DVS /D RAC/ DAF	3°	01	Sim	-
Assegurar acesso e encaminhar 100% das crianças de risco para o serviço de estimulação precoce	% das crianças de risco com estimulação precoce assegurada	DAE	1°, 2° e 3°	25%	Parcial	-
Realizar 1 campanha nas redes sociais da SMS Natal- RN sobre prevenção a acidentes domésticos (afogamento, acidentes de carro, etc)	Número de campanha realizada	DAB	2°	01	Sim	-
Realizar ações sobre o aleitamento materno nos fóruns	Ações realizadas	DAE/DAB	3°	02	Sim	-
Ofertar a educação continuada com os pediatras da rede.	Oferta de educação continuada.	DAE	3°	3	Sim	Leide Morais: Curso de Manejo Clínico da Amamentação para habilitação do serviço na Iniciativa hospital Amigo da Criança; Araken: Capacitação sobre CPAP bolha; Projeto ABRAÇAR: Qualificação em Fluxo de violência sexual no

Ações	Indicador	Responsável	Prazo (Quadrimestre)	Resultado alcançado	Meta alcançada (sim/não/parcial)	Avaliação resultados
						município de Natal.
Capacitar no Método Canguru 3ª Fase os 730 agentes comunitários de saúde	Nº de agentes capacitados	DGTS/DAE/DAB/ NSC/NAMAC	1º, 2º e 3º	210	Parcial	Salientamos que esta é uma ação contínua, portanto outros profissionais serão capacitados em 2025.
Firmar parceria com a UFRN para qualificação da assistência em saúde da criança (prioritariamente de 0 a 09 anos) para todos os profissionais da APS	Parceria firmada	DGTS/DAE/DAB/ NSC/NAMAC	1º, 2º e 3º	01	Sim	-
Promover Curso Caderneta da Criança: Instrumento intersetorial para promoção da Atenção Integral à Saúde da Criança 100% APS	Curso realizado	DGTES/DAE/DAB/ NSC/NAMAC	1º, 2º e 3º	01	Sim	-
Realizar curso de qualificação sobre Diagnóstico e Prevenção ao Câncer Infanto Juvenil para 100% das equipes de APS	Curso Realizado	DAB/NSC/NAMAC	3º	01	Sim	-
Realizar curso de qualificação sobre Incentivo ao Aleitamento Materno exclusivo até os 06 meses em 100% das equipes de APS	Curso Realizado	DAB/NSC/NAMAC	1º, 2º e 3º	01	Sim	-
Realizar curso de qualificação sobre introdução da Alimentação Complementar de acordo com as recomendações do MS para 100% das equipes de APS	Curso Realizado	DAB/NSC/NAMAC	1º, 2º e 3º	01	Sim	Salientamos que esta é uma ação contínua, portanto outros profissionais serão capacitados em 2025.

Ações	Indicador	Responsável	Prazo (Quadrimestre)	Resultado alcançado	Meta alcançada (sim/não/parcial)	Avaliação resultados
Realizar curso de qualificação sobre acompanhamento dos bebês de risco (prematuros) para 100% das equipes de APS	Curso Realizado	DAB/NSC/NAMAC	1º, 2º e 3º	02	Sim	Salientamos que esta é uma ação contínua, portanto outros profissionais serão capacitados em 2025.
Firmar parceria com a UFRN para qualificação da assistência em saúde da criança (prioritariamente de 0 a 09 anos) para todos os profissionais da APS	Parceria firmada	DGTS/DAE/DAB/NSC/NAMAC	1º 2º e 3º	0	Não	Em articulação

Nº	Descrição da Meta	Indicador para monitoramento e avaliação da meta	Meta Plano (2022-2025)	Meta Prevista para 2024	Unidade de Medida
42	Ampliar a oferta de inserção de DIU para 50% das UBS municipais	Percentual de unidades básicas de saúde com oferta de inserção de DIU.	50%	44%	Percentual

Ações	Indicador	Responsável	Prazo (Quadrimestre)	Resultado alcançado	Meta alcançada (sim/não/parcial)	Avaliação resultados
Realizar qualificação na inserção de DIU para todos os médicos e enfermeiros da APS	Qualificação Realizada	DAB /DAE	1°	01	Parcial	A qualificação foi elaborada em duas etapas: 1) teórica e 2) prática. Na parte teórica, todos os enfermeiros (as) participaram. A parte prática está acontecendo de forma progressiva, visto que a capacitação deve acontecer

Ações	Indicador	Responsável	Prazo (Quadrimestre)	Resultado alcançado	Meta alcançada (sim/não/parcial)	Avaliação resultados
						em pequenos grupos para extrair um melhor aproveitamento. Até o momento foram qualificados 12 enfermeiros (as).
Adquirir e Fornecer kit para inserção de DIU para 100% das unidades da rede de APS (UBS e USF)	Aquisição e fornecimento de KIT de inserção de DIU para 100% das unidades da rede de APS	DAB/DAF	1º	100	Sim	As entregas dos kits estão sendo distribuídas conforme as qualificações práticas vão acontecendo.

Nº	Descrição da Meta	Indicador para monitoramento e avaliação da meta	Meta Plano (2022-2025)	Meta Prevista para 2024	Unidade de Medida
43	Ampliar para 60% a proporção de gestantes com pelo menos 6 (seis) Consultas pré-natal realizadas, sendo a primeira até a 12ª semana de gestação.	Percentual de gestantes com pelo menos 06 consultas de pré-natal sendo a primeira até 12 semanas	60%	56%	Percentual

Ações	Indicador	Responsável	Prazo (Quadrimestre)	Resultado alcançado	Meta alcançada (sim/não/parcial)	Avaliação resultados
Realizar qualificação profissional em captação precoce de gestantes para 100% dos	Qualificação Realizada	DAB	3º	0	Não	A Referência Técnica tentou articulação, mas não conseguiu profissional na rede

Ações	Indicador	Responsável	Prazo (Quadrimestre)	Resultado alcançado	Meta alcançada (sim/não/parcial)	Avaliação resultados
profissionais da APS						com disponibilidade para realizar a capacitação.
Fornecer Teste Rápido de gravidez para 100% das unidades da rede de APS (UBS e USF)	Disponibilidade de TR para todas as unidades da rede de APS	DAB/DAF	3º	100%	Sim	-

Nº	Descrição da Meta	Indicador para monitoramento e avaliação da meta	Meta Plano (2022-2025)	Meta Prevista para 2024	Unidade de Medida
44	Reduzir para 12% o percentual de gravidez na adolescência na faixa etária de 10 a 19 anos.	Percentual de nascidos vivos filhos de mães adolescentes na faixa etária de 10 a 19 anos.	12%	13%	Percentual

Ações	Indicador	Responsável	Prazo (Quadrimestre)	Resultado alcançado	Meta alcançada (sim/não/parcial)	Avaliação resultados
Realizar a semana da prevenção da gravidez na adolescência, em 100% das unidades básicas de saúde	Percentual de unidades básicas de saúde com semana de prevenção à gravidez na adolescência realizada	DAB	1º	100%	Sim	-

Nº	Descrição da Meta	Indicador para monitoramento e avaliação da meta	Meta Plano (2022-2025)	Meta Prevista para 2024	Unidade de Medida
45	Reduzir o número de óbitos maternos em até 03 por ano.	Número de óbitos maternos por ano.	03	4	Número

Ações	Indicador	Responsável	Prazo (Quadrimestre)	Resultado alcançado	Meta alcançada (sim/não/parcial)	Avaliação resultados
Ofertar o mínimo de 6 consultas de pré-natal por parturiente no SUS	Número de gestantes com acompanhamento	DAE/DAB	1°, 2° e 3°	-	Sim	As consultas são ofertadas, porém como o PREVINE BRASIL foi extinto não temos como quantificar.
Fortalecer as ideias e ações do comitê de mortalidade materna infantil	Fortalecimento do comitê	DAE	1°, 2° e 3°	1	Parcial	Aguardando publicação da nova Portaria no DOM
Reelaborar o fluxo dos encaminhamentos de ocorrência e transferência do pré-termo.	Reelaboração do fluxo.	DAE	3°	0	Parcial	Em andamento
Realizar busca ativa de gestantes e puérperas faltosas do serviço de assistência básica da mulher	Número de busca ativa de gestantes e puérperas	DAE/DAB	1°, 2° e 3°	-	Sim	A busca ativa faz parte do processo de trabalho. Visto que a busca ativa é um processo de trabalho, não há registros disso e não tem como quantificar.
Realizar 1 capacitação por distrito sanitário para qualificar os profissionais médicos e enfermeiros no	Capacitação	DAB/DAE/ SEPAES	1°	0	Parcial	Foram capacitados os tutores e em seguida os tutores irão

Ações	Indicador	Responsável	Prazo (Quadrimestre)	Resultado alcançado	Meta alcançada (sim/não/parcial)	Avaliação resultados
pré-natal	realizada					capacitar os profissionais.
Divulgar o desenho de fluxo de Atenção integral às gestantes para 100% dos Profissionais da APS	Fluxo divulgado	DAE/DAB	1º	0	Não	Está acontecendo em articulação do DAB com o DAE. O material do desenho está em fase de finalização.

Nº	Descrição da Meta	Indicador para monitoramento e avaliação da meta	Meta Plano (2022-2025)	Meta Prevista para 2024	Unidade de Medida
46	Implantar o registro civil das crianças nascidas em 100% das maternidades municipais em cumprimento à lei n° 2.237/2007	Percentual de maternidade com registro civil implantado.	100%	100%	Percentual

Ações	Indicador	Responsável	Prazo (Quadrimestre)	Resultado alcançado	Meta alcançada (sim/não/parcial)	Avaliação resultados
Implantar registro civil na Maternidade Araken Irerê Pinto	Registro civil implantado	DAE	2°	0	Não	Em andamento

Nº	Descrição da Meta	Indicador para monitoramento e avaliação da meta	Meta Plano (2022-2025)	Meta Prevista para 2024	Unidade de Medida
47	Capacitar anualmente 100%das unidades de referência da rede municipal para atender pessoas em situação de violência sexual e autoprovocada.	Percentual de unidades de referências em atendimentos as pessoas em situação de violências capacitadas	100%	100%	Percentual

Ações	Indicador	Responsável	Prazo (Quadrimestre)	Resultado alcançado	Meta alcançada (sim/não/parcial)	Avaliação resultados
Realizar 1 fórum por distrito sanitário sobre acolhimento humanizado, fluxo e manejo para pessoas em situação de violência sexual e autoprovocada	Fórum realizado	DAB	3°	0	Não	O fórum não foi realizado por falta de agenda dos palestrantes.
Realizar em 100% das UBS campanhas nos meses, ex.: Maio Laranja, Junho Violeta, etc	UBS com campanhas realizadas	DAB	3°	-	Parcial	A Responsável Técnica articulou, orientou e capacitou, porém apenas algumas unidades aderiram às campanhas.
Realizar 1 capacitação por ano nas unidades de referência.	Número de capacitações nas unidades	DAE	2º	1	Sim	Projeto ABRAÇAR: Qualificação em fluxo de violência sexual no município de Natal
Fortalecer a Unidade de Referência de crianças e adolescentes em situação de Violência da Atenção Especializada.	Fortalecimento realizado	DAE	1º, 2º e 3º	0	Parcial	Em processo de fortalecimento

Nº	Descrição da Meta	Indicador para monitoramento e avaliação da meta	Meta Plano (2022-2025)	Meta Prevista para 2024	Unidade de Medida
48	Manter 01 referência para realização de procedimento de contracepção irreversível para homens.	Número de unidade em referências em para realização de procedimento de contracepção irreversível para homens.	01	01	Número

Ações	Indicador	Responsável	Prazo (Quadrimestre)	Resultado alcançado	Meta alcançada (sim/não/parcial)	Avaliação resultados
Manter a referência na policlínica Oeste para a realização da contracepção irreversível para homens.	Referência mantida	DAE	1º, 2º e 3º	1	Sim	Em funcionamento
Implantar 01 nova referência para a realização de vasectomia para homens no Hospital Pedro Bezerra (Santa Catarina)	01 nova Referência implantada	DAE	1º	0	Não	Em processo de implantação

Nº	Descrição da Meta	Indicador para monitoramento e avaliação da meta	Meta Plano (2022-2025)	Meta Prevista para 2024	Unidade de Medida
49	Fortalecer o procedimento de contracepção irreversível para mulheres através de laqueadura tubária nas 02 maternidades municipais para 100% das mulheres com indicação técnica encaminhadas pela rede de APS para realizarem a laqueadura	Número de maternidades realizando laqueadura tubária	02	02	Número

Ações	Indicador	Responsável	Prazo (Quadrimestre)	Resultado alcançado	Meta alcançada (sim/não/parcial)	Avaliação resultados
Aquisição de materiais médico-hospitalar para as maternidades	Materiais adquiridos	DAE	1º, 2º e 3º	100%	Sim	
Implantar o fluxo municipal para realização de laqueadura tubária.	Número de fluxo implantado	DAB/DAE	2º	0	Não	Em andamento para o ano de 2025
Adquirir insumos necessários para a efetivação dos serviços prestados na unidade.	Aquisição de insumos	DAE	1º, 2º e 3º	65%	Parcial	Insumos adquiridos parcialmente
Adequar estrutura das maternidades com materiais de copa-cozinha	Materiais adquiridos	DAE	3º	0%	Não	Devido a terceirização das refeições, não foi realizada a aquisição de materiais

Aquisição de gêneros alimentícios para as maternidades	Gêneros alimentícios adquiridos	DAE	3º	0%	Não	Por decisão da gestão da pasta optou-se pelo fornecimento de refeições terceirizadas, não sendo necessário a aquisição de gêneros
Implantar 01 nova referência para a realização de laqueadura tubária no Hospital Pedro Bezerra (Santa Catarina)	01 nova Referência implantada	DAE	1º	0	0	Ação não implantada

Nº	Descrição da Meta	Indicador para monitoramento e avaliação da meta	Meta Plano (2022-2025)	Meta Prevista para 2024	Unidade de Medida
50	Ampliar a oferta da atenção do planejamento reprodutivo anualmente em 100% das unidades básicas e maternidades municipais.	Percentual de unidades básicas e maternidades com oferta de atenção do planejamento reprodutivo	100%	100%	Percentual

Ações	Indicador	Responsável	Prazo (Quadrimestre)	Resultado alcançado	Meta alcançada (sim/não/parcial)	Avaliação resultados
Disponibilizar métodos contraceptivos em 100% das unidades básicas de saúde	Percentual de UBS com contraceptivos disponibilizados	DAB/DAF	1º, 2º e 3º	100%	Sim	-
Capacitar profissionais para o exercício de orientação adequada nos processos decisivos das mulheres e dos casais	Percentual de realização	DAE/DAB	2º	100%	Sim	-
Fortalecer o método de aconselhamento e orientação para métodos **definitivos de anticoncepção**	Percentual de realização	DAE/DAB	1º	0	Não	Não é essa a orientação do Ministério da Saúde, conforme a Lei nº 9623/96 do planejamento Reprodutivo, atualizada na Lei nº 14.443/2022.
Realizar 1 capacitação por distrito sanitário para qualificar profissionais médicos e enfermeiros na condução do planejamento Reprodutivo nas unidades básicas de saúde	Capacitação realizada	DAB/DAE	1°	01	Sim	-

Nº	Descrição da Meta	Indicador para monitoramento e avaliação da meta	Meta Plano (2022-2025)	Meta Prevista para 2024	Unidade de Medida
51	Implantar 01 comitê de mortalidade materna, infantil e fetal.	Número de Comitê de Mortalidade Materna, Infantil e Fetal implantado	01	-	Número

Ações	Indicador	Responsável	Prazo (Quadrimestre)	Resultado alcançado	Meta alcançada (sim/não/parcial)	Avaliação resultados
Reativar o Comitê Municipal de Mortalidade Materna, Infantil e Fetal	Número de Comitê reativado	DAB/DAE/DVS	1º	01	Sim	-
Realizar Oficina para escolha dos membros do Comitê Municipal de Mortalidade Materna, Infantil e Fetal	Número de oficinas realizadas	DAB/DAE/DVS	1º, 2º e 3º	01	Sim	-

Nº	Descrição da Meta	Indicador para monitoramento e avaliação da meta	Meta Plano (2022-2025)	Meta Prevista para 2024	Unidade de Medida
52	Realizar e implementar 01 plano operativo municipal para assegurar atenção integral a crianças e adolescentes em sofrimento psíquico grave.	01 plano operativo implementado.	1	-	Número

Ações	Indicador	Responsável	Prazo (Quadrimestre)	Resultado alcançado	Meta alcançada (sim/não/parcial)	Avaliação resultados
Lotar equipe profissional no Departamento de Atenção Básica para referência das ações de atenção psicossocial na APS	Número de profissionais lotados	DAB/DGTES	2º e 3º	0	Não	Foi solicitado profissional para atenção psicossocial na Atenção Básica, porém não recebemos.
Atualizar o Plano Operativo para 2024	Plano atualizado	DAE/Saúde Mental	1º	0	Parcial	Foram estabelecidos fluxos assistenciais
Instituir 01 comitê para elaboração do Plano Municipal da Saúde Mental da Criança e do Adolescente	Comitê instituído	DAE/DAB/ DGTES/ASPLAN	1º	0	Parcial	Em andamento

Objetivo Estratégico 1.6: Promover a atenção integral à saúde de adolescentes e jovens com vista ao seu crescimento e desenvolvimento, buscando reduzir a morbimortalidade e as desigualdades individuais e sociais.

Nº	Descrição da Meta	Indicador para monitoramento e avaliação da meta	Meta Plano (2022-2025)	Meta Prevista para 2024	Unidade de Medida
53	Aumentar em 10% o percentual anual de adolescentes cadastrados na APS	Percentual de adolescentes cadastrados na APS	10%	70%	Percentual

Ações	Indicador	Responsável	Prazo (Quadrimestre)	Resultado alcançado	Meta alcançada (sim/não/parcial)	Avaliação resultados
Realizar 01 campanha nas escolas e nas UBS para divulgação da carteira de serviços e para importância do autocuidado para os adolescentes disponível na APS	Percentual de adolescentes cadastrados	Saúde do adolescente/ UBS / PSE	2°	0	Não	A carteira de serviços está na etapa de consulta pública para só posteriormente ser publicada. Desta forma, não foi possível a pasta realizar a campanha.
Realizar ações/ procedimentos coletivos nas escolas, aproveitando a oportunidade para realizar o cadastro individual dos adolescentes	Ações realizadas e cadastros	DAB	2°	100%	Sim	-

Nº	Descrição da Meta	Indicador para monitoramento e avaliação da meta	Meta Plano (2022-2025)	Meta Prevista para 2024	Unidade de Medida
54	Reduzir para 12% o percentual de gravidez na adolescência na faixa etária de 10 a 19 anos	Percentual de nascidos vivos filhos de mães adolescentes na faixa etária de 10 a 19 anos	12%	13	Percentual

Ações	Indicador	Responsável	Prazo (Quadrimestre)	Resultado alcançado	Meta alcançada (sim/não/parcial)	Avaliação resultados
Realizar 01 campanha nas escolas e nas UBS para divulgação dos métodos contraceptivos (preservativos masculinos e femininos; anticoncepcionais orais e injetáveis e DIU) para os adolescentes	Campanha realizada	UBS/ Saúde do Adolescente / Saúde da Mulher / PSE	1º	50%	Parcial	Não foi possível cumprir 100% da ação porque a pasta encontra resistência e falta de adesão por parte de alguns diretores das escolas.
Realizar 1 palestra em cada escola pactuada no PSE para orientar adolescentes e pais sobre sexualidade na adolescência	Palestra realizada	UBS/ Saúde do Adolescente / Saúde da Mulher / PSE	2º	50%	Parcial	Não foi possível cumprir 100% da ação porque a pasta encontra resistência e falta de adesão por parte de alguns diretores das escolas.
Ofertar consultas individuais e ações coletivas aos adolescentes sobre saúde sexual e reprodutiva em 100% das UBS	Consulta ofertadas	UBS/ Saúde do Adolescente / Saúde da Mulher / PSE	1º, 2º e 3º	100%	Sim	-

Nº	Descrição da Meta	Indicador para monitoramento e avaliação da meta	Meta Plano (2022-2025)	Meta Prevista para 2024	Unidade de Medida
55	Implantar a linha do cuidado para crianças e adolescentes em situação de violência sexual e autoprovocada em 100% das unidades básicas de saúde	Percentual de unidades básicas de saúde com a linha de cuidado para as pessoas em situação de violência sexual e autoprovocada implementada	100%	100%	Percentual

Ações	Indicador	Responsável	Prazo (Quadrimestre)	Resultado alcançado	Meta alcançada (sim/não/parcial)	Avaliação resultados
Implantar a linha do cuidado para crianças e adolescentes em situação de violência sexual e autoprovocada em 100% das unidades básicas de saúde	Linha implantada	DAB	3°	01	Sim	-
Realizar 05 oficinas distritais com os profissionais da rede municipal para implementação da linha de cuidado para crianças e adolescentes em situação de violência sexual e autoprovocada	Oficinas realizadas	DAB	3°	05	Sim	-

Objetivo Estratégico 1.7: Fortalecer a rede de atenção da saúde bucal e assegurar sua manutenção viabilizando o acesso das pessoas na rede de atenção primária e especializada aos serviços odontológicos de referência.

Nº	Descrição da Meta	Indicador para monitoramento e avaliação da meta	Meta Plano (2022-2025)	Meta Prevista para 2024	Unidade de Medida
56	Implantar a linha do cuidado para crianças e adolescentes em situação de violência sexual e autoprovocada em 100% das unidades básicas de saúde	Percentual de unidades básicas de saúde com a linha de cuidado para as pessoas em situação de violência sexual e autoprovocada implementada	100%	70%	Percentual

Ações	Indicador	Responsável	Prazo (Quadrimestre)	Resultado alcançado	Meta alcançada (sim/não/parcial)	Avaliação resultados
Pagar gratificação a 100% dos profissionais de saúde bucal da Estratégia de Saúde da Família	Percentual de profissionais de saúde bucal da ESF recebendo gratificação	DAB/DGTES	1°, 2º e 3º	100%	Sim	-
Pagar gratificação a 100% dos profissionais de saúde bucal dos CEOs municipais	Percentual de profissionais de saúde bucal dos CEOs municipais recebendo gratificação	DAB/DGTES	1°, 2º e 3º	100%	Sim	-
Adquirir insumos para atendimento de saúde bucal em 100% das unidades da rede de APS (UBS e USF)	Insumos adquiridos	DAB	1º	100%	Sim	-

Nº	Descrição da Meta	Indicador para monitoramento e avaliação da meta	Meta Plano (2022-2025)	Meta Prevista para 2024	Unidade de Medida
57	Realizar escovação supervisionada semestralmente e aplicação tópica de flúor anualmente em 100% dos estudantes das escolas pactuadas no PSE.	Percentual de escolas pactuadas no PSE com escovação supervisionada e aplicação tópica de flúor realizada semestralmente	100%	100%	Percentual

Ações	Indicador	Responsável	Prazo (Quadrimestre)	Resultado alcançado	Meta alcançada (sim/não/parcial)	Avaliação resultados
Adquirir kit higiene bucal para atender a todas as escolas públicas pactuadas	Kit adquirido	DAB/PSE/Saúde Bucal	1º	0	Não	Houve realização de licitação de escovas e dentifrícios, mas estamos aguardando receber os insumos.

Nº	Descrição da Meta	Indicador para monitoramento e avaliação da meta	Meta Plano (2022-2025)	Meta Prevista para 2024	Unidade de Medida
58	Adquirir 01 unidade odontológica móvel para ampliação da cobertura de saúde bucal na atenção primária	Unidade odontológica móvel adquirida	01	-	Número

Ações	Indicador	Responsável	Prazo (Quadrimestre)	Resultado alcançado	Meta alcançada (sim/não/parcial)	Avaliação resultados
Adquirir 01 unidade odontológica móvel através da portaria 544/2023	Unidade odontológica móvel adquirida	DAB	2º	0	Não	A Portaria 544/2023 foi cancelada, consequentemente não houve recurso para aquisição da Unidade Móvel odontológica.
Adquirir insumos para realização de atendimentos na UOM	Insumos adquiridos	DAB	1º	100%	Sim	-

Nº	Descrição da Meta	Indicador para monitoramento e avaliação da meta	Meta Plano (2022-2025)	Meta Prevista para 2024	Unidade de Medida
59	Adquirir equipamentos e instrumentais odontológicos para equipar 100% dos (CEO'S)	Percentual de equipamentos e instrumentais novos destinados para os CEOS em equivalência ao seu porte e número de profissionais	100%	100%	Percentual

Ações	Indicador	Responsável	Prazo (Quadrimestre)	Resultado alcançado	Meta alcançada (sim/não/parcial)	Avaliação resultados
Adquirir equipamentos e materiais permanentes para ambiência dos CEO´S municipais	Equipamentos adquiridos	DAB	2º	100%	Sim	-

Nº	Descrição da Meta	Indicador para monitoramento e avaliação da meta	Meta Plano (2022-2025)	Meta Prevista para 2024	Unidade de Medida
60	Renovar 50% dos equipamentos e instrumentais odontológicos das equipes de saúde bucal da atenção primária.	Percentual de renovação de equipamentos e instrumentais odontológicos das equipes de saúde bucal da atenção primária.	50%	40%	Percentual

Ações	Indicador	Responsável	Prazo (Quadrimestre)	Resultado alcançado	Meta alcançada (sim/não/parcial)	Avaliação resultados
Adquirir equipamentos e materiais odontológicos permanentes para as UBS de acordo com a portaria 544/2023	Equipamentos e materiais odontológicos adquiridos	DAB	2º	0	Não	A Portaria 544/2023 foi cancelada, consequentemente não houve recurso para aquisição de equipamentos.
Adquirir equipamentos e materiais odontológicos permanentes para 100% das unidades da rede de APS (UBS e USF)	Equipamentos e materiais odontológicos adquiridos para 100% das unidades	DAB	1º	0%	Não	Foi aderida uma ata para compra de materiais e equipamentos. Além disso, há um processo de licitação em andamento para aquisição de equipamentos e materiais permanentes. Após a finalização dos processos e ata, as unidades irão receber os materiais e equipamentos.

Nº	Descrição da Meta	Indicador para monitoramento e avaliação da meta	Meta Plano (2022-2025)	Meta Prevista para 2024	Unidade de Medida
61	Implantar o laboratório de prótese dentária municipal.	Laboratório municipal de prótese dentária implantado	1	-	Número

Ações	Indicador	Responsável	Prazo (Quadrimestre)	Resultado alcançado	Meta alcançada (sim/não/parcial)	Avaliação resultados
Adquirir 770 próteses dentárias junto aos CEOs do município	Próteses adquiridas	DAB	1º	254	Parcial	Havia um contrato para prótese dentária, porém não foi renovado e foi necessário abrir um novo processo. Por esse motivo não foi possível adquirir todas as 770 próteses.

Nº	Descrição da Meta	Indicador para monitoramento e avaliação da meta	Meta Plano (2022-2025)	Meta Prevista para 2024	Unidade de Medida
62	Credenciar os 03 CEOS do município na rede de atenção a pacientes com deficiência	Número de CEOS credenciados redes de atenção a pacientes com deficiência	03	1	Número

Ações	Indicador	Responsável	Prazo (Quadrimestre)	Resultado alcançado	Meta alcançada (sim/não/parcial)	Avaliação resultados
Adesão do CEO Morton Mariz à Rede de Pacientes com necessidades especiais	CEO aderido à Rede	DAB	2º	01	Sim	Foi realizada a adesão pelo município, mas ainda não houve a homologação pelo MS.
Lotar 02 profissionais especialistas em atendimento a pacientes portadores de necessidades especiais nos CEOs Oeste e Norte	Profissionais lotados	DGTES	3º	02	Parcial	Foram lotados 02 (dois) especialistas em Pacientes com

Ações	Indicador	Responsável	Prazo (Quadrimestre)	Resultado alcançado	Meta alcançada (sim/não/parcial)	Avaliação resultados
						Necessidades Especiais no CEO. Porém, ambos foram no CEO Norte.

Nº	Descrição da Meta	Indicador para monitoramento e avaliação da meta	Meta Plano (2022-2025)	Meta Prevista para 2024	Unidade Medida
63	Ampliar para 5 o número de referências para radiologia odontológica através da implantação de 01 nova referência.	Número de referências radiológicas para a odontologia implantadas	04	1	Número

Ações	Indicador	Responsável	Prazo (Quadrimestre)	Resultado alcançado	Meta alcançada (sim/não/parcial)	Avaliação resultados
Adquirir equipamento de RX digital pela portaria 544	Equipamento adquirido	DAB	1º	0	Não	A Portaria 544/2023 foi cancelada, consequentemente não houve recurso para aquisição de equipamentos.

Objetivo Estratégico 1.8: Promover a melhoria das condições de saúde do deficiente mediante qualificação da gestão e da organização da rede de atenção à saúde da pessoa com deficiência.

Nº	Descrição da Meta	Indicador para monitoramento e avaliação da meta	Meta Plano (2022-2025)	Meta Prevista para 2024	Unidade de Medida
64	Ampliar o acesso aos serviços especializados emreabilitação com 01 CER TIPO II na Zona Norte.	Número de CER TIPO II implantado na zona norte	01	-	Número

Ações	Indicador	Responsável	Prazo (Quadrimestre)	Resultado alcançado	Meta alcançada (sim/não/parcial)	Avaliação resultados
Realizar 01 campanha nas escolas e nas UBS para divulgação dos métodos contraceptivos (preservativos masculinos e femininos; anticoncepcionais orais e injetáveis e DIU) para os adolescentes	Campanha realizada	UBS/ Saúde do Adolescente / Saúde da Mulher / PSE	1º	50%	Parcial	Não foi possível cumprir 100% da ação porque a pasta encontra resistência e falta de adesão por parte de alguns diretores das escolas.
Realizar 1 palestra em cada escola pactuada no PSE para orientar adolescentes e pais sobre sexualidade na adolescência	Palestra realizada	UBS/ Saúde do Adolescente / Saúde da Mulher / PSE	2º	50%	Parcial	Não foi possível cumprir 100% da ação porque a pasta encontra resistência e falta de adesão por parte de alguns diretores das escolas.
Ofertar consultas individuais e ações coletivas aos adolescentes sobre saúde sexual e reprodutiva em 100% das UBS	Consulta ofertadas	UBS/ Saúde do Adolescente / Saúde da Mulher / PSE	1º, 2º e 3º	100%	Sim	-

Nº	Descrição da Meta	Indicador para monitoramento e avaliação da meta	Meta Plano (2022-2025)	Meta Prevista para 2024	Unidade de Medida
65	Adquirir 100% dos equipamentos para estruturar eequipar o CER TIPO II na Zona Norte	Percentual de equipamentos adquiridos paraestruturar eequipar o CER TIPO II	100%	100%	Percentual

Ações	Indicador	Responsável	Prazo (Quadrimestre)	Resultado alcançado	Meta alcançada (sim/não/parcial)	Avaliação resultados
Aquisição de equipamentos de reabilitação em fisioterapia, neurológica, neuropsicológica, física e motora	Percentual de aquisição	DAE	3º	0	Não	Ação será iniciada em 2025
Aquisição de equipamento de Oficina Ortopédica	Percentual de aquisição	DAE	3º	0	Não	Ação será iniciada em 2025

Nº	Descrição da Meta	Indicador para monitoramento e avaliação da meta	Meta Plano (2022-2025)	Meta Prevista para 2024	Unidade de Medida
66	Ampliar o acesso aos serviços especializados emreabilitação com 01 CER TIPO III.	Número de CER tipo III implantado na zona leste.	01	-	Número

Ações	Indicador	Responsável	Prazo (Quadrimestre)	Resultado alcançado	Meta alcançada (sim/não/parcial)	Avaliação resultados
Reforma do CER - Policlínica Zeca Passos.	Reforma realizada	DAE/DIFIT	3°	0	Não	Ação para 2025

Nº	Descrição da Meta	Indicador para monitoramento e avaliação da meta	Meta Plano (2022-2025)	Meta Prevista para 2024	Unidade de Medida
67	Dotar 100% das unidades da rede municipal de dispositivos de acessibilidade para o acolhimento as pessoas com dificuldade de locomoção	Percentual de unidades dotadas para dispositivos de acessibilidade para o acolhimento às pessoas com dificuldade de locomoção	100%	100%	Percentual

Ações	Indicador	Responsável	Prazo (Quadrimestre)	Resultado alcançado	Meta alcançada (sim/não/parcial)	Avaliação resultados
Dotar 10 UBS de dispositivo de acessibilidade	Número de unidades dotadas de dispositivo	DIFT	3º	0	Não	Foram abertos 5 processos conforme demandas jurídicas (Coqueiros, Vista verde, Nova Natal, Candelária e UBS Pajuçara);
Dotar 03 Unidades de atenção especializada de dispositivos de acessibilidade	Número de unidades dotadas de dispositivo	DIFT	3º	0	Não	Foram abertos 2 processos conforme demanda jurídica SMS-20240333154 (Neopolis) SMS-

Ações	Indicador	Responsável	Prazo (Quadrimestre)	Resultado alcançado	Meta alcançada (sim/não/parcial)	Avaliação resultados
						20240308400 (UPA Pajucara)
Adquirir cadeiras de rodas para 100% das unidades da rede de APS (UBS e USF)	Percentual de unidades das unidades da rede de APS (UBS e USF) com cadeira de roda	DAB	2º	0	Parcial	Todas as UBS possuem cadeira de rodas. Porém, há um processo de licitação aberto para aquisição de cadeiras de rodas para ampliar a quantidade desses equipamentos nas unidades.

Nº	Descrição da Meta	Indicador para monitoramento e avaliação da meta	Meta Plano (2022-2025)	Meta Prevista para 2024	Unidade de Medida
68	Dotar em até 70% as unidades da rede municipal de saúde de acessibilidade para o acolhimento integral das pessoas, independente de idade, estatura ou limitação de mobilidade.	Percentual de unidades da rede de atenção municipal com acessibilidade para acolhimento integral	70%	30%	Percentual

Ações	Indicador	Responsável	Prazo (Quadrimestre)	Resultado alcançado	Meta alcançada (sim/não/parcial)	Avaliação resultados
Reforma de 02 unidade especializadas, contemplando acessibilidade (Policlínica Norte e Policlínica Leste)	Unidades reformadas	DAE/DIFT	3º	0	Não	Policlínica Norte em andamento
Realizar, em parceria com a UFRN, 1 fórum municipal para qualificação dos profissionais da APS em libras	Parceria realizada	DAB	3º	0	Não	Ação para 2025

Nº	Descrição da Meta	Indicador para monitoramento e avaliação da meta	Meta Plano (2022-2025)	Meta Prevista para 2024	Unidade de Medida
69	Dotar em 100% os prédios administrativos de dispositivos de acessibilidade.	Percentual de prédios administrativos com dispositivos de acessibilidade	100%	100%	Percentual

Ações	Indicador	Responsável	Prazo (Quadrimestre)	Resultado alcançado	Meta alcançada (sim/não/parcial)	Avaliação resultados
Dotar de dispositivo de acessibilidade 100% dos prédios administrativos	Percentual de prédios administrativos com dispositivos de acessibilidade	DIFT	3º	0	Não	Sede do Distrito Sanitário Norte I em andamento

Objetivo Estratégico 1.9: Ampliar o acesso e qualificar a assistência especializada, através da estruturação e manutenção dos serviços, do fortalecimento do serviço móvel de urgência e emergência (SAMU) e transporte sanitário; garantindo um atendimento de qualidade à população.

Nº	Descrição da Meta	Indicador para monitoramento e avaliação da meta	Meta Plano (2022-2025)	Meta Prevista para 2024	Unidade de Medida
70	Aquisição de 03 ambulâncias de suporte básico e 01 de avançado, para ampliar o serviço de transporte sanitário municipal.	Nú mero de ambulâncias de suporte avançado desuporte básico adquiridos.	03	01	Número

Ações	Indicador	Responsável	Prazo (Quadrimestre)	Resultado alcançado	Meta alcançada (sim/não/parcial)	Avaliação resultados
Aquisição de ambulâncias para o Transporte Sanitário.	Ambulâncias adquiridas	DAE/TSN	3º	75%	Parcial	Aquisição de 03 ambulâncias de suporte básico, via contrato de locação

Aquisição de insumos para o Transporte Sanitário	Insumos adquiridos	DAE/TSN	1º	70%	Parcial	Alguns insumos foram fornecidos pelo DAE
Disponibilizar ambulâncias de suporte básico e avançado	Ambulâncias locadas	DAE/TSN	1º	75%	Parcial	Aquisição de 03 ambulâncias de suporte básico, via contrato de locação
Adquirir rádio de comunicação	Rádio adquirido	DAE/TSN	1º	100%	Sim	Rádios adquiridos via aditivo do contrato do SAMU
Adquirir materiais para o Transporte Sanitário	Materiais adquiridos	DAE/TSN	1º, 2º	70%	Parcial	Alguns materiais foram fornecidos pelo DAE
Aquisição de Uniformes para a equipe do TSN	Uniformes adquiridos	DAE/TSN	3º	100%	Sim	Uniformes Adquiridos

Lotar motorista de ambulâncias para 100% das ambulâncias em operação	Motoristas lotados	DAE/TSN	1º	100%	Sim	Motoristas contratados por empresa terceirizada
Manutenção preventiva e corretiva dos veículos do TSN	Veículos com manutenção	DAE/TSN	1º, 2º e 3º	100%	Sim	Manutenções realizadas
Adquirir pneus para as ambulâncias do TSN	Pneus adquiridos	DAE/TSN	2º	100%	Sim	O setor de transporte fornece pneus para as ambulâncias do TSN
Abastecer 100% dos veículos do TSN	Percentual de veículos abastecidos	DAE/TSN	1º, 2º e 3º	100%	Sim	Veículos abastecidos
Estruturar a base do TSN com mobiliários	Base estruturada	DAE/TSN	3º	25%	Parcial	Recebemos 02 cadeiras, 01 armário e 01 estante

Nº	Descrição da Meta	Indicador para monitoramento e avaliação da meta	Meta Plano (2022-2025)	Meta Prevista para 2024	Unidade de Medida
71	Reduzir o tempo resposta de atendimento do SAMU 192 em 20%, sendo 5% ao ano.	Percentual de redução do tempo resposta noatendimento do SAMU 192.	20%	5%	Percentual

Ações	Indicador	Responsável	Prazo (Quadrimestre)	Resultado alcançado	Meta alcançada (sim/não/parcial)	Avaliação resultados
Estruturar as bases de apoio ao SAMU com a sinalização e estacionamento conforme regimento do MS	Bases estruturadas	DAE/DAD	3°	100%	SIM	
Construção de novas bases descentralizadas para o SAMU.	Bases construídas	DAE/DAD/DIFT/ ASPLAN	3°	0	Não	Ação em andamento para 2025
Aquisição de materiais permanentes (mobiliários)	Materiais adquiridos	DAE/SAMU	3°	0	NÃO	Ação em andamento para 2025
Aquisição de materiais hospitalares e insumos	Materiais adquiridos	DAE/SAMU	1º, 2º e 3°	80%	NÃO	Medicamento 20% Material 60%

Aquisição de Uniformes para a equipe do SAMU	Uniformes adquiridos	DAE/SAMU	3º	100%	SIM	

Nº	Descrição da Meta	Indicador para monitoramento e avaliação da meta	Meta Plano (2022-2025)	Meta Prevista para 2024	Unidade de Medida
72	Adquirir 02 ambulâncias básicas e 01 ambulância de suporte avançado para o SAMU	Número de ambulâncias adquiridas para o SAMU	03	-	Número

Ações	Indicador	Responsável	Prazo (Quadrimestre)	Resultado alcançado	Meta alcançada (sim/não/parcial)	Avaliação resultados
Aquisição de 2 ambulâncias Suporte Básico e/ou Avançado	Ambulâncias adquiridas	DAE/SAMU	3°	100%	Sim	-

Nº	Descrição da Meta	Indicador para monitoramento e avaliação da meta	Meta Plano (2022-2025)	Meta Prevista para 2024	Unidade de Medida
73	Renovação de frota de 11 ambulâncias para o SAMU	Número de ambulâncias renovadas para o SAMU	11	03	Número

Ações	Indicador	Responsável	Prazo (Quadrimestre)	Resultado alcançado	Meta alcançada (sim/não/parcial)	Avaliação resultados
Renovação da frota do SAMU	03 Ambulâncias adquiridas	DAE/SAMU	3º	100%	Sim	-
Realizar manutenção preventiva e corretiva nas ambulâncias do SAMU	Ambulâncias com manutenções realizadas	DAE/SAMU	1º, 2º e 3º	100%	Sim	-
Adquirir pneus para as ambulâncias do SAMU	Pneus adquiridos	DAE/SAMU	2º	100%	Sim	-
Disponibilizar motorista para rede de saúde	Motoristas disponibilizados	DAE/SAMU	3º	100%	Sim	-

Nº	Descrição da Meta	Indicador para monitoramento e avaliação da meta	Meta Plano (2022-2025)	Meta Prevista para 2024	Unidade de Medida
74	Implantar o prontuário eletrônico nos 30 serviços da atenção especializada.	Número de serviços com o prontuário eletrônico implantado	30	15	Número

Ações	Indicador	Responsável	Prazo (Quadrimestre)	Resultado alcançado	Meta alcançada (sim/não/parcial)	Avaliação resultados
Articular junto a UFRN para criação e implantação do Sistema - SIGSAÚDE	Sistema criado	DAE/USINFO/ ASPLAN	3°	0	Não	Em andamento
Implantação do PEC (Ministério da Saúde) nos serviços da Atenção especializada	Serviços especializados com PEC	DAE/SISAB/US INFO	3º	5	Sim	Implantado nas 5 Policlínicas e CEASI.

Nº	Descrição da Meta	Indicador para monitoramento e avaliação da meta	Meta Plano (2022-2025)	Meta Prevista para 2024	Unidade de Medida
75	Reestruturar 30% da frota do PRAE para melhor atendimento domiciliar e demais serviços da rede de atenção a saúde.	Percentual de estruturação da frota do PRAE para melhorar o atendimento domiciliar	30%	7,5%	Percentual

Ações	Indicador	Responsável	Prazo (Quadrimestre)	Resultado alcançado	Meta alcançada (sim/não/parcial)	Avaliação resultados
Aquisição de um transporte sanitário adaptado	Transporte adquirido	DAE/PRAE	3°	0	Não	Em andamento

Objetivos Estratégico 1.10: Assegurar e realizar estruturação física e manutenção da rede própria da atenção primária e da atenção especializada em saúde, incluindo construção, reforma, ampliação e manutenção de unidades básicas de saúde, e assim, manter o atendimento da população.

Nº	Descrição da Meta	Indicador para monitoramento e avaliação da meta	Meta Plano (2022-2025)	Meta Prevista para 2024	Unidade de Medida
76	Adequar a estrutura física de 100 % das unidades básicas de saúde da rede municipal para acessibilidade e acolhimento às pessoas com dificuldade de locomoção.	Número de unidades básicas de saúde da rede municipal adequadas para acessibilidade e acolhimento às pessoas com dificuldade de locomoção.	100%	100%	Percentual

Ações	Indicador	Responsável	Prazo (Quadrimestre)	Resultado alcançado	Meta alcançada (sim/não/parcial)	Avaliação resultados
Adequar a estrutura física de 10 unidades básicas de saúde: Nova Natal, USF Felipe Camarão, USF Soledade II, USF Nova Cidade, USF Nordelândia, USF Cidade Nova, São João, Novo horizonte, Vista Verde e África.	Unidades básicas com estrutura física de acessibilidade adequada	DIFT/DAB	3º	0	Não	Aberto processo para 2 delas (Nova Natal e Vista Verde)

Nº	Descrição da Meta	Indicador para monitoramento e avaliação da meta	Meta Plano (2022-2025)	Meta Prevista para 2024	Unidade de Medida
77	Realizar anualmente a manutenção da estrutura física de 100% das unidades básicas de saúde.	Percentual de unidades básicas de saúde com manutenção da estrutura física realizada.	100%	100%	Percentual

Ações	Indicador	Responsável	Prazo (Quadrimestre)	Resultado alcançado	Meta alcançada (sim/não/parcial)	Avaliação resultados
Realizar pintura dos imóveis próprios, cedidos e locados	Percentual de imóveis com pintura realizada	DIFT	3º	95	Sim	Através do Contrato de Manutenção
Revisão de cobertura dos imóveis próprios, cedidos e locados	Percentual de imóveis com revisão de cobertura realizada	DIFT	3º	95	Sim	Através do Contrato de Manutenção
Recuperar a estrutura de caixa d'água em unidades básicas de saúde solicitantes	UBS com caixa d'água recuperada	DIFT/DAB	3º	3	Sim	Conforme reforma de unidades
Readequar as instalações elétricas de unidades básicas de saúde solicitantes	UBS com estrutura elétrica recuperada	DIFT/DAB	3º	0	Parcial	Execução está paralisada
Reformar 04 Unidades Básicas de Saúde	UBS Reformadas	DIFT/DAB	3º	3	Parcial	3 concluídas (Santarém, Igapó e Bairro Nordeste) 1 unidade em andamento (Nazaré)
Reformar a Unidade Mista de Mãe Luiza	UM Reformada	DIFT/DAB	3º	0	Não	Projeto e orçamento desenvolvido

Nº	Descrição da Meta	Indicador para monitoramento e avaliação da meta	Meta Plano (2022-2025)	Meta Prevista para 2024	Unidade de Medida
78	Estruturar anualmente o serviço do SAE-NATAL com equipamentos e materiais permanentes	Número de SAE estruturado anualmente com equipamentos e materiais permanentes	01	01	Número

Ações	Indicador	Responsável	Valor (R$)	Atividade	Fonte	Prazo (Quadrimestre)
Aquisição de materiais hospitalares para estruturação do SAE	Materiais adquirido	DAB	50.000,00	10.305.146.2-449	15000000	1º, 2º e 3º

Nº	Descrição da Meta	Indicador para monitoramento e avaliação da meta	Meta Plano (2022-2025)	Meta Prevista para 2024	Unidade de Medida
79	Adequar em 100% a estrutura física da Atenção Especializada	Percentual de estruturação física da atenção especializada.	100%	100%	Percentual

Ações	Indicador	Responsável	Prazo (Quadrimestre)	Resultado alcançado	Meta alcançada (sim/não/parcial)	Avaliação resultados
Realizar manutenção em caixas d´águas de 2 unidades especializadas	Número de serviços com manutenção	DAE/DIFT	3º	0	Não	1 processo em tramitação (Maternidade Leide Morais) e 1 em andamento (UPA Esperança)
Realizar recuperação de instalações elétricas de 2 unidades especializadas	Número de serviços com recuperação	DAE/DIFT	3º	0	Não	Em preparação para licitação
Realizar pintura dos imóveis próprios, cedidos e locados da atenção especializada	Imóveis com pintura realizada	DAE/DIFT	3º	95	Sim	Através do Contrato de Manutenção
Revisão de cobertura dos imóveis próprios, cedidos e locados da atenção especializada	Imóveis com revisão de cobertura realizada	DAE/DIFT	3º	95	Sim	Através do Contrato de Manutenção

Nº	Descrição da Meta	Indicador para monitoramento e avaliação da meta	Meta Plano (2022-2025)	Meta Prevista para 2024	Unidade de Medida
80	Implantar 01 central de esterilização	Número de central de esterilização implantada	01	-	Número

Ações	Indicador	Responsável	Prazo (Quadrimestre)	Resultado alcançado	Meta alcançada (sim/não/parcial)	Avaliação resultados
Elaborar projeto para a central de esterilização	Projeto elaborado	DAE/DIFT	1º	0	Não	Ação para 2025

Ações	Indicador	Responsável	Prazo (Quadrimestre)	Resultado alcançado	Meta alcançada (sim/não/parcial)	Avaliação resultados
Implantar a central de esterilização	Central de esterilização implantada	DAE/DIFT	3º	0	Não	Ação para 2025

Nº	Descrição da Meta	Indicador para monitoramento e avaliação da meta	Meta Plano (2022-2025)	Meta Prevista para 2024	Unidade de Medida
81	Implantar 01 centro de referência da mulher	Nú mero de centro de referência da mulher implantado.	01	-	Número

Ações	Indicador	Responsável	Prazo (Quadrimestre)	Resultado alcançado	Meta alcançada (sim/não/parcial)	Avaliação resultados
Elaborar projeto para implantar 1 centro de referência da mulher.	Implantação do serviço.	DAE/ASPLAN/ DIFIT	2º	0	Parcial	Projeto em elaboraçao

Nº	Descrição da Meta	Indicador para monitoramento e avaliação da meta	Meta Plano (2022-2025)	Meta Prevista para 2024	Unidade de Medida
82	Construir e colocar em funcionamento o novo hospital municipal geral para unificar o acesso a rede de média e alta complexidade nas especialidades.	01 hospital construído com especialidadesunificadas 01 Hospital em pleno fucionamento.	01	01	Número

Ações	Indicador	Responsável	Prazo (Quadrimestre)	Resultado alcançado	Meta alcançada (sim/não/parcial)	Avaliação resultados
Construir 01 Hospital Municipal Geral para unificar o acesso à rede de média e alta complexidade nas especialidades em local redefinido pela 9ª. CMS/Natal	Número de Hospital Geral construido.	DAE	3°	0	Parcial	Construção em andamento

Nº	Descrição da Meta	Indicador para monitoramento e avaliação da meta	Meta Plano (2022-2025)	Meta Prevista para 2024	Unidade de Medida
83	Realizar anualmente manutenção corretiva da estrutura física de 100% da rede municipal de saúde e prédios administrativos.	Percentual das unidades de saúde e prédios administrativos com manutenção corretiva realizada anualmente.	100%	100%	Percentual

Ações	Indicador	Responsável	Prazo (Quadrimestre)	Resultado alcançado	Meta alcançada (sim/não/parcial)	Avaliação resultados
Realizar manutenção predial corretiva para unidades de saúde e prédios administrativos	Número de unidades de saúde e prédios administrativos com manutenção corretiva realizada.	DIFT/DAB/DAE	1º, 2º, 3º	95	Sim	Em andamento de acordo com a demanda
Realizar manutenção corretiva em equipamentos de combate a incêndio, conforme legislação vigente	Percentual das unidades de saúde e prédios administrativos com manutenção corretiva em equipamentos de combate a incêndio	DIFT/SAD-LAF	3°	95	Sim	-

Ações	Indicador	Responsável	Prazo (Quadrimestre)	Resultado alcançado	Meta alcançada (sim/não/parcial)	Avaliação resultados
Realizar manutenção corretiva de plataforma elevatória, elevador e monta carga.	Número de manutenção corretiva de plataforma elevatória, elevador e monta carga realizada	DIFT/SAD-LAF	1°, 2° e 3°	04	Sim	-
Realizar manutenção corretiva de grupos geradores	Número de manutenção corretiva de grupos geradores realizada	DIFT/SAD-LAF	1°, 2° e 3°	0	Não	Em preparação de nova licitação
Realizar manutenção corretiva de Câmara Fria	Número de manutenção corretiva de Câmara Fria realizada	DIFT/SAD-LAF	1°, 2° e 3°	-	Sim	-
Realizar manutenção corretiva de gás de cozinha (GLP)	Número de manutenção corretiva de gás de cozinha (GLP) realizada	DIFT	1°, 2° e 3°	0	Não	Em preparação de nova licitação
Realizar manutenção corretiva de gases medicinais	Número de manutenção corretiva de gases medicinais realizada	DIFT	1°, 2° e 3°	-	Sim	-
Realizar fornecimento de água potável para suprir a necessidade da rede municipal de saúde	Número de unidades de saúde com fornecimento de água potável fornecido	DIFT	1º, 2º, 3º	-	Sim	-
Realizar manutenção corretiva em motores para portão deslizante.	Número de manutenção corretiva em motores para portão deslizante realizada	DIFT	1°, 2° e 3°	-	Sim	-
Realizar serviços de lavagem de reservatórios em 100% das nas unidades da rede de saúde que solicitarem o serviço.	Número de unidades da rede de saúde com serviço de lavagem de reservatórios realizada	DIFT	3º	100%	Sim	-
Realizar serviços de dedetização e descupinização das unidades da rede de saúde, conforme necessidade de cada unidade, devendo alcançar 100% das solicitações formalmente realizadas pela gestão das unidades.	Número de unidades da rede de saúde com serviços de dedetização e descupinização realizada	DIFT	1°, 2° e 3°	100%	Sim	-

Ações	Indicador	Responsável	Prazo (Quadrimestre)	Resultado alcançado	Meta alcançada (sim/não/parcial)	Avaliação resultados
Realizar serviços de esgotamento e limpeza de fossas das unidades da rede de saúde conforme necessidade de cada unidade, devendo alcançar 100% das solicitações formalmente realizadas pela gestão das unidades	Número de unidades da rede de saúde com serviços de esgotamento e limpeza realizada	DIFT	1°, 2° e 3°	100%	Sim	-
Serviço de capina, limpeza e remoção de material inorgânico dos estabelecimentos de saúde, conforme necessidade de cada unidade, devendo alcançar 100% das solicitações formalmente realizadas pela gestão das unidades.	Número de estabelecimentos de saúde da rede de saúde com serviços de capina, limpeza e remoção de material inorgânico realizada	DIFT	1°, 2° e 3°	-	Não	Em processo

Nº	Descrição da Meta	Indicador para monitoramento e avaliação da meta	Meta Plano (2022-2025)	Meta Prevista para 2024	Unidade de Medida
84	Realizar manutenção preventiva da estrutura física de 100% da rede municipal de saúde e prédios administrativos.	Percentual de manutenção preventiva realizada na estrutura física da rede municipal	100%	25%	Percentual

Ações	Indicador	Responsável	Prazo (Quadrimestre)	Resultado alcançado	Meta alcançada (sim/não/parcial)	Avaliação resultados
Estruturar equipe especializada para execução de serviços de suporte técnico na área de engenharia e arquitetura	7 profissionais (5 engenheiros e 2 arquitetos) contratados	DIFT/DAD	1°, 2° e 3°	7	Sim	-
Realizar manutenção predial preventiva para unidades de saúde e prédios administrativos	Percentual das unidades de saúde e prédios administrativos com manutenção preventiva realizada	DIFT/ DISTRITOS SANITÁRIOS	1°, 2° e 3°	100%	Sim	-
Realizar manutenção preventiva em equipamentos de combate a incêndio, conforme legislação vigente	Percentual das unidades de saúde e prédios administrativos com manutenção preventiva realizada	DIFT/SAD-LAF	1°, 2° e 3°	100%	Sim	-
Realizar manutenção preventiva de plataforma elevatória, elevador e monta carga.	100% das solicitações das unidades atendidas	DIFT/SAD-LAF	1°, 2° e 3°	100%	Sim	-
Realizar manutenção preventiva de grupos geradores	Percentual das unidades de saúde e prédios administrativos com manutenção preventiva realizada	DIFT/SAD-LAF	1°, 2° e 3°	0	Não	Em processo
Realizar manutenção preventiva de Câmara Fria	Percentual das unidades de saúde e prédios administrativos com manutenção preventiva realizada	DIFT/SAD-LAF	1°, 2° e 3°	100%	Sim	-

Nº	Descrição da Meta	Indicador para monitoramento e avaliação da meta	Meta Plano (2022-2025)	Meta Prevista para 2024	Unidade de Medida
85	Realizar anualmente manutenção preventiva e corretiva de 100% dos equipamentos médico-hospitalares da rede municipal de saúde	Percentual dos equipamentos médico-hospitalares da rede municipal com manutenção preventiva e corretiva realizada anualmente	100%	100%	100%

Ações	Indicador	Responsável	Prazo (Quadrimestre)	Resultado alcançado	Meta alcançada (sim/não/parcial)	Avaliação resultados
Realizar manutenção preventiva e corretiva em equipamentos de alta complexidade do tipo: laringoscópio, incubadora e ventilador mecânico (SAMU)	Percentual de manutenções preventivas e corretivas realizadas	DIFT /SMBM - DAE	1º,2º e 3º	100%	Sim	
Realizar manutenção corretiva e preventiva em equipamentos hospitalares: Laringoscópio, Eletrocardiógrafo, Otoscópio, Fotoforo, Destilador, Aspirador de Secreção, Ventilador Mecânico, Mesa Cirúrgica, Cardiotocógrafos.	Percentual de manutenções realizadas em equipamentos hospitalares	DIFT /SMBM - DAE	1º,2º e 3º	100%	Sim	
Realizar manutenção corretiva e preventiva em equipamentos: de esterilização-autoclaves e estufas.	Percentual de manutenção corretiva e preventiva realizada	DIFT /SMBM - DAE / DAB	1º,2º e 3º	100%	Sim	
Realizar manutenção corretiva e preventiva em equipamentos: copa, cozinha industrial.	Percentual de manutenção corretiva e preventiva realizada	DIFT /SMBM - DAE / DAB	1º,2º e 3º	100%	Sim	Porém o contrato termina agora no **mês 31/03/2025**
Realizar manutenção corretiva em equipamentos: eletrodomésticos:	Percentual de manutenção corretiva e preventiva realizada	DIFT /SMBM - DAE / DAB	1º,2º e 3º	0	Não	Certame reiterado deserto - sugestão abertura de suprimento de

Ações	Indicador	Responsável	Prazo (Quadrimestre)	Resultado alcançado	Meta alcançada (sim/não/parcial)	Avaliação resultados
						Fundo - Unidades Satélites
Realizar manutenção corretiva em equipamentos: eletroeletrônicos.	Percentual de manutenção corretiva e preventiva realizada	DIFT / SMBM - DAE / DAB	1º,2º e 3º	0	Não	Certame reiterado deserto - sugestão abertura de suprimento de Fundo - Unidades Satélites
Realizar manutenção corretiva em equipamentos: móveis e utensílios.	Percentual de manutenção corretiva e preventiva realizada	DIFT / SMBM - DAE / DAB	1º,2º e 3º	50%	Parcial	Sem contrato
Realizar manutenção corretiva em equipamentos: fogões convencionais e fogão industrial.	Percentual de manutenção corretiva e preventiva realizada	DIFT / SMBM - DAE / DAB	1º,2º e 3º	0	Não	Certame reiterado deserto - sugestão abertura de suprimento de Fundo - Unidades Satélites
Realizar manutenção corretiva em equipamentos: negatoscópio.	Percentual de manutenção corretiva e preventiva realizada	DIFT / SMBM - DAE / DAB	1º,2º e 3º	0	Não	Certame reiterado deserto - sugestão abertura de suprimento de Fundo - Unidades Satélites
Realizar manutenção corretiva e preventiva em equipamentos: de esterilização-autoclaves Baumer.	Percentual de manutenção corretiva e preventiva realizada	DIFT / SMBM - DAE / DAB	1º,2º e 3º	100%	Sim	
Realizar manutenção corretiva e preventiva em equipamentos: equipamentos de fisioterapia.	Percentual de manutenção corretiva e preventiva realizada	DIFT(SMBM) / DAE	1º,2º e 3º	100%	Sim	
Realizar manutenção corretiva e preventiva em equipamentos: equipamentos de alta complexidade: foco cirúrgico, carro de anestesia e	Percentual de manutenção corretiva e preventiva realizada	DIFT(SMBM) / DAE	1º,2º e 3º	100%	Sim	

Ações	Indicador	Responsável	Prazo (Quadrimestre)	Resultado alcançado	Meta alcançada (sim/não/parcial)	Avaliação resultados
de urgência, etc.						
Realizar manutenção corretiva e preventiva em equipamentos: equipamentos de ultrassom.	Percentual de manutenção corretiva e preventiva realizada	DIFT(SMBM) / DAE	1º,2º e 3º	100%	Sim	
Realizar manutenção corretiva e preventiva em equipamentos maternos.	Percentual de manutenção corretiva e preventiva realizada	DIFT(SMBM) / DAE	1º,2º e 3º	100%	Sim	
Realizar manutenção corretiva e preventiva em equipamentos tensiômetro e estetoscópios.	Percentual de manutenção corretiva e preventiva realizada	DIFT(SMBM) / DAE	1º,2º e 3º	100%	Sim	Porém o contrato termina agora no **mês 30/04/2025**
Realizar manutenção corretiva e preventivas em equipamentos odontológicos: gabinetes odontológicos.	Percentual de manutenção corretiva e preventiva realizada	DIFT(SMBM) / DAB	1º,2º e 3º	100%	Sim	
Realizar instalação com manutenção preventiva e corretiva de condicionadores de ar para atender a rede de atenção à saúde.	Percentual de manutenção corretiva e preventiva realizada	DIFT (SMBM)/ DAE/ DAB	1º,2º e 3º	100%	Sim	
Realizar manutenção corretiva e preventivas em equipamentos: aparelho de raio x.	Percentual de manutenção corretiva e preventiva realizada	DIFT (SMBM) / DAE	1º,2º e 3º	100%	Sim	
Realizar manutenção corretiva e preventiva em equipamentos de clínica médica-média complexidade: e seus periféricos: oxímetro, foco ginecológico, colposcópio e detector fetal.	Percentual de manutenção corretiva e preventiva realizada	DIFT (SMBM) / DAE	1º,2º e 3º	100%	Sim	

Ações	Indicador	Responsável	Prazo (Quadrimestre)	Resultado alcançado	Meta alcançada (sim/não/parcial)	Avaliação resultados
Realizar manutenção corretiva e preventivas em equipamentos: cadeiras oftalmológicas e periféricos.	Percentual de manutenção corretiva e preventiva realizada	DIFT (SMBM) / DAE	1º,2º e 3º	100%	Sim	
Realizar manutenção corretiva e preventivas em equipamentos: balanças Adultas e pediátricas.	Percentual de manutenção corretiva e preventiva realizada	DIFT (SMBM) / DAE / DAB	1º,2º e 3º	100%	Sim	
Realizar manutenção corretiva em equipamentos: bomba d´agua.	Percentual de manutenção corretiva e preventiva realizada	DIFT (SMBM) / DAE / DAB	1º,2º e 3º	100%	Sim	
Realizar manutenção corretiva e preventivas em equipamentos: emissões otoacústicas.	Percentual de manutenção corretiva e preventiva realizada	DIFT (SMBM)/ DAE	1º,2º e 3º	100%	Sim	
Realizar manutenção corretiva em equipamentos: forno micro-ondas.	Percentual de manutenção corretiva realizada	DIFT (SMBM) / DAE / DAB	1º,2º e 3º	0	Não	Certame reiterado deserto - sugestão abertura de suprimento de Fundo - Unidades Satélite
Realizar manutenção corretiva e preventivas em equipamentos: detector digital	Percentual de manutenção corretiva e preventiva realizada	DIFT (SMBM)/ DAE	1º,2º e 3º	100%	Sim	

Ações	Indicador	Responsável	Prazo (Quadrimestre)	Resultado alcançado	Meta alcançada (sim/não/parcial)	Avaliação resultados
Realizar manutenção corretiva em equipamentos: máquina de gelo	Percentual de manutenção corretiva realizada	DIFT (SMBM)/ DAE	1º,2º e 3º	0	Não	Certame reiterado deserto - sugestão abertura de suprimento de Fundo - Unidades
Realizar manutenção corretiva e preventivas em equipamentos: oftalmologia.	Percentual de manutenção corretiva e preventiva realizada	DIFT (SMBM)/ DAE	1º,2º e 3º	100%	Sim	
Realizar manutenção corretiva em equipamentos: nebulizador portátil	Percentual de manutenção corretiva realizada	DIFT (SMBM)/ DAE	1º,2º e 3º	0	Não	Certame reiterado deserto - sugestão abertura de suprimento de Fundo - Unidades Satélite
Realizar manutenção corretiva e preventiva em equipamentos: Cama Fawler Elétrica.	Percentual de manutenção corretiva e preventiva realizada	DIFT (SMBM)/ DAE	1º,2º e 3º	100%	Sim	
Realizar manutenção corretiva em equipamentos: POLTRONAS RECLINAVEIS "DO PAPAI"	Percentual de manutenção corretiva realizada	DIFT (SMBM)/ DAE / DAB	1º,2º e 3º	50%	Parcial	Sem contrato
Realizar manutenção corretiva em equipamentos: Bebedouro, geladeira e purificador.	Percentual de manutenção corretiva realizada	DIFT (SMBM)/ DAE / DAB	1º,2º e 3º	0	Não	Certame reiterado deserto - sugestão abertura de suprimento de Fundo - Unidades Satélite
Realizar manutenção corretiva e preventivas em equipamentos: compressor.	Percentual de unidades atendidas	DIFT (SMBM)/ DAE / DAB	1º,2º e 3º	100%	Sim	

Ações	Indicador	Responsável	Prazo (Quadrimestre)	Resultado alcançado	Meta alcançada (sim/não/parcial)	Avaliação resultados
Realizar manutenção corretiva em equipamentos: carro de detrito.	Percentual de manutenção corretiva realizada	DIFT (SMBM)/ DAE / DAB	1º,2º e 3º	0	Não	Certame reiterado deserto - sugestão abertura de suprimento de Fundo - Unidades Satélite
Realizar manutenção corretiva em equipamentos: Geladeira, Frigobar e Freezers	Percentual de manutenção corretiva realizada	DIFT (SMBM)/ DAE / DAB	1º,2º e 3º	0	Não	Certame em fase de construção
Realizar manutenção corretiva em equipamentos de laboratório: Microscópio, Agitador, Centrifugar, Estufa, Banho Maria, Homogeneizador, Contador de celular, etc.	Percentual de manutenção corretiva realizada	DIFT (SMBM)/ DAE	1º,2º e 3º	0	Não	Outrora os equipamentos de laboratório eram em consignados - gerido pelo DAE
Realizar manutenção corretiva em equipamentos de laboratório: Aspiradores de Secreção Portáteis.	Percentual de manutenção corretiva realizada	DIFT (SMBM)/ DAE	1º,2º e 3º	0	Não	Certame em estudo
Realizar manutenção corretiva em equipamentos: Empilhadeira do DLS.	Percentual de manutenção corretiva realizada	DIFT (SMBM)/ DAE	1º,2º e 3º	100%	Sim	
Realizar manutenção corretiva e preventiva em equipamentos de Fisioterapia: Eco, Parafina, Infravermelho, Tens, Ultrassom, Forno Bayer, Turbilhão e Bicicleta.	Percentual de manutenção corretiva e preventiva realizada	DIFT (SMBM)/ DAE	1º,2º e 3º	100%	Sim	

Ações	Indicador	Responsável	Prazo (Quadrimestre)	Resultado alcançado	Meta alcançada (sim/não/parcial)	Avaliação resultados
Realizar manutenção corretiva e preventivas em equipamentos: Raio x Portáteis.	Percentual de manutenção corretiva e preventiva realizada	DIFT (SMBM)/ DAE	1º,2º e 3º	100%	Sim	

Nº	Descrição da Meta	Indicador para monitoramento e avaliação da meta	Meta Plano (2022-2025)	Meta Prevista para 2024	Unidade de Medida
86	Realizar anualmente manutenção corretiva em 100% dos bens móveis dos prédios administrativos	Percentual dos bens móveis dos prédios administrativos com manutenção e corretiva realizada anualmente	100%	100%	Percentual

Ações	Indicador	Responsável	Prazo (Quadrimestre)	Resultado alcançado	Meta alcançada (sim/não/parcial)	Avaliação resultados
Realizar manutenção predial corretiva nos bens móveis	Manutenção realizada	DIFT/ DISTRITOS SANITÁRIOS	1°, 2° e 3°	80%	Parcial	

Nº	Descrição da Meta	Indicador para monitoramento e avaliação da meta	Meta Plano (2022-2025)	Meta Prevista para 2024	Unidade de Medida
87	Realizar 75% das obras (construções, reformas e ampliações) previstas para atender as necessidades de adequação e organização da rede municipal de saúde.	Percentual de obras realizadas	75%	20%	Percentual

Ações	Indicador	Responsável	Prazo (Quadrimestre)	Resultado alcançado	Meta alcançada (sim/não/parcial)	Avaliação resultados
Realizar o pagamento de taxas e emolumentos (Corpo de Bombeiros, ART e RRT).	Percentual das obras realizadas pela SMS com pagamento das taxas para legalização	DIFT/SAD-LAF	1°, 2° e 3°	100%	Sim	-
Reformar as unidades básicas de saúde, contemplando a acessibilidade precedida de planejamento com a participação das equipes das unidades a serem reformadas	UBS Reformada	DIFT/ SAD-LAF	3º	0	Não	Processos abertos conforme meta 67
Adequar os Consultórios das unidades básicas de saúde para equiparar a quantidade de consultórios com o número de equipes de Saúde da família existente	Consultórios odontológicos das unidades básicas de saúde adequados	DIFT/DAB	3º	0	Não	Conforme unidades forem reformadas
Reformar e Ampliar o Centro de Controle de Zoonoses (CCZ)	Centro de Controle de Zoonoses reformado	DIFT/SAD-LAF	3º	0	Não	Em andamento
Reformar as Unidades Básicas de Saúde de Parque das Dunas, Bela Vista, Nova Aliança e Parque dos Coqueiros	UBS Reformadas	DIFT/DAB	3º	0	Não	Aberto processo para Parque dos Coqueiros e Parque das Dunas

Ações	Indicador	Responsável	Prazo (Quadrimestre)	Resultado alcançado	Meta alcançada (sim/não/parcial)	Avaliação resultados
Reformar a Unidade Mista de Mãe Luiza	UM Reformada	DIFT/DAB	3º	0	Não	Projeto e orçamento elaborados

Nº	Descrição da Meta	Indicador para monitoramento e avaliação da meta	Meta Plano (2022-2025)	Meta Prevista para 2024	Unidade de Medida
88	Dotar em 100% a rede municipal de saúde de instalações de combate à incêndios e pânico.	Percentual de unidades de saúde com instalações de combate a incêndio e pânico.	100%	100%	Percentual

Ações	Indicador	Responsável	Prazo (Quadrimestre)	Resultado alcançado	Meta alcançada (sim/não/parcial)	Avaliação resultados
Desenvolver projetos de prevenção e combate a incêndio para unidades da atenção especializada	01 empresa contratada	DIFT/DAE	3º	1	Sim	-
Desenvolver 10 projetos de prevenção e combate a incêndio para unidades da atenção primária	10 Projetos desenvolvidos	DIFT	3º	0	Não	Devido atendimento de demandas judiciais
Executar projetos de incêndio das unidades de saúde da rede municipal de saúde	Número de projetos executados	DIFT	3º	0	Não	Devido atendimento de demandas judiciais

EIXO I: CONSOLIDAÇÃO DOS PRINCÍPIOS DO SUS	
DIRETRIZ ASSOCIADA	**Diretriz 2:** Assegurar recursos financeiros em âmbito municipal para financiar a implementação da Política Municipal de Saúde Mental (PMSM) em conformidade com a Lei 10.216/2001, com adequada alocação de recursos para a manutenção e ampliação dos serviços da RAPS, criando estratégia e arranjos tecnológicos, de fácil acesso por usuários/as, trabalhadores/as e gestores/as, conselhos, ouvidoria e outras órgãos de fiscalização e controle público, assegurando transparência das fontes e a correspondente destinação e aplicação dos recursos

Objetivo Estratégico 2.1: Fortalecer o papel dos Centros de Atenção Psicossocial - CAPS na atenção à crise, com ênfase no compartilhamento do cuidado em rede e na participação dos usuários/as e sua rede de apoio, como forma de estimular o protagonismo e autonomia no processo de cuidado em saúde.

Nº	Descrição da Meta	Indicador para monitoramento e avaliação da meta	Meta Plano (2022-2025)	Meta Prevista para 2024	Unidade de Medida
89	Identificar e referenciar anualmente 100% dos casos de sofrimento psíquico em crianças e adolescentes atendidos na rede pública de urgência e emergência no território de Natal	Percentual dos casos de sofrimento psíquico em crianças e adolescentes atendidos na rede pública urgência e emergência identificados e referenciados.	100%	100%	Percentual

Ações	Indicador	Responsável	Prazo (Quadrimestre)	Resultado alcançado	Meta alcançada (sim/não/parcial)	Avaliação resultados
Mapear nas unidades de urgência e emergência crianças em sofrimento psíquico agudo para referenciarmos juntamente à Regulação, ao CAPS infanto-juvenil ou demais dispositivos necessáriosao PTS da criança	Percentual de crianças mapeadas na rede	DAE	1º,2º e 3º	100%	Sim	-

Nº	Descrição da Meta	Indicador para monitoramento e avaliação da meta	Meta Plano (2022-2025)	Meta Prevista para 2024	Unidade de Medida
90	Acompanhamento integral de 100% das crianças e adolescentes acolhidas na RAPS.	Percentual de crianças e adolescentes em sofrimento psíquico acolhidas e com acompanhamento integral na RAPS.	100%	100%	Percentual

Ações	Indicador	Responsável	Prazo (Quadrimestre)	Resultado alcançado	Meta alcançada (sim/não/parcial)	Avaliação resultados
Capacitar continuamente a Rede de Atenção à Saúde no manejo psicossocial infantojuvenil.	Capacitação realizada	DGTES/ DAE	2º	42 Capacitações realizadas	Sim	O núcleo de saúde mental realizou 42 capacitações com temas relacionados à saúde mental
Acompanhar as crianças e adolescentes na rede de saúde mental	Crianças e adolescente acompanhados	DAE/DAB	1º, 2º e 3º	-	Sim	Não há como mensurar, mas o acompanhamento é realizado

Nº	Descrição da Meta	Indicador para monitoramento e avaliação da meta	Meta Plano (2022-2025)	Meta Prevista para 2024	Unidade de Medida
91	Implantação e funcionamento de 02 CAPS 24hs por Distritos Sanitários-DS, sendo 01(um) CAPS AD e 01 (um) CAPS Transtorno.	Nº de CAPS AD 24hs e CAPS Transtorno III implantado e em funcionamento por DS	02	02	Número

Ações	Indicador	Responsável	Prazo (Quadrimestre)	Resultado alcançado	Meta alcançada (sim/não/parcial)	Avaliação resultados
Construir CAPS III na Zona Norte	CAPS construído	DAE/DIFT	3º	0%	Não	Proposta de construção encontra-se no SISMOB
Aquisição de equipamentos para o CAPS III	Equipamentos adquiridos	DAE	3º	45%	Parcial	alguns equipamentos foram adquiridos por meio de emenda parlamentar
Reformar o CAPS III Leste	CAPS reformado	DAE/DIFT	3º	40%	Parcial	A sede própria está aguardando a conclusão da reforma
Reforma e ampliação do CAPS Leste	CAPS ampliado e reformado	DAE/DIFT	3º	0%	Não	A sede própria está aguardando a conclusão da reforma

Reformar o CAPS AD Leste	CAPS reformado	DAE/DIFT	3º	0%	Não	Em 2018 foi concluída a reforma. A gestão não identificou necessidade de realizar outra reforma.
Reformar o CAPS III Norte	CAPS reformado	DAE/DIFT	3º	**0%**	Não	Proposta de construção encontra-se no SISMOB
Realizar propostas no INVESTSUS para financiamento de novos CAPS	Propostas realizadas	DAE/ASPLAN	1º	**1**	**Sim**	**-**

Nº	Descrição da Meta	Indicador para monitoramento e avaliação da meta	Meta Plano (2022-2025)	Meta Prevista para 2024	Unidade de Medida
92	Criação do CAPS Infanto Juvenil na região norte para atender usuários/as dos distritos Norte I e Norte II.	01 CAPS Infanto Juvenil implantado e em funcionamento no DS Norte.	01	01	Número

Ações	Indicador	Responsável	Prazo (Quadrimestre)	Resultado alcançado	Meta alcançada (sim/não/parcial)	Avaliação resultados
Construir 01 CAPS i na Zona Norte	CAPS construído	DAE/DIFT	3º	0	Não	Em articulação para captação de recursos
Reformar e ampliar o CAPS i Oeste	CAPS reformado	DAE/DIFT	3º	0	Não	Em articulação para captação de recursos
Realizar propostas no INVESTSUS para financiamento de novos CAPS	Propostas realizadas	DAE/ASPLAN	2º	2	Sim	
Realizar dimensionamento de RH para necessidade do serviço.	Equipe de trabalho completa	DGTES/DAE	1º	0	Não	Ação para 2025
Adquirir equipamentos para o CAPS	Equipamentos adquiridos	DAE	3º	0	Parcial	Alguns equipamentos foram adquiridos por meio de emenda parlamentar

Nº	Descrição da Meta	Indicador para monitoramento e avaliação da meta	Meta Plano (2022-2025)	Meta Prevista para 2024	Unidade de Medida
93	Ampliação e estruturação de novas Residências Terapêuticas, de modo a contemplar 100% dos pacientes residentes em Hospitais Psiquiátricos em Natal, com a consequente obrigatoriedade da correspondente redução de leitos psiquiátricos.	Percentual de pacientes desospitalizados eacolhidos em RT Nú mero de novas residências terapêuticas Número de leitos Psiquiátricos reduzidos Nú mero de pacientes transferidos para a RT.	100%	20%	Percentual

Ações	Indicador	Responsável	Prazo (Quadrimestre)	Resultado alcançado	Meta alcançada (sim/não/parcial)	Avaliação resultados
Realizar propostas no INVESTSUS para financiamento de Residências Terapêuticas	Propostas realizadas	DAE/ASPLAN/ DIFIT	1º	0	Não	Aguardando o Sistema para realizar proposta
Acolher pacientes desospitalizados nas Residências Terapêuticas existentes	Pacientes acolhidos	DAE	1º, 2º e 3º	-	Sim	Os pacientes com internação psiquiátrica de longa permanência e sem vínculos familiares ou sociais são acolhidos nas RTs conforme o surgimento de vagas

Nº	Descrição da Meta	Indicador para monitoramento e avaliação da meta	Meta Plano (2022-2025)	Meta Prevista para 2024	Unidade de Medida
94	Estruturação do Centro de Convivência e Cultura existente e abertura de 01 unidade por distrito sanitário	Número de Centro de Convivência e Cultura existente estruturado. Número de novas unidades implementadas e em funcionamento por distrito sanitário.	05	01	Número

Ações	Indicador	Responsável	Prazo (Quadrimestre)	Resultado alcançado	Meta alcançada (sim/não/parcial)	Avaliação resultados
Adquiri um novo prédio para o Centro de Convivência e Cultura existente	Prédio adquirido	DAE	2º	0	Não	Devido a questões de altos custos financeiros dos imóveis
Realizar propostas no INVESTSUS para financiamento de Centro de Convivência e Cultura	Propostas realizadas	DAE/ASPLAN	2º	1	Sim	-

Nº	Descrição da Meta	Indicador para monitoramento e avaliação da meta	Meta Plano (2022-2025)	Meta Prevista para 2024	Unidade de Medida
95	Implantação e Implementação de 01 Unidade deAcolhimento (UA) por Distrito Sanitário.	Nº de Unidades de Acolhimento (UA) por Distrito Sanitário.	05	01	Número

Ações	Indicador	Responsável	Prazo (Quadrimestre)	Resultado alcançado	Meta alcançada (sim/não/parcial)	Avaliação resultados
Realizar propostas no INVESTSUS para financiamento de Unidade de Acolhimento	Estudo realizado	DAE/Saúde Mental	1º	1	Sim	-

Nº	Descrição da Meta	Indicador para monitoramento e avaliação da meta	Meta Plano (2022-2025)	Meta Prevista para 2024	Unidade de Medida
96	Habilitar 05 CAPS III para funcionamento 24h para realizar assistência clínica para desintoxicação.	Número de CAPS III qualificados e em funcionamento 24h.	05	01	Número

Ações	Indicador	Responsável	Prazo (Quadrimestre)	Resultado alcançado	Meta alcançada (sim/não/parcial)	Avaliação resultados
Habilitar o CAPS III - LESTE	CAPS habilitado	DAE	1º	0	Não	Estrutura física inadequada não atende aos requisitos
Habilitar CAPS II - Oeste - II para III	CAPS habilitado	DAE	1º	0	Não	Necessário adequação estrutural e ampliação de RH

Nº	Descrição da Meta	Indicador para monitoramento e avaliação da meta	Meta Plano (2022-2025)	Meta Prevista para 2024	Unidade de Medida
97	Elaborar e implementar 01 Plano de Atenção Integral com foco no acompanhamento de familiares e cuidadores (as) depessoas atendidas na RAPS em Natal.	Plano elaborado e implementado	05	-	Número

Ações	Indicador	Responsável	Prazo (Quadrimestre)	Resultado alcançado	Meta alcançada (sim/não/parcial)	Avaliação resultados
Implantação do Programa Famílias Fortes (PFF).	PFF Implantado	DAB/DAE	1º	0	Não	Ação para 2025
Promover encontros mensais com as famílias envolvidas no programa para apoio e avaliação.	Realização do Monitoramento.	DAB/DAE	1º	0	Não	Ação para 2025

Articular a participação dos usuários no seu processo de cuidado, considerando a corresponsabilização da família e de toda rede de apoio	Articulação realizada	DAE/DAB	1º	0	Não	Ação para 2025

Objetivo Estratégico 2.2: Adotar integralmente o regramento preconizado nas Políticas de Saúde Mental e de Gestão de Pessoas, com contratação de profissionais do quadro permanente/efetivo.

Nº	Descrição da Meta	Indicador para monitoramento e avaliação da meta	Meta Plano (2022-2025)	Meta Prevista para 2024	Unidade de Medida
98	Composição de 100% das equipes dos serviços que integram a RAPS por profissionais do quadro de pessoal efetivo.	Percentual de pontos de atenção da RAPS com quadro de lotação completo com profissionais efetivos e com carga horária compatível. % de substituição de contratos temporários por vínculos efetivos para a força de trabalho atuante na RAPS.	100%	15%	Percentual

Ações	Indicador	Responsável	Prazo (Quadrimestre)	Resultado alcançado	Meta alcançada (sim/não/parcial)	Avaliação resultados)
Realizar dimensionamento de RH da RAPS	Dimensionamento realizado	DGTES	2º	-	Não	Meta prevista para 2025
Incrementar e ampliar o quadro de servidores nas unidades da RAPS, fortalecendo o cuidado em rede RAPS	Número de novos servidores lotados na RAPS	DGTES/ DAE	1º	22	Sim	Entre convocados e remanejados
Lotar equipe profissional no Departamento de Atenção Básica para referência das ações de atenção psicossocial na APS	Número de profissionais lotados	DAB/DGTES	2º	-	Não	Foi solicitado profissional para atenção psicossocial na Atenção Básica, porém ainda não recebemos
Realizar propostas no INVESTSUS para financiamento de equipes multidisciplinar na RAPS	Proposta realizada	DAE	1º			Meta prevista para o DAE

Objetivo Estratégico 2.3: Implementar estratégias de gestão a partir da Política Nacional de Humanização (PNH) e da Ética Antimanicomial, proporcionando um alinhamento entre a produção da informação e a produção do cuidado, de modo a potencializar a oferta e resolutividade dos serviços da RAPS.

Nº	Descrição da Meta	Indicador para monitoramento e avaliação da meta	Meta Plano (2022-2025)	Meta Prevista para 2024	Unidade de Medida
99	Construir o Projeto Terapêutico Singular dos casos complexos através do estudo de caso como parte do cuidado em 100% das unidades da rede de APS (UBS/USF).	Percentual das Unidades com PTS construído Nº projetos construídos e/ou em execução	100%	100%	Percentual

Ações	Indicador	Responsável	Prazo (Quadrimestre)	Resultado alcançado	Meta alcançada (sim/não/parcial)	Avaliação resultados
Construção de PTS conforme a demanda nos serviços	PTS construídos	DAB/DAE	1º, 2º e 3º	0	Sim	Todo usuário acompanhado pelo CAPS tem PTS
Fortalecer a comunicação entre os serviços da RAPS	Comunicação fortalecida	DAB/DAE	1º, 2º e 3º	0	Parcial	A comunicação deve ser continuamente fortalecida
Instituir o Projeto Terapêutico Singular como ferramenta de trabalho, na perspectiva da ampliação do acesso ao usuário	PTS instituído como ferramenta de trabalho	DAB/DAE	1º, 2º e 3º	0	Sim	PTS é a principal ferramenta

Nº	Descrição da Meta	Indicador para monitoramento e avaliação da meta	Meta Plano (2022-2025)	Meta Prevista para 2024	Unidade de Medida
100	Acolhimento e acompanhamento de 100% dosfamiliares dos usuários de saúde mental.	Percentual de familiares acolhidos e acompanhados.	100%	100%	Percentual

Ações	Indicador	Responsável	Prazo (Quadrimestre)	Resultado alcançado	Meta alcançada (sim/não/parcial)	Avaliação resultados
Promover estratégias intersetoriais de cuidado integral, através de Grupos de trabalho (GT) por Distrito Sanitário	Estratégias intersetoriais executadas	DAE	1º, 2º e 3º	0	Não	Ação prevista para 2025
Acolher familiares dos usuários da RAPS	Famílias acolhidas	DAE/DAB	1º, 2º e 3º	50%	Parcial	Nos serviços da RAPS a participação dos familiares é parte do tratamento

Nº	Descrição da Meta	Indicador para monitoramento e avaliação da meta	Meta Plano (2022-2025)	Meta Prevista para 2024	Unidade de Medida
101	Implementação do Telesaúde enquanto ferramenta de suporte para a regulação e o apoio matricial entre os diversos pontos de conexão da rede municipal de cuidados em saúde, cobrindo 100% dos serviços identificados como de referência.	Número de programa ampliado e percentual de unidades vinculadas ao Telessaúde na rede municipal de saúde	100%	100%	Percentual

Ações	Indicador	Responsável	Prazo (Quadrimestre)	Resultado alcançado	Meta alcançada (sim/não/parcial)	Avaliação resultados
Iniciar projetos de parcerias com outros hospitais para a implementação do Telessaúde na rede de Natal	Número de projetos de parcerias	DAE/DAB	3º	1	Sim	Foi realizado um convênio com o Ministério da Saúde, através do Projeto TeleNordeste (Hospital Moinho de Ventos) para atendimento via teleintreconsulta.
Implantar 05 equipes multi com atendimento remoto	E-multi implantada	DAB/SAD-AIS	1º	0	Não	As eMulti do município foram credenciadas, porém foram descredenciadas por não ter tido a homologação. Com isso, as equipes com atendimento remoto não foram implantadas.
Implantar 05 consultórios para atendimento remoto das eMulti	Consultórios implantados	DAB	3º	0	Não	As eMulti do município foram credenciadas, porém foram descredenciadas por não ter tido a homologação. Com isso, os consultórios ainda não foram implantados.
Implantar gratificação para equipes de atendimento remoto	Gratificação implantada	DGTES/DAB	3º	0	Não	Ainda não foram criadas as equipes de atendimento remoto. O SUS Digital ainda está na fase inicial de planejamento. Após o amadurecimento do programa, será analisada a gratificação para

Ações	Indicador	Responsável	Prazo (Quadrimestre)	Resultado alcançado	Meta alcançada (sim/não/parcial)	Avaliação resultados
						equipes de atendimento remoto.

Objetivo Estratégico 2.4: Fortalecer a rede de Atenção Psicossocial (RAPS) na Atenção Básica/Atenção Primária da Saúde na perspectiva do cuidado integral em saúde mental, priorizando o apoio matricial.

Nº	Descrição da Meta	Indicador para monitoramento e avaliação da meta	Meta Plano (2022-2025)	Meta Prevista para 2024	Unidade de Medida
102	Implantar 01 protocolo de avaliação dos critérios de risco para regulação do atendimento de pacientes em sofrimento mental de forma a assegurar atenção integral às suas necessidades de saúde.	Número de protocolo de avaliação implantado.	01	-	Número

Ações	Indicador	Responsável	Prazo (Quadrimestre)	Resultado alcançado	Meta alcançada (sim/não/parcial)	Avaliação resultados
Educar continuamente a rede de atenção à saúde municipal para o manejo seguro previsto na Port. 3.088/2011/MS	Educação psicossocial realizada	DAE/ Regulação	1º	42	Sim	O Núcleo de Saúde Mental realizou 42 capacitações sobre temas afins

Nº	Descrição da Meta	Indicador para monitoramento e avaliação da meta	Meta Plano (2022-2025)	Meta Prevista para 2024	Unidade de Medida
103	Implantar 01 plano de matriciamento articulado entre APS e CREAS / CRAS e as em instituições de longa permanência em 100% das unidades da rede de APS.	01 plano de ação interinstitucional desenvolvido com vistas ao matriciamento do cuidado.	01	-	Número

Ações	Indicador	Responsável	Prazo (Quadrimestre)	Resultado alcançado	Meta alcançada (sim/não/parcial)	Avaliação resultados
Elaborar o plano de matriciamento intersetorial para a rede de saúde	Plano elaborado	DAE/DAB	1º	0	Não	As ilp's já possuem as suas unidades de referência. Está ocorrendo a aproximação entre a SEMTAS para discussão e construção do matriciamento.
Implementar o plano de matriciamento intersetorial para a rede de saúde	Plano implementado	DAE/DAB	3º	0	Não	Por motivos de falta de referência técnica não foi possível atingir a ação.

Objetivo Estratégico 2.5: Ampliar os espaços de debates, com maior divulgação dos eventos relacionados ao cuidado em saúde mental para estimular a participação social e popular.

Nº	Descrição da Meta	Indicador para monitoramento e avaliação da meta	Meta Plano (2022-2025)	Meta Prevista para 2024	Unidade de Medida
104	Formular e implementar 01 política de Redução deDanos na rede da SMS/Natal.	Número de política de redução de danos formulada e implantada.	01	01	Número

Ações	Indicador	Responsável	Prazo (Quadrimestre)	Resultado alcançado	Meta alcançada (sim/não/parcial)	Avaliação resultados
Implantar 01 política de redução de danos na rede.	Projeto de implantação	DAE/DGTES	2º	**0**	Não	Em andamento
Promover capacitações sobre Redução de Danos na RAPS	Capacitações realizadas	DAE/DAB/ DGTES	3º	01	Sim	-

Objetivo Estratégico 2.5: Ampliar os espaços de debates, com maior divulgação dos eventos relacionados ao cuidado em saúde mental para estimular a participação social e popular.

Nº	Descrição da Meta	Indicador para monitoramento e avaliação da meta	Meta Plano (2022-2025)	Meta Prevista para 2024	Unidade de Medida
105	Implementar o matriciamento como ferramenta de gestão atendendo 100% das demandas oriundas das unidades e serviços.	Percentual de demandas atendidas por meio do apoio matricial.	100%	100%	Percentual

Ações	Indicador	Responsável	Prazo (Quadrimestre)	Resultado alcançado	Meta alcançada (sim/não/parcial)	Avaliação resultados
Elaborar o plano de matriciamento intersetorial para a rede de saúde	Plano elaborado	DAE/DAB	2º	0	Não	A construção do plano envolve a colaboração de diversos departamentos, o que a torna complexa. Embora a elaboração ainda esteja em andamento, o município já aderiu ao TeleNordeste, que representa uma estratégia de matriciamento.
Fortalecer o matriciamento em saúde mental com os dispositivos da atenção primária em saúde, através de ações de monitoramento da coordenação de saúde mental.	Percentual do monitoramento.	DAE	1º, 2º e 3º	100%	Sim	-
Realizar o matriciamento dos fluxos de regulação das unidades de urgência e	Matriciamento das unidades.	DAE	1º, 2º e 3º	100%	Sim	-

Ações	Indicador	Responsável	Prazo (Quadrimestre)	Resultado alcançado	Meta alcançada (sim/não/parcial)	Avaliação resultados
emergência						
Custear diárias e passagens em eventos de saúde, conforme aprovação prévia da chefia imediata e do gestor municipal	Diárias custeadas	DAE	1º, 2º e 3º	60%	Parcial	-

Nº	Descrição da Meta	Indicador para monitoramento e avaliação da meta	Meta Plano (2022-2025)	Meta Prevista para 2024	Unidade de Medida
106	Viabilizar oferta dos serviços das Práticas Integrativas e Complementares em Saúde (PICS), em 100% dos CAPS	Percentual de CAPS com serviços PICS ofertadade forma descentralizada.	100%	25%	Percentual

Ações	Indicador	Responsável	Prazo (Quadrimestre)	Resultado alcançado	Meta alcançada (sim/não/parcial)	Avaliação resultados
Implantar sistema de teleconsultoria nas especialidades psiquiatria e cardiologia	Sistema implantado	DAB/DAE	2º	**1**	Sim	Celebrado convênio com a Telenordeste

Fortalecer o matriciamento em saúde mental com os dispositivos da atenção primária em saúde, através de ações de monitoramento da coordenação de saúde mental	Percentual do monitoramento	DAE	1º,2º e 3º	**25%**	Sim	A educação continuada vem fortalecendo o matriciamento em saúde mental
Realizar o matriciamento dos fluxos de regulação das unidades de urgência e emergência	Matriciamento das unidades	DAE	1º,2º e 3º	**25%**	Sim	**-**
Custear diárias e passagens em eventos de saúde, contemplando paritariamente gestores e profissionais da equipe técnica, assegurando rodizio.	Diárias custeadas	DAE	1º,2º e 3º	25%	Sim	**-**
Capacitar profissionais com o apoio do CERPIC como ponto focal e possíveis multiplicadores da RAPS	Profissionais capacitados	DAE/Saúde Mental	2º	0	Não	Ação para 2025
Realizar ações das PICS nos CAPS e CECCO	Ações realizadas	DAE/DAB	1º,2º e 3º		Não	Ação para 2025

Aquisição de insumos para promoção das PICS	direitos dos cuidadores,	DAE/Saúde Mental	1º,2º e 3º	**25%**	Sim	

Nº	Descrição da Meta	Indicador para monitoramento e avaliação da meta	Meta Plano (2022-2025)	Meta Prevista para 2024	Unidade de Medida
107	Realizar 02 Campanhas de divulgação dos direitos dos cuidadores, informando o disposto na legislação através de diferentes tipos de mídia, de forma simultânea	N° de Campanhas realizadas por ano e por mídia	02	01	Percentual

Ações	Indicador	Responsável	Prazo (Quadrimestre)	Resultado alcançado	Meta alcançada (sim/não/parcial)	Avaliação resultados
Realizar as campanhas de psico educação que fazem parte da programação anual da Coordenação de Saúde Mental.	Campanhas realizadas	DAE/Saúde Mental	1º e 3º	0	Não	Ação prevista para 2025
Adquirir materiais impressos	Materiais adquiridos	DAE	1º	1	Sim	-

EIXO I: CONSOLIDAÇÃO DOS PRINCÍPIOS DO SUS	
DIRETRIZ ASSOCIADA	**Diretriz 3**: Desenvolver ações de promoção e vigilância em saúde de forma articulada entre a atenção básica e atenção especializada a partir das especificidades dos territórios com vistas a redução dos riscos e agravos à saúde da população.

Objetivo Estratégico 3.1: Fortalecer e executar as aço es de Vigilância Epidemiológica, incluindo o controle e monitoramento das doenças transmissíveis, não transmissíveis, imunização e oferta de resposta rápida às ocorrências e surtos.

Nº	Descrição da Meta	Indicador para monitoramento e avaliação da meta	Meta Plano (2022-2025)	Meta Prevista para 2024	Unidade de Medida
108	Alcançar anualmente 85% de cobertura de 100% das vacinas que compõem o calendário básico de vacinação	Proporção de vacinas selecionadas que compõem o calendário nacional de vacinação para crianças menores de 1 ano de idade (Pentavalente - 3ª dose, Pneumocócica 10 valente - 2ª dose e para crianças de 1 ano de idade (tríplice viral - 01ª dose) com cobertura vacinal de 95%.	85%	85%	Percentual

Ações	Indicador	Responsável	Prazo (Quadrimestre)	Resultado alcançado	Meta alcançada (sim/não/parcial)	Avaliação resultados
Monitorar 100% das coberturas vacinais através do Sistema de Informação do Programa Nacional de Imunização (SPNI/E-SUS/RN Mais Vacina)	Percentual de coberturas vacinais monitoradas	SVE/DVS	1º,2º e 3º	100%	Sim	-
Adquirir 100% de materiais (caixa térmica, termômetro, gelo reciclável, baterias, pilhas) para viabilização necessária da imunização na rede municipal de saúde	Percentual de materiais adquiridos	SVE/DVS	2º e3º	100%	Sim	-
Distribuir materiais para a manutenção contínua (caixa térmica, termômetro, gelo reciclável, baterias, pilhas) em 100% das unidades vacinadoras da rede municipal de saúde	Percentual de materiais distribuídos nas unidades vacinadoras	SVE/DVS	1º,2º e 3º	100%	Sim	-

Ações	Indicador	Responsável	Prazo (Quadrimestre)	Resultado alcançado	Meta alcançada (sim/não/parcial)	Avaliação resultados
	da rede municipal de saúde					
Realizar 02 campanhas nacionais de vacinação conforme calendário do Ministério da Saúde	Número de campanhas de vacinação realizadas	SVE/DVS/DAB/ DISTRITOS	1º,2º e 3º	2	Sim	Realizado campanha de Infuenza no 1º quadrimestre. Campanha nacional Contra Polio no2º quadrimestre
Capacitar 70 profissionais de saúde das salas de vacinas para operacionalização do SPNI/E-SUS AB/ RN Mais vacina	Número de profissionais de saúde das salas de vacinas capacitados	SVE/DVS/DAB/ DISTRITOS	1º,2º e 3º	79	Sim	Foram capacitados 79 profissionais in loco sobre o novo SIPNI e capacitação virtual para atualização do RN Mais vacina, Meta Alcançada no 1º quadrimestre
Capacitar e atualizar 70 profissionais de saúde das salas de vacinas em normas de rotinas	Número de profissionais de saúde das salas de vacinas capacitados e atualizados	SVE/DVS/DAB/ DISTRITOS	1º,2º e 3º	154	Sim	Foram capacitados 154 profissionais. **1.** Atualização da estratégia de vacinação contra Covid 2024; **2.**Capacitação sobre vacinas contra dengue para profissionais

Ações	Indicador	Responsável	Prazo (Quadrimestre)	Resultado alcançado	Meta alcançada (sim/não/parcial)	Avaliação resultados
						das unidades de referência e dos Distritos; **3.**Capacitação sobre vacina de rotina para as unidades do Distrito Leste (dois momentos presenciais); **4.**Capacitação sobre vacina contra dengue para profissionais dos pontos extras; **5.**Capacitação sobre estratégia de vacinação contra polio 2024; **6.**Capacitação sobre o monitoramento e estratégicas de Vacinação (MEV); **7.**Treinamento sobre vacina Covid na USF Vale Dourado META ALCANÇADA NO 1º QUADRIMESTRE

Ações	Indicador	Responsável	Prazo (Quadrimestre)	Resultado alcançado	Meta alcançada (sim/não/parcial)	Avaliação resultados
Custear 100% diárias e passagens em eventos de saúde, assegurando participação paritária entre chefia/coordenações e profissionais da equipe conforme especialidade e vínculo com a temática em discussão	Percentual de diárias e passagens custeadas	DVS/DGTES/ SAD-AIS	1º,2º e 3º	0%	Não	Sem eventos no período.

Nº	Descrição da Meta	Indicador para monitoramento e avaliação da meta	Meta Plano (2022-2025)	Meta Prevista para 2024	Unidade de Medida
109	Manter abaixo de 3% ao ano o percentual de óbitos por causa básica mal definida em relação ao total de óbitos notificados.	Percentual anual de óbitos por causa básica mal definida mantido dentro da meta.	3%	3%	Percentual

Ações	Indicador	Responsável	Prazo (Quadrimestre)	Resultado alcançado	Meta alcançada (sim/não/parcial)	Avaliação resultados
Realizar capacitações nos serviços de saúde que emitem declaração de óbito com causa básica mal definida	Número de capacitações realizadas nos serviços de saúde	DVS/SEV/NHVE	1º, 2º e 3º	14	Sim	Realizada 14 capacitações nas UPAS e Hospitais.
Promoção de eventos para qualificar profissionais médicos das instituições hospitalares referente ao preenchimento de causas básicas de óbito nas declarações emitidas por distrito sanitário	Número de eventos realizados	DVS/SEV/ HOSPITAIS/ UPAS	1º, 2º e 3º	4	Parcial	Realizado 4 encontros com medicos das instituições
Realização de 2 eventos para estudantes de medicina, a fim de sensibilizar para o correto preenchimento das declarações de óbito	Número de eventos realizados	DVS/SEV	2º e 3°	1	Parcial	Participação em visita técnica de estudantes de Medicina do 3º

Ações	Indicador	Responsável	Prazo (Quadrimestre)	Resultado alcançado	Meta alcançada (sim/não/parcial)	Avaliação resultados
						periodo.

Nº	Descrição da Meta	Indicador para monitoramento e avaliação da meta	Meta Plano (2022-2025)	Meta Prevista para 2024	Unidade de Medida
110	Encerrar 80% ou mais das doenças de notificação compulsória imediata, registradas no SINAN, em até 60 dias a partir da data de notificação.	Percentual de casos de doenças de notificação compulsória imediata (DNCI) encerradas em até 60 dias após notificação	80%	80%	Percentual

Ações	Indicador	Responsável	Prazo (Quadrimestre)	Resultado alcançado	Meta alcançada (sim/não/parcial)	Avaliação resultados
Realizar capacitações com os distritos sanitários com ênfase no acompanhamento, avaliação e encerramento dos casos	Número de capacitações realizadas	DAB/DVS/ Distrito/UBS	1º	3	Sim	Foram realizadas 3 capacitações com os 5 distritos por meio do Núcleo de Agravos notificáveis em parceria com a Secretaria Estadual de Saúde do RN.
Implantar Projeto NAN Itinerante	Projeto NAN itinerante implantado	DVS/SVE/NAN	1º, 2º e 3º	1	Sim	

Ações	Indicador	Responsável	Prazo (Quadrimestre)	Resultado alcançado	Meta alcançada (sim/não/parcial)	Avaliação resultados
Adquirir equipamentos de informática (Data Show, notebooks) para o fortalecimento do Projeto NAN Itinerante	Número de equipamentos de informática adquiridos	DVS/USINFO	1º, 2º e 3º	1	Parcial	Data show adquirido no Segundo quadrimestre. Processo de licitação de notebooks em elaboração.
Adquirir materiais gráficos para o fortalecimento do Projeto NAN itinerante	Número de materiais gráficos adquiridos	DVS/SVE/NAN	1º, 2º e 3º	0	Não	Não houve demanda.

Nº	Descrição da Meta	Indicador para monitoramento e avaliação da meta	Meta Plano (2022-2025)	Meta Prevista para 2024	Unidade de Medida
111	Realizar vigilância e monitoramento de 100% dos surtos,eventos adversos e queixas técnicas.	Percentual de investigação pela equipe do CIEVS dos surtos, eventos, adversos e queixas técnicas	100%	100%	Percentual

Ações	Indicador	Responsável	Prazo (Quadrimestre)	Resultado alcançado	Meta alcançada (sim/não/parcial)	Avaliação resultados
Realização de capacitação com os profissionais dos núcleos de vigilância epidemiológica para a qualificação, investigação e encerramento dos casos de DNCI	Número de capacitações realizadas	SVE/CIEVS/ REN AVEH	2º e 3º	0	Não	Foram reprogramadas para o segundo quadrimestre de

Ações	Indicador	Responsável	Prazo (Quadrimestre)	Resultado alcançado	Meta alcançada (sim/não/parcial)	Avaliação resultados
						2025.
Adquirir equipamentos de informática (Projetor, impressora, headphone com microfone, webcam) para o fortalecimento local da Rede Nacional de Vigilância Epidemiológica Hospitalar - RENAVEH	Número de equipamentos de informática adquiridos	DVS/USINFO	2° e 3º	0	Não	Recurso da RENAVEH ainda não liberado para essas aquisições. Aguardando pactuação na CIR.
Adquirir materiais gráficos para o fortalecimento local da Rede Nacional de Vigilância Epidemiológica Hospitalar - RENAVEH	Número de materiais gráficos adquiridos	DVS/SVE/RENAV EH	1º, 2° e 3º	0	Não	O Material será solicitado quando as capacitações iniciarem. Previsto para o segundo quadrimestre de 2025.
Fornecer alimentações, para dar suporte às capacitações dos núcleos da VE	Número de capacitações com alimentação fornecida	DVS/SAD-AIS	1º, 2° e 3º	0	Não	Não houve demanda.
Fornecer cartão refeição para o funcionamento do plantão do CIEVS	Número de cartão refeição fornecido	DVS/SAD-AIS	1º, 2° e 3º	-	Sim	Cartão refeição fornecido aos plantonistas mensalmente de acordo com o quantitativa de plantões informados na escala mensal.
Custear a participação em eventos de capacitação, para os técnicos do CIEVS e/ou RENAVEH, de curta e/ou longa duração, conforme interesse do serviço	Número de eventos custeados	DVS/DGTES/ SA D-AIS	1º, 2° e 3º	0	Não	Não houve demanda.

Ações	Indicador	Responsável	Prazo (Quadrimestre)	Resultado alcançado	Meta alcançada (sim/não/parcial)	Avaliação resultados
Custear diárias e passagens para os técnicos em eventos de saúde da vigilância epidemiológica, assegurando participação paritária entre chefia/coordenações e profissionais da equipe conforme especialidade e vínculo com a temática em discussão.	Número de diárias e passagens custeadas	DVS/DGTES/ SAD-AIS	1º, 2° e 3º	0	Não	Não houve demanda.

Nº	Descrição da Meta	Indicador para monitoramento e avaliação da meta	Meta Plano (2022-2025)	Meta Prevista para 2024	Unidade de Medida
112	Reduzir anualmente em 5% a taxa de incidência de AIDS em menores de 5 anos	Percentual da taxa de incidência de AIDS em menores de 5 anos	5%	5%	Percentual

Ações	Indicador	Responsável	Prazo (Quadrimestre)	Resultado alcançado	Meta alcançada (sim/não/parcial)	Avaliação resultados
Realizar 01 capacitação para qualificação da vigilância epidemiológica das maternidades visando a investigação dos casos de HIV	Número de capacitações realizadas	DAB/DVS /Distrito/ UBS	1º, 2º e 3º	0	Não	Capacitações previstas para o 2º quadrimestre de 2025.
Custear passagens, hospedagens e participação no congresso MEDTROP, EXPOEPI e ABRASCO	Número de diárias e passagens custeadas para participação em eventos	DVS/DGTES/ SAD-AIS	1º, 2º e 3º	0	Não	Processo aberto, no entanto não houve tempo hábil para a sua conclusão. Processo de número: 20240668644.
Elaborar bimestralmente boletim com perfil epidemiológico das IST detalhado	Número de boletins elaborados	DVS/SVE/NAN	1º, 2º e 3º	6	Sim	

Nº	Descrição da Meta	Indicador para monitoramento e avaliação da meta	Meta Plano (2022-2025)	Meta Prevista para 2024	Unidade de Medida
113	Aumentar anualmente em 30% a taxa de detecção das IST'S (Infecções Sexualmente Transmissíveis), HIV/AIDS, sífilis e hepatites B e C	Taxa de detecção das infecções sexualmente transmissíveis (HIV/AIDS/ SIFILIS E HEPATITE B e C)	30%	30%	Percentual

Ações	Indicador	Responsável	Prazo (Quadrimestre)	Resultado alcançado	Meta alcançada (sim/não/parcial)	Avaliação resultados
Elaborar bimestralmente boletim com perfil epidemiológico das IST detalhado.	Número de boletins elaborados	DVS/NAN	1º, 2º e 3º	6	Sim	
Lotação de técnico especializado e motociclista de entrega rápida para reestruturar o Núcleo de Agravos Notificáveis para executar rotina de rastreio de casos registrados pelo Hemonorte	Técnico especializado e motociclista de entrega rápida lotados no NAN	SGRTS/DGTES/ SAD-GS	1º, 2º e 3º	0	Não	Encaminhado o oficio do Hemonorte para o DAB, o qual será o responsável por articular a logística.
Ampliar testagem rápida em 08 unidades básicas de saúde (UBS Alecrim, USF Rocas, Pompéia, Planície das Mangueiras, Anexo do Vale Dourado, Dourado, UBS Quintas, Cidade Nova, Ronaldo Machado).	Unidades Básicas de Saúde com testagem rápida ampliada	DAB	1º	07	Parcial	A USF Anexo do Vale Dourado está em fase de ampliação.
Realizar campanhas educativas em datas alusivas de acordo com cronograma do Ministério da Saúde	Campanhas educativas realizadas	DAB	1º, 2 e 3	05	Sim	-
Realizar 01 capacitação para atualização dos profissionais sobre o sistema SISLOGLAB na atenção primária	Capacitação realizada	DAB	2º	01	Sim	-
Implantar 05 unidades de referência para atendimento da PREP	Unidades de referência implantada	DAB	3º	0	Não	Não foi possível implantar, devido a parte burocrática do estado. Foi solicitado ao estado, porém, não houve sucesso. O estado alegou que existiu muitas demandas dos

Ações	Indicador	Responsável	Prazo (Quadrimestre)	Resultado alcançado	Meta alcançada (sim/não/parcial)	Avaliação resultados
						municípios para pouca oferta.
Implantar em 100% das unidades de saúde a aplicação de penicilina para tratamento da sífilis	Percentual de unidades de saúde com o serviço implantado	DAB	3º	100%	Sim	-

Nº	Descrição da Meta	Indicador para monitoramento e avaliação da meta	Meta Plano (2022-2025)	Meta Prevista para 2024	Unidade de Medida
114	Investigar e encerrar anualmente no mínimo 90% dos óbitos de Mulheres em Idade Fértil (MIF) dentro do prazo estabelecido pelo Ministério da Saúde (MS).	Percentual de óbitos fetal e infantil investigados e encerrados .	90%	90%	Percentual

Ações	Indicador	Responsável	Prazo (Quadrimestre)	Resultado alcançado	Meta alcançada (sim/não/parcial)	Avaliação resultados
Realizar 05 capacitações para as equipes multiprofissionais da rede municipal de saúde para melhor investigar os óbitos de mulheres em fértil em seu território	Número de capacitações realizadas	DVS	1º, 2º e 3º	5	Sim	Realizado capacitações nas UPAS e Hospitais

Ações	Indicador	Responsável	Prazo (Quadrimestre)	Resultado alcançado	Meta alcançada (sim/não/parcial)	Avaliação resultados
Realizar capacitação para qualificar os profissionais médicos das instituições hospitalares referente ao preenchimento da declaração de óbito, com ênfase no Campo 37	Número de profissionais capacitados	DVS/DAB	1º, 2º e 3º	-	Sim	Realizado 14 encontros com médicos das instituições
Realizar treinamento das Equipes de Vigilância Epidemiológica dos distritos sanitários voltado para o preenchimento completo da Ficha de Investigação de óbito MIF	Número de equipes treinadas	DVS/DAB/DAE/ NASF/DISTRITOS	1º, 2º e 3º	5	Sim	

Nº	Descrição da Meta	Indicador para monitoramento e avaliação da meta	Meta Plano (2022-2025)	Meta Prevista para 2024	Unidade de Medida
115	Investigar e encerrar anualmente no mínimo 70% dos óbitos infantis e fetais dentro do prazo estabelecido pelo Ministério da Saúde (MS).	Percentual de óbitos fetal e infantil investigados e encerrados	70%	70%	Percentual

Ações	Indicador	Responsável	Prazo (Quadrimestre)	Resultado alcançado	Meta alcançada (sim/não/parcial)	Avaliação resultados
Adquirir equipamentos de informática (computadores com câmera e áudio) para fortalecer o Núcleo de Vigilância de Óbitos Infantis e Fetais no DVS, Distritos e Unidades Básicas	Número de equipamentos de informática adquiridos	DVS/SVE/USINFO	3º	0	Não	Processo em fase de Estudo Técnico Preliminar.
Lotação de recurso humano especializado (enfermeiro e estatístico) para fortalecer o Núcleo de Vigilância de Óbitos Infantis e Fetais no DVS,	Número de profissionais lotados	SGRTS/DGTES/ SAD-GS	3º	1	Parcial	Lotação de 01 enfermeira

Ações	Indicador	Responsável	Prazo (Quadrimestre)	Resultado alcançado	Meta alcançada (sim/não/parcial)	Avaliação resultados
Distritos e Unidades Básicas						
Realizar o "Ciclo de Capacitação e Atualização" para os profissionais da rede de saúde em investigação de óbitos por distrito sanitário	Número de ciclo de capacitação e atualização realizadas	SEV/ DISTRITOS/NHVE /UBS	2º e 3º	9	Sim	

Nº	Descrição da Meta	Indicador para monitoramento e avaliação da meta	Meta Plano (2022-2025)	Meta Prevista para 2024	Unidade de Medida
116	Investigar e encerrar anualmente 100% dos óbitos maternos dentro do prazo estabelecido pelo Ministério da Saúde (MS)	Percentual de óbitos maternos investigados e encerrados	100%	100%	Percentual

Ações	Indicador	Responsável	Prazo (Quadrimestre)	Resultado alcançado	Meta alcançada (sim/não/parcial)	Avaliação resultados
Adquirir equipamentos de informática (computadores com câmera e áudio) para fortalecer o Núcleo de Vigilância de Óbitos Infantis e Fetais nos Distritos e Unidades Básicas de Saúde para garantir a investigação e o encerramento dos óbitos maternos dentro do Grupo de Trabalho (GT)	Número de equipamentos de informática adquiridos	SEV/DISTRITOS E UBS	3º	0	Não	Processo em fase de Estudo Técnico Preliminar
Realizar o "Ciclo de Capacitação e Atualização" para os profissionais da rede de saúde em investigação de óbitos por distrito sanitário	Número de ciclo de capacitação e atualização realizado	SEV/SVE	2º e 3º	9	Sim	

Nº	Descrição da Meta	Indicador para monitoramento e avaliação da meta	Meta Plano (2022-2025)	Meta Prevista para 2024	Unidade de Medida
117	Monitorar anualmente 100% dos casos de violência interpessoal/autoprovocada para o fortalecimento das ações de prevenção e promoção.	Percentual dos casos de violência interpessoal/autoprovocada monitorados anualmente	100%	100%	Percentual

Ações	Indicador	Responsável	Prazo (Quadrimestre)	Resultado alcançado	Meta alcançada (sim/não/parcial)	Avaliação resultados
Realizar 05 encontros distritais com as referências da vigilância epidemiológica, Promoção e Atenção em Saúde do território na sensibilização das notificações de violência	Número de encontros distritais realizados	DAB/DAE/ DISTRITOS/DVS	1º, 2º e 3º	5	Sim	Os encontros distritais foram realizados durante o período de 1º e 2º quadrimestre.
Formular e publicar boletim mensal dos casos de violência	Número de boletins elaborados e publicados	DVS/SVE/DANTS	1º, 2º e 3º	6	Parcial	Formulado e publicado bimestralmente boletim dos casos de violência.
Adquirir materiais gráficos para o fortalecimento das ações de monitoramento das violências	Número de materiais gráficos adquiridos	DVS/SVE/DANTS	1º, 2º e 3º	0	Não	Não houve ações que necessitassem de materiais gráficos.
	Número de inscrições, passagens, diárias e					

Ações	Indicador	Responsável	Prazo (Quadrimestre)	Resultado alcançado	Meta alcançada (sim/não/parcial)	Avaliação resultados
Custear inscrições, diárias, passagens e hospedagem, em eventos técnicos e científicos na área de violência para o fortalecimento das ações de vigilância desse agravo	hospedagem para eventos de fortalecimento da vigilância de agravos não transmissíveis	DVS/DGTES/SAD-AIS	1º, 2º e 3º	0	Não	Não houve demanda.

Nº	Descrição da Meta	Indicador para monitoramento e avaliação da meta	Meta Plano (2022-2025)	Meta Prevista para 2024	Unidade de Medida
118	Monitorar anualmente 100% dos acidentes de transporte terrestres para fortalecimento da vigilância e prevenção de lesões e mortes no trânsito.	Percentual dos acidentes de transporte terrestres monitorados anualmente	100%	100%	Percentual

Ações	Indicador	Responsável	Prazo (Quadrimestre)	Resultado alcançado	Meta alcançada (sim/não/parcial)	Avaliação resultados
Implantar a notificação compulsória de acidentes de trânsito nas 04 UPAS, HOSPESC e Hospital Municipal	Número de serviços de saúde com a notificação compulsória para acidentes de trânsito Implantados.	DVS/SVE/DANTS /DGTES	1º	6	Sim	Meta alcançada por meio da notificação compulsória dos acidentes de trabalho implantada pela SESAP a todos os serviços de Saúde de urgência e emergência via notifica RN.

Ações	Indicador	Responsável	Prazo (Quadrimestre)	Resultado alcançado	Meta alcançada (sim/não/parcial)	Avaliação resultados
Realizar levantamento mensal de número de óbitos por acidentes de trânsito registrados no Sistema de Mortalidade - SIM	Levantamento mensal de número de óbitos realizado	DVS/SVE/DANTS	1º, 2º e 3º	12	Sim	O levantamento dos Óbitos por acidentes de trânsito está sendo realizado mensalmente no banco SIM e nas reuniões da comissão de dados do PVT junto a STTU.
Custear inscrições, diárias, passagens e hospedagem para os técnicos do setor, para participação em eventos técnicos e científicos sobre a temática da prevenção, promoção e execução de ações voltadas à redução de acidentes e óbitos por trânsito	Número de inscrições, passagens, diárias e hospedagem para eventos de fortalecimento da vigilância de agravos não transmissíveis	DVS/ DAB/DAE/DISTRITOS	1º, 2º e 3º	0	Não	Não houve demanda.

Nº	Descrição da Meta	Indicador para monitoramento e avaliação da meta	Meta Plano (2022-2025)	Meta Prevista para 2024	Unidade de Medida
119	Monitorar anualmente 100% dos casos de doenças crônicas não transmissíveis (DCNT) no município para o fortalecimento das ações de prevenção e promoção	Percentual dos casos de Doenças Crônicas não Transmissíveis (DCNT) monitorados anualmente	100%	100%	Percentual

Ações	Indicador	Responsável	Prazo (Quadrimestre)	Resultado alcançado	Meta alcançada (sim/não/parcial)	Avaliação resultados
Monitorar 100% dos casos de internações por doenças crônicas dos residentes em Natal com base nos dados do – DATASUS e SIH	Percentual de internações por doenças crônicas dos residentes em Natal monitorados	DVS/ DAB/DAE/DISTRITOS	1º, 2º e 3º	100%	Sim	
Monitorar 100% dos óbitos por doenças crônicas dos residentes em Natal com base nos dados do Sistema de Mortalidade - SIM	Percentual de óbitos por doenças crônicas dos residentes em Natal	DVS/ DAB/DAE/DISTRITOS	1º, 2º e 3º	100%	Sim	
Realizar 03 ações intersetoriais junto ao DAB e DAE na prevenção e promoção da saúde enfatizando os fatores de risco (Hipertensão, diabetes e doenças cardiovasculares)	Número de ações intersetoriais de prevenção e promoção da saúde	DVS/ DAB/DAE/DISTRITOS	2º e 3º	1	Parcial	Realizada 1 Oficina junto ao DAB para capacitar sobre diabetes, no dia mundial do diabetes.

Nº	Descrição da Meta	Indicador para monitoramento e avaliação da meta	Meta Plano (2022-2025)	Meta Prevista para 2024	Unidade de Medida
120	Apoiar busca ativa de casos de tracoma em 10% da população de escolares da rede pública do 1º ao 5º ano do ensino fundamental, junto a SESAP.	Proporção da Busca Ativa Realizada dos casos de Tracoma da População de escolas da rede pública do 1° ao 5 ° ano do ensino fundamental.	10%	10%	Percentual

Ações	Indicador	Responsável	Prazo (Quadrimestre)	Resultado alcançado	Meta alcançada (sim/não/parcial)	Avaliação resultados
Realizar 1 inquérito epidemiológico com alunos das escolas pactuadas	Inquérito epidemiológico realizado	SVE/DVS DAB DISTRITOS	1º, 2º e 3º	0	Não	A realização do inquérito de tracoma ocorre em decorrência da publicação da

Ações	Indicador	Responsável	Prazo (Quadrimestre)	Resultado alcançado	Meta alcançada (sim/não/parcial)	Avaliação resultados
						portaria do Estado do Rio Grande do Norte. Entretanto, não há referência técnica que tenha sido capacitada para a demanda.

Objetivo Estratégico 3.2: Fortalecer as ações de vigilância, com vistas a prevenir os riscos decorrentes do convívio, entre humanos e animais, contribuindo para a redução da incidência de Zoonoses e outras doenças transmitidas por vetores.

Nº	Descrição da Meta	Indicador para monitoramento e avaliação da meta	Meta Plano (2022-2025)	Meta Prevista para 2024	Unidade de Medida
121	Realizar a vigilância da esporotricose anualmente no minímo 50% da população canina e felina dos animais do município de Natal.	Percentual da população canina e felina dos animais do município de Natal com vigilância da esporotricose realizada	50%	50%	Percentual

Ações	Indicador	Responsável	Prazo (Quadrimestre)	Resultado alcançado	Meta alcançada (sim/não/parcial)	Avaliação resultados
Adquirir 02 veículos do tipo pick-up para deslocamento das equipes no território e transporte de amostras biológicas	Número de veículos adquiridos	DVS/UVZ	2º e 3º	0	Não	Processo em tramitação de número 20221271461.
Adquirir os equipamentos tecnológicos por meio de aquisição (notebook, impressora e retroprojetor) para auxiliar no tratamento de dados da vigilância da esporotricose, educação continuada e educação em saúde	Número de equipamentos adquiridos	DVS/UVZ/ USIN FO	1º, 2º e 3º	1	Parcial	Foi adquirido 1 retroprojetor para as ações de educação.

Ações	Indicador	Responsável	Prazo (Quadrimestre)	Resultado alcançado	Meta alcançada (sim/não/parcial)	Avaliação resultados
Estruturar e equipar a Unidade de Vigilância de Zoonoses para ampliação do diagnóstico laboratorial da esporotricose por meio de construção e equipagem de um laboratório	Estruturação e equipagem realizada	DVS/UVZ	1º, 2º e 3º	75%	Parcial	Foi realizada a estruturação em relação aos insumos, no entanto, ainda falta a parte da estruturação física
Adquirir insumos farmacêuticos materiais cirúrgicos, de suporte cirúrgico e de manejo animal para castração de felinos no âmbito do Plano Municipal de Castração	Número de insumos /materiais adquiridos	DVS/UVZ/DLS	1º, 2º e 3º	-	Parcial	Alguns insumos e materiais foram adquiridos através de parcerias e outros estão em processo final de licitação através dos processos 20240049880, 20240859288 e 20241011173
Realizar capacitação contínua dos profissionais de saúde da rede municipal no âmbito da Vigilância da Esporotricose	Número de capacitações realizadas	DVS/UVZ	1º, 2º e 3º	0	Não	Ação reprogramada para o 1º quadrimestre de 2025
Desenvolver ações de educação em saúde nas áreas de risco para Esporotricose	Número de ações desenvolvidas	DVS/UVZ	1º, 2º e 3º	0	Não	A educação em saúde sobre esporotricose não foi realizada nas áreas de risco, mas em eventos realizados pelo

Ações	Indicador	Responsável	Prazo (Quadrimestre)	Resultado alcançado	Meta alcançada (sim/não/parcial)	Avaliação resultados
						município.
Aquisição de equipamentos para georeferenciamento e análises ecoepidemiológicas	Número de equipamentos adquiridos	DVS/UVZ/ USIN FO	1º, 2º e 3º	0	Não	Processo em fase de Estudo Técnico Preliminiar.

Nº	Descrição da Meta	Indicador para monitoramento e avaliação da meta	Meta Plano (2022-2025)	Meta Prevista para 2024	Unidade de Medida
122	Realizar 01 cadastro da população animal para que promova atividades e estratégias de controle e monitoramento nas áreas de risco – raiva, leishmaniose e esporotricose.	Percentual de cadastros realizados por região	01	01	Percentual

Ações	Indicador	Responsável	Prazo (Quadrimestre)	Resultado alcançado	Meta alcançada (sim/não/parcial)	Avaliação resultados
Custear o desenvolvimento de ferramenta estatística em plataforma censitária de cães e gatos, que seja inclusiva da ação de imunização antirrábica na visitação casa a casa	Número de ferramentas custeadas	DVS/UVZ	2º e 3º	0	Não	Ação será desenvolvida pela Secretaria de Meio Ambiente
Validar as estatísticas do censo animal anual	Estatísticas validadas	DVS/UVZ	2º e 3º	0	Não	Ação será desenvolvida pela Secretaria de Meio Ambiente

Nº	Descrição da Meta	Indicador para monitoramento e avaliação da meta	Meta Plano (2022-2025)	Meta Prevista para 2024	Unidade de Medida
123	Manter a incidência de casos confirmados autóctones de leptospirose abaixo de 1 por 100.000 habitantes no município de Natal, ao ano.	Incidência de casos confirmados autóctones.	<1/100.000 hab.	<0,25/100.000 Hab	Percentual

Ações	Indicador	Responsável	Prazo (Quadrimestre)	Resultado alcançado	Meta alcançada (sim/não/parcial)	Avaliação resultados
Custear equipamentos e insumos para realizar ações de Educação em Saúde nas áreas de risco para Leptospirose no município	Número de equipamentos e insumos adquiridos	DVS/UVZ	1º, 2º e 3º	-	Sim	
Adquirir 02 veículos do tipo minivan para deslocamento das equipes no território para realizar ações de vigilância e controle vetorial	Número de veículos adquiridos	DVS/UVZ	1º, 2º e 3º	0	Não	Houve um remanejamento de veículo.
Adquirir equipamentos e insumos para o monitoramento e controle vetorial e vigilância da leptospirose	Número de equipamentos e insumos adquiridos	DVS/ UVZ	1º, 2º e 3º	-	Parcial	Processo de aquisição em andamento, de número 20241001500
Custear capacitação para os profissionais de saúde da atenção básica e especializada acerca da vigilância da leptospirose	Número de capacitações custeadas	DVS/ UVZ	1º, 2º e 3º	0	Não	Ação reprogramada para o 1º quadrimestre de 2025.

Nº	Descrição da Meta	Indicador para monitoramento e avaliação da meta	Meta Plano (2022-2025)	Meta Prevista para 2024	Unidade de Medida
124	Realizar anualmente vigilância da raiva em 100% dos casos notificados em animais no nicípio de Natal.	Percentual dos casos notificados com vigilância realizada.	100%	100%	Percentual

Ações	Indicador	Responsável	Prazo (Quadrimestre)	Resultado alcançado	Meta alcançada (sim/não/parcial)	Avaliação resultados
Adquirir insumos farmacêuticos, materiais cirúrgicos e de suporte cirúrgico, materiais de manejo animal e EPIs para vigilância da raiva	Número de equipamentos, materiais e insumos adquiridos	DVS/UVZ	1º, 2º e 3º	-	Sim	
Lotar recursos humanos para realizar a investigação dos atendimentos antirrábicos em 100% dos casos graves e muito graves	Recursos humanos lotados	SGRTS/DGTES/ /SAD-GS	1º, 2º e 3º	0	Não	-
Vacinar no mínimo 80% da população de cães e gatos aptos à vacinação no município	Percentual da população vacinada	DVS/UVZ	3º	80,29%	Sim	
Realizar investigação de 100% dos casos de animais suspeitos	Percentual de casos de animais suspeitos investigados	DVS/UVZ	2º e 3º	100%	Sim	
Custear equipamentos e insumos para realizar ações de Educação em Saúde nas áreas de risco para raiva no município	Número de equipamentos e insumos custeados	DVS/UVZ	2º e 3º	-	Sim	
Realizar a reforma e a ampliação em 100% da UVZ da zona norte	Percentual da obra reformada e ampliada	DVS/DIFT	1º, 2º e 3º	0	Não	Trâmite processual em andamento
Fornecer cartão refeição/alimentação para o funcionamento do plantão da raiva	Número de cartão refeição fornecido	DVS/SAD-AIS	1º, 2º e 3º	-	Sim	Fornecimento de cartão refeição para todos os plantonistas
Disponibilizar 10 conteiners com cobertura para a vigilância das zoonoses	Número de conteiners disponibilizados	DVS/DIFT	1º, 2º e 3º	0	Não	Processo em fase de Estudo Técnico Preliminar

Ações	Indicador	Responsável	Prazo (Quadrimestre)	Resultado alcançado	Meta alcançada (sim/não/parcial)	Avaliação resultados
Lotação de recursos humanos especializado nas vigilâncias epidemiológica e epizoótica para a ampliação do funcionamento do plantão de vigilância da raiva	Recursos humanos lotados	SGRTS/DGTES/ /SAD-GS	2º	3	Sim	
Adquirir materiais e ferramentas tecnológicas para triagem, monitoramento e integração de sistemas das notificações de raiva	Número de materiais e ferramentas adquiridos	DVS/UVZ	2º e 3º	0	Não	Processo em fase de Estudo Técnico Preliminar.
Estruturar e equipar 100% da Unidade de Vigilância de Zoonoses para aprimoramento da vigilância de raiva, contemplando box de observação, laboratório de processamento de material biológico e zonas de contenção animal	Percentual da UVZ estruturada e equipada	DVS/UVZ	1º, 2º e 3º	100%	Sim	
Custear capacitação para os profissionais de saúde da vigilância, atenção básica e especializada acerca da vigilância da raiva	Número de capacitações custeadas	DVS/UVZ	3º	0	Não	Não houve demanda.
Fornecer alimentação para dar suporte as capacitações/treinamentos da Unidade de Vigilância em Zoonoses	Número de capacitações/ treinamentos com alimentação fornecida	DVS/SAD-AIS	1º, 2º e 3º	0	Não	Não houve demanda.

Nº	Descrição da Meta	Indicador para monitoramento e avaliação da meta	Meta Plano (2022-2025)	Meta Prevista para 2024	Unidade de Medida
125	Realizar a vigilância com o objetivo de diminuir abaixo de 40% a ocorrência de casos notificados para Esquistossomose no Município de Natal	Percentual de casos notificados.	100%	100%	Percentual

Ações	Indicador	Responsável	Prazo (Quadrimestre)	Resultado alcançado	Meta alcançada (sim/não/parcial)	Avaliação resultados
Adquirir materiais e ferramentas tecnológicas para triagem, monitoramento e integração de sistemas de notificações de esquistossomose	Número de materiais e ferramentas adquiridos	DVS/UVZ	1º, 2º e 3º	0	Não	Processo em fase de Estudo Técnico Preliminar.
Estruturar e equipar em 100% a Unidade de Vigilância de Zoonoses para aprimoramento da vigilância da esquistossomose, contemplando laboratório de processamento de material biológico e taxonomia malacológica	Percentual da UVZ estruturada e equipada	DVS/UVZ	3º	0	Não	Processo em fase de Estudo Técnico Preliminar.
Custear equipamentos e insumos para realizar ações de Educação em Saúde nas áreas de risco para esquistossomose no município	Número de equipamentos e insumos custeados	DVS/UVZ	1º, 2º e 3º	0	Não	Processo em fase de Estudo Técnico Preliminar.
Garantir materiais gráficos para a realização das ações de educação em saúde para a vigilância das zoonoses	Número de materiais gráficos garantidos	DVS/UVZ	1º, 2º e 3º	0	Não	-
Disponibilizar carro de som para divulgação das ações de vigilância das zoonoses	Número de carros disponibilizados	DVS/UVZ	1º, 2º e 3º	0	Não	Processo em fase de Estudo Técnico Preliminar.
Adquirir equipamento de som para divulgação das ações de vigilância das zoonoses	Número de equipamentos de som adquiridos	DVS/UVZ	1º, 2º e 3º	0	Não	Processo em fase de Estudo Técnico Preliminar.
Custear capacitação para os profissionais de saúde da vigilância, atenção básica e especializada acerca da vigilância da esquistossomose	Número de capacitações custeadas	DVS/UVZ	2º	0	Não	Não houve demanda
Adquirir veículos do tipo pick-up para deslocamento das equipes no território e transporte de amostras biológicas	Número de veículos adquiridos	DVS/UVZ	3º	0	Não	Processo em fase de Estudo Técnico Preliminar.
Custear a taxa de envio por sedex via correios de material para esquistossomose	Taxa de envio custeada	DVS/UVZ	1º, 2º e 3º	0	Não	Não houve demanda.

Nº	Descrição da Meta	Indicador para monitoramento e avaliação da meta	Meta Plano (2022-2025)	Meta Prevista para 2024	Unidade de Medida
126	Realizar a vigilância dos acidentes causados por animais peçonhentos em 100% dos casos moderados e graves notificados no município de Natal.	Percentual de casos monitorados.	100%	100%	Percentual

Ações	Indicador	Responsável	Prazo (Quadrimestre)	Resultado alcançado	Meta alcançada (sim/não/parcial)	Avaliação resultados
Custear treinamento especializado em captura e manejo de serpentes aos servidores do Núcleo de Vigilância de Animais Peçonhentos (NVAP)	Número de treinamentos realizados	DVS/UVZ	2º e 3º	1	Sim	Capacitação realizada pela ONG Serpentes do Bem
Estruturar o NVAP com equipamentos de proteção, registro e identificação, manejo, captura e transporte de animais peçonhentos	Número de equipamentos adquiridos	DVS/UVZ	3º	-	Parcial	Processo em fase de Estudo Técnico Preliminar.
Adquirir veículos adequados para deslocamento das equipes e transporte de animais	Número de veículos adquiridos	DVS/UVZ	3º	0	Não	Processo em andamento, de número 20221271461
Custear equipamentos e insumos para realizar ações de Educação em Saúde nas áreas de risco para animais peçonhentos	Número de equipamentos e insumos custeados	DVS/UVZ	2º e 3º	-	Sim	
Adquirir equipamentos de informática para o fortalecimento do NVAP	Número de equipamentos de informática adquiridos	DVS/UVZ/ USIN FO	2º	0	Não	Processo em fase de Estudo Técnico Preliminar.
Monitorar áreas de risco de acidentes por animais peçonhentos no município	Número de áreas monitoradas	DVS/UVZ	3º	1	Parcial	Monitoramento de ZPA's iniciado em Nova Descoberta.

Ações	Indicador	Responsável	Prazo (Quadrimestre)	Resultado alcançado	Meta alcançada (sim/não/parcial)	Avaliação resultados
Realizar captura de animais peçonhentos noturna em 100% das áreas dos cemitérios públicos do município	Percentual de áreas com captura realizada	DVS/UVZ	1º, 2º e 3º	100%	Sim	Realização de captura noturna no Cemitério Público do Alecrim, Cemitério de Ponta Negra , Cemitério de Nova Descoberta e projeto Piloto consolidada no Cemitério de Bom Pastor I.
Realizar vigilância em 100% das ordens de serviços (demandas da população) por animais peçonhentos	Percentual das O.S. atendidas	DVS/UVZ	1º, 2º e 3º	100%	Sim	
Estruturar em 100% o NVAP com equipamentos de proteção, manejo e captura de animais peçonhentos	Percentual de estruturação do NVAP	DVS/UVZ	1º, 2º e 3º	60%	Parcial	Processo em fase de Estudo Técnico Preliminar.
Custear a taxa de envio por sedex via correios de material dos animais peçonhentos	Taxa de envio custeada	DVS/UVZ	1º, 2º e 3º	0	Não	Não houve demanda.
Garantir materiais gráficos para a realização das ações de educação em saúde para a vigilância das zoonoses	Número de materiais gráficos garantidos	DVS/UVZ	1º, 2º e 3º	-	Sim	

Nº	Descrição da Meta	Indicador para monitoramento e avaliação da meta	Meta Plano (2022-2025)	Meta Prevista para 2024	Unidade de Medida
127	Reduzir o número absoluto de casos confirmados autóctones notificados em humanos para leishmaniose visceral menos de 4 casos/ano, por área de risco no Município de Natal.	Número de casos confirmados autóctones notificados.	<4	<4	Taxa

Ações	Indicador	Responsável	Prazo (Quadrimestre)	Resultado alcançado	Meta alcançada (sim/não/parcial)	Avaliação resultados
Adquirir veículos adequados para deslocamento das equipes, investigação, coleta e transporte de material biológico e transporte de animais	Número de veículos adquiridos	DVS/UVZ	1º, 2º e 3º	1	Parcial	Foi adquirido somente 1 veículo; Processo em andamento 20241252006
Custear 1 0 0 % dos insumos, equipamentos e tecnologias para realizar investigação de todos os casos humanos notificados	Percentual de insumos equipamentos custeados	DVS/UVZ/ USINFO	1º, 2º e 3º	50%	Parcial	Processo em fase de Estudo Técnico Preliminar.
Custear 100% dos insumos, equipamentos e tecnologias para realizar investigação entomológica, inquérito canino e controle químico vetorial nas áreas de todos os casos humanos confirmados	Percentual de insumos e equipamentos custeados	DVS/UVZ/ USINFO	2º e 3º	0	Não	Processo em fase de Estudo Técnico Preliminar.
Adquirir materiais e ferramentas tecnológicas para triagem, monitoramento e integração de sistemas de notificações da leishmaniose visceral	Número de materiais e ferramentas adquiridos	DVS/UV Z/ USINFO	2º e 3º	0	Não	Processo em fase de Estudo Técnico Preliminar.
Adquirir insumos, equipamentos e tecnologias de repelência e controle vetorial no âmbito da vigilância da leishmaniose visceral	Número de insumos, equipamentos e tecnologias adquiridas	DVS/UV Z/USIN FO	1º, 2º e 3º	-	Parcial	Processo em fase de Estudo Técnico Preliminar.

Ações	Indicador	Responsável	Prazo (Quadrimestre)	Resultado alcançado	Meta alcançada (sim/não/parcial)	Avaliação resultados
Custear 100% das capacitações permanentes dos servidores envolvidos diretamente na vigilância da leishmaniose visceral	Percentual das capacitações custeadas	DVS/UVZ	1º, 2º e 3º	0	Não	Não houve demanda
Garantir 100% dos materiais gráficos para a realização das ações de educação em saúde para a vigilância das zoonoses	Percentual de materiais gráficos adquiridos	DVS/UVZ	1º, 2º e 3º	100%	Sim	

Nº	Descrição da Meta	Indicador para monitoramento e avaliação da meta	Meta Plano (2022-2025)	Meta Prevista para 2024	Unidade de Medida
128	Reduzir para menos de 50% o Índice de densidade de ovos por Ovitrampa / ano.	Percentual de redução do índice de densidade de ovos armadilhas monitoradas.	50%	50%	Percentual

Ações	Indicador	Responsável	Prazo (Quadrimestre)	Resultado alcançado	Meta alcançada (sim/não/parcial)	Avaliação resultados
Adquirir veículos adequados para deslocamento das equipes de investigação e de controle vetorial da vigilância de arboviroses	Número de veículos adquiridos	DVS/UVZ	3º	0	Não	Processo em andamento , de número 20241252006
Adquirir materiais e ferramentas tecnológicas, para monitoramento e integração de sistemas de notificações das arboviroses	Número de materiais e ferramentas adquiridos	DVS/UVZ/USINFO	2º e 3º	0	Não	Processo em fase de Estudo Técnico Preliminar.
Adquirir equipamentos, insumos (fardamentos e protetor solar) e ferramentas tecnológicas para realização de pelo menos 4 ciclos de	Número de equipamentos, insumos e	DVS/UVZ/USINFO	1º, 2º e 3º	-	Sim	

Ações	Indicador	Responsável	Prazo (Quadrimestre)	Resultado alcançado	Meta alcançada (sim/não/parcial)	Avaliação resultados
levantamento rápido de índices para *Aedes aegypti* (LIRAa)	ferramentas adquiridos e número de levantamentos realizados					
Adquirir equipamentos e insumos para o monitoramento e controle vetorial na sua forma adulta	Número de equipamentos e insumos adquiridos	DVS/UVZ	1º, 2º e 3º	-	Sim	
Custear campanhas publicitárias em veículos de mídias para conscientização socioambiental objetivando a diminuição dos índices de pendências de imóveis, além da promoção da vigilância das zoonoses	Número de campanhas custeadas	DVS/UVZ	1º, 2º e 3º	0	Não	O trabalho foi realizado através das ações educativas em escolas, UBS ou diretamente com as comunidades, bem como nas nossas redes sociais, que são canais de comunicação entre a UVZ e a população Natalense. No entanto, são necessárias mais ferramentas para auxílio e fortalecimento dessa parceria.
Custear capacitação permanente dos servidores envolvidos diretamente na vigilância das arboviroses e demais zoonoses	Número de capacitações custeadas	DVS/UVZ	3º	-	Sim	Foi introduzido o método Wolbacha e com isso houve a capacitação de nossos agentes sobre este novo método de combate as doenças causadas pelo Aedes aegypti.

Ações	Indicador	Responsável	Prazo (Quadrimestre)	Resultado alcançado	Meta alcançada (sim/não/parcial)	Avaliação resultados
Custear a taxa de envio por sedex via correios de material entomológico	Taxa de envio custeada	DVS/UVZ	1º, 2º e 3º	0	Não	Não houve demanda.
Ampliar as gratificações de supervisão de campo e de chefia de núcleo para o fortalecimento da vigilância das zoonoses	Número de gratificações ampliadas	SGRTS/DGTES /SAD-GS	1º, 2º e 3º	0	Não	Elaboração de projeto de lei em andamento.
Custear diárias e passagens para eventos de saúde da Unidade de Vigilância de Zoonoses e educação continuada em centros de referência nacional conforme aprovação prévia da chefia imediata e do gestor municipal	Número de diárias e passagens custeadas	DVS/UVZ/SAD -AIS	1º, 2º e 3º	0	Não	Não houve demanda.
Garantir 100% dos materiais gráficos para a realização das ações de educação em saúde para a vigilância das zoonoses	Percentual de materiais gráficos adquiridos	DVS/UVZ	1º, 2º e 3º	50%	Parcial	Aquisição em trâmite processual

Objetivo Estratégico 3.3: Promover e proteger a saúde da população com ações capazes de eliminar, diminuir, prevenir riscos à saúde e intervir nos problemas sanitários decorrentes do meio ambiente, da produção e circulação de bens e da prestação de serviços de interesse à saúde.

Nº	Descrição da Meta	Indicador para monitoramento e avaliação da meta	Meta Plano (2022-2025)	Meta Prevista para 2024	Unidade de Medida
129	Implantar um programa de monitoramento em produtos sujeitos a regulação sanitária.	Número de programas de monitoramento de produtos sujeitos a regulação sanitária implantado.	01 programa implantado	-	Percentual

Ações	Indicador	Responsável	Prazo (Quadrimestre)	Resultado alcançado	Meta alcançada (sim/não/parcial)	Avaliação resultados
Adquirir insumos para realizar coletas para monitoramento da água dos serviços de hemodiálise e diálise, de alimentos, água dos CMEI's, medicamentos e saneantes conforme plano amostral de 2024 do programa de monitoramento	Número de insumos adquiridos para coleta de monitoramento da água nos serviços de hemodiálise, de alimentos, água dos CMEI's, medicamentos e saneantes	DVS/SVS	1º, 2º e 3º	0	Não	Os programas de monitoramento foram realizados com insumos ainda existentes no setor.
Aquisição de material gráfico para impressão de 10 cadernos do Programa de monitoramento dos produtos sujeitos à regulação sanitária	Número de cadernos impressos	DVS/SVS	1º	0	Não	Aguardando revisão do documento. ação reprogramada para 2025.
Realizar coletas para monitoramento de alimentos, água diálise, água dos CMEI's, medicamentos e produtos conforme plano amostral de 2024 do programa de monitoramento	Número de coletas realizadas	SVS/NCA	1º, 2º e 3º	138	Parcial	145 Coletas pactuadas/ano; 138 Coletas realizadas no ano.

Nº	Descrição da Meta	Indicador para monitoramento e avaliação da meta	Meta Plano (2022-2025)	Meta Prevista para 2024	Unidade de Medida
130	Informatizar 100% do setor de vigilância sanitária.	Percentual de informatização do setor de vigilância	100%	30%	Percentual

Ações	Indicador	Responsável	Prazo (Quadrimestre)	Resultado alcançado	Meta alcançada (sim/não/parcial)	Avaliação resultados
Adquirir um sistema de informação para a Vigilância Sanitária com uso de software específico	Sistema de informação adquirido	DVS/SVS	1º, 2º e 3º	0	Não	Em articulação entre a SMS e SEMPLA, para viabilizar parceria na aquisição do sistema de informação, junto a SEMUT.
Adquirir equipamentos de informática: 12 computadores, 12 tablets, 5 notebooks, 05 scanners e 05 impressoras	Número de equipamentos adquiridos	DVS/SVS	2º	0	Não	08 computadores foram disponibilizados através de processo de locação.

Nº	Descrição da Meta	Indicador para monitoramento e avaliação da meta	Meta Plano (2022-2025)	Meta Prevista para 2024	Unidade de Medida
131	Regulamentar, no mínimo, 2 normas sanitárias das ações da visa, conforme necessidade do serviço	Número de normas sanitárias das ações da VISA regulamentadas	02	01	Percentual

Ações	Indicador	Responsável	Prazo (Quadrimestre)	Resultado alcançado	Meta alcançada (sim/não/parcial)	Avaliação resultados
Publicizar as normas sanitárias aprovadas pela Câmara Municipal das ações da VISA por meio de evento que envolva a população e setor regulado	Evento realizado	DVS/SVS/ Núcleos Técnicos	2º	0	Não	Houve a aprovação das seguintes leis: Lei do álvara sanitário Nº7740/2024 Lei Complementar 250/24. Porém, o evento não foi realizado.

Nº	Descrição da Meta	Indicador para monitoramento e avaliação da meta	Meta Plano (2022-2025)	Meta Prevista para 2024	Unidade de Medida
132	Realizar anualmente inspeção de monitoramento, em 25% dos estabelecimentos de médio risco que foram licenciados sem inspeção prévia conforme legislação vigente.	Percentual dos estabelecimentos de médio risco monitorados anualmente.	25%	25%	Percentual

Ações	Indicador	Responsável	Prazo (Quadrimestre)	Resultado alcançado	Meta alcançada (sim/não/parcial)	Avaliação resultados
Inspecionar 25% dos estabelecimentos de médio risco que tiveram seu alvará liberado sem inspeção prévia	Percentual de estabelecimentos inspecionados	SVS/Núcleos Técnicos	1º, 2º e 3º	57,6%	Sim	1099 Licenciados 633 Inspecionados
Aquisição de EPIs para garantir as inspeções de monitoramento nos estabelecimentos sujeitos à vigilância sanitária	Número de EPIs adquiridos	DVS/SVS/DLS	1º, 2º e 3º	-	Parcial	Processo em fase de Estudo Técnico Preliminar.

Nº	Descrição da Meta	Indicador para monitoramento e avaliação da meta	Meta Plano (2022-2025)	Meta Prevista para 2024	Unidade de Medida
133	Realizar, anualmente, inspeção sanitária ou análise documental em 100% dos estabelecimentos de alto risco, que solicitaram licenciamento sanitário, conforme critérios normativos pertinentes.	Percentual de estabelecimentos de alto risco inspecionados anualmente.	100%	100%	Percentual

Ações	Indicador	Responsável	Prazo (Quadrimestre)	Resultado alcançado	Meta alcançada (sim/não/parcial)	Avaliação resultados
Inspecionar ou realizar análise documental em 100% estabelecimentos de alto risco, para fins de licenciamento sanitário	Percentual de estabelecimentos inspecionados Percentual de estabelecimentos com análise documental realizada	DVS/SVS	1º, 2º e 3º	85%	Parcial	1263 Solicitados 1073 Atendidos
Aquisição de EPIs para garantir as inspeções de monitoramento nos estabelecimentos sujeitos à vigilância sanitária	Número de EPIs adquiridos	DVS/SVS/DLS	1º, 2º e 3º	-	Parcial	Processo em fase de Estudo Técnico Preliminar
Aquisição de material de escritório para garantir as inspeções de monitoramento nos estabelecimentos sujeitos à vigilância sanitária	Material de escritório adquirido	DVS/SVS	1º, 2º e 3º	20%	Parcial	Processo em fase de Estudo Técnico Preliminar

Objetivo Estratégico 3.4: Reorganizar processos de trabalho da VISA municipal em consonância com o Agência Nacional de Vigilância Sanitária (ANVISA) nas áreas de inspeção sanitária, ações de educação, informação e comunicação, atendimento à denúncia, análise de risco em acordo com a Política Nacional de Vigilância em Saúde.

Nº	Descrição da Meta	Indicador para monitoramento e avaliação da meta	Meta Plano (2022-2025)	Meta Prevista para 2024	Unidade de Medida
134	Reorganizar 4 processos de trabalho da VISA municipal, de acordo com o contexto normativo vigente	Número de processos de trabalho da VISA	04	1	Percentual

Ações	Indicador	Responsável	Prazo (Quadrimestre)	Resultado alcançado	Meta alcançada (sim/não/parcial)	Avaliação resultados
Realizar oficina para definir estratégias educativas e de comunicação de risco sanitário para a população	Oficina realizada	DVS/SVS	1º, 2º e 3º	0	Não	Ação reprogramada para 2025
Elaborar o Manual de Procedimentos Administrativos da Vigilância Sanitária	Manual elaborado	DVS/SVS	1º, 2º e 3º	0	Não	Ação reprogramada para 2025
Ampliar em 10% o quadro funcional técnico e administrativo de servidores de VISA	Percentual de aquisição de novos servidores	SGRTS/DGTES/ SAD-GS	1º, 2º e 3º	-	Parcial	Foram recebidos 06 novos servidores incorporados ao SVS.
Fornecer alimentação para os profissionais no horário de plantão da VISA	Percentual de plantão com alimentação fornecida	DVS/SVS/ SAD- AIS	1º, 2º e 3º	100%	Sim	-
Aquisição de material gráfico para a impressão de 10 cadernos do Manual de Procedimentos Administrativos da Vigilância Sanitária	Número de cadernos impressos	DVS/SVS	2º e 3º	0	Não	O documento será revisado e

Ações	Indicador	Responsável	Prazo (Quadrimestre)	Resultado alcançado	Meta alcançada (sim/não/parcial)	Avaliação resultados
						impresso em 2025.

Nº	Descrição da Meta	Indicador para monitoramento e avaliação da meta	Meta Plano (2022-2025)	Meta Prevista para 2024	Unidade de Medida
135	Elaborar 01 plano de educação permanente em saúde, em consonância com a política municipal e estadual de educação permanente e a política do Sistema Nacional de Vigilância sanitária, para os técnicos da vigilância sanitária.	Um plano de educação permanente elaborado.	01	-	Número

Ações	Indicador	Responsável	Prazo (Quadrimestre)	Resultado alcançado	Meta alcançada (sim/não/parcial)	Avaliação resultados
Realizar 04 ações de Educação Permanente em Saúde para qualificação de profissionais da vigilância sanitária	Número de ações realizadas	DVS/SVS	1º, 2º e 3º	2	Parcial	Realizada 02 ações: no setor supermercadista e na área de suplementos alimentares. Realizado curso de aperfeiçoamento de Vigilância Sanitária de 03 profissionais.
Custear diárias e passagens para a garantia da participação em congressos, capacitações, encontros nacionais, reuniões técnicas e afins da vigilância sanitária e demais atividades relacionadas a temática	Número de diárias e passagens custeadas	DVS/SVS/ SAD- AIS	1º, 2º e 3º	1	Sim	Participação de técnica em reunião do Programa de Análise de Resíduos de Agrotóxicos – Brasília.

Ações	Indicador	Responsável	Prazo (Quadrimestre)	Resultado alcançado	Meta alcançada (sim/não/parcial)	Avaliação resultados
Fornecer alimentação para as oficinas, fóruns e outras atividades organizadas pela vigilância sanitária	Número de atividades com alimentação fornecida	DVS/SVS/SAD-AIS	1º, 2º e 3º	0	Não	Não houve demanda.

Objetivo Estratégico 3.5: Fortalecer e executar as aço es de Vigilância Ambiental, incluindo o controle e monitoramento dos riscos às populaçõ es expostas a solos contaminados, desastres, poluição do ar e água para o consumo humano.

Nº	Descrição da Meta	Indicador para monitoramento e avaliação da meta	Meta Plano (2022-2025)	Meta Prevista para 2024	Unidade de Medida
136	Aumentar em 10% os pontos de coleta de análises de água para consumo humano, quanto aos parâmetros coliformes totais, cloro residual livre e turbidez.	Percentual de pontos de coleta para análise de água para consumo humano.	10%	10%	Percentual

Ações	Indicador	Responsável	Prazo (Quadrimestre)	Resultado alcançado	Meta alcançada (sim/não/parcial)	Avaliação resultados
Realizar evento para entrega do **SELO AZUL**, ÁGUA DE QUALIDADE aos estabelecimentos públicos ou privados que utilizam Solução Alternativa Coletiva (SAC), conforme a Lei municipal Nº 6.979, de 06 de dezembro de 2019	Evento realizado	SMS/DVS/VISA MT/VIGIAGUA	3º	0	Não	Ação reprogramada para o 1º quadrimestre de 2025.
Realizar 90% do número de análises obrigatórias para o parâmetro cloricoliformes totais realizadas pelo Programa VIGIÁGUA, monitorando a qualidade da água de consumo humano distribuída pela CAERN e soluções	Percentual das análises obrigatórias para o parâmetro coliformes totais	DVS/VSA - VIGIAGUA/	1º, 2º e 3º	121,2%	Sim	

Ações	Indicador	Responsável	Prazo (Quadrimestre)	Resultado alcançado	Meta alcançada (sim/não/parcial)	Avaliação resultados
alternativas de abastecimentos em pontos estratégicos de coleta	realizada	LACEN				
Monitorar e mapear 02 mananciais de qualidade da água de consumo para o risco de cianobactérias	Número de mananciais monitorados e mapeados	DVS/VSA-VIGIAGUA/SESA P/ LACEN	1º, 2º e 3º	0	Não	Este monitoramento é realisado em parceria com a SESAP.
Monitorar e mapear ETES (estações de tratamento de esgotos) e esgotos para o risco do víbrio cholerae	Número de ETES e esgotos monitorados e mapeados	VISAMT - VIGIÁGUA	1º, 2º e 3º	0	Não	Estamos aguardando o posicionamento
Monitorar e mapear ETAS (estação de tratamento de água) para o risco de agrotóxicos na água para consumo humano	Número de ETAS monitoradas e mapeadas	VISAMT – VIGIÁGUA E VSPEA	1º, 2º e 3º	3	Sim	-
Produzir e imprimir boletins epidemiológicos quadrimestralmente sobre a qualidade da água para consumo humano	Boletins impressos e produzidos	DVS/VISAMT/V IGIAGUA/VIGIEDUCA	1º, 2º e 3º	1	Parcial	A produção e impressão do boletim foi anual.
Criar um Sistema de informação municipal da qualidade da água (SISÁGUA-Natal)	Sistema de informação criado	DVS/VISAMT/U SINFO/SMS/UFRN	3º	0	Não	Ação reprogramada para 2025.
Aquisição de tablets para alimentar o Gerenciador de Ambiente Laboratorial (GAL) em campo	Número de tablets adquiridos	DVS/VISAMT – VIGIAGUA E USINFO	2º	1	Parcial	O setor recebeu um tablet doado pelo NAI.

Nº	Descrição da Meta	Indicador para monitoramento e avaliação da meta	Meta Plano (2022-2025)	Meta Prevista para 2024	Unidade de Medida
137	Implementar as ações do VIGIPEQ (vigilância das populações expostas a substâncias químicas) e do VIGIDESASTRES para cumprimento de 100% da programação anual.	Percentual de ações educativas realizadas	100%	100%	Percentual

Ações	Indicador	Responsável	Prazo (Quadrimestre)	Resultado alcançado	Meta alcançada (sim/não/parcial)	Avaliação resultados
Realizar 24 ações de Educação Ambiental em Instituições públicas e privadas, através do programa VIGIEDUCA	Número de ações de educação ambiental realizada	DVS/VISAMT - VIGIEDUCA	1º, 2º e 3º	24	Sim	-
Aquisição de tablets para a realização de cadastramento e mapeamento das 700 áreas industriais do município de Natal, e para o monitoramento de todas as lagoas de captação de águas pluviais	Número de tablets adquiridos	DVS/VISAMT – VIGISOLO E VIGIGEO/ USINFO	1º, 2º e 3º	0	Não	Aquisição prevista para 2025.
Realizar monitoramento da população reincidente de agravos respiratórios (crianças de 0 a 5 anos) – US – VIGIAR, por meio de visita domiciliar	Número da população monitorada	DVS/VISAMT – VIGIAR E VIGIGEO	1º, 2º e 3º	3	Parcial	Houve 26 casos reincidentes no ano, só foi possível realizar visita a 3.
Aquisição de equipamentos para o monitoramento da qualidade do ar e mapeamento das áreas de risco – VIGIAR/ VIGIGEO	Número de equipamentos adquiridos	DVS/VISAMT – VIGIAR E VIGIGEO/DLS	1º, 2º e 3º	0	Não	Aquisição prevista para 2025.
Aquisição de medidor de radiação para o cadastramento e monitoramento das antenas de telefonia do Município	Medidor de radiação adquirido	DVS/ VISAMT / VIGIDESATRES E VIGIGEO	1º, 2º e 3º	0	Não	Aquisição prevista para 2025.

Ações	Indicador	Responsável	Prazo (Quadrimestre)	Resultado alcançado	Meta alcançada (sim/não/parcial)	Avaliação resultados
Criar e implantar um Sistema de informação municipal da qualidade do ar (VIGIAR-NATAL)	Sistema de informação criado e implantado	DVS/VISAMT/ USINFO/SMS/ UFRN	3º	0	Não	Aquisição prevista para 2025.
Elaborar o Plano municipal de educação ambiental	Plano municipal de educação ambiental elaborado	DVS/VISAMT/VI GIEDUCA/UVZ	1º, 2º e 3º	0	Não	Ação reprogramada para 2025.
Produzir boletins epidemiológico quadrimestralmente sobre a qualidade do ar e semestralmente sobre as doenças e agravos à saúde decorrentes da exposição a agrotóxicos, de modo a fornecer subsídios para o planejamento e a organização dos serviços de saúdes dos locais onde estão inseridas a população exposta a agrotóxico	Boletins epidemiológicos quadrimestralment e e semestralmente produzidos	DVS/VISAMT/VI GIAR/VIGIEDUC A	1º, 2º e 3º	0	Não	-
Lotação de profissional técnico especializado para a estruturar a Vigilância em Saúde de Populações Expostas a Agrotóxicos (VSPEA), com o objetivo de adotar medidas integradas de prevenção dos fatores de risco, promoção à saúde, assistência e vigilância nas populações expostas/potencialmente expostas a agrotóxicos	Profissional técnico especializado lotado	VISAMT/VIGISS O LO, VSPEA E VIGIÁGUA/DGT E S	1º	0	Não	-
Aquisição de material informativo e educativo para as ações de vigilância em saúde ambiental (cartilhas, folders, banners)	Material informativo e educativo adquirido	DVS/VISAMT - VSPEA	1º, 2º e 3º	0	Não	Não houve demanda.
Realização de 01 fórum de debate sobre agrotóxicos e os riscos para a saúde humana	Fórum de debate realizado	DVS/VISAMT - VSPEA	3º	0	Não	Realização de fórum prevista para 2025.

Ações	Indicador	Responsável	Prazo (Quadrimestre)	Resultado alcançado	Meta alcançada (sim/não/parcial)	Avaliação resultados
Elaborar o Plano Municipal de Vigilância em populações expostas a agrotóxicos	Plano municipal elaborado	DVS/VISAMT – VSPEA/CEREST/ UVZ	2º	1	Sim	O plano foi elaborado, entretanto, ainda não foi apresentado à gestão.
Custear diárias e passagens para a garantia da participação em eventos da vigilância ambiental e em saúde do trabalhador	Número de diárias e passagens custeadas	DVS/SAD-AIS	1º, 2º e 3º	0	Não	Não houve demanda.
Fornecer alimentação para dar suporte às capacitações do setor.	Número de capacitações com alimentação fornecida	DVS/SAD-AIS	1º, 2º e 3º	0	Não	Não houve demanda.

Objetivo Estratégico 3.6: Implementar ações voltadas a Rede de Atenção à Saúde do Trabalhador/a , com o propósito de qualificar a assistência prestada aos trabalhadores/as acometidos/as por doenças e/ou agravos relacionados ao trabalho, na perspectiva da prevenção de agravos, promoção, proteção, recuperação da saúde dos trabalhadores/as e monitoramento das condições dos ambientes de trabalho, bem como os seus agravos.

Nº	Descrição da Meta	Indicador para monitoramento e avaliação da meta	Meta Plano (2022-2025)	Meta Prevista para 2024	Unidade de Medida
138	Implementar 100% da política nacional de saúde do trabalhador e trabalhadora no âmbito do município de Natal.	Percentual de implementação da Política Nacional de Saúde do Trabalhador e trabalhadora.	100%	100%	Percentual

Ações	Indicador	Responsável	Prazo (Quadrimestre)	Resultado alcançado	Meta alcançada (sim/não/parcial)	Avaliação resultados
Ampliar em 50% o corpo técnico do quadro de pessoal efetivo do CEREST para atuação como Centro articulador e organizador das ações de saúde do trabalhador e da trabalhadora, junto à Rede de Atenção Integral à Saúde.	Percentual de ampliação do corpo técnico atingido	SGRTS/DGTES/ /SAD-GS	1º, 2º e 3º	-	Parcial	Foram lotados 2 técnicos de Enfermagem do trabalho.
Realizar 04 oficinas para qualificar os Técnicos do Cerest para que estes atuem como suporte técnico na educação permanente em Saúde do/a Trabalhador/a	Número de oficinas realizadas	DVS/ CEREST/ DGTES/CERES T ESTADUAL/SA D- AIS/UNIVERSI DADES E INSTITUIÇÕE S DE ENSINO	1º, 2º e 3º	4	Sim	
Adquirir 100% dos insumos e equipamentos para o desenvolvimento das atividades permanentes	Percentual de insumos e equipamentos adquiridos	DVS/DAD	1º, 2º e 3º	80%	Parcial	Aquisição em trâmite processual
Realizar o matriciamento regional em Saúde do Trabalhador e da Trabalhadora na atenção especializada em no mínimo 06 unidades de saúde especializadas	Número de unidades de saúde especializadas com matriciamento realizado	DVS/ CEREST/ DGTES/CEREST ESTADUAL/SAD - AIS/UNIVERSID ADES E INSTITUIÇÕES DE ENSINO	1º, 2º e 3º	-	Sim	Fizemos 06 Reuniões e matriciamento com os diretores das UPAS e unidades especializadas e a execução as ações.
Realizar 06 capacitações regionais na atenção	Número de capacitações realizadas	DVS/ CEREST/ DGTES/CERES		6	Sim	

Ações	Indicador	Responsável	Prazo (Quadrimestre)	Resultado alcançado	Meta alcançada (sim/não/parcial)	Avaliação resultados
especializada sobre temas de saúde do trabalhador e da trabalhadora		TESTADUAL/SAD-AIS/UNIVERSIDADES E INSTITUIÇÕES DE ENSINO/CISTT-CMS	1º, 2º e 3º			
Realizar matriciamento regional em Saúde do Trabalhador e da Trabalhadora em no mínimo 06 unidades da atenção primária	Número de unidadesde saúde com matriciamento realizado	DVS/ CEREST/ DGTES/CEREST ESTADUAL/SAD-AIS/UNIVERSIDADES E INSTITUIÇÕES DE ENSINO/CISTT-CMS	1º, 2º e 3º	0	Não	Aguardando pauta na CIR
Realizar capacitações regionais em no mínimo 05 unidades da atenção primária sobre temas de saúde do trabalhador e da trabalhadora	Número de capacitações realizadas	DVS/ CEREST/ DGTES/CEREST ESTADUAL/SAD-AIS/UNIVERSIDADES E INSTITUIÇÕES DE ENSINO/CISTT-CMS	1º, 2º e 3º	5	Sim	Em 05 unidades realizamos Matriciamento (PROMAST) Programa de matriciamento em Saúde do trabalhador o PROMAST e um programa de capacitação para

Ações	Indicador	Responsável	Prazo (Quadrimestre)	Resultado alcançado	Meta alcançada (sim/não/parcial)	Avaliação resultados
						toda rede de Saúde.
Realizar capacitação regional em 25% das unidades da rede de APS, contemplando no mínimo 25% das unidades de cada município da 7ª Região para redução da subnotificação dos agravos relacionados ao trabalho no SINAN	Percentual de capacitações realizadas	DVS/ CEREST/ DGTES/CEREST ESTADUAL/SAD-AIS/UNIVERSIDADES E INSTITUIÇÕES DE ENSINO/CISTT-CMS	1º, 2º e 3º	100%	Sim	Realizamos Matriciamento (PROMAST) Programa de matriciamento em Saúde do trabalhador.
Realizar 2 reuniões/encontros que envolva a participação das organizações e movimentos social e sindical dos trabalhadores e das trabalhadoras e das instâncias de controle social de todos os municípios da 7ª região em saúde para o desenvolvimento de ações de atenção à saúde dos trabalhadores e das trabalhadoras.	Número de eventos realizados	DVS/ CEREST/ DGTES/CEREST ESTADUAL/SAD-AIS/UNIVERSIDADES E INSTITUIÇÕES DE ENSINO	1º, 2º e 3º	-	Sim	
Elaborar 03 boletins epidemiológicos para monitorar indicadores e medir coeficientes de agravos relacionados ao trabalho da área de abrangência do CEREST Regional de Natal	Número de boletins epidemiológicos elaborados	DVS/CEREST	1º, 2º e 3º	0	Não	-
Realizar 3 ações educativas para articular intra e intersetorialmente campanhas voltadas à prevenção de agravos relacionados ao trabalho	Número de ações educativas realizadas	DVS/ CEREST/ DGTES/CEREST ESTADUAL/SAD-AIS/UNIVERSI	1º, 2º e 3º	-	Sim	

Ações	Indicador	Responsável	Prazo (Quadrimestre)	Resultado alcançado	Meta alcançada (sim/não/parcial)	Avaliação resultados
		DADES INSTITUIÇÕES DE ENSINO				
Realizar 10 visitas técnicas regionais para inspecionar ambientes de trabalho para identificar situações de risco para a saúde dos trabalhadores	Número de visitas técnicas regionais realizadas	DVS/CEREST NATAL/DVS/CEREST ESTADUAL/SAD-AIS	1º, 2º e 3º	5	Parcial	Houve perda de recursos humanso que impactou no desenvolvimento da ação.
Articular um Curso de Pós-Graduação Stricto Sensu (Mestrado e Doutorado) em Vigilância de Saúde do Trabalhador através de instituições públicas.	Curso de Especialização articulado	DVS/CEREST/DGTES/CEREST ESTADUAL/SAD-AIS/UNIVERSIDADES EINSTITUIÇÕES PÚBLICAS DE ENSINO	3º	0	Não	Dificuldade de articulação diante da magnitude da ação.
Implementar Cursos de Pós-graduação Stricto Sensu, sendo 01 em nível de Mestrado e 01 em nível Doutorado em Vigilância de Saúde do Trabalhador através de instituições públicas.	Nº de Cursos de pós-graduação Stritu sensu implementado	DVS/ CEREST/ DGTES/CEREST ESTADUAL/SAD-AIS/UNIVERSIDADES E INSTITUIÇÕES PÚBLICAS DE ENSINO	1º, 2º e 3º	0	Não	Dificuldade de execução diante da magnitude da ação.

Ações	Indicador	Responsável	Prazo (Quadrimestre)	Resultado alcançado	Meta alcançada (sim/não/parcial)	Avaliação resultados
Assegurar pleno funcionamento do prontuário eletrônico para o acompanhamento e atualização do corpo técnico	Contrato mantido	DVS/CEREST/ SGTIC/ SAD-AIS	1º, 2º e 3º	1	Sim	
Implantar gratificação para valorização do profissional lotado no CEREST voltado às atividades de vigilância em Saúde do Trabalhador.	Gratificação implantada	DVS/CEREST/R ENAS T/SAD-GS	1º, 2º e 3º	0	Não	É necessário a elaboração de um projeto de lei que viabilize a disponibillização e implantação dessa gratificação para os técnicos do CEREST.
Custear diárias e passagens para a garantia da participação em eventos da vigilância ambiental e em saúde do trabalhador	Número de diárias e passagens custeadas	DVS/DGTES/SA D-AIS	1º, 2º e 3º	0	Não	Custo não adquirido devido à ausência de tempo oportuno para finalização do processo.
Fornecer alimentação para dar suporte às capacitações do setor	Número de capacitações com alimentação fornecida	DVS/SAD-AIS	2º	0	Não	-

Nº	Descrição da Meta	Indicador para monitoramento e avaliação da meta	Meta Plano (2022-2025)	Meta Prevista para 2024	Unidade de Medida
139	Implantar em 100% o setor de vigilância em saúde do trabalhador.	Percentual de implantação do Setor de Vigilância em Saúde do Trabalhador.	100%	100%	Percentual

Ações	Indicador	Responsável	Prazo (Quadrimestre)	Resultado alcançado	Meta alcançada (sim/não/parcial)	Avaliação resultados
Lotação de recursos humanos para a implantação do setor de vigilância em saúde do trabalhador (enfermeiro do trabalho, médico do trabalho, técnico de segurança do trabalho, engenheiro de segurança do trabalho, sanitarista)	Recursos humanos lotados	SGRTS/DGTES/ /SAD-GS	1º, 2º e 3º	2	Parcial	Não houve a lotação de engenheiro de segurança do trabalho, técnico de segurança do trabalho e sanitarista.
Firmar parceria com a UFRN para apoiar e fortalecer a execução da PNASTT na Rede de Atenção a Saúde (RAS) e colaborar com a qualificação do CEREST/Natal e dos NASTT viabilizando capacitações e atividades de educação permanente voltadas as ações de saúde do trabalhador e da trabalhadora na 7ª. Região.	Parceria firmada com a UFRN e número de capacitações realizadas para execução da PNASTT realizada	SGRTS/ DGTES/CEREST / UFRN	1º	1	Sim	

Nº	Descrição da Meta	Indicador para monitoramento e avaliação da meta	Meta Plano (2022-2025)	Meta Prevista para 2024	Unidade de Medida

Ações	Indicador	Responsável	Prazo (Quadrimestre)	Resultado alcançado	Meta alcançada (sim/não/parcial)	Avaliação resultados
Constituir 01 grupo de trabalho para elaborar a política de saúde do trabalhador e da trabalhadora	01 GT constituído	CISTT/Natal GAB/SMS CEREST /VISA-SAT/UFRN-DSC	1º	0	Não	-
Instituir uma consultoria para subsidiar tecnicamente a elaboração da política municipal de saúde do/a trabalhador/a	01 consultoria instituída	CMS-CISTT/Natal /UFRN-DSC	2º	0	Não	A SMS possui um Núcleo de Saúde do Trabalhador NSTS
Atualizar o diagnóstico situacional da saúde dos trabalhadores e trabalhadoras em saúde no contexto do município do Natal	Diagnóstico atualizado	NASTT / DGTES. CMS-CISTT/Natal /UFRN-DSC	3º	0	Não	Dificuldade de articulação para execução.

Objetivo Estratégico 3.7: Fortalecer a Vigilância em Saúde por meio da reestruturação do processo de trabalho e capacidade operacional dos distritos sanitários.

Nº	Descrição da Meta	Indicador para monitoramento e avaliação da meta	Meta Plano (2022-2025)	Meta Prevista para 2024	Unidade de Medida
141	Implantar os núcleos de vigilância em saúde nos 05 Distritos Sanitários	Número de Distritos sanitários com núcleos devigilância implantados	05	1	Percentual

OBS: Meta alcançada.

EIXO I: CONSOLIDAÇÃO DOS PRINCÍPIOS DO SUS	
DIRETRIZ ASSOCIADA	**Diretriz 4**: Desenvolver ações de promoção e vigilância em saúde de forma articulada entre a atenção básica e atenção especializada a partir das especificidades dos territórios com vistas a redução dos riscos e agravos à saúde da população.

Objetivo Estratégico 4.1: Instituir a política de abastecimento de medicamentos e insumos e implementar o sistema Hórus de modo a assegurar e facilitar o acesso oportuno dos usuários/as aos medicamentos nos diversos serviços da rede de atenção.

Nº	Descrição da Meta	Indicador para monitoramento e avaliação da meta	Meta Plano (2022-2025)	Meta Prevista para 2024	Unidade de Medida
142	Fortalecer a assistência farmacêutica com apoio profilático e terapêutico em 100% dos serviços municipais de saúde	Percentual dos serviços municipais de saúde com apoio profilático e terapêutico	100%	100%	Percentual

Ações	Indicador	Responsável	Prazo (Quadrimestre)	Resultado Alcançado	Ação Alcançada (Sim/Não/Parcial)	Avaliação dos Resultados
Adquirir medicamentos de consumo e insumos para as unidades de saúde, a fim de garantir o acesso aos medicamentos pelos usuários dos serviços de saúde	Medicamentos de consumo adquiridos	DAF	1º, 2º e 3º	75%	Parcial	A aquisição ocorreu de forma parcial, devido a algumas empresas solicitarem cancelamento dos saldos dos empenhos, vencimentos de ARP bem como morosidade na tramitação de processos.
Adquirir medicamentos de distribuição gratuita nas unidades de saúde, a fim de garantir o acesso aos medicamentos pelos usuários dos serviços de saúde	Medicamentos de distribuição gratuita adquiridos	DAF	1º, 2º e 3º	60%	Parcial	A aquisição ocorreu de forma parcial, devido a

Ações	Indicador	Responsável	Prazo (Quadrimestre)	Resultado Alcançado	Ação Alcançada (Sim/Não/Parcial)	Avaliação dos Resultados
						algumas empresas solicitarem cancelamento dos saldos dos empenhos, vencimentos de ARP bem como morosidade na tramitação de processos.
Adquirir medicamentos para atenção à saúde das pessoas privadas de Liberdade.	Medicamentos adquiridos	DAF	1º, 2º e 3º	65%	Parcial	A aquisição ocorreu de forma parcial, devido a algumas empresas solicitarem cancelamento dos saldos dos empenhos, vencimentos de ARP bem como morosidade na tramitação de processos.
Atualização da Relação Municipal de Medicamentos Essenciais (REMUME).	Atualização da REMUME	DAF	3º	100%	Sim	Revisão realizada, aguardando aprovação pelo CMS.

Ações	Indicador	Responsável	Prazo (Quadrimestre)	Resultado Alcançado	Ação Alcançada (Sim/Não/Parcial)	Avaliação dos Resultados
Atualizar os Procedimentos Operacionais Padrão para o funcionamento padrão de todas as farmácias das unidades de saúde	Novos POPs disponíveis	DAF	3º	50%	Parcial	Ação prevista para o primeiro semestre do ano de 2025.
Realizar treinamento quanto à execução dos Procedimentos Operacionais Padrão com todos os profissionais da área farmacêutica	Treinamento realizado	DAF	3º	0	Não	Ação prevista para o primeiro semestre do ano de 2025.
Lotar 01 farmacêutico para atividades técnico-gerenciais	Profissional lotado	DAF/DGTES	1º	1	Sim	Farmac êutico lotado.
Realização do III Fórum da Assistência Farmacêutica da SMS Natal	Fórum realizado	DAF	1º	0	Não	Ação prevista para o primeiro semestre do ano de 2025.
Lotar 01 auxiliar de farmácia em 100% das unidades de saúde	100% das unidades da SMS com auxiliar de farmácia lotado	DGTES	1º, 2º e 3º	-	Não	Ação continuada.
Criar e atualizar os protocolos para dispensação de medicamentos e PPS de programas inseridos no Município	Novos protocolos disponíveis	DAF	3º	50%	Parcial	Existe programas de dispensação definidos como: Prosus, Saúde Da Mulher, Tuberculose, Toxoplasmose, Paxlovid, Oseltamivir, Hanseníase, ISTS, Benzilpenicilina, Hiperdia, Cobertura, Espotricose

Ações	Indicador	Responsável	Prazo (Quadrimestre)	Resultado Alcançado	Ação Alcançada (Sim/Não/Parcial)	Avaliação dos Resultados
						Esquitossomose
Estruturação da comissão de Farmácia e Terapêutica (CFT) e a devida publicação da portaria de nomeação da referida comissão	Comissão estruturada/portaria publicada	DAF/GS	1º	1	Sim	
Estruturação da comissão de Padronização de produtos para a saúde e a devida publicação da portaria de nomeação da referida comissão	Comissão estruturada/portaria publicada	DAF/GS	1º	1 0	Parcial	A comissão foi estruturada, mas a portaria ainda não foi publicada.

Nº	Descrição da Meta	Indicador para monitoramento e avaliação da meta	Meta Plano (2022-2025)	Meta Prevista para 2024	Unidade de Medida
143	Implantar o sistema HÓRUS de gestão de assistência farmacêutica em 100% dos serviços de saúde onde exista dispensação de medicamentos	Percentual de serviços/unidades de saúde com dispensação de medicamentos	100%	100%	Percentual

Ações	Indicador	Responsável	Prazo (Quadrimestre)	Resultado Alcançado	Ação Alcançada (Sim/Não/Parcial)	Avaliação dos Resultados
Capacitar 50% dos profissionais de saúde e gestores da SMS em cursos de educação continuada e permanente para qualificação da Assistência Farmacêutica no SUS.	50% dos profissionais e gestores capacitados	DAF/DGTES	3º	100%	Sim	-
Utilizar o Sistema HÓRUS para movimentar medicamentos e insumos	Utilização do Sistema HÓRUS	DAF	1º, 2º e 3º	1	Sim	O sistema é utilizado em 98% dos estabelecimentos de saúde da rede municipal.

Nº	Descrição da Meta	Indicador para monitoramento e avaliação da meta	Meta Plano (2022-2025)	Meta Prevista para 2024	Unidade de Medida
144	Instituir um programa de monitoramento com base nos medicamentos traçadores para avaliação do consumo e disponibilidade destes medicamentos na rede municipal de saúde.	Programa instituído e implementado	100%	25%	Percentual

Ações	Indicador	Responsável	Prazo (Quadrimestre)	Resultado Alcançado	Ação Alcançada (Sim/Não/Parcial)	Avaliação dos Resultados
Realizar análise situacional sobre o consumo e disponibilidade dos medicamentos na rede de serviços da SMS.	Análise situacional realizada	DAF	1º, 2º e 3º	0	Não	Ainda há desafios para utilização do Hórus.
Utilizar dados do Sistema HÓRUS para planejamento da compra e distribuição dos medicamentos aos Serviços de Saúde.	Planejamento realizado	DAF	1º, 2º e 3º	-	Parcial	Ainda há desafios para utilização do Hórus.
Assegurar pleno abastecimento de medicamentos e insumos com base na análise situacional.	Medicamentos abastecidos	DAF	1º, 2º e 3º	50%	Não	Houve o abastecimento dos medicamentos, mas não houve análise situacional.
Proceder às aquisições de medicamentos em contratações anuais com entregas conforme programado ao longo do ano	Medicamentos adquiridos	DAF	1º, 2º e 3º	66,66%	Parcial	Os processos de aquisições foram realizados através de envio dos processos licitatórios.
Monitorar o atendimento das requisições de medicamentos e insumos das unidades de saúde pela Central de Abastecimento farmacêutico	Monitoramento realizado	DAF	1º, 2º e 3º	1	Sim	O monitoramento ocorre pelo sistema Hórus.

Nº	Descrição da Meta	Indicador para monitoramento e avaliação da meta	Meta Plano (2022-2025)	Meta Prevista para 2024	Unidade de Medida
145	Implementar a política de assistência farmacêutica no município, e garantir a presença de farmacêuticos em 100% das unidades de saúde onde tenha dispensação de medicamentos, conforme a legislação vigente.	Percentual das unidades de saúde com farmacêuticos na dispensação de medicamentos. Percentual de serviços de cuidados farmacêuticos implementados.	100% 100%	100% 100%	Percentual

Ações	Indicador	Responsável	Prazo (Quadrimestre)	Resultado Alcançado	Ação Alcançada (Sim/Não/Parcial)	Avaliação dos Resultados
Implementar farmácia nos novos estabelecimentos de saúde UBS Village de Prata, UBS Cidade Praia. USF Vila Paraíso e CAPS III Zona Norte	Farmácia implementada	DAF	3º	0	Não	A unidade Village de Prata está em construção, em 75%.
Lotar 07 farmacêuticos nas farmácias dos estabelecimentos de saúde.	Farmacêuticos lotado	DAF/DGTES	3º	0	Parcial	Houve contratação de 5 farmacêuticos lotados em farmácias da rede de saúde.
Lotar 14 auxiliares de farmácia nas farmácias dos estabelecimentos de saúde	Auxiliares de farmácia lotados na Atenção Primária	DAF/DGTES	3º	4	Parcial	Houve a lotação de 4 Aux. De Farmácia na APS.
Lotar farmacêuticos em 50% das unidades da rede de APS/SMS.	Farmacêuticos lotados	DAF/DGTES	1º, 2º e 3º	0	Não	Não houve lotação de farmacêuticos na APS.
Lotar auxiliares de farmácia para 100% das farmácias da rede da Atenção Primária da SMS/Natal.	100% das unidades da rede de APS com Auxiliares de farmácia lotado (as).	DAF/DGTES	1º, 2º e 3º	-	Parcial	Não houve contratação suficiente para 100% das unidades.

Ações	Indicador	Responsável	Prazo (Quadrimestre)	Resultado Alcançado	Ação Alcançada (Sim/Não/Parcial)	Avaliação dos Resultados
Revisão da Portaria GS/SMS Nº 105/2019	Portaria revisada	DAF/DGTES	1º	0	Não	A Assessoria Jurídica emitiu parecer e ação encontra-se em andamento.
Instituir e implantar 01 UBS polo em cada Distrito Sanitário direcionada para a prestação de serviços farmacêuticos .	UBS Polo implantada	DAF/DGTES	1º	0	Não	Os serviços farmacêuticos são prestados nas 60 UBS.

EIXO I: CONSOLIDAÇÃO DOS PRINCÍPIOS DO SUS	
DIRETRIZ ASSOCIADA	**Diretriz 5**: Assegurar apoio diagnóstico no âmbito do SUS, através da implantação de laboratórios na rede própria.

Objetivo Estratégico 5.1: Fortalecer a assistência laboratorial e potencializar sua capacidade de resposta ampliando o acesso dos usuários/as ao diagnóstico na rede de atenção à saúde.

Nº	Descrição da Meta	Indicador para monitoramento e avaliação da meta	Meta Plano (2022-2025)	Meta Prevista para 2024	Unidade de Medida
146	Ampliar a rede de assistência laboratorial, potencializando a capacidade de resposta diagnóstica na rede de atenção à saúde	Percentual de capacidade ampliada da rede de assistência laboratorial em relação a população atendida.	100%	100%	Percentual

Ações	Indicador	Responsável	Prazo (Quadrimestre)	Resultado Alcançado	Ação Alcançada (Sim/Não/Parcial)	Avaliação dos Resultados
Abrir um posto de coleta na UBS Candelária para realização de coletas de sangue e entrega dos resultados	Postos de coleta implementado	DINT/DIFT/DGTES	1°	0	Não	Ação reprogramada.
Implementar a liberação dos resultados de exames pelo sistema COMPLAB nos postos de saúde	Instalação do sistema COMPLAB nos postos de saúde	DINT	1º, 2º e 3°	20%	Parcial	Ação reprogramada,
Adquirir e instalar armários nos laboratórios das 4 UPAs, 2 maternidades e hospitais, sendo 01 armário por serviço (08 unidades)	Armários adquiridos e instalados	DINT/DAE	3°	0	Não	Aguardando formalização da aquisição pelo DAE.
Estruturar o posto de coleta da UBS Candelária com equipamentos de informática	Computadores e Impressoras adquiridos	DINT/USINFO/DAB	1º	0	Não	Não houve a implementação do posto de coleta.
Adquirir materiais permanentes (centrífugas, microscópios)	Materiais permanentes adquiridos	DINT	1º, 2º e 3°	100%	Sim	
Adquirir insumos para continuidade do serviço	Insumos adquiridos	DINT	1º, 2º e 3°	100%	Sim	

Ações	Indicador	Responsável	Prazo (Quadrimestre)	Resultado Alcançado	Ação Alcançada (Sim/Não/Parcial)	Avaliação dos Resultados
Lotar 01 motoboy para ampliação da rede de laboratório	Motoboy contratado	DINT/DAD	3º	0	Não	Ação reprogramada.
Implementar o serviço de exame de coagulação nas unidades de urgência	Serviço implementado	DINT	3º	1	Sim	

EIXO I: CONSOLIDAÇÃO DOS PRINCÍPIOS DO SUS	
DIRETRIZ ASSOCIADA	**Diretriz 6:** Fortalecer a política municipal de educação permanente em saúde contemplando todos os níveis de atenção, articulando o processo de formação com as necessidades reais dos usuários/as identificadas nodesenvolvimento das ações e serviços de saúde.

Objetivo Estratégico 6.1: Investir em qualificação e fixação dos/as profissionais para o SUS, através da educação permanente, com ênfase na atenção integral e na abordagem sobre o processo saúde/doença mental dos trabalhadores/as da rede de serviços do município do Natal,em parceria com instituições públicas de ensino.

Nº	Descrição da Meta	Indicador para monitoramento e avaliação da meta	Meta Plano (2022-2025)	Meta Prevista para 2024	Unidade de Medida
147	Implantar 01 plano municipal de educação permanente	Número de UPAS com escala completa de profissionais de psicologia.	01	-	Número

Ações	Indicador	Responsável	Prazo (Quadrimestre)	Resultado alcançado	Meta alcançada (sim/não/parcial)	Avaliação resultados
Elaborar 01 portaria do Plano municipal de educação permanente	Portaria elaborada	SADGS/DGTES/ SEPAES	1ª	-	Parcial	A ação encontra-se em elaboração.
Publicar 01 portaria do Plano municipal de educação permanente	Portaria publicada	Gabinete/SADGS/ DGTES/SEPAES	2ª	-	Não	Ação prevista para o 2025

Nº	Descrição da Meta	Indicador para monitoramento e avaliação da meta	Meta Plano (2022-2025)	Meta Prevista para 2024	Unidade de Medida
148	Ampliar em 40% o percentual de trabalhadores estatutários do quadro da SMS, acrescentando cargos de categorias profissionais da saúde e afins, não existentes na SMS, de forma a contemplar a realidade/necessidade das políticas públicas de saúde.	Percentual de ampliação de trabalhadores estatutários no quadro da SMS.	40%	15%	Percentual

Ações	Indicador	Responsável	Prazo (Quadrimestre)	Resultado alcançado	Meta alcançada (sim/não/parcial)	Avaliação resultados
Realizar convocações de 100% das vagas remanescentes de profissionais através do concurso 2018	Número de profissionais convocados % de profissionais lotados	SADGS/DGTES/ SGRTS	2º e 3º	405	Parcial	

Nº	Descrição da Meta	Indicador para monitoramento e avaliação da meta	Meta Plano (2022-2025)	Meta Prevista para 2024	Unidade de Medida
149	Implementar 100% da política municipal de educação permanente, contemplando a necessidade de aprimoramento e ampliação dos serviços da rede pública municipal.	Percentual de implementação da política municipal de educação permanente	100%	25%	Percentual

Ações	Indicador	Responsável	Prazo (Quadrimestre)	Resultado alcançado	Meta alcançada (sim/não/parcial)	Avaliação resultados
Viabilizar apoio logístico de local e recursos multimídia para a execução de atividades de Educação permanente em Saúde em conforme especificado nas metas da Programação Anual de Saúde e solicitado pelos referidos departamentos	Número de apoio logístico viabilizado	DGTES/SEPAES/ Instituições de ensino	1º, 2º e 3º	60 auditórios 14 laboratórios 18 Salas 92 total	Sim	-
Realizar cooperação técnica entre a Secretaria Municipal de Saúde e a Secretaria de Saúde Pública do Rio Grande do Norte (SESAP) para realização das atividades de Educação Permanente	Cooperação técnica e atividades realizadas	DGTES/SEPAES/ SESAP	1º, 2º e 3º	-	Não	Não foram realizadas atividades nesse quadrimestre que envolvesse a SESAP

Ações	Indicador	Responsável	Prazo (Quadrimestre)	Resultado alcançado	Meta alcançada (sim/não/parcial)	Avaliação resultados
Realizar cooperação técnica entre a SMS e a UFRN para realização das atividades de Educação Permanente, incluindo, PET-Saúde, Cursos de aperfeiçoamento, Residências Multiprofissionais em Saúde, Especializações e Mestrado (acadêmico e/ou profissional), conforme projetos apresentados.	Cooperação técnica e atividades realizadas conforme número de projetos formalmente apresentados	DGTES/SEPAES/ UFRN	1º, 2º e 3º	-	Sim	Participação do PET-Saúde equidade; Programa Pesquisa para o SUS (PPSUS) com Oferta com vagas para o município; Programa de Pós-graduação em Gestão da Qualidade em Serviços de Saúde- QUALISAÚDE com oferta de vagas para o município; Programa de Pós-Graduação em Saúde da Família- RENASF com vagas para município.
Fornecer coffee break nos eventos e nas capacitações realizadas	Fornecimento realizado	DGTES/GABINETE	1º, 2º e 3º	0	Não	Ação prevista para 2025

Nº	Descrição da Meta	Indicador para monitoramento e avaliação da meta	Meta Plano (2022-2025)	Meta Prevista para 2024	Unidade de Medida
150	Efetivar anualmente as celebrações de 100% dos termos de convênio para estágios entre a SMS e as instituições de ensino	Percentual das celebrações dos termos de convênio para estágio.	100%	100%	Percentual

Ações	Indicador	Responsável	Prazo (Quadrimestre)	Resultado alcançado	Meta alcançada (sim/não/parcial)	Avaliação resultados
Lotar 139 estagiários (estágio não-obrigatório) graduandos e de nível médio e técnico profissionalizante para a SMS Natal	Número de estagiário contratados	SEPAES/CIEE/ SAD-GS/ Instituições de Ensino	1º, 2º e 3º	202	Sim	-
Criar o Comitê Contrato Organizativo de Ação Pública e Ensino - (COAPES)	Comitê criado	SEPAES/CMS	2º	0	Parcial	Realização de estudo de atualização da Resolução nº 028/2022
Celebrar 100% convênios a partir do Contrato Organizativo de Ação Pública e Ensino (COAPES)	Convênios celebrados	SEPAES/ ASSEJUR/Gabinete do Secretário	3º	0	Não	Ação prevista para 2025
Firmar parceria com a UFRN para apoiar e fortalecer a implementação do PET-SAÚDE	PET-saúde apoiado e implementado	SGRTS/DGTES/UFRN-DSC	1º e 2º	1	Sim	-

Nº	Descrição da Meta	Indicador para monitoramento e avaliação da meta	Meta Plano (2022-2025)	Meta Prevista para 2024	Unidade de Medida
151	Implementar 100% do plano municipal de educação permanente	Percentual de implementação do Plano de Preceptoria	100%	25%	Percentual

Ações	Indicador	Responsável	Prazo (Quadrimestre)	Resultado alcançado	Meta alcançada (sim/não/parcial)	Avaliação resultados
Mapear as necessidades de Educação Permanente em Saúde na Rede de Atenção à Saúde	Necessidade mapeada	DGTES/SEPAES / Distritos Sanitários e Departamentos da SMS	2ª	1	Sim	-
Articular capacitação entre o Setor de Educação Permanente em Saúde e Articulação Ensino-Serviço e os demais departamentos da Secretaria	Número de capacitações realizadas	DGTES/SEPAES/ Demais departamentos	2ª e 3ª	-	Sim	há apoio técnico, pedagógico e logístico do SEPAES aos departamentos, quando solicitado, ou quando promovido conjuntamente.
Instituir 01 Sistema de Informação que contemple as ações de Educação Permanente em Saúde	Número de sistema instituído	DGTES/SEPAES/ USINFO	3º	1	Parcial	Em elaboração para adequações da funcionalidade. Ação prevista para 2025

Nº	Descrição da Meta	Indicador para monitoramento e avaliação da meta	Meta Plano (2022-2025)	Meta Prevista para 2024	Unidade de Medida
152	Destinar anualmente 20% das vagas em eventos da educação permanente ofertadas pela SMS Natal para representantes dos conselhos locais e/ou CMS ao longo de todo o PMS	Percentual de vagas destinadas anualmente em eventos da educação permanente ofertadas pela SMS Natal.	20%	20%	Percentual

Ações	Indicador	Responsável	Prazo (Quadrimestre)	Resultado alcançado	Meta alcançada (sim/não/parcial)	Avaliação resultados
Divulgar 100% dos eventos de educação permanente (congresso, fórum, oficinas, cursos, etc.) ofertadas pela SMS Natal para o Conselho Municipal de Saúde, por meios virtuais e/ou presenciais	Percentual de divulgação dos eventos ofertados	DGTES/SEPAES /SAD-GS/ CMS	1º, 2º e 3º	100%	Sim	-

Nº	Descrição da Meta	Indicador para monitoramento e avaliação da meta	Meta Plano (2022-2025)	Meta Prevista para 2024	Unidade de Medida
153	Realizar anualmente 01 levantamento do número de profissionais existentes e ativos na SMS por categoria profissional.	Levantamento do número de profissionais por categoria e serviços realizado	01	01	Número

Ações	Indicador	Responsável	Prazo (Quadrimestre)	Resultado alcançado	Meta alcançada (sim/não/parcial)	Avaliação resultados
Realizar 01 mapeamento do número de profissionais existente e ativo na SMS por categoria profissional	Número de levantamento realizado	DGTES/SGRTS/ NCL	1º, 2º e 3º	3	Sim	-

Nº	Descrição da Meta	Indicador para monitoramento e avaliação da meta	Meta Plano (2022-2025)	Meta Prevista para 2024	Unidade de Medida
154	Dimensionar a cada 2 anos o número de profissionais necessários segundo protocolo vigente (quando se aplicar), para cada unidade de serviço de saúde/departamento/setor/núcleo e/ou outros serviços da instituição por categoria profissional.	Número de dimensionamento realizado a cada 2 anos	01	-	Número

Ações	Indicador	Responsável	Prazo (Quadrimestre)	Resultado alcançado	Meta alcançada (sim/não/parcial)	Avaliação resultados
Elaboração de Instrumento de coleta de dados para visita técnica na Atenção Básica	Número de instrumento elaborado	DGTES/SGRTS/ DAB/DISTRITOS	2º	1	Sim	Acrescenta-se ainda que no 2º quadrimestre foram realizadas visitas e relatórios de dimensionamento de todas as unidades do Distrito Leste;
Realização 01 dimensionamento da Atenção Básica	Número de dimensionamento realizado	DGTES/SGRTS/DAB/ DISTRITOS	3º	1	Sim	

Ações	Indicador	Responsável	Prazo (Quadrimestre)	Resultado alcançado	Meta alcançada (sim/não/parcial)	Avaliação resultados
Realizar atualização de 01 dimensionamento da Rede de Urgência e Emergência Unidades de Pronto Atendimento- UPAS	Número de dimensionamento realizado	DGTES/SGRTS/ DAE/DISTRITOS	2º	0	Parcial	Serviço de alta compelxidade: Conclusão da atualização do dimensionamento do novo hospital municipal com novos quantitativos de leitos e baseado na planta Reforça que o dimensionamento deve ser constatemente atualizado em decorrencia das convocações e remanejamentos

Nº	Descrição da Meta	Indicador para monitoramento e avaliação da meta	Meta Plano (2022-2025)	Meta Prevista para 2024	Unidade de Medida
155	Dimensionar o quantitativo de alunos/as a serem alocados/as nos serviços de saúde, divididos por unidade, departamento, setor, núcleo e/ou outros serviços, por curso e nível de formação para realização das práticas acadêmicas na SMS de forma a definir o número máximo por categoria/profissão para cada unidade, serviço e/ou setor	Número de dimensionamento realizado	01	-	Número

Ações	Indicador	Responsável	Prazo (Quadrimestre)	Resultado alcançado	Meta alcançada (sim/não/parcial)	Avaliação resultados
Mapeamento de quantitativo de alunos/as a serem alocados/as nos serviços de saúde	Mapeamento realizado	DGTES/SEPAES/ DISTRITOS SANITÁRIOS/Demais departamentos	2º	1	Parcial	Construção do instrumento de coleta de dados de dimensionamento por nível de complexidade
Atualização da Portaria de Dimensionamento de Estágio, Práticas Supervisionadas e Atividades Acadêmicas e Técnicas em Saúde	Número de portaria atualizada	DGTES/SEPAES	2º e 3º	-	Não	Criação do instrumento de coleta de dados. Ação prevista para 2025.1
Republicação da Portaria de Dimensionamento de Estágio, Práticas Supervisionadas e Atividades Acadêmicas e Técnicas em Saúde	Portaria publicada	DGTES/SEPAES/SAD-GS/GABINETE	3º	-	Não	Criação do instrumento de coleta de dados. Ação prevista para 2025.1

Nº	Descrição da Meta	Indicador para monitoramento e avaliação da meta	Meta Plano (2022-2025)	Meta Prevista para 2024	Unidade de Medida
156	Realizar 01 levantamento dos cargos/categorias profissionais não existentes no quadro da SMS e tomar providência para a sua inclusão para a criação dos cargos e sua inclusão no PCCS	Levantamento dos cargos/categorias profissionais realizado e cargos criados.	01	-	Número

Ações	Indicador	Responsável	Prazo (Quadrimestre)	Resultado alcançado	Meta alcançada (sim/não/parcial)	Avaliação resultados
Realizar levantamento dos cargos/categorias profissionais não existentes no quadro da SMS	Levantamento dos cargos/categorias profissionais realizado	DGTES/SGRTS/ Núcleo Dimensionamento/ DAB/DAE	2º	0	Não	Meta prevista para 2025
Elaborar Proposta de inclusão dos cargos/categorias profissionais não existentes no quadro da SMS para o executivo encaminhar a inclusão ao poder legislativo	Proposta elaborada e encaminhada ao chefe do poder executivo	DGTES/CMS/Mesa de Negociação SUS	2º	0	Não	Meta prevista para 2025

Nº	Descrição da Meta	Indicador para monitoramento e avaliação da meta	Meta Plano (2022-2025)	Meta Prevista para 2024	Unidade de Medida
157	Implantar 01 política municipal de preceptoria no SUS.	Número de Política Municipal de Preceptoria implantada	01	-	Número

Ações	Indicador	Responsável	Prazo (Quadrimestre)	Resultado alcançado	Meta alcançada (sim/não/parcial)	Avaliação resultados
Elaboração de portaria da política municipal de preceptoria no SUS	Número de portaria elaborada	DGTES/SEPAES /NEP/DISTRITO SANITÁRIOS	1º	-	Parcial	Encontra-se em processo de elaboração
Publicação da portaria da política municipal de preceptoria no SUS	Portaria publicada	DGTES/SEPAES /NEP/SAD-GS/GABINETE	3º	-	Não	Ação prevista para o ano de 2025

Nº	Descrição da Meta	Indicador para monitoramento e avaliação da meta	Meta Plano (2022-2025)	Meta Prevista para 2024	Unidade de Medida
158	Implementar 01 da política municipal de preceptoria no SUS.	Percentual de implementação da política de preceptoria implementado.	100%	25%	Percentual

Ações	Indicador	Responsável	Prazo (Quadrimestre)	Resultado alcançado	Meta alcançada (sim/não/parcial)	Avaliação resultados
Realizar 01 levantamento de trabalhadores da rede com experiência em preceptoria	Número de levantamento realizado	DGTES/SEPAES/ SGRTS/NCL e DISTRITOS SANITÁRIOS	1º	-	Não	Ação prevista para 2025
Criar 01 sistema de informação para administrar o fluxo de consulta de dados da preceptoria	Número de sistema de informação criado	DGTES/SEPAES	1°	-	Parcial	Sistema criado, todavia, ainda encontra-se em processo de adaptação

Nº	Descrição da Meta	Indicador para monitoramento e avaliação da meta	Meta Plano (2022-2025)	Meta Prevista para 2024	Unidade de Medida
159	Lotar profissional de psicologia nas escalas de plantão 24hs nas equipes de saúde das 4 Unidades de Pronto-Atendimento (UPAS).	Número de UPAS com escala completa de profissionais de psicologia.	04	04	Número

Ações	Indicador	Responsável	Prazo (Quadrimestre)	Resultado alcançado	Meta alcançada (sim/não/parcial)	Avaliação resultados
Lotar 01 profissional de psicologia em cada UPA	Número de profissional lotado	DGTES/SGRTS/ DAE	2º e 3º	0	Não	Embora houveram convocações da categoria. Tais profissionais foram lotados em outros serviços

Nº	Descrição da Meta	Indicador para monitoramento e avaliação da meta	Meta Plano (2022-2025)	Meta Prevista para 2024	Unidade de Medida
160	Criar e implantar a Residência Multiprofissional em saúde na Atenção Básica de Saúde/ APS -SMS-Natal em parceria com a UFRN	Número de Residência Multiprofissional criada e implementada na rede de atenção básica /APS -SMS-Natal.	01	-	Número

Ações	Indicador	Responsável	Prazo (Quadrimestre)	Resultado alcançado	Meta alcançada (sim/não/parcial)	Avaliação resultados
Elaboração da minuta do Projeto de Lei de criação da Residência Multiprofissional em Saúde	Minuta elaborada	DGTES/SEPAES/ NURES	2º e 3º	1	Sim	
Implantação da Comissão de Residência Multiprofissional – COREMU	Comissão implantada	DGTES/SEPAES/ NURES/DAB	3º	-	Não	Ação prevista para o 2025
Elaboração e submissão do Pedido de Credenciamento Provisório do Programação Ministério da Educação	Pedido de credenciamento submetido	DGTES/SEPAES/ NURES/SADGS/ DAB/GABINETE	3º	-	Não	Ação prevista para o 2025

Objetivo Estratégico 6.2: Desprecarizar o trabalho em saúde nos serviços do SUS na esfera pública municipal, mediante a realização de concurso público e a substituição de pessoal terceirizado e serviços prestados por servidores/as concursados.

Nº	Descrição da Meta	Indicador para monitoramento e avaliação da meta	Meta Plano (2022-2025)	Meta Prevista para 2024	Unidade de Medida
161	Atualizar a lei complementar n° 120/2010 – PCCVS, resguardando todas as profissões de atuação da saúde de acordo com a constituição federal de 1988 e resolução nº 218/1997 do conselho nacional de saúde.	Percentual de atualização da Lei complementar nº 120/2010	100%	50%	Percentual

Ações	Indicador	Responsável	Prazo (Quadrimestre)	Resultado alcançado	Meta alcançada (sim/não/parcial)	Avaliação resultados
Reativar a comissão para dar continuidade ao processo de atualização da Lei Complementar nº 120/2010 (PCCV-SAÚDE)	Comissão reativada	DGTES/Demais departamentos/ Gabinete	3º	-	Não	Ação prevista para o 2025
Implantar o Plano de Carreira Cargos e Salários dos servidores da saúde, incluindo o PCCSL dos médicos	PCCSL implementado	DGTES/GS-CMS /MPT Mesa de Negociação SUS	2º e 3º	0	Não	Ação prevista para o 2025
Elaborar a proposta de criação dos criar Cargos para convocar profissionais aprovados no concurso público.	Proposta elaborada	DGTES/GS-CMS /MPT Mesa de Negociação SUS Promotoria da Saúde	1º	0	Não	Ação prevista para o 2025
Providenciar as medidas cabíveis para a convocação, nomeação e lotação de 100% dos profissionais aprovados no cadastro de reserva do concurso público de 2018.	% de Profissionais convocados, nomeados e lotados	DGTES/GS-	1º 2º e 3º	405 convocações 189 lotações	Parcial	Encerramento da vigência do concurso
Negociar, definir e implantar formalmente data base para reajuste dos trabalhadores e trabalhadoras em saúde da SMS/Natal.	Data Base negociada, definida, formalizada e implantada	DGTES/GS-CMS/MPT Mesa de Negociação SUS	1º	0	Não	Ação prevista para o 2025

Nº	Descrição da Meta	Indicador para monitoramento e avaliação da meta	Meta Plano (2022-2025)	Meta Prevista para 2024	Unidade de Medida
162	Elaborar 01 regimento interno para a SMS Natal	Número de Regimento interno para a SMS	01	-	Número

Ações	Indicador	Responsável	Prazo (Quadrimestre)	Resultado alcançado	Meta alcançada (sim/não/parcial)	Avaliação resultados
Constituir um grupo de trabalho para a discussão do regimento interno da SMS Natal	Grupo de trabalho criado	ASPLAN/ ASSEJUR/ Gabinete/ Demais departamentos Mesa de negociação SUS	3º	0	Parcial	Abertura de processo para realizar regimento interno

Nº	Descrição da Meta	Indicador para monitoramento e avaliação da meta	Meta Plano (2022-2025)	Meta Prevista para 2024	Unidade de Medida
163	Elaborar 1 código de ética para o servidor público municipal.	Número de código de ética para o servidor Público municipal.	01	-	Número

Ações	Indicador	Responsável	Prazo (Quadrimestre)	Resultado alcançado	Meta alcançada (sim/não/parcial)	Avaliação resultados
Constituir um grupo de trabalho para a discussão do Código de Ética do Servidor Público	Grupo de trabalho criado	DGTES/Demais departamentos/ Gabinete/ Mesa de negociação SUS	3º	0	Não	Ação prevista para 2025

Objetivo Estratégico 6.3: Fortalecer o funcionamento da mesa municipal de negociação permanente do SUS em Natal (MMNP-SUS/Natal).

Nº	Descrição da Meta	Indicador para monitoramento e avaliação da meta	Meta Plano (2022-2025)	Meta Prevista para 2024	Unidade de Medida
164	Realizar 4 reuniões anuais para as ações da mesa municipal de negociação permanente do SUS (MMNP-SUS/Natal).	Número de reuniões realizadas ao ano para ações da mesa de negociação permanente.	04	04	Número

Ações	Indicador	Responsável	Prazo (Quadrimestre)	Resultado alcançado	Meta alcançada (sim/não/parcial)	Avaliação resultados
Realização de no mínimo 02 reuniões semestrais para as ações da mesa municipal de negociação permanente do SUS (MMNP-SUS/Natal)	No mínimo 04 Reuniões anual realizadas	Gabinete do Secretário/ SEMAD/ SAD-GS/ DGTES/ profissionais da RAS	1º, 2º e 3º	0	Não	Mesa desativada

Objetivo Estratégico 6.4: Implementar a Política Municipal de Promoção da Saúde do Trabalhador do SUS/Natal (PMPSTS).

Nº	Descrição da Meta	Indicador para monitoramento e avaliação da meta	Meta Plano (2022-2025)	Meta Prevista para 2024	Unidade de Medida
165	Implementar anualmente em 100% a política municipal de promoção da saúde do trabalhador do SUS/Natal (PMPSTS)	Percentual da política municipal de saúde do trabalhador implementada	100%	25%	Número

Ações	Indicador	Responsável	Prazo (Quadrimestre)	Resultado alcançado	Meta alcançada (sim/não/parcial)	Avaliação resultados
Realizar 12 ações cada quadrimestre do Projeto "Acolher" - Escuta qualificada e acolhimento humanizado para os profissionais da saúde	Ações realizadas	DGTES/SGRTS/ NSTS	1º, 2° e 3°	129	Sim	
Realizar 18 ações cada quadrimestre do Projeto "Vida Saudável" - Atividade física para os servidores que participam do projeto vida saudável	Ações realizadas	DGTES/SGRTS/ NSTS	1º, 2° e 3°	140	Sim	
Realizar 05 ações cada quadrimestre do Projeto "Cuidar-se para Cuidar" - Ações de prevenção e promoção em saúde do trabalhador com foco no autocuidado	Ações realizadas	DGTES/SGRTS/ NSTS	1º, 2° e 3°	90	Sim	
Realizar 03 ações cada quadrimestre do Projeto "Saúde e Segurança do Trabalho" - Ações de promoção em saúde e prevenção de doenças com foco na higiene ocupacional	Ações realizadas	DGTES/SGRTS/ NSTS	1º, 2° e 3°	136	Sim	
Formalizar, viabilizar e fortalecer o PET – VALORIZAÇÃO DAS TRABALHADORAS E TRABLHADORES DO SUS -construindo caminhos para equidade no trabalho em saúde	PET formalizado, apoiado, implementado e fortalecido	SGRTS / DGTES/UFRN-DSC	1º, 2º e 3º	1	Sim	
Firmar parceria cenário de práticas para estágio curricular e residência multiprofissional em saúde e os projetos acadêmicos em parceria com UFRN	Parceria formalizada	SGRTS / DGTES/UFRN	1º	1	Sim	Há convênio estabelecido entre a SMS e UFRN,

Ações	Indicador	Responsável	Prazo (Quadrimestre)	Resultado alcançado	Meta alcançada (sim/não/parcial)	Avaliação resultados
com ações voltadas para a qualificação e fortalecimento do NASTT dedicado ao desenvolvimento de ações voltadas para a valorização dos trabalhadores e trabalhadoras do SUS.						diariamente recebe-se projetos de extensão, estágio curricular obrigatório e residência com este fito.
Implementar cenário de práticas para estágio curricular e residência multiprofissional em saúde e demais projetos acadêmicos em parceria com UFRN com ações voltadas para a qualificação e fortalecimento do NASTT dedicado ao desenvolvimento de ações voltadas para a valorização dos trabalhadores e trabalhadoras do SUS.	Cenário de prática e projetos acadêmicos implementados	SGRTS / DGTES/UFRN	1º, 2 º e 3º	1	Sim	Há convênio estabelecido entre a SMS e UFRN, diariamente recebe-se projetos de extensão, estágio curricular obrigatório com este fito.

EIXO II: DEMOCRACIA E SAÚDE COMO DIREITO	
DIRETRIZ ASSOCIADA	**Diretriz 7:** Fortalecer as instâncias de controle social do SUS e a gestão participativa no âmbito do SUS municipal

Objetivo Estratégico 7.1: Fortalecer as instâncias de controle social do SUS e a gestão participativa no âmbito do SUS Municipal.

Nº	Descrição da Meta	Indicador para monitoramento e avaliação da meta	Meta Plano (2022-2025)	Meta Prevista para 2024	Unidade de Medida
166	Garantir 100% das condições de estrutura física, material, técnica, administrativa e pessoal para o funcionamento do Conselho Municipal de Saúde de Natal.	Veículos disponibilizados, 01 impressora multifunctional disponibilizada, 01 notbook, 01 filmadora, 02 celulares, 01 data show, 01 caixa de som, 02 microfones, 02 salas adquirido 01 auditório estruturado.	100%	100%	Percentual

Ações	Indicador	Responsável	Prazo (Quadrimestre)	Resultado alcançado	Meta alcançada (sim/não/parcial)	Avaliação resultados
Adquirir equipamentos para o CMS (01 notebook, 01 filmadora, 02 celulares, 01 data show, 01 caixa de som e 02 microfones)	Número de equipamentos adquiridos	CMS/ Gabinete do Secretário/SMS	1º			
Adquirir 01 impressora multifunctional	Impressora adquirida	CMS/ Gabinete do Secretário/SMS	-			
Estruturar e disponibilizar 02 salas para funcionamento do CMS	Salas estrturadas e disponibilizadas	CMS/ Gabinete do Secretário/SMS	1 e 2º			
Estruturar e disponibilizar 01 auditório/ para uso prioritário do CMS com capacidade para 50 pessoas	Auditório esrturuado e disponiblizado	CMS/ Gabinete do Secretário/SMS	2º			

Nº	Descrição da Meta	Indicador para monitoramento e avaliação da meta	Meta Plano (2022-2025)	Meta Prevista para 2024	Unidade de Medida
167	Criar cargos no PCCS para provimento de 3 servidores /as efetivos/as de nível superior para a SETEX/CMS/Natal nos termos da Resolução CMS 017/2005 (01) Cargo de Secretária Executiva e 02 Cargos de Secretária Adjunta.	01 Cargo de Secretária(o) Executiva criado 02 Cargos de Secretária(o) Executiva Adjunta(a) criados	100%	100%	Percentual

Ações	Indicador	Responsável	Prazo (Quadrimestre)	Resultado alcançado	Meta alcançada (sim/não/parcial)	Avaliação resultados
Elaborar proposta de alteração do PCCS para subsidiar o exectuvo no processo de criação de cargos no PCCS para provimento de 3 servidores /as efetivos/as de nível superior para a SETEX/CMS/Natal nos termos da Resolução CMS 017/2005 (01) Cargo de Secretária Executiva e 02 Cargos de Secretária Adjunta	Proposta elaborada e enviada ao chefe do poder executivo	CMS/ Gabinete do Secretário/SMS	1º			
Mobilização junto ao chefe do poder executivo com o objetivo de viabilizar a criação de cargos no PCCS para provimento de 3 servidores /as efetivos/as de nível superior para a SETEX/CMS/Natal	Mobilização realizada	CMS/ Gabinete do Secretário/SMS	1º			
Articulação com a Câmara de Vereadores de Natal com o objetivo de viabilizar a criação de cargos no PCCS para provimento de 3 servidores /as efetivos/as de nível superior para a SETEX/CMS/Natal	Articulação realizada	CMS/ Gabinete do Secretário/SMS	1º			

Nº	Descrição da Meta	Indicador para monitoramento e avaliação da meta	Meta Plano (2022-2025)	Meta Prevista para 2024	Unidade de Medida
168	Consistir a equipe da SETEX/CMS/Natal com 3 funcionários/as do quadro efetivo de nível superior nos termos da Resolução CMS 017/2005.	03 servidores/as efetivos/as de nível superior lotados e em pleno exercício	100%	100%	Percentual

Ações	Indicador	Responsável	Prazo (Quadrimestre)	Resultado alcançado	Meta alcançada (sim/não/parcial)	Avaliação resultados
Lotação de 02 servidores/as do quadro de pessaol efetivo de nível superior na SETEX/SMS nos termos da Resolução CMS 017/2005.	Número de servidores lotados	SGRTS/DGTES/ /SAD-GS	1º			
Lotação de 01 servidor/a do quadro de pessoal efetivo de nível superior na SETEX/SMS nos termos da Resolução CMS 017/2005.	Número de servidores lotados	SGRTS/DGTES/ /SAD-GS	2º			

Nº	Descrição da Meta	Indicador para monitoramento e avaliação da meta	Meta Plano (2022-2025)	Meta Prevista para 2024	Unidade de Medida
169	Disponibilizar automóvel para uso exclusivo das atividades do CMS, assegurando transporte 24h para locomoção dos conselheiros e servidores da SETEX a serviço do referido Conselho.	Um automóvel disponibilizado 24h	100%	100%	Percentual

Ações	Indicador	Responsável	Prazo (Quadrimestre)	Resultado alcançado	Meta alcançada (sim/não/parcial)	Avaliação resultados
Destinar automóvel exclusivo para atividades do CMS	Autómovel com motorista disponibilizado	GAB	1º , 2º e 3º			

Ações	Indicador	Responsável	Prazo (Quadrimestre)	Resultado alcançado	Meta alcançada (sim/não/parcial)	Avaliação resultados
Seleção do condutor do automóvel para atividades do CMS pela presidência do CMS	Condutor escolhido pelo CMS	CMS	1º			

Nº	Descrição da Meta	Indicador para monitoramento e avaliação da meta	Meta Plano (2022-2025)	Meta Prevista para 2024	Unidade de Medida
170	Viabilizar a realização de 100% das conferências municipais de saúde conforme prazos previstos pelo Conselho Nacional de Saúde, inclusive as conferências de temáticas especificas	Percentual de conferências realizadas	100%	100%	Percentual

Ações	Indicador	Responsável	Prazo (Quadrimestre)	Resultado alcançado	Meta alcançada (sim/não/parcial)	Avaliação resultados
Organizar e realizar 100% das conferências municipais de saúde convocadas pelo Conselho Nacional de Saúde	Nº de conferencias convocadas e Nº de conferências realizadas	CMS/GAB	1º, 2º e 3º			

Nº	Descrição da Meta	Indicador para monitoramento e avaliação da meta	Meta Plano (2022-2025)	Meta Prevista para 2024	Unidade de Medida
171	Implementar 01 assessoria de comunicação do CMS/Natal	Uma assessoria de comunicação implementada	100%	100%	Percentual

Ações	Indicador	Responsável	Prazo (Quadrimestre)	Resultado alcançado	Meta alcançada (sim/não/parcial)	Avaliação resultados
Lotar 01 jornalista do quadro de pessoal efetivo na SETEX CMS/Natal	Servidor lotado	SGRTS/DGTES/ /SAD-GS	1º			

Nº	Descrição da Meta	Indicador para monitoramento e avaliação da meta	Meta Plano (2022-2025)	Meta Prevista para 2024	Unidade de Medida
172	Assegurar a realização de 4 seminários sob a forma de devolutiva da implementação das deliberações das conferências de saúde realizadas.	Número de seminários realizados	04	02	Número

Ações	Indicador	Responsável	Prazo (Quadrimestre)	Resultado alcançado	Meta alcançada (sim/não/parcial)	Avaliação resultados
Realizar 01 seminário / devolutiva da IV conferência municipal de saúde mental	Seminário realizado	CMS	2º			
Realizar 01 seminário / devolutiva da 9ª. conferência municipal de saúde	01 seminário realizado	CMS	3º			

Nº	Descrição da Meta	Indicador para monitoramento e avaliação da meta	Meta Plano (2022-2025)	Meta Prevista para 2024	Unidade de Medida
173	Desenvolver 06 ações de educação permanente visando capacitar sobre participação e controle social do SUS para 100% dos (as) conselheiros (as) municipais e locais de saúde, na perspectiva de fortalecimento do controle social.	Número de ações de educação permanente relizada	06	02	Número

Ações	Indicador	Responsável	Prazo (Quadrimestre)	Resultado alcançado	Meta alcançada (sim/não/parcial)	Avaliação resultados
Realizar 01 Oficina de capacitação de conselheiros e movimento sindical sobre saúde do trabalhador e o funcionamento da CISTT/CMS	Oficina realizada	CMS	1º			
Realizar 01 Oficina de capacitação de conselheiros e movimentos sociais sobre saúde da mulher para constituição da CISSM-CMS	Oficina realizada	CMS	2º			

Nº	Descrição da Meta	Indicador para monitoramento e avaliação da meta	Meta Plano (2022-2025)	Meta Prevista para 2024	Unidade de Medida
174	Implementar/reativar os Conselhos Locais de Saúde nas 80 unidades de saúde (atenção básica e saúde mental).	Número de Conselhos Locais de Saúde implementados.	80	40	Número

Ações	Indicador	Responsável	Prazo (Quadrimestre)	Resultado alcançado	Meta alcançada (sim/não/parcial)	Avaliação resultados
Elaborar e publicar edital eleições CLS	Edital elaborado e publicado	CMS	1º			
Realizar eleições em 40 unidades	Número de unidades com eleições realizadas	CMS	2º e 3º			
Realizar 03 oficinas de capacitação sobre conselhos locais de saúde	Número de oficinas realizadas	CMS	1º, 2º e 3º			

Nº	Descrição da Meta	Indicador para monitoramento e avaliação da meta	Meta Plano (2022-2025)	Meta Prevista para 2024	Unidade de Medida
175	Participar da formulação, deliberação e acompanhamento de 100% dos instrumentos de planejamento e gestão e avaliação da política de saúde no âmbito do SUS Municipal.	PMS, LDO, PAS, RAG, LOA avaliado e deliberado	100%	100%	Percentual

Ações	Indicador	Responsável	Prazo (Quadrimestre)	Resultado alcançado	Meta alcançada (sim/não/parcial)	Avaliação resultados
Apreciar e deliberar sobre o relatório do 3º quadrimestre 2023	RDQA apreciado e deliberado	CMS	1º			
Apreciar e deliberar sobre o RAG 2023	RAG apreciado e deliberado	CMS	1º.			
Apreciar e deliberar sobre o relatório do 1º quadrimestre 2024	RDQA apreciado e deliberado	CMS	1º.			
Participar do processo de elaboração, apreciar e deliberar sobre a PAS 2025	RDQA apreciado e deliberado	CMS	2º			
Apreciar e deliberar sobre o relatório do 2º quadrimestre 2024	RDQA apreciado e deliberado	CMS	2º			
Participar do processo de elaboração, apreciar e deliberar sobre a LOA 2025	LOA apreciado e deliberado	CMS	3º			

Nº	Descrição da Meta	Indicador para monitoramento e avaliação da meta	Meta Plano (2022-2025)	Meta Prevista para 2024	Unidade de Medida
176	Estruturar 100% das condições de funcionamento da Secretaria Executiva do Conselho Municipal de Saúde- (SETEX /CMS)	SETEX /CMS 100% estruturada	100%	100%	Percentual

Ações	Indicador	Responsável	Prazo (Quadrimestre)	Resultado alcançado	Meta alcançada (sim/não/parcial)	Avaliação resultados
Aquisição de equipamentos	Equipamentos adiquridos	-	1º			
Disponibilização de impressora multifuncional	Impressoa multifunctional disponsibilizada	-	1º			
02 telefone celular disponibilizado	Telefones disponibilizados	-	1º e 2º			
03 servidores efetivos de nível superior lotados na SETEX CMS	Servidores lotados	-	1º, 2º e 3º			

Nº	Descrição da Meta	Indicador para monitoramento e avaliação da meta	Meta Plano (2022-2025)	Meta Prevista para 2024	Unidade de Medida
177	Acompanhar e dar suporte ao funcionamento dos conselhos locais de saúde implementados.	100% dos conselhos locais implementados devidamente acompanhados.	100%	100%	Percentual

Ações	Indicador	Responsável	Prazo (Quadrimestre)	Resultado alcançado	Meta alcançada (sim/não/parcial)	Avaliação resultados
Realizar visitas as unidades de saúde para implanter e/ou acompanhar o processo de implantação dos CLS	Número de unidades visitadas	CMS	1º, 2º e 3º			
Realizar 01 reunião com conselheiros locais por Distrito Sanitário	Número de reuniões realizadas	CMS	1º, 2º e 3º			
Realizar 01 plenária municipal de conselheiros locais e representantes de movimentos social, comuitários e popular	Plenária municipal realizada	CMS	3º			

Nº	Descrição da Meta	Indicador para monitoramento e avaliação da meta	Meta Plano (2022-2025)	Meta Prevista para 2024	Unidade de Medida
178	Participar ativamente e fortalecer a rearticulação apoiando e dando suporte ao funcionamento do Forúm em defesa do SUS e contra privatização da saúde.	Um fórum rearticulado e em funcionamento	01	-	Número

Ações	Indicador	Responsável	Prazo (Quadrimestre)	Resultado alcançado	Meta alcançada (sim/não/parcial)	Avaliação resultados
Realizar seminário de rearticulação do FORUM EM DEFESA DO SUS E CONTRA A PRIVATIZAÇÃO DA SAÚDE	Seminário realizado	CMS	2º			
Realizar 02 reuniões com o segmento dos trabalhadores em saúde e dirigentes do movimento sindical e conselhos profissionais de saúde sobre a rearticulaçaõ do FORUM EM DEFESA DO SUS E CONTRA A PRIVATIZAÇÃO DA SAÚDE	Número de reuniões realizadas	CMS/CES-RN	1º			
Realizar 02 reuniões com o segmento dos usuários e dirigentes do movimento social, comunitário, sindical com vistas a rearticulação do FORUM EM DEFESA DO SUS E CONTRA A PRIVATIZAÇÃO DA SAÚDE	Número de reuniões realizadas	CMS/CES-RN	1º			
Viabilizar passagens e diárias para a participação dos conselheiros e conselheiras em 100% das atividades do fórum de conselheiros do nordeste e dos eventos regionais e nacionais em defesa do SUS e contra a privatização da Saúde.	Participação em 100% dos eventos nacionais e regionais	CMS/GAB-SMS	1º			

Nº	Descrição da Meta	Indicador para monitoramento e avaliação da meta	Meta Plano (2022-2025)	Meta Prevista para 2024	Unidade de Medida
179	Participar, acompanhar e monitorar o funcionamento da mesa negociação do SUS municipal.	Representação do CMS indicada e participando de 100% das reuniões e atividades da Mesa de negociação SUS.	100%	100%	Percentual

Ações	Indicador	Responsável	Prazo (Quadrimestre)	Resultado alcançado	Meta alcançada (sim/não/parcial)	Avaliação resultados
Participar de 100% das reuniões da mesa de negociação	Percentual de reuniões da mesa de negociação com participação	-	1º, 2º e 3º			
Designar representante CMS na mesa de negociação SUS	Representante CMS desiginado(a)	-	1º			

Nº	Descrição da Meta	Indicador para monitoramento e avaliação da meta	Meta Plano (2022-2025)	Meta Prevista para 2024	Unidade de Medida
180	Implementar o CMS/Natal como cenário de prática e estágios no SUS, conforme necessidade e particularidade das atividades do CMS e em conformidade com a Lei Federal vigente.	Número de estagiário/a compatível com a carga horária da/o preceptor/a servidora/o efetiva/o lotado/a.	03	03	Número

Ações	Indicador	Responsável	Prazo (Quadrimestre)	Resultado alcançado	Meta alcançada (sim/não/parcial)	Avaliação resultados
Articular projeto de extensão com a UFRN	Projeto articulado	CMS	1º, 2º e 3º			
Lotação de 02 estagiários curricular conforme carga horária de servidores lotados no CMS	Número de estagiários lotados	CMS/SEPAES /DGTES	1º, 2º e 3º			
Lotação 02 de estagiários(as) remunerados(as)	Número de Estágiarios(as) remunerados lotados na SETEX/CMS	CMS/SEPAES /DGTES	-			

Nº	Descrição da Meta	Indicador para monitoramento e avaliação da meta	Meta Plano (2022-2025)	Meta Prevista para 2024	Unidade de Medida
181	Criar uma comissão interinstitucional de vigilância em saúde no conselho municipal de saúde	01 comissão interinstitucional de vigilância em saúde do CMS criada	01	-	Número

Ações	Indicador	Responsável	Prazo (Quadrimestre)	Resultado alcançado	Meta alcançada (sim/não/parcial)	Avaliação resultados
Realizar oficina para a implantação da comissão interinstitutional de VISA do CMS/Natal	Oficina realizada	CMS	3º			

Nº	Descrição da Meta	Indicador para monitoramento e avaliação da meta	Meta Plano (2022-2025)	Meta Prevista para 2024	Unidade de Medida
182	Reativar a CISTT Municipal	CISTT reativada e em funcionamento	100%	100%	Percentual

Ações	Indicador	Responsável	Prazo (Quadrimestre)	Resultado alcançado	Meta alcançada (sim/não/parcial)	Avaliação resultados
Realizar 03 reuniões da CISTT-CMS/Natal	03 reuniões da CISTT realizada (01 por quadrimestre)	CMS	1 º 2º e 3º			

Nº	Descrição da Meta	Indicador para monitoramento e avaliação da meta	Meta Plano (2022-2025)	Meta Prevista para 2024	Unidade de Medida
183	Estruturar e Implementar a Comissão Interinstitucional de Saúde Mental	01 Comissão Interinstitucional de Saúde Mental estruturada e em funcionamento	100%	100%	Percentual

Ações	Indicador	Responsável	Prazo (Quadrimestre)	Resultado alcançado	Meta alcançada (sim/não/parcial)	Avaliação resultados
Realizar 01 encontro municipal com entidades, movimentos integrantes da luta antimanciomial, defesa de direitos humanos e grupos de estudos e e pesquisas em saúde mental / Observatório de Saúde Mental	01 encontro realizado	CMS	3º			
Realizar 01 reunião da Comissão Insterinsttitucional de Saúde Mental por quadrimestre	03 reuniões realizadas	CMS	1º, 2º e 3º			

Nº	Descrição da Meta	Indicador para monitoramento e avaliação da meta	Meta Plano (2022-2025)	Meta Prevista para 2024	Unidade de Medida
184	Criar e Implementar a Comissão Interinstitucional De Saúde da Mulher	01 Comissão Interinstitucional de Saúde da Mulher criada e implementada	01	-	Número

Ações	Indicador	Responsável	Prazo (Quadrimestre)	Resultado alcançado	Meta alcançada (sim/não/parcial)	Avaliação resultados
Realziar 01 reunião com entidades e movimentos de mulheres – Forum / Federação e grupos feministas.	01 reunião realizada	CMS	2º			
Realizar 01 reunião conjunta com o Conselhos (estadual e municipal) da mulheres.	01 reunião conjunta realizada	CMS	3º			

Nº	Descrição da Meta	Indicador para monitoramento e avaliação da meta	Meta Plano (2022-2025)	Meta Prevista para 2024	Unidade de Medida
185	Ampliar para duas o número de salas para funcionamento do CMS.	Nº de salas ampliadas	02	02	Número

Ações	Indicador	Responsável	Prazo (Quadrimestre)	Resultado alcançado	Meta alcançada (sim/não/parcial)	Avaliação resultados
Identificar, requisitar e estruturar mais 01 sala para o CMS	02 salas CMS estrturada	Gabinete / CMS	1º			

Objetivo Estratégico 7.2: Fortalecer e descentralizar o Sistema de Ouvidoria do SUS Municipal.

Nº	Descrição da Meta	Indicador para monitoramento e avaliação da meta	Meta Plano (2022-2025)	Meta Prevista para 2024	Unidade de Medida
186	Descentralização da ouvidoria para 13 sub-redes, sendo 5 distritos sanitários, 2 hospitais, 2 maternidades e 4 UPAS.	Número de Ouvidorias descentralizadas implantadas	13	03	Número

Ações	Indicador	Responsável	Prazo (Quadrimestre)	Resultado alcançado	Meta alcançada (sim/não/parcial)	Avaliação resultados
Aquisição de materiais de software e hardware visando potencializar nas estratégias de planejamento e processo de trabalho.	Número de materiais de software e hardware adquiridos	Ouvidoria/USINFO	3º	0	Sim	-
Aquisição de material gráfico para a garantia e fortalecimento da descentralização da Ouvidoria.	Número de materiais gráficos adquiridos	Ouvidoria	1º, 2º e 3º	0	Não	A aquisição deste material deverá ser contemplada a partir da finalização do processo de criação da identidade visual, que se encontra para ordem de pagamento e apreciação da Secretaria Municipal de Saúde, para seguimento via Ofício à SEMPLA.
Construir o layout gráfico da ouvidoria e adquirir serviços de web designer.	Layout gráfico e serviços de web designer construídos e adquiridos	Ouvidoria /SMS	1º e 2º	1	Parcial	Processo se encontra para ordem de pagamento e apreciação da Secretaria Municipal de Saúde, para seguimento via Ofício à SEMPLA.
Elaborar boletins informativos quadrimestrais, visando a transparência	Número de boletins informativos elaborados	Ouvidoria	3º	0	Parcial	A elaboração dos boletins informativos, iniciou-se, porém, visando a

Ações	Indicador	Responsável	Prazo (Quadrimestre)	Resultado alcançado	Meta alcançada (sim/não/parcial)	Avaliação resultados
e a inclusão da comunidade.						qualidade do material e para melhor eficiência, deverá ser disseminado a partir da aprovação de Identidade Visual usada nos modelos.

Nº	Descrição da Meta	Indicador para monitoramento e avaliação da meta	Meta Plano (2022-2025)	Meta Prevista para 2024	Unidade de Medida
187	Realizar cinco oficinas / qualificações para os profissionais responsáveis pelas sub-redes (5 distritos sanitários, 2 hospitais, 2 maternidades e 4 UPAS)	Número atividades de qualificação profissional realizadas.	05	01	Número

Ações	Indicador	Responsável	Prazo (Quadrimestre)	Resultado alcançado	Meta alcançada (sim/não/parcial)	Avaliação resultados
Elaborar e adquirir material educativo para manuseio do Sistema Ouvidor SUS.	Número de material educativo elaborado e adquirido	Ouvidoria/ DLS	1º, 2º e 3º	1	Parcial	Material está em processo de aprimoramento diante da utilização do novo sistema OuvidorSUS.
Custear diárias e passagens em eventos de saúde conforme aprovação prévia da chefia imediata e do gestor municipal.	Número de diárias e passagens utilizados e aprovados	Ouvidoria/ Gabinete	1º, 2º e 3º	0	Não	Houve uma solicitação de passagem para participar do Encontro Nacional de Ouvidorias, em dezembro de 2024. mas o evento foi adiado para março de 2025.
Fornecer alimentação nas oficinas realizadas por esta Ouvidoria.	Número de alimentos fornecidos	Ouvidoria/ Gabinete	1º, 2º e 3º	0	Sim	Foi fornecido almoço na Oficina realizada por esta Ouvidoria nos dias 17 e 18 de dezembro no UNI-RN.

Nº	Descrição da Meta	Indicador para monitoramento e avaliação da meta	Meta Plano (2022-2025)	Meta Prevista para 2024	Unidade de Medida
188	Implementar a ouvidoria/Natal como cenário de prática e estágios no SUS	Percentual de articulações realizadas (reuniões, encontros e atividades)	100%	25%	Percentual

Ações	Indicador	Responsável	Prazo (Quadrimestre)	Resultado alcançado	Meta alcançada (sim/não/parcial)	Avaliação resultados
Aquisição de materiais de software e hardware visando potencializar nas estratégias de planejamento e processo de trabalho.	Número de materiais de software e hardware adquiridos	Ouvidoria/ USINFO	3º	0	Sim	-
Lotação de estagiários das áreas interdisciplinar e interprofissional.	Número de estagiários nas áreas interdisciplinar e Interprofissional lotados	Ouvidoria SEPAES /DGTES	1º, 2º e 3º	1	Sim	-

Nº	Descrição da Meta	Indicador para monitoramento e avaliação da meta	Meta Plano (2022-2025)	Meta Prevista para 2024	Unidade de Medida
189	Estruturar 14 espaços físicos com equipamentos de informática, telefone *headset* e recursos audiovisuais para funcionamento pleno da ouvidoria central e suas sub-redes	Número de espaços físicos estruturados	14	03	Número

Ações	Indicador	Responsável	Prazo (Quadrimestre)	Resultado alcançado	Meta alcançada (sim/não/parcial)	Avaliação resultados
Aquisição de materiais de software e hardware visando potencializar nas estratégias de planejamento e processo de trabalho.	Número de materiais de software e hardware adquiridos	Ouvidoria/ USINFO	1º, 2º e 3º	0	Sim	-
Elaborar e adquirir sistema de avaliação de satisfação dos atendimentos da Ouvidoria e dos serviços ofertados nas sub-redes por meio de um equipamento de Totens.	Número de sistemas elaborado e Totens adquiridos	Ouvidoria/ USINFO	1º, 2º e 3º	0	Não	O TR de aquisição de Pesquisa de Avaliação está em fase de construção.

Nº	Descrição da Meta	Indicador para monitoramento e avaliação da meta	Meta Plano (2022-2025)	Meta Prevista para 2024	Unidade de Medida
190	Estabelecer agenda de comunicação e articulação com a gestão, com 100% das sub-redes e dos equipamentos intersetoriais;	Percentual de agenda pactuada e articulações realizadas (reuniões, encontros e atividades)	100%	25%	Percentual

Ações	Indicador	Responsável	Prazo (Quadrimestre)	Resultado alcançado	Meta alcançada (sim/não/parcial)	Avaliação resultados
Criação de materiais educativos sobre a Ouvidoria do SUS para fornecimento nas Reuniões agendadas.	Número de materiais educativos criados	Ouvidoria/DLS	1º, 2º e 3º	1	Parcial	Material precisa ser aprimorado de acordo com a nova Identidade Visual da Ouvidoria, no qual processo se encontra para ordem de pagamento e deverá ser disseminado a partir da aprovação de Identidade Visual, pela SECOM.
Realizar eventos sobre a Ouvidoria no município de Natal.	Número de eventos realizados	Ouvidoria/ Gabinete	1º, 2º e 3º	1	SIM	Foi realizada uma Oficina de Alinhamento nos dias 17 e 18 de dezembro, no UNI-RN.

Nº	Descrição da Meta	Indicador para monitoramento e avaliação da meta	Meta Plano (2022-2025)	Meta Prevista para 2024	Unidade de Medida
191	Transferência do atendimento da ouvidoria para a sede da SMS	Atendimento da ouvidoria realizado na sede da SMS	1	-	Número

Ações	Indicador	Responsável	Prazo (Quadrimestre)	Resultado alcançado	Meta alcançada (sim/não/parcial)	Avaliação resultados
Aquisição de material de escritório para a estruturação do novo prédio da Ouvidoria na SMS Natal.	Número de material equipamento de escritório adquiridos	Ouvidoria/DIFT	1º, 2º e 3º	1	Sim	-
Aquisição de mobiliários para a estruturação do novo prédio da Ouvidoria na SMS Natal.	Número de mobiliários adquiridos	Ouvidoria/DIFT	1º, 2º e 3º	1	Parcial	TR se encontra em processo de tramitação

Nº	Descrição da Meta	Indicador para monitoramento e avaliação da meta	Meta Plano (2022-2025)	Meta Prevista para 2024	Unidade de Medida
192	Viabilizar material de apoio de acordo com as políticas de inclusão	Número de material confeccionado (14.000 folders, 14000 formulários de satisfação e 15 banners)	14.000 folders, 14000 formulários de satisfação e 15 banners	3.500 folders 3.500 formulário de satisfação	Número

Ações	Indicador	Responsável	Prazo (Quadrimestre)	Resultado alcançado	Meta alcançada (sim/não/parcial)	Avaliação resultados
Elaborar e adquirir material gráfico para pessoas com deficiência visual e auditiva a fim de divulgação do papel da ouvidoria.	Número de material gráfico elaborado e adquirido	Ouvidoria	1º, 2º e 3º	0	Parcial	Material precisa ser elaborado de acordo com a nova Identidade Visual da Ouvidoria, no qual processo se encontra para ordem de pagamento e deverá ser disseminado a partir da aprovação de Identidade Visual, pela SECOM.
Aquisição de ferramenta para a avaliação dos serviços de saúde por parte do cidadão.	Número de fermenta para a avaliação adquirida	Ouvidoria	1º, 2º e 3º	0	Não	O TR de aquisição de Pesquisa de Avaliação está em fase de construção.

Nº	Descrição da Meta	Indicador para monitoramento e avaliação da meta	Meta Plano (2022-2025)	Meta Prevista para 2024	Unidade de Medida
193	Composição 3 de coordenação com 3 funções gratificadas de acordo com a lei 6.019/2009 que criou a ouvidoria municipal;	Número de funções de coordenação gratificadas implementadas	3	01	Número

Ações	Indicador	Responsável	Prazo (Quadrimestre)	Resultado alcançado	Meta alcançada (sim/não/parcial)	Avaliação resultados
Lotação de três profissionais de carreira e com perfil para assumir as funções gratificadas conforme a lei no 6.019/2009	Número de profissionais lotados	SGRTS/DGTES/SAD - GS	1º,2º e 3º	0	Não	Solicitação formulada por meio de Memorando nº 38/2024, enviado ao Secretário. Aguardando deliberação

EIXO II: DEMOCRACIA E SAÚDE COMO DIREITO	
DIRETRIZ ASSOCIADA	**Diretriz 8.** Potencialização da função regulatória e dos instrumentos de controle, avaliação e auditoria do SUS, de modo a ampliar a oferta e garantir a transparência do sistema, viabilizando mecanismos de acesso à informação aos trabalhadores/as e usuários/as.

Objetivo Estratégico 8.1: Implementar e qualificar a central metropolitana de regulação, em conformidade com as linhas operacionais do complexo regulador.

Nº	Descrição da Meta	Indicador para monitoramento e avaliação da meta	Meta Plano (2022-2025)	Meta Prevista para 2024	Unidade de Medida
194	Implementar o acesso regulado das internações em 80% dos serviços públicos e os privados conveniados ao SUS em Natal.	Percentual dos serviços públicos e os privados conveniados ao SUS em Natal com acesso das internações regulado	80%	80%	Percentual

Ações	Indicador	Responsável	Prazo (Quadrimestre)	Resultado alcançado	Meta alcançada (sim/não/parcial)	Avaliação resultados
Regular autorizações de internação hospitalares (AIH) dos hospitais públicos e privados, conveniados ao SUS em Natal.	Percentual de AIH´S reguladas	DRAC	1º, 2º e 3º	100%	Sim	-
Capacitar os profissionais da Central Metropolitana de Regulação	Percentual de Profissionais capacitados	DRAC/DGTES/SEPAES	3º	0	Não	Ação para 2025
Capacitar os profissionais do processamento hospitalar	Percentual de profissionais capacitados	DRAC/DGTES/SEPAES	3º	0	Não	Ação para 2025

Objetivo Estratégico 8.2: Fortalecer a Regulação no SUS em conformidade com a Política Nacional de Regulação nas Redes de Atenção à Saúde do SUS em Natal RN.

Nº	Descrição da Meta	Indicador para monitoramento e avaliação da meta	Meta Plano (2022-2025)	Meta Prevista para 2024	Unidade de Medida
195	Regular 80% dos serviços ambulatoriais contratados públicos e privados de acordo com o princípio da equidade	Percentual dos serviços ambulatoriais contratados públicos e privados regulados	80%	80%	80%

Ações	Indicador	Responsável	Prazo (Quadrimestre)	Resultado alcançado	Meta alcançada (sim/não/parcial)	Avaliação resultados
Implementar ações de regulação em 100% da unidades Municipal de Saúde de Natal	Percentual de unidades de saúde com ações de regulação implementadas	DRAC/DAB	2º	100%	Sim	-
Regular 80% dos procedimentos de alta complexidade de continuidade em conformidade com a rede de cuidados das doenças crônicas.	Percentual de procedimentos de alta complexidade regulados	DRAC	1º,2º e 3º	100%	Sim	-
Capacitar os profissionais em 100% das unidades da rede municipal na área de regulação de acordo com a necessidade	Percentual de unidades de saúde com profissionais capacitados	DRAC/DGTES/ SEPAES	2º	0	Não	Ação para 2025
Custear ações de saúde na rede complementar sem fins lucrativos do município do Natal	Ações custeadas	DRAC	1º,2º e 3º	100%	Sim	Não há como mensurar o número de ações, mas foram custeadas 100% das ações

Nº	Descrição da Meta	Indicador para monitoramento e avaliação da meta	Meta Plano (2022-2025)	Meta Prevista para 2024	Unidade de Medida
196	Reestruturar 100% do sistema de regulação através de treinamento para uma classificação de risco mais eficiente.	Percentual do sistema de regulação reestruturado através de treinamento	100%	100%	100%

Ações	Indicador	Responsável	Prazo (Quadrimestre)	Resultado alcançado	Meta alcançada (sim/não/parcial)	Avaliação resultados
Capacitar os profissionais em 100% das unidades da rede municipal na área de acolhimento com classificação de risco.	Reestruturar o sistema através de treinamento	DRAC/DAB	3º	0	Não	Ação para 2025

Nº	Descrição da Meta	Indicador para monitoramento e avaliação da meta	Meta Plano (2022-2025)	Meta Prevista para 2024	Unidade de Medida
197	Criar e implementar ferramenta/dispositivo virtual no âmbito municipal para visualização das vagas disponíveis e ordem de espera na fila virtual para consultas, exames e leitos, aberta aos profissionais e usuários.	Nº Ferramenta desenvolvida e em aplicação	1	01	Número

Ações	Indicador	Responsável	Prazo (Quadrimestre)	Resultado alcançado	Meta alcançada (sim/não/parcial)	Avaliação resultados
Lançar em edital da Startups a proposta da ferramenta/dispositivo	Edital publicado	ASPLAN/SEMPLA	1°	0	Não	Ação para 2025

Objetivo Estratégico 8.3: Fortalecer o sistema de auditoria do SUS em Natal.

Nº	Descrição da Meta	Indicador para monitoramento e avaliação da meta	Meta Plano (2022-2025)	Meta Prevista para 2024	Unidade de Medida
198	Acompanhar anualmente a realização de 100% das ações de auditorias contempladas no Plano	Percentual das ações de auditorias acompanhadas anualmente	100%	100%	Percentual

Ações	Indicador	Responsável	Prazo (Quadrimestre)	Resultado alcançado	Meta alcançada (sim/não/parcial)	Avaliação resultados
Monitorar plano de ação de auditoria	Plano de ação monitorado	DRAC	1º, 2º e 3º	1	Sim	-

Objetivo Estratégico 8.4: Qualificar e instrumentalizar os mecanismos de controle e avaliação do SUS.

Nº	Descrição da Meta	Indicador para monitoramento e avaliação da meta	Meta Plano (2022-2025)	Meta Prevista para 2024	Unidade de Medida
199	Monitorar e fiscalizar anualmente 100% dos serviços contratados privados.	Percentual dos serviços contratados privados monitorados e fiscalizados anualmente.	100%	100%	Percentual

Nº	Descrição da Meta	Indicador para monitoramento e avaliação da meta	Meta Plano (2022-2025)	Meta Prevista para 2024	Unidade de Medida
200	Assegurar que a ocupação de 100% dos cargos de auditor seja mediante concurso público para esse fim.	Substituir 100% dos auditores indicados por auditores concursados	100%	100%	Percentual

Ações	Indicador	Responsável	Prazo (Quadrimestre)	Resultado alcançado	Meta alcançada (sim/não/parcial)	Avaliação resultados
Elaboração de projeto de lei para criação do Cargo de Auditor no quadro de servidores da SMS	Projeto de lei elaborado	Gabinete do Secretário/ SAD- GS/ DGTES/ SGRTS/ CMS	2º	0	Não	Ação prevista para 2025
Realizar concurso público para o cago de auditor(a) SUS/Natal	Concurso realizado	DGTES/GAB-SMS/SEMAD	3º	0	Não	Ação prevista para 2025

EIXO III: FINANCIAMENTO ADEQUADO E SUFICIENTE PARA O SUS	
DIRETRIZ ASSOCIADA	**Diretriz 9**: Fortalecer o modelo de gestão, centrado no planejamento integrado, na informação em saúde, na intersetorialidade e na relação interfederativa, com prioridade do financiamento para a rede própria do SUS e, principalmente, para a rede de APS.

Objetivo Estratégico 9.1: Promover, instrumentalizar, implementar e qualificar o processo de planejamento integrado no SUS.

Nº	Descrição da Meta	Indicador para monitoramento e avaliação da meta	Meta Plano (2022-2025)	Meta Prevista para 2024	Unidade de Medida
201	Assegurar no mínimo, 80% de execução orçamentária e financeira dos exercícios anuais visando entre receita e despesa em sua totalidade	Percentual de execução orçamentária e financeiras dos exercícios anais	80%	80%	Percentual

Ações	Indicador	Responsável	Prazo (Quadrimestre)	Resultado Alcançado	Ação Alcançada (Sim/Não/Parcial)	Avaliação dos Resultados
Fortalecer a comunicação intersetorial no que se refere ao acompanhamento da execução orçamentária dos seus respectivos programas.	Reunião realizadas de forma departamentalizada no transcorrer do exercicio	SAD - LAF/ DOF/ ASPLAN	1º, 2º e 3º	1	Sim	-
Implementar o Plano de Cargos Carreiras e Salários dos servidores da SMS, assegurando a progressão.	PCCL implementado	SEMAD/DGTES/ SMS/ Mesa de Negociação	2º e 3º	0	Não	Ação para 2025
Negociar e definir data base dos servidores da SMS/Natal	Data base definida/pactuada	SEMAD/DGTES/ SMS/Mesa de Negociação	1º	0	Não	Ação para 2025

Nº	Descrição da Meta	Indicador para monitoramento e avaliação da meta	Meta Plano (2022-2025)	Meta Prevista para 2024	Unidade de Medida
202	Elaborar de forma integrada 100% dos instrumentos de planejamento e gestão fiscal do SUS a partir do desenvolvimento de um processo de monitoramento e avaliação propositiva.	Percentual dos instrumentos de planejamento e gestão fiscal do SUS elaborados de forma integrada.	100%	100%	Percentual

Ações	Indicador	Responsável	Prazo (Quadrimestre)	Resultado Alcançado	Ação Alcançada (Sim/Não/Parcial)	Avaliação dos Resultados
Monitorar a Programação Anual de Saúde (PAS)	PAS monitorada	ASPLAN/ Departamentos	1°, 2° e 3°	1	Sim	-
Elaborar a PAS 2025	PAS elaborada	ASPLAN/ Departamentos	2º	1	Sim	-
Elaborar o Relatório Anual de Gestão (RAG)	Relatório elaborado	ASPLAN/ Departamentos	1º	1	Sim	-
Elaborar 03 Relatórios Detalhados do Quadrimestre Anterior (RDQA)	Número de relatórios elaborados	ASPLAN/ Departamentos	1°, 2° e 3°	3	Sim	-
Elaborar 01 Orçamento Anual de Saúde em parceria e corresponsabilização com todos os departamentos da Secretaria Municipal de Saúde	Orçamento elaborado	ASPLAN/ Departamento	2º	1	Sim	-
Apresentar e submeter os instrumentos de gestão do SUS e orçamento ao CMS e ao Legislativo (RAG e LOA)	Número de instrumentos de gestão apresentados e submetidos ao legislativo/câmara municipal	ASPLAN	1°, 2° e 3°	2 1	Parcial	LOA 2024 e RAG 2023 foram submetidos ao CMS e à Câmara, mas a apresentação do RAG ocorreu apenas ao CMS. A gestão aguarda a convocação do legislativo para apresentação do RAG 2023.
Realizar oficinas com os departamentos da SMS para a elaboração da PAS 2025	Número de oficinas realizadas para a elaboração da PAS 2025	ASPLAN/Departamentos	1°, 2° e 3°	22	Sim	-

Ações	Indicador	Responsável	Prazo (Quadrimestre)	Resultado Alcançado	Ação Alcançada (Sim/Não/Parcial)	Avaliação dos Resultados
Realizar oficinas com os departamentos da SMS para a construção do orçamento 2025	Número de oficinas realizadas para a construção do orçamento 2025	ASPLAN/Departamentos	2º	26	Sim	
Realizar oficinas com os departamentos da SMS de monitoramento e avaliação do PPA 2024.1 e 2024.2	Número de oficinas de monitoramento/avaliação do PPA 2024.1 e 2024.2 realizadas	ASPLAN/Departamentos	2º e 3º	16	Sim	

Objetivo Estratégico 9.2: Identificar, reconhecer, estimular e fortalecer as práticas e experiências locais exitosas sobre cuidado do usuário/a e trabalhadores/as, buscando articular financiamento e orçamento para garantir espaços públicos estratégicos intersetoriais, de forma a viabilizar a realização de atividades físicas, de lazer, culturais, lúdicas etc., na perspectiva da promoção da saúde.

Nº	Descrição da Meta	Indicador para monitoramento e avaliação da meta	Meta Plano (2022-2025)	Meta Prevista para 2024	Unidade de Medida
203	Destinar no mínimo 10% ao ano dos recursos do OGM para efetivar as ações de promoção e prevenção da política de saúde mental na Atenção Primária em Saúde	Percentual de recursos do OGM destinados a efetivação da política de saúde mental na APS.	10%	100%	Percentual

Ações	Indicador	Responsável	Prazo (Quadrimestre)	Resultado Alcançado	Ação Alcançada (Sim/Não/Parcial)	Avaliação dos Resultados
Articular juntamente com a gestão central para a destinação de recursos de acordo com a Lei de Diretrizes Orçamentárias (LDO) e a Lei Orçamentária Anual (LOA)	Articulação realizada	ASPLAN/ Gabinete	3°	1	Sim	-

Nº	Descrição da Meta	Indicador para monitoramento e avaliação da meta	Meta Plano (2022-2025)	Meta Prevista para 2024	Unidade de Medida
204	Criar 01 fórum Inter setorial de seguridade social para Interlocução e articulação entre a Saúde, Educação, Assistência Social e Direitos Humanos.	01 fórum Inter setorial criado e em funcionamento.	01	-	Número

Ações	Indicador	Responsável	Prazo (Quadrimestre)	Resultado Alcançado	Ação Alcançada (Sim/Não/Parcial)	Avaliação dos Resultados
Elaborar juntamente com as secretarias de Educação, Assistência Social e Direitos Humanos, uma agenda para o fórum	Agenda elaborada	ASPLAN/ CMS/Gabinete	3°	0	Não	Houve dificuldades na promoção da intersetorialidade.

Nº	Descrição da Meta	Indicador para monitoramento e avaliação da meta	Meta Plano (2022-2025)	Meta Prevista para 2024	Unidade de Medida
205	Criar dispositivos virtuais de rápida comunicação e de Articulação intersetorial entre o SUS, SUAS Municipal e a STTU para agilizar o acesso gratuito ao transporte público, com vistas a garantia da continuidade do tratamento para usuários/as abrangidos/as pela LOAS	01 Dispositivo virtual criado e em Funcionamento.	01	01	Número

Ações	Indicador	Responsável	Prazo (Quadrimeste)	Resultado Alcançado	Ação Alcançada (Sim/Não/Parcial)	Avaliação dos Resultados
Articular juntamente com a gestão central e outros órgãos para a criação de dispositivo	Articulação realizada	ASPLAN/ Gabinete/CMS	3°	0	Não	Houve dificuldades na promoção da intersetorialidade.

Objetivo Estratégico 9.3: Implementar a política de tecnologia da informação, por meio da implantação, aquisição e utilização de ferramentas para modernização administrativa, financeira, logística e gerencial, com ênfase nas inovaçõ es tecnoló gicas e de sistemas de informação.

Nº	Descrição da Meta	Indicador para monitoramento e avaliação da meta	Meta Plano (2022-2025)	Meta Prevista para 2024	Unidade de Medida
206	Adquirir equipamentos de informática para 100% da Rede Municipal de Saúde.	Percentual de equipamentos de informática adquiridos.	100%	100%	Percentual

Ações	Indicador	Responsável	Prazo (Quadrimestre)	Resultado alcançado	Meta alcançada (sim/não/parcial)	Avaliação resultados
Adquirir equipamentos e material permanente.	Número de equipamentos e material permanente adquirido	USINFO	2º e 3º	80%	Parcial	A ação não alcançou 100%, pois uma das empresas que venceu o processo licitatório não entregou os materiais e foi judicializada.
Adquirir insumos de informática para 100% da rede, conforme necessidade.	Percentual de Insumos de informática para a rede adquirido	USINFO/DVS	2º e 3º	100%	Sim	-
Adquirir Equipamentos para o fortalecimento da Vigilância em Saúde (30 computadores, 25 Tablets, 13 Notebooks,	Número de equipamentos de informática para a vigilância em saúde	DVS/USINFO	2º e 3º	20%	Parcial	Dos dispositivos eletrônicos dispostos na meta, apenas foram entregues

Ações	Indicador	Responsável	Prazo (Quadrimestre)	Resultado alcançado	Meta alcançada (sim/não/parcial)	Avaliação resultados
32 scanners, 8 HDs externos).	adquirido					computadores.

Nº	Descrição da Meta	Indicador para monitoramento e avaliação da meta	Meta Plano (2022-2025)	Meta Prevista para 2024	Unidade de Medida
207	Implantar a conectividade em 100% das unidades de saúde da Rede Municipal.	Percentual de unidades com conectividade implantada.	100%	100%	Percentual

Ações	Indicador	Responsável	Prazo (Quadrimestre)	Resultado alcançado	Meta alcançada (sim/não/parcial)	Avaliação resultados
Realizar a manutenção da rede de fibra ótica (Giga Natal) dos serviços de saúde.	Número de serviços com a manutenção da rede de fibra ótica	USINFO	1º, 2º e 3º	100%	Sim	-

Implantar sistemas de prontuário eletrônico hospitalar com suporte e para toda atenção especializada.	Número de sistemas implantados de prontuário eletrônico hospitalar	DAE/USINFO	2º e 3º	5%	Não	Está sendo implantado um projeto piloto na UPA Pajuçara
Realizar capacitação sobre prontuário eletrônico hospitalar para os profissionais operadores do sistema.	N° de profissionais operadores capacitados	DAE/USINFO	2º e 3º	0%	Não	Os prontuários ainda não foram implantados nos hospitais

Nº	Descrição da Meta	Indicador para monitoramento e avaliação da meta	Meta Plano (2022-2025)	Meta Prevista para 2024	Unidade de Medida
208	Aquisição de 01 servidor para o setor de informática da SMS.	Número de servidor adquirido.	1	-	Número

Ações	Indicador	Responsável	Prazo (Quadrimestre)	Resultado alcançado	Meta alcançada (sim/não/parcial)	Avaliação resultados
Servidor de armazenamento de banco de dados (interno e aplicações)	Sistema implantado	USINFO	2º	1	Sim	-

Nº	Descrição da Meta	Indicador para monitoramento e avaliação da meta	Meta Plano (2022-2025)	Meta Prevista para 2024	Unidade de Medida
209	Implantar o sistema de ponto eletrônico em 100% dos serviços da Rede Municipal de Saúde.	Percentual de serviços da rede municipal com sistema de ponto eletrônico implantado.	100%	30%	Percentual

Ações	Indicador	Responsável	Prazo (Quadrimestre)	Resultado alcançado	Meta alcançada (sim/não/parcial)	Avaliação resultados
Realizar manutenção dos relógios de ponto eletrônico da rede municipal de saúde (DIMEP e HEXA).	Número de manutenções realizadas	USINFO	3º	100%	Sim	-

Objetivo Estratégico 9.4: Implementar a dinâmica de planejamento nos três níveis de gestão da SMS baseado nos princípios da gestão democrática e participativa, estabelecendo-se a diretiva das programações locais e distritais de saúde, com avaliação sistemática e incremento do controle social, por meio da implementação dos colegiados de gestão e conselhos locais de saúde.

Nº	Descrição da Meta	Indicador para monitoramento e avaliação da meta	Meta Plano (2022-2025)	Meta Prevista para 2024	Unidade de Medida
210	Implementar a dinâmica de planejamento anual nos 03 níveis de gestão da SMS estabelecendo-se a diretiva das programações locais e distritais de saúde.	Número de níveis de gestão com planejamento anual implementado.	3	03	Número

Ações	Indicador	Responsável	Prazo (Quadrimestre)	Resultado Alcançado	Ação Alcançada (Sim/Não/Parcial)	Avaliação dos Resultados
Realizar reuniões mensais de apoio institucional juntos aos núcleos de planejamento dos 5 distritos sanitários	Número de reuniões realizadas mensalmente	ASPLAN/Distritos/DAB/DAE	1°, 2° e 3°	3	Parcial	Diante da dinâmica de organização e demandas dos distritos não foi possível realizar reuniões mensais.
Realizar 03 fóruns quadrimestrais nos distritos sanitários, para a avaliação das ações realizadas no território	Número de fóruns de monitoramento/ avaliação realizados	ASPLAN/Distritos/DAB/DAE	1°, 2° e 3°	0	Não	Diante da rotatividade de referências do planejamento nos distritos não foi possível realizar a ação.
Realizar encontros quadrimestrais de monitoramento e avaliação com os técnicos da ASPLAN e técnicos dos departamentos de referência no planejamento	Número de encontros de monitoramento e avaliação realizados	ASPLAN/SEPAES/DEPARTAMENTOS	1°, 2° e 3°	1	Parcial	Foi realizado encontro no 1º quadrimestre.
Alimentar bimestralmente o sistema de informação sobre orçamentos públicos em saúde – SIOPS para transparência da gestão orçamentária e financeira	Número de lotes informados no sistema	DOF/ SEO	1°, 2° e 3°	1	Parcial	Foi alimentado apenas o 6º bimestre.
Custear 100% de diárias e passagens em eventos de saúde, assegurando paridade entre profissionais da equipe técnica e gestores na participação em eventos.	Percentual de diárias e passagens custeadas	ASPLAN/ GABINETE	1°, 2° e 3°	0	Não	Não houve demanda.
Apoiar o monitoramento de 100% dos indicadores de saúde SISPACTO e Previne Brasil	Percentual dos indicadores de saúde monitorados	ASPLAN	1°, 2° e 3°	100%	Sim	

Nº	Descrição da Meta	Indicador para monitoramento e avaliação da meta	Meta Plano (2022-2025)	Meta Prevista para 2024	Unidade de Medida
211	Incorporar a paridade nos processos de planejamento, de forma a incluir a participação de 50% dos usuários, através da implementação e fortalecimento dos conselhos locais.	Percentual de usuários/conselheiros locais das ações de planejamento	50%	50%	Percentual

Ações	Indicador	Responsável	Prazo (Quadrimestre)	Resultado Alcançado	Ação Alcançada (Sim/Não/Parcial)	Avaliação dos Resultados
Apoiar junto aos distritos sanitários a mobilização de 50% dos usuários/ conselheiros locais para participação em fóruns quadrimestrais de monitoramento e avaliação.	Percentual de usuários/conselheiros locais participando de fóruns de monitoramento e avaliação	ASPLAN/DISTRITOS SANITÁRIOS/CMS	1°, 2° e 3°	0	Não	Os fóruns não foram realizados.

EIXO III: FINANCIAMENTO ADEQUADO E SUFICIENTE PARA O SUS	
DIRETRIZ ASSOCIADA	**Diretriz 10:** Modernização da gestão administrativa, orçamentária e financeira na perspectiva da gestão participativa

Objetivo Estratégico 10.1: Qualificar a gestão administrativa, de apoio logístico e de infraestrutura.

Nº	Descrição da Meta	Indicador para monitoramento e avaliação da meta	Meta Plano (2022-2025)	Meta Prevista para 2024	Unidade de Medida
212	Criar um fundo de caixa emergencial para atender em até 40% das demandas de reposição de insumos e materiais para o pleno funcionamento da APS.	Um fundo criado Percentual anual do fundo de caixa emergencial atendendo demada s	1 40%	1 10%	Percentual

Ações	Indicador	Responsável	Prazo (Quadrimeste)	Resultado Alcançado	Ação Alcançada (Sim/ Não/ Parcial)	Avaliação dos Resultados
Realizar estudo junto com à gestão para implementação do fundo de caixa emergencial na APS	Estudo realizado	ASPLAN/ Gabinete/ SAD-LAF	3º	0	Não	Foram realizadas reuniões com os secretários para possibilidade do estudo.

Nº	Descrição da Meta	Indicador para monitoramento e avaliação da meta	Meta Plano (2022-2025)	Meta Prevista para 2024	Unidade de Medida
213	Implantar um sistema de gerenciamento dos contratos	Sistema de gerenciamento dos contratos implantado	1	-	Número

Ações	Indicador	Responsável	Prazo (Quadrimestre)	Resultado alcançado	Meta alcançada (sim/não/parcial)	Avaliação resultados
Realizar estudo para a implementação de um sistema de gerenciamento dos contratos	Estudo realizado	DAD	3º	0	Não	Ação para 2025
Locar recursos humanos na área administrativa para a rede de saúde	Serviços com mão de obra administrativa	DAD	1º, 2º e 3º	97	Sim	-
Locar veículos para dar suporte na rede de saúde	Veículos locados	DAD	1º, 2º e 3º	-	Sim	Não tem como mensurar o quantitativo de carros, mas todos os serviços possuem carros

Nº	Descrição da Meta	Indicador para monitoramento e avaliação da meta	Meta Plano (2022-2025)	Meta Prevista para 2024	Unidade de Medida
214	Implementar o sistema de ferramenta eletrônica do banco de preços em saúde.	Sistema de ferramenta eletrônica implementado	1	01	Número

Ações	Indicador	Responsável	Prazo (Quadrimestre)	Resultado alcançado	Meta alcançada (sim/não/parcial)	Avaliação resultados
Renovação da licença anual do Banco de Preços	Licença renovada	SAD-LAF/DAD	3º	1	Sim	-

Nº	Descrição da Meta	Indicador para monitoramento e avaliação da meta	Meta Plano (2022-2025)	Meta Prevista para 2024	Unidade de Medida
215	Implementar a segurança eletrônica patrimonial em 100% das unidades da rede municipal de saúde.	Percentual de unidades da rede municipal com segurança eletrônica implementada	100%	50%	Percentual

Ações	Indicador	Responsável	Prazo (Quadrimestre)	Resultado alcançado	Meta alcançada (sim/não/parcial)	Avaliação resultados
Implementar o Projeto de Segurança nas unidades de saúde através do monitoramento eletrônico	Projeto de Segurança implementado	SAD-LAF/DAD/DIFT	1º	0	Não	Ação para 2025

Nº	Descrição da Meta	Indicador para monitoramento e avaliação da meta	Meta Plano (2022-2025)	Meta Prevista para 2024	Unidade de Medida
216	Ampliar a segurança (vigilantes) 24 horas nos estabelecimentos de saúde	Percentual de ampliação da segurança 24 horas nos estabelecimentos de saúde	70%	15%	Percentual

Ações	Indicador	Responsável	Prazo (Quadrimestre)	Resultado alcançado	Meta alcançada (sim/não/parcial)	Avaliação resultados
Implantar a vigilância 24h nos serviços de saúde do município	Serviços com vigilantes 24h	SAD-LAF/DAD/DIFT	1º	0	Não	Ação para 2025

Nº	Descrição da Meta	Indicador para monitoramento e avaliação da meta	Meta Plano (2022-2025)	Meta Prevista para 2024	Unidade de Medida
217	Suprir regularmente 100% das unidades de saúde da SMS Natal com os insumos necessários para o seu funcionamento.	Percentual de unidades de saúde com insumos necessários ao seu funcionamento	100%	100%	Percentual

Ações	Indicadores	Responsável	Prazo (Quadrimestre)	Resultado Alcançado	Ação Alcançada (Sim/Não/ Parcial)	Avaliação dos Resultados
Adquirir material de limpeza para a rede de saúde	Percentual de unidades da rede com material de limpeza adquirido	DLS	1º, 2º e 3º	100%	Sim	-
Suprir toda a rede de saúde com material de limpeza	Percentual de estabelecimento de saúde suprida com material de limpeza	DLS	1º, 2º e 3º	100%	Sim	-
Adquirir material de expediente para a rede de saúde (papel, caneta, lápis, borracha, etc.)	Material de expediente adquirido	DLS	1º, 2º e 3º	100%	Sim	-

Ações	Indicadores	Responsável	Prazo (Quadrimestre)	Resultado Alcançado	Ação Alcançada (Sim/Não/ Parcial)	Avaliação dos Resultados
Suprir toda a rede de saúde com material de expediente	Percentual de estabelecimento de saúde suprido com material de expediente	DLS	1º, 2º e 3º	50%	Parcial	O trâmite processual de aquisição do material de expediante impactou no suprimento para rede de saúde.
Adquirir material impresso para toda a rede de saúde (receituário, boletim de urgência, atestado, etc.)	Material impresso adquirido para toda a rede	DLS	1º, 2º e 3º	100%	Sim	-
Suprir toda a rede de saúde com material impresso	Percentual de estabelecimento de saúde suprido com material de expediente	DLS	1º, 2º e 3º	100%	Sim	-
Adquirir carimbos e chaves para 100% da rede	Percentual adquiridos	DAD	1º, 2º e 3º	100%	Sim	-

Nº	Descrição da Meta	Indicador para monitoramento e avaliação da meta	Meta Plano (2022-2025)	Meta Prevista para 2024	Unidade de Medida
218	Aquisição de um novo prédio com maior capacidade de instalação e armazenamento de medicamentos, material médico hospitalar, insumos de limpeza, impressos e expediente, bem como material de património	Número de prédio adquirido	1	-	Número

Ações	Indicadores	Responsável	Prazo (Quadrimestre)	Resultado Alcançado	Ação Alcançada (Sim/Não/Parcial)	Avaliação dos Resultados
Disponibilizar prédio para Departamento de Logistica e DAF	Prédio adquirido	DLS	1º, 2º e 3º	1	Sim	

Nº	Descrição da Meta	Indicador para monitoramento e avaliação da meta	Meta Plano (2022-2025)	Meta Prevista para 2024	Unidade de Medida
219	Implementar um sistema de entrada e saída de materiais qualificando a gestão administrativa e de logística da central de abastecimento da saúde.	Número de sistema implementado	1	-	Número

Ações	Indicadores	Responsável	Prazo (Quadrimestre)	Resultado Alcançado	Ação Alcançada (Sim/Não/Parcial)	Avaliação dos Resultados
Capacitar os profissionais para utilização do sistema informatizado (ECIDADES)	Percentual de profissionais capacitados	DLS	3º	0%	Não	Não houve demanda da capacitação.

Nº	Descrição da Meta	Indicador para monitoramento e avaliação da meta	Meta Plano (2022-2025)	Meta Prevista para 2024	Unidade de Medida
220	Aquisição de 10 computadores para a logística e suporte imediato a saúde	Número de computadores adquiridos	10	-	Número

Meta alcançada em 2022.

Nº	Descrição da Meta	Indicador para monitoramento e avaliação da meta	Meta Plano (2022-2025)	Meta Prevista para 2024	Unidade de Medida
221	Elaborar/implementar o inventário dos equipamentos da rede municipal de saúde.	Número de inventário elaborado e implementado	1	-	Número

Ações	Indicadores	Responsável	Prazo (Quadrimestre)	Resultado Alcançado	Ação Alcançada (Sim/Não/ Parcial)	Avaliação dos Resultados
Realizar estudo para elaboração do inventário	Estudo realizado	DLS/DAB	3º	1	Sim	

Nº	Descrição da Meta	Indicador para monitoramento e avaliação da meta	Meta Plano (2022-2025)	Meta Prevista para 2024	Unidade de Medida
222	Atualizar anualmente o inventário de 100% dos equipamentos da rede municipal de saúde.	Percentual de atualização do Inventário dos equipamentos da rede de saúde implantado/atualizado	100%	100%	Percentual

Ações	Indicadores	Responsável	Prazo (Quadrimestre)	Resultado Alcançado	Ação Alcançada (Sim/Não/Parcial)	Avaliação dos Resultados
Atualizar o inventário dos equipamentos de rede	Percentual de atualização	DLS/DAB	3º	100%	Sim	