PREFEITURA MUNICIPAL DO NATAL
SECRETARIA MUNICIPAL DE SAÚDE

RELATÓRIO ANUAL DE GESTÃO 2022

Março/2023

Natal/RN

PREFEITURA DO NATAL

SECRETARIA MUNICIPAL DE SAÚDE

ASSESSORIA DE PLANEJAMENTO ESTRATÉGICO E GESTÃO DO SUS

RELATÓRIO ANUAL DE GESTÃO

2022

Março/2023

Natal/RN

PREFEITO
Álvaro Costa Dias

SECRETÁRIO MUNICIPAL DE SAÚDE
George Antunes de Oliveira

SECRETÁRIA ADJUNTA DE ATENÇÃO INTEGRAL À SAÚDE
Rayanne Araújo Costa

SECRETÁRIO ADJUNTO DE GESTÃO DO TRABALHO E DA EDUCAÇÃO EM SAÚDE
Chilon Batista de Araújo Neto

SECRETÁRIA ADJUNTA DE LOGÍSTICA EM SAÚDE, ADMINISTRAÇÃO E FINANÇAS
Águida Maria Figueiredo de Barros

CHEFE DA ASSESSORIA DE PLANEJAMENTO ESTRATÉGICO E DA GESTÃO DO SUS
Rodrigo Antônio da Silva

EQUIPE DE ELABORAÇÃO
Aíla Marôpo Araújo

Kelle Cristine Gois Silva

Richardson Alan de Souza Nepomuceno

Valeska da Costa Silva

Yuri Santos Alves

ESTAGIÁRIOS
Hiago Maia da Costa

1. IDENTIFICAÇÃO

1 .1. Secretaria de Saúde

Nome do Órgão	SECRETARIA MUNICIPAL DE SAÚDE
Número CNES	6347223
CNPJ	24.518.573/0001-70
Endereço	Rua Fabrício Pedrosa, 915; Areia Preta.
Email	smsnatalgestao2013@gmail.com
Telefone	(84) 3232-8177

Fonte: Secretaria Municipal de Saúde, Natal, 2019.

1 .2. Informações da Gestão

Prefeito	Álvaro Costa Dias
Secretário(a) de Saúde em Exercício	George Antunes de Oliveira
E-mail secretário(a)	gabinetesmsnatal@gmail.com
Telefone secretário(a)	(84) 3232-5389

Fonte: Secretaria Municipal de Saúde, Natal, 2019.

1.3. Fundo de Saúde

Lei de criação	4.006 de 22 de julho de 1991.
Data de criação	22/07/1991
CNPJ	19.376.335/0001-37
Natureza Jurídica	
Nome do Gestor do Fundo	George Antunes de Oliveira

Fonte: Secretaria Municipal de Saúde, Natal, 2019.

1.4. Plano de Saúde

Período do Plano de Saúde	2022-2025
Status do Plano	Aprovado - Resolução n.º 026/2018 de 30/09/2022 - CMS

Fonte: Conselho Municipal de Saúde de Natal, 2022.

1.5 Conselho de Saúde

Instrumento Legal de Criação	3.398 de 04 fevereiro de 1991.
Endereço	Rua Fabrício Pedrosa, 915; Areia Preta.
E-mail	cms.natal@gmail.com
Telefone	(84) 3232-8169
Nome do Presidente	Kelly Jane Pinheiro Teixeira

Número de conselheiros por segmento	Usuários	10
	Governo	04
	Profissionais	05
	Prestadores	01

Fonte: Conselho municipal de Saúde, Natal, 2021. Ano de referência: 2022.

SUMÁRIO

1. IDENTIFICAÇÃO 4

2. INTRODUÇÃO 7

3. DADOS DEMOGRÁFICOS E DE MORBIMORTALIDADE 8

3.1 NATALIDADE 8

3.2 MORTALIDADE 10

3.3 DOENÇAS DE NOTIFICAÇÃO COMPULSÓRIA 11

3.4 COBERTURA DO CALENDÁRIO BÁSICO DE VACINAÇÃO 22

3.5 PERFIL EPIDEMIOLÓGICO DAS CAUSAS EXTERNAS 25

4 INDICADORES DE PACTUAÇÃO INTERFEDERATIVA – 2022 30

5 REDE FÍSICA PRESTADORA DE SERVIÇOS AO SUS 37

6. FORÇA DE TRABALHO DA SECRETARIA MUNICIPAL DE SAÚDE 38

7. EXECUÇÃO ORÇAMENTÁRIA E FINANCEIRA 54

7.1 RECEITA 55

7.2 DESPESAS 57

7.3 APURAÇÃO DO LIMITE MÍNIMO DE APLICAÇÃO NA ASPS 62

8. AUDITORIAS REALIZADAS 72

9. OFERTA E PRODUÇÃO DE SERVIÇOS PÚBLICOS NA REDE ASSISTENCIAL PRÓPRIA, CONTRATADA E CONVENIADA 75

10. SÍNTESE DAS AÇÕES DESENVOLVIDAS PELA SMS NATAL EM 2021 77

11. AVALIAÇÃO DOS INSTRUMENTOS DE PLANEJAMENTO 81

12. SITUAÇÃO DAS OBRAS E REFORMAS DA SMS 82

13. EMENDAS PARLAMENTARES 84

14 CONSIDERAÇÕES FINAIS 87

15 ANEXOS 88

2. INTRODUÇÃO

A Secretaria Municipal de Saúde de Natal apresenta o relatório anual de atividades com informações sobre a atual situação administrativa da Secretaria Municipal de Saúde para subsidiar o processo de avaliação da gestão municipal no exercício 2022. É importante ressaltar que este é o primeiro ano de vigência do Plano Plurianual da gestão municipal, assim como do Plano Municipal de Saúde, ambos integram e subsidiam o Orçamento e a Programação Anual de Saúde na vigência de 2022, e se estendem até 2025.

O presente relatório apresenta a força de trabalho que compõe a Secretaria Municipal de Saúde (SMS); as receitas e despesas em saúde; a situação das obras de construção e reformas da SMS; a síntese das ações desenvolvidas, incluindo-se as ações de promoção à saúde; a capacidade instalada dos serviços de saúde do SUS municipal.

No ano de 2022, apesar do limite de recursos financeiros, a gestão municipal continuou seus esforços para ofertar ações e serviços de saúde à população do município na perspectiva do cuidado, da atenção integral, da promoção da saúde e prevenção de doenças e agravos em todos os níveis de atenção, e nessa perspectiva, continuou fortalecendo as práticas de saúde no sentido de atender as inúmeras demandas e necessidades que pressionam os serviços de saúde. É importante destacar que neste ano tivemos a instalação do Hospital Maternidade Dr. Araken Irerê Pinto em 18 de julho/2022, no bairro de Petrópolis, mesmo prédio onde funcionava o Hospital Municipal Dr. Newton Azevedo, transferido para o hospital dos pescadores. Outro evento importante foi a realização da I Conferência Regional de Saúde Mental da 7ª região de saúde no dia 28/07/2022.

Reafirma-se, portanto, o compromisso da gestão da SMS/Natal com a integração dos instrumentos de planejamento - O Plano Municipal de Saúde 2022 a 2025, a Programação Anual de Saúde e o Orçamento, buscando-se cada vez mais seu alinhamento de maneira a contribuir para fortalecer o SUS enquanto política pública e assegurar a transparência na gestão, facilitando o exercício do controle social.

3. DADOS DEMOGRÁFICOS E DE MORBIMORTALIDADE

3.1 Natalidade

No terceiro quadrimestre de 2022 o número de nascidos vivos ocorrido no município de Natal totalizou em 3.913, destes, 2.320 (59,3%) eram residentes (Gráfico 01).

Gráfico 1 - Nascidos Vivos, por residência, Natal/RN.

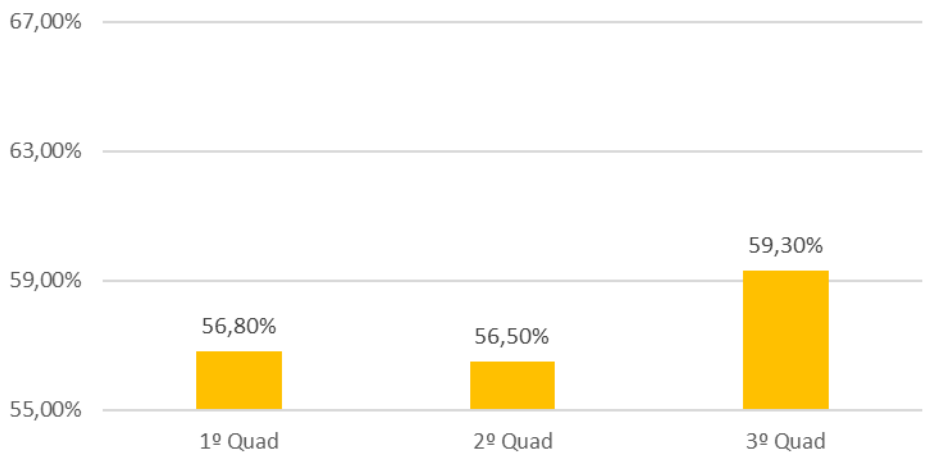

Fonte: Sistema de Informação de Nascidos Vivos (SINASC). Dados acessados em 01 de fevereiro de 2023 às 9h. Dados sujeitos a alterações.

3.1.1 Nascidos vivos segundo consulta pré-natal

As ações de saúde devem estar voltadas para a cobertura de toda a população-alvo da área de abrangência da unidade de saúde, assegurando minimamente seis consultas de pré-natal e a continuidade no atendimento, no acompanhamento e na avaliação do impacto dessas ações sobre a saúde materna e perinatal. (BRASIL, 2012 p.40).

Em 2022 nos três quadrimestres, respectivamente foram registrados 2.219, 2.250 e 2.037 nascimentos de crianças com mães residentes no município de Natal, que realizaram sete ou mais consultas de pré-natal (Quadro 1).

Quadro 1- Nascidos vivos, segundo consulta pré-natal, Natal/RN.

Cons Pré-Natal	1º Quad	2º Quad	3º Quad	Total
Nenhuma	58	54	54	166
1-3 vezes	194	168	180	542
4-6 vezes	704	678	633	2.015
7 ou mais	2.219	2.250	2.037	6.506
Ignorado	57	44	35	136
Total	3.232	3.194	2.939	9.365
Sete ou mais consultas	**68,7%**	**70,4%**	**69,3%**	**69,5%**

Fonte: Sistema de Informação de Nascidos Vivos (SINASC). Dados acessados em 01 de fevereiro de 2023 às 9h. Dados sujeitos a alterações.

3.1.2 Nascidos segundo tipo de parto

Dos nascimentos com mães residentes no município de Natal, no ano 2022, 3.600 (38%) foram partos normais e 5.757 (62%) de partos cesáreos quando considerado todos os estabelecimentos de saúde no município (Gráfico 2).

Gráfico 2 - Nascidos vivos, por tipo de parto, Natal/RN.

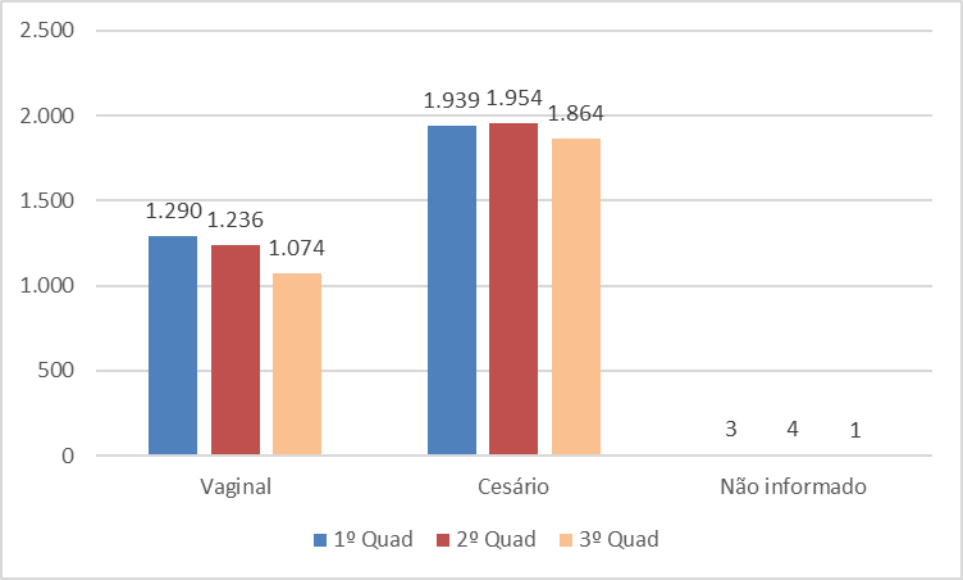

Fonte: Sistema de Informação de Nascidos Vivos (SINASC). Dados acessados em 01 de fevereiro de 2023 às 9h. Dados sujeitos a alterações.

Ao observar o tipo de estabelecimento de saúde onde ocorreram os partos, tem-se no ano 2022 a seguinte tabulação: vaginais 51% no serviço público e 9% no privado, cesáreos 49% e 91%, respectivamente.

3.2 Mortalidade

Com relação aos óbitos, no ano de 2022 ocorreram 8.124 óbitos no município de Natal, até a coleta dos dados para a construção deste relatório, dos quais 5.212 (64,1%) eram residentes do município (Quadro 2).

Quadro 2 - Óbitos por ocorrência e residência, Natal/RN.

Frequência de Óbito	1º Quad	2º Quad	3º Quad	Total
Residentes	1919	1798	1495	5212
Não Residentes	1081	1019	812	2912
Total	**3000**	**2817**	**2307**	**8124**
Residentes (%)	**64,0%**	**63,8%**	**64,5%**	**64,1%**

Fonte: Sistema de Informação de Nascidos Vivos (SINASC). Dados acessados em 01 de fevereiro de 2023 às 9h. Dados sujeitos a alterações.

3.2.1 Causas de Óbitos (CID 10)

No ano 2022 as Doenças do Aparelho Circulatório com 1.391 (27%) ficou como principal causa, as Neoplasias com 983 (19%) ficou como segunda causa de óbito, em terceiro as Doenças do Aparelho Respiratório com 472 (9%) e em quarto as Causas Externas com 432 (8%) (Quadro 3).

No quadro abaixo a situação descrita acima e o número de óbitos por causa básica fica perceptível.

Quadro 3 - Causas de Mortalidade de residentes em Natal, segundo a CID-10 e ano de ocorrência.

Causa (Cap CID10)	1º Quad	2º Quad	3º Quad	Total
IX.Doenças do aparelho circulatório	499	492	400	1391
II.Neoplasias (tumores)	327	325	331	983
X.Doenças do aparelho respiratório	197	160	115	472
XX.Causas externas de morbidade e mortalidade	162	146	124	432
I.Algumas doenças infecciosas e parasitárias	238	115	68	421
IV. Doenças endócrinas nutricionais e metabólicas	116	126	88	330
XI.Doenças do aparelho digestivo	87	98	71	256
VI.Doenças do sistema nervoso	71	97	71	239
XIV.Doenças do aparelho geniturinário	65	83	64	212
XVI.Algumas afec originadas no período perinatal	48	40	56	144
XVIII.Sint sinais e achad anorm ex clín e laborat	37	41	45	123
XII.Doenças da pele e do tecido subcutâneo	15	26	12	53
V.Transtornos mentais e comportamentais	17	10	18	45
XVII.Malf cong deformid e anomalias cromossômicas	16	13	10	39
XIII.Doenças sist osteomuscular e tec conjuntivo	12	13	13	38
III. Doenças sangue órgãos hemat e transt imunitár	7	10	7	24
VIII.Doenças do ouvido e da apófise mastóide	2	2	1	5
XV.Gravidez parto e puerpério	3	1	1	5
Total	**1919**	**1798**	**1495**	**5212**

Fonte: Sistema de Informação de Nascidos Vivos (SINASC). Dados acessados em 01 de fevereiro de 2023 às 9h. Dados sujeitos a alterações.

3.3 Doenças de notificação compulsória

3.3.1 AIDS

A AIDS é a doença causada pela infecção do Vírus da Imunodeficiência Humana

(HIV é a sigla em inglês). Esse vírus ataca o sistema imunológico, que é o responsável por defender o organismo de doenças. Os pacientes portadores do vírus HIV, que têm ou não AIDS, podem transmitir o vírus a outras pessoas pelas relações sexuais desprotegidas, pelo compartilhamento de seringas contaminadas ou de mãe para filho durante a gravidez e a amamentação, quando não tomam as devidas medidas de prevenção. O diagnóstico e o tratamento precoce podem garantir o nascimento saudável do bebê (BRASIL, 2019a).

Nesse contexto, percebe-se a magnitude desse agravo para a saúde pública, de forma que, se faz necessária a vigilância adequada para oportuna prevenção, detecção e tratamento precoce.

O quadro 4, a seguir, evidencia os casos de AIDS/HIV no ano de 2022 conforme o ano de diagnóstico no município do Natal/RN, de modo que 88,7% dos casos ocorrerão em AIDS Adulto.

Quadro 4 - Número de casos de AIDS adulto, em gestante e infantil segundo ano diagnóstico, residentes em Natal/RN, 2022.

Tipo de doença	**ANO 2022**	
	N° CASOS	**%**
AIDS Adulto	440	88,7
Gestante HIV	56	11,2
AIDS Criança	0	0
Total	**496**	**100,0**

Fonte: SINAN NET. Acesso em 03/01/2023.

3.3.2 Sífilis Congênita

A sífilis é uma Infecção Sexualmente Transmissível (IST) curável e exclusiva do ser humano, causada pela bactéria Treponema pallidum. Pode apresentar várias manifestações clínicas e diferentes estágios (sífilis primária, secundária, latente e terciária). Uma de suas principais formas de transmissão é por relação sexual sem camisinha com uma pessoa infectada, ou para a criança durante a gestação ou parto.

Quadro 5 - Distribuição de casos notificados por tipo de doença. Natal/RN, 2022.

Tipo de doença	ANO 2022	
	N° CASOS	%
Sífilis Adquirida	1142	63,44
Sífilis Gestante	416	23,1
Sífilis Congênita	242	13,44
Total	**1800**	**100,0**

Fonte: SINAN NET. Acesso em 03/01/2023.

Constata-se no quadro 5 acima que no ano de 2022 foram registrados 1.800 casos de sífilis, sendo 1.142 de sífilis adquirida, 416 sífilis em gestante e 242 sífilis congênita.

Quadro 6 - Comparativo da distribuição dos casos de sífilis congênita segundo o período de diagnóstico materno e a evolução dos casos - ano de 2022. Natal/RN, 2022.

Indicador	Critério	Frequência 2022	
		n	%
Período de Diagnóstico da Mãe	Durante o Pré-Natal	150	62,0
	No momento do parto/ Curetagem	86	35,5
	Após o parto	04	1,65
	Não realizado	01	0,4
	Ignorado	01	0,4
Evolução dos casos	Vivo	223	92,1
	Óbito por Sífilis Congênita	05	2,0
	Óbito por outras causas	01	0,41
	Aborto	06	2,5
	Natimorto	05	2,0
	Em branco	02	0,82
		242	**100,0**

Fonte: SINAN NET. Acesso em 03/01/2023. Dados sujeitos a revisão

No quadro 6, que trata do comparativo da distribuição dos casos de sífilis congênita segundo diagnóstico materno, observamos que 62% dos casos foram diagnosticados durante o pré-natal ao passo que 35,5% no momento do parto/curetagem. Em relação a evolução dos casos, no ano de 2022 ocorreram 5 óbitos por sífilis congênita.

3.3.3 Tuberculose

No Brasil, a tuberculose é um problema prioritário de Saúde Pública que merece atenção dos profissionais de saúde e da sociedade como um todo devido a sua magnitude, transcendência e vulnerabilidade. Juntamente com outros 21 países em desenvolvimento, alberga 80% dos casos da doença existentes no mundo. Acredita-se que um terço da população mundial, esteja infectado com o *Mycobacterium tuberculosis*, com possibilidades de desenvolver a doença. Além disso, a associação da tuberculose com a infecção pelo HIV e propagação de cepas resistentes representam desafios adicionais em escala mundial.

O quadro 7, deixe evidente os casos de Tuberculose Pulmonar nos anos de 2020 e 2021 do município do Natal/RN. Natal/RN, 2022.

Quadro 7 - Casos novos de tuberculose pulmonar, residentes em Natal nos anos, 2021 - 2022. Natal/RN, 2022.

	FORMA/RESULTADOS	**ANO 2021**		**ANO 2022**	
		N° CASOS	**%**	**N° CASOS**	**%**
CASOS NOVOS	Pulmonar com BK positivo	129	40,7	124	37,4
	Pulmonar com BK negativo	37	11,7	60	18,1
	Pulmonar com BK não realizado	151	47,6	147	44,4
	TOTAL	**317**	**100,0**	**331**	**100,0**

Fonte: SINAN NET. Acesso em 28/12/2022 *Dados sujeitos a revisão.
*BK – Baciloscopia.

No tocante aos casos novos de Tuberculose Pulmonar (Quadro 7) observamos que o número de baciloscopias realizadas para diagnóstico de casos novos no ano de 2022 houve um aumento de 9,6% quando comparado ao ano de 2021. Com relação ao total de casos

houve um acréscimo de 14 casos no ano de 2022 correspondendo a 4,4% quando comparamos com o ano de 2021 e no total de baciloscopia não realizada um decréscimo de 2,8% no ano de 2022 quando comparamos com o ano de 2021. Observamos ainda, que o total de baciloscopias não realizadas, pode ser justificada com a dificuldade apresentada pelo usuário devido à escassez de laboratórios que realizam o exame de baciloscopia nas Unidades de Saúde onde houve a suspeita do caso de Tuberculose, ou ainda esses resultados não terem sido computados no SINAN. Quanto a incidência de casos em 2022 referente aos casos pulmonares com baciloscopia positiva, foi de 14,48 casos para cada 100 mil habitantes (Quadro 8).

Quadro 8 - Incidência de casos novos de tuberculose pulmonar residentes em Natal no ano de 2022. Natal/RN, 2022.

ANO	Pop.	Total de Casos Diagnosticados Todas as Formas		Casos Pulmonares Baciloscopia Positiva		Casos Pulmonares Baciloscopia Negativa		Casos Pulmonares Baciloscopia Não Realizada	
		Nº	Coef.	Nº	Coef.	Nº	Coef.	Nº	Coef.
***2022**	**890.480**	317	35,59	129	14,48	37	4,15	151	16,95

Fonte: SINAN, Acesso em 28/12/2022, *dados sujeitos a alterações

OBS: para o cálculo de incidência, foi considerada a estimativa da população para o ano de 2020 (890.480/100.000 habitantes).

3.3.4 Hanseníase

A Hanseníase é uma doença crônica, transmissível, de notificação compulsória e investigação obrigatória em todo território nacional, que possui como agente etiológico o *Micobacterium leprae*, bacilo que tem a capacidade de infectar grande número de indivíduos, e atinge principalmente a pele e os nervos periféricos, com capacidade de ocasionar lesões neurais, conferindo à doença um alto poder incapacitante, principal responsável pelo estigma e discriminação às pessoas acometidas pela doença. A informação sobre a manifestação clínica da hanseníase em cada pessoa, é fundamental

para determinar a classificação operacional da doença como Paucibacilar ou Multibacilar e para selecionar o esquema de tratamento adequado para cada caso. A seguir o quadro 9, apresenta os casos novos de hanseníase diagnosticados e curados nos anos de coortes 2020 e 2021, do município do Natal/RN.

Quadro 9 - Casos novos de hanseníase diagnosticados e curados nos anos das coortes – 2020 para multibacilar e 2021 para paucibacilar residentes em Natal. Natal/RN, 2022.

CLASSIFICAÇÃO OPERACIONAL	ANO DAS COORTES	ANO 2022		
		TOTAL DE CASOS NOVOS	CURA	%
Multibacilar	2020	14	11	78,6
Paucibacilar	2021	07	05	71,4
TOTAL		21	16	76,2

Fonte: SINAN NET. Acesso 28/12/2022. *Dados sujeitos a revisão.

De acordo com o quadro 9, os casos novos de hanseníase diagnosticados e curados nos anos das coortes 2020 e 2021, observa-se cura em 78,6% dos casos multibacilar e 71,4% dos casos paucibacilar. Porém, no ano de 2022 (período da avaliação) verifica-se 76,2% de cura no total de casos novos avaliados, dessa forma observa-se que de acordo com a classificação do Ministério da Saúde, Natal apresentou um perfil regular (75,0 a 89,9%).

3.3.5 Hepatites

A hepatite é a inflamação do fígado. Pode ser causada por vírus ou pelo uso de alguns remédios, álcool e outras drogas, assim como por doenças autoimunes, metabólicas e genéticas. As hepatites virais são inflamações causadas por vírus que são classificados por letras do alfabeto em A, B, C, D (Delta) e E. No Brasil, mais de 70% (23.070) dos óbitos por hepatites virais são decorrentes da Hepatite C, seguido da Hepatite B (21,8%) e A (1,7%). O país registrou 40.198 casos novos de hepatites virais em 2017. O quadro 10 mostra os casos de hepatites virais em de 2022, segundo o ano de diagnóstico e classificação etiológica, no município do Natal/RN.

Quadro 10 - Hepatites virais segundo ano de diagnóstico e classificação etiológica no município do Natal/RN, ano de 2022.

CLASSIFICAÇÃO ETIOLÓGICA	ANO 2022
IGNORADO/BRANCO	49
VÍRUS A	02
VÍRUS B	09
VÍRUS C	32
VÍRUS A+B	0
VÍRUS B+C	01
TOTAL	**93**

Fonte: SINAN NET. Acesso em 03/01/2023. *Dados sujeitos a revisão.

No que tange à classificação etiológica, o quadro 10 mostra que no ano de 2022 foram notificados 32 casos de hepatite C, 9 casos de hepatite B e 2 casos de hepatite A. Outra observação é a inexistência de registros dos vírus A+B, ao passo que o virus B+C apresentou um caso notificado. Percebe-se um número considerável de registros de casos ignorado/branco, mostrando uma queda na qualidade das notificações realizadas pelas unidades notificadoras. Evidencia-se, com isso, a necessidade de um trabalho educativo junto a essas unidades a fim de qualificar e conscientizar os profissionais notificantes quanto à importância de uma notificação bem-feita, levando em consideração a nota informativa n° 55/2019.

Diante desse cenário, faz-se necessário que os serviços de saúde fomentem estratégias para avançar nas ações de vigilância das hepatites virais, tanto no que tange a melhoria da qualidade da informação, quanto para sensibilizar os profissionais de saúde para um monitoramento/vigilância mais eficaz desse agravo, uma vez que trata de uma

doença causada por diferentes agentes etiológicos, cada um com suas especificidades sorológicas, medidas de prevenção, de controle e de tratamento.

3.3.6 Síndrome Respiratória Aguda Grave – SRAG

A Vigilância de Síndrome Respiratória Aguda Grave (SRAG) foi implantada no Brasil em 2009, em decorrência da pandemia de Influenza A (H1N1)pdm09 e, desde então, devem ser realizadas a coleta e a notificação de todos os casos de SRAG hospitalizados e/ou óbitos por SRAG, causados por vírus respiratórios de importância em saúde pública.

A vigilância de SRAG é realizada em todos os hospitais do país que possuem capacidade de assistência aos casos de SRAG, da rede pública ou privada. Esses hospitais estão aptos para notificar os casos de SRAG e/ou óbitos por SRAG, coletar amostras clínicas, de maneira universal, seguindo fluxos estabelecidos à vigilância de síndromes respiratórias agudas e, agora, incluindo a vigilância dos casos e óbitos de SRAG suspeitos para a COVID-19 (BRASIL, 2020).

Em 20 de março de 2020 foi declarada a transmissão comunitária da Doença pelo Coronavírus 2019 (COVID-19) em todo o território nacional.

3.3.6.1 Situação epidemiológica da SRAG no município de Natal/RN no III quadrimestre de 2022

Durante o ano de 2022 (semanas epidemiológicas de 01 a 52) foram registradas 6.716 notificações de casos suspeitos de SRAG em pacientes internados, residentes no município de Natal (Gráfico 3). Em relação à ocorrência de casos notificados, nota-se uma redução de 72,3% no número de notificações no ano de 2022 quando comparamos com o mesmo período do ano de 2021.

Observa-se que em 2022 houve um predomínio de casos encerrados como SRAG por COVID-19, somando 997 casos, sendo o mesmo comportamento observado no ano de 2021 quando foram registrados 4.667 confirmados. Em relação aos casos confirmados para o vírus Influenza, foram confirmados 22 no ano de 2022 e 19 no ano de 2021, demonstrando um leve aumento nos números de casos nos anos da comparação.

Gráfico 3 - Notificações de Síndrome Respiratória Aguda Grave –SRAG, segundo classificação final e ano de notificação. 2022 e 2021. Natal/RN, 2022.

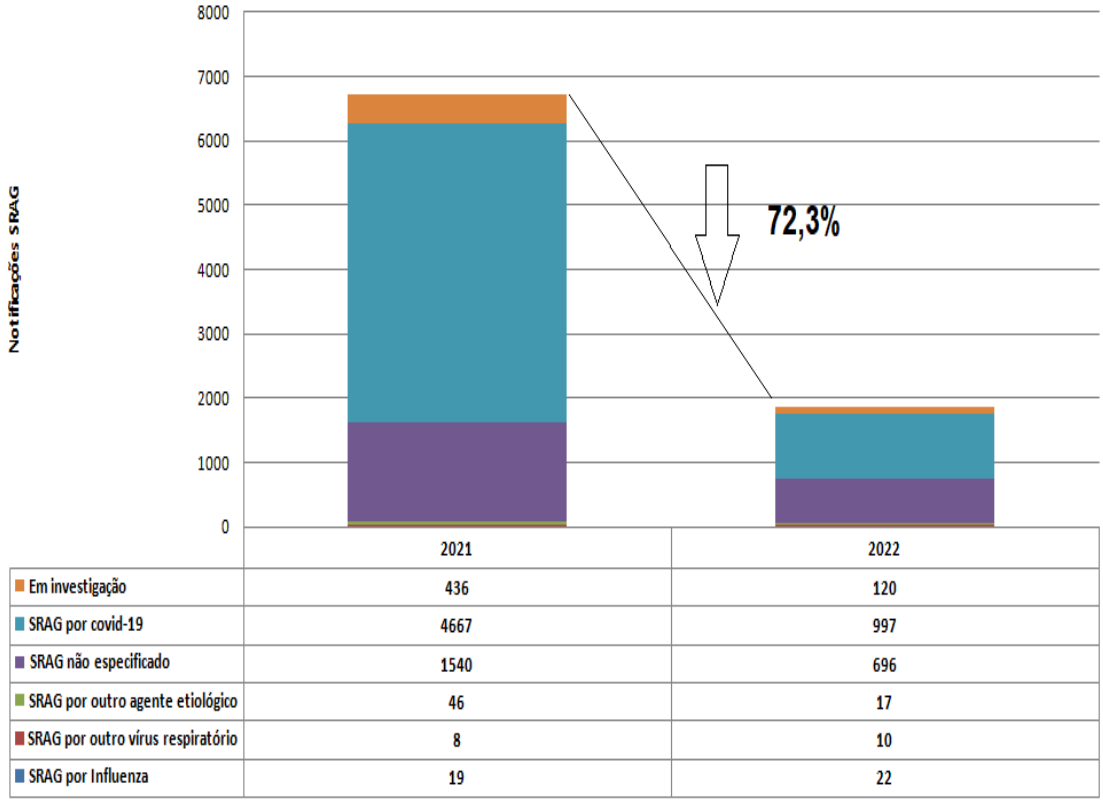

Fonte: SIVEP GRIPE. Dados sujeitos a revisão. Acesso em 04/01/2023.

No ano de 2022, dentre os casos diagnosticados com a COVID-19, 30,0% (299/997) evoluíram para o óbito, enquanto que no ano de 2021 esse percentual foi de 35,0% (1.633 /4.667) (Quadro 11).

Quadro 11 - Notificações de Síndrome Respiratória Aguda Grave – SRAG, segundo evolução e ano de notificação, entre 2020 e 2021. Natal/RN, 2022.

2021						2022				
Evolução	**SRAG por Influenza**	**SRAG por outros vírus respiratórios**	**SRAG por outro agente etiológico**	**SRAG não especificado**	**SRAG por COVID**	**SRAG por Influenza**	**SRAG por outros vírus respiratórios**	**SRAG por outro agente etiológico**	**SRAG não especificado**	**SRAG por COVID**
Cura	16	7	28	881	2456	14	8	10	473	475
Óbitos	2	1	7	221	1633	2	0	4	58	299

Óbitos por outras causas	0	0	2	221	22	0	0	1	77	36
Ignorado	0	0	8	108	85	1	2	1	55	31
Branco	1	0	1	109	471	5	0	1	33	156
Total	**19**	**8**	**46**	**1540**	**4667**	**22**	**10**	**17**	**696**	**997**

Fonte: SIVEP GRIPE. Dados sujeitos a revisão. Acesso em 01/02/2022.

Vale ressaltar que a população deve continuar com os hábitos de higiene (como lavar as mãos frequentemente e usar lenços descartáveis ao tossir e espirrar) e ter atenção especial aos grupos mais vulneráveis como com crianças, gestantes, portadores de algumas doenças crônicas e idosos. Ao surgirem sinais de gripe ou resfriado, como febre, tosse, dor de cabeça e nas articulações, as pessoas não devem tomar remédios por conta própria (pois eles podem mascarar sintomas e dificultar o diagnóstico) devendo procurar o serviço de saúde mais próximo de sua residência.

3.3.7 Arboviroses

No Quadro 12, observamos a distribuição das doenças transmitidas por *Aedes* sp. para o ano de 2022, destacamos o aumento em 826% nas notificações para as arboviroses, quando comparadas ao ano de 2021.

As notificações para Dengue chegam a 89% dos casos, seguidas por Chikungunya com 9% e da Doença Aguda Pelo Vírus da Zika 2% (Quadro 12).

Quadro 12 - Distribuição de casos por tipo de doença em 2022. Natal/RN, 2022.

Tipo de doença	**Frequência**			
	Notificados		**Prováveis**	
	2021	**2022**	**2021**	**2022**
Febre Chikungunya	290	1.899	222	1.745
Dengue	1.881	18.573	1.166	16.227
Zika	88	454	36	267
Total	**2.259**	**20.926**	**1.424**	**18.239**

Fonte: SINAN/NASRS/UVZ/DVS/SMS

Para as informações dos óbitos por arboviroses, os resultados apresentam informações inconsistentes que precisam ser averiguadas (Quadro 13).

É importante ressaltar, que os óbitos têm duplicidades em sua notificação, um único óbito pode ser notificado para óbito por Dengue e óbito por Chikungunya.

Tabela 13 - Distribuição dos óbitos por tipo de doença em 2022. Natal/RN, 2022.

Tipo de doença	Frequência					
	Notificados		Confirmados		Investigação	
	2021	2022	2021	2022	2021	2022
Febre Chikungunya	3	5	0	2	0	0
Dengue	5	16	0	5	0	0
Zika	4	2	0	0	0	0
Total	**12**	**23**	**0**	**7**	**0**	**0**

Fonte: SINAN/NASRS/UVZ/DVS/SMS

Os encerramentos das notificações realizados no Sinan, seguem dois critérios de confirmação de caso. Para esse quadrimestre, obtivemos como resultado uma taxa de encerramento de 14,34%. Considerando o consolidado dos casos de DENV, CHIKV e ZIKV, 64,98% dos casos foram encerrados por critério clínico epidemiológico, enquanto, 35,02% foram por critério laboratorial (Quadro 14).

Quando esse dado é detalhado por tipo de doença, temos os seguintes resultados. Os casos de CHIK, tem seus encerramentos em 76% por critério epidemiológico, seguidos pelas taxas de 65,69% para os casos de DENV e 21,95% para os encerramentos de ZIKV. A taxa de encerramento para os casos de ZIKV, segue satisfatória com 78,05% com critério laboratorial.

Quadro 14 - Distribuição dos resultados laboratoriais em 2022. Natal/RN, 2022.

Tipo de doença	Frequência	
	2021	2022
Confirmados para Febre Chikungunya	79	187
Confirmados para Dengue	444	1.672
Confirmados para Zika	62	186

Total	585	2.045

Fonte: SINAN/NASRS/UVZ/DVS/SMS

3.3.7.1 Investigação epidemiológica

Para atividades de investigação em campo dos casos notificados para as doenças de transmissão por *Aedes* sp. no Sinan, observados os seguintes resultados. Em relação ao mesmo período de 2021, houve uma redução de 88,84% nas investigações de campo, o que acabou impactando nas produções das demais atividades realizadas pelas Equipes de Investigação e Busca Ativa (Quadro 15)

O atual resultado foi desencadeado pela redução dos recursos humanos e frota veicular, o que limitou de forma significativa o alcance em extensão territorial e oportunidade de resposta.

Quadro 15 - Distribuição das atividades epidemiológicas dos casos suspeitos em 2022. Natal/RN, 2022.

Tipo de atividade	Frequência	
	2021	2022
Investigações realizadas	1.242	1.235
Busca ativa realizadas	6.719	1.976
Visitas domiciliares realizadas	7.228	3.302
Visitas hospitalares realizadas	0	0
Notificações realizadas	168	502

Fonte: NASRS/UVZ/DVS/SMS

3.4 Cobertura do Calendário Básico de Vacinação

O Programa Nacional de Imunizações (PNI) foi criado, em 1973, com o objetivo de normatizar a imunização em nível nacional, contribuindo, assim, para o controle ou erradicação das doenças imunopreveníveis, mediante ações sistemáticas de vacinação da população.

A cobertura vacinal, definida como o percentual de uma população-alvo imunizada dentro de um período de tempo considerado, constitui um importante indicador de saúde das populações e da qualidade da atenção dispensada pelos sistemas e serviços de saúde. O estudo desse indicador subsidia o processo de planejamento e reestruturação das ações de

prevenção e proteção à saúde.

Em menores de um ano de idade, exige-se uma cobertura vacinal de 90% para vacina BCG e Vacina Oral de Rotavírus Humano. Para as demais vacinas, a meta estabelecida é de 95% para terceira dose das vacinas Pentavalente e Poliomielite, assim como para a segunda dose de Pneumocócica Conjugada e de Meningocócica Conjugada C. Em crianças com um ano de idade, a meta é de 95% para primeira dose de Tríplice Viral e de varicela e para dose única de hepatite A.

Quadro 16 - Cobertura vacinal em menor de 1 ano série histórica anual. Natal/RN, 2022.

VACINA	2018	2019	2020	2021	2022
BCG	127,8%	117,7%	124,6%	128,5%	146,5%
ROTAVÍRUS	65,5%	91,6%	74,5%	74,5%	71,4%
MENINGOCÓCICA C	69,5%	93,6%	79,0%	77,7%	78,2%
PENTAVALENTE	61,3%	69,6%	69,8%	73,6%	74,2%
PNEUMOCÓCICA 10	73,2%	99,2%	83,3%	82,3%	85,6%
POLIOMIELITE	64,2%	87,7%	73,1%	73,3%	73,2%

Fonte: SPNI e SINASC (acesso em 03/01/2023).

Quadro 17 - Cobertura vacinal em maior de 1 ano série histórica anual. Natal/RN, 2022.

VACINA	2018	2019	2020	2021	2022
TRÍPLICE VIRAL	83,8%	96,8%	85,1%	68,7%	86,7%
VARICELA	68,0%	70,2%	69,5%	50,5%	56,1%
HEPATITE A	74,3%	85,2%	76,0%	63,0%	62,5%

Fonte: SPNI e SINASC (acesso em 03/01/2023).

Um levantamento realizado no SIPNI Web, no período avaliado, mostrou que apenas a vacina BCG atingiu a cobertura esperada, em 2022, no município de Natal. Entretanto, em comparação ao ano de 2021, observa-se uma melhoria nos percentuais de cobertura na maioria das vacinas de rotina para crianças menores de 2 anos (Quadros 16 e 17).

Alguns fatores podem ter influenciado negativamente e dificultado o alcance das metas preconizadas pelo Ministério da Saúde, dentre eles:

- ✓ Campanhas simultâneas de vacinação (covid, influenza e sarampo);
- ✓ Utilização de múltiplos sistemas para o registro das doses administradas (SIPNI, E-SUS PEC e RN mais vacina), gerando demora no atendimento, ocasionando filas e a desistência da população em se vacinar;
- ✓ Fragmentação das relações de trabalho entre vigilância epidemiológica e atenção básica, mesmo com a implantação do E-SUS como sistema único para registro das doses aplicadas;
- ✓ Atrasos e erros no preenchimento de formulários de EAPV, gerando demora no acolhimento e direcionamento desse usuário na rede;
- ✓ Mudança do sistema de informação do SIPNIWEB para o E-SUS PEC na atenção primária à saúde;
- ✓ Demora da migração de dados do E-SUS para o SIPNI;
- ✓ Erros no registro das doses aplicadas;
- ✓ Déficit de recursos humanos e elevado absenteísmo;
- ✓ Dificuldade de organização do processo de trabalho;
- ✓ Entrada de novos profissionais inexperientes quanto as atividades desenvolvidas pelas salas de vacinas;
- ✓ Desinformação e abandono do esquema vacinal por parte da população;
- ✓ Deficiência na busca ativa de usuários faltosos pelas Estratégias Saúde da Família-ESF.

Manter altas coberturas vacinais com um grande número de vacinas ofertadas atualmente no calendário nacional de vacinação é um grande desafio para o município.

O não alcance das metas estabelecidas para crianças, além da redução das coberturas vacinais nos últimos, em Natal, aumentam o risco de surtos e da introdução de doenças anteriormente erradicadas.

Diante disso, o Departamento de Vigilância em Saúde através do Núcleo de Agravos Imunopreviníveis (NAI) elaborou um projeto intitulado “Vacinando com Natal” com o objetivo de realizar campanhas de estímulo e sensibilização da vacinação em crianças e adolescentes. O projeto tem como proposta enfatizar uma doença imunoprevinível por mês com a divulgação de informações sobre a importância da vacinação por meio da imprensa e mídias sociais. A escolha do imunobiológico, em cada mês de campanha, será realizada de acordo com a avaliação das coberturas vacinais, priorizando as vacinas que apresentarem os percentuais mais baixos.

A campanha teve início em agosto com a escolha da vacina de febre amarela e já apresentou resultados positivos com o aumento de 400% no registro de doses aplicadas da vacina em comparação ao mês anterior.

Espera-se, com este projeto, recuperar a credibilidade nas ações de vacinação de rotina, no município de Natal, no intuito de aumentar as coberturas vacinais em crianças e adolescentes

3.5 Perfil epidemiológico das causas externas

3.5.1 Monitoramento das violências

Casos gerais notificados de violência (Interpessoal/autoprovocadas/tentativa de suicídio)

A violência é um caso de saúde pública que tem sua vigilância feita pelos serviços de saúde que tem obrigação de notificar os casos em ficha especifica por qualquer profissional de saúde pública e/ou privada que atender o cidadão de tenha passado pelo serviço, para o devido apoio e acompanhamento dos casos. Conforme a portaria do Ministério da Saúde nº 1.271/2014 a violência passou a ser notificação compulsória e imediata.

Segundo o Ministério da Saúde a violência pode ser classificada como: “Uso da força física ou do poder real ou em ameaça, contra si próprio, contra outra pessoa, ou contra um grupo ou uma comunidade, que resulte ou tenha qualquer possibilidade de resultar em lesão, morte, dano psicológico, deficiência de desenvolvimento ou privação".

A violência pode ser classificada em diversas tipologias, são elas: Violência interpessoal (Sexual, tortura, Física, Psicológica, Negligência, Trabalho infantil, Tráfico de pessoas, Violência financeira/econômica, Intervenção); Violência autoprovocada (suicídio, tentativa de suicídio, autoflagelação e automutilação).

Em Natal, existe a obrigatoriedade da notificação e da linha de cuidados às pacientes vítimas de violência seja ela: interpessoal ou autoprovocada, a partir da portaria n° 186/2019-GS/SMS de 01 de outubro de 2019.

Quadro 18 - Notificações de violência durante o ano de 2022, nos serviços de saúde do município de Natal. Natal/RN, 2022.

Tipos de violência	**2021**	**2022**

Interpessoal		456
Autoprovocada		669
Tentativa de suicídio		445
DADOS PERDIDOS		169
Total de casos Notificados		1294

Fonte: Dados extraídos do SINAN.

Gráfico 4 - Distribuição do percentual de violência por tipologia referente ao ano de 2022. Natal/RN, 2022.

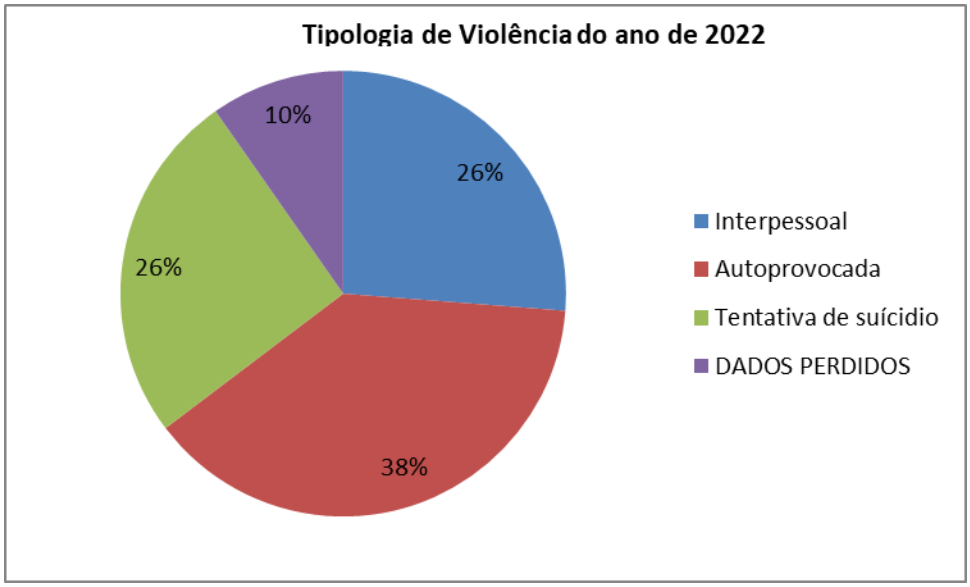

Fonte: Dados extraídos do SINAN

Gráfico 5 - Dados de Violência Interpessoal – por sexo. Natal/RN, 2022.

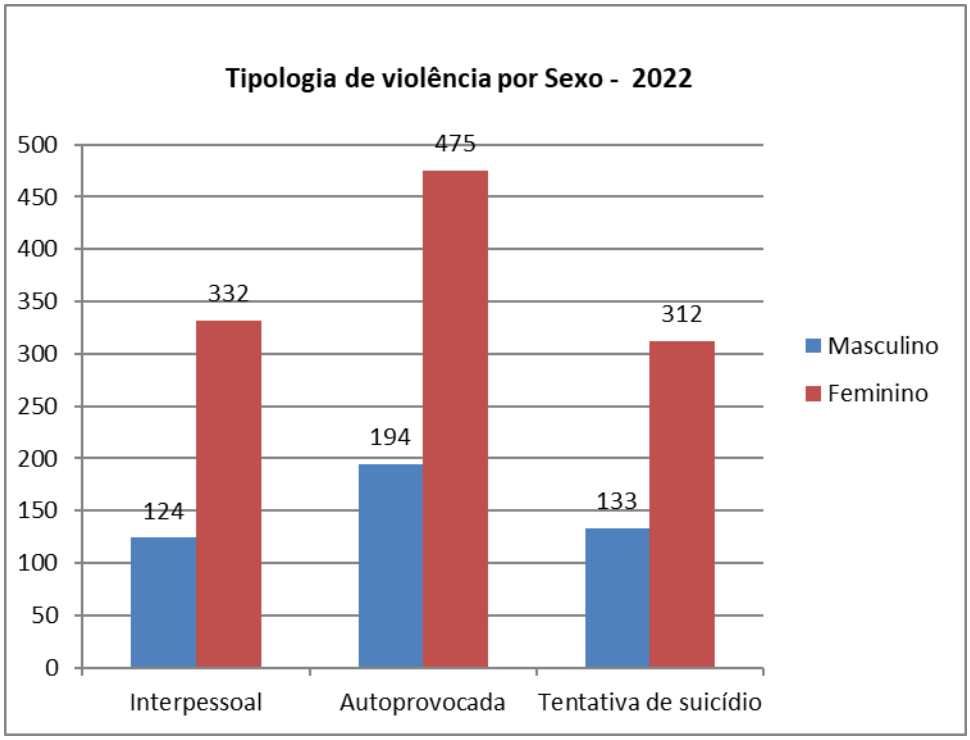

Fonte: Dados extraídos do SINAN

Na análise de dados de notificação de violência por sexo, vale evidenciar que em todas as tipologias o sexo feminino sobressai na quantidade de notificações realizadas. Foram aproximadamente 300% a mais de notificações monitoradas para o sexo feminino, correspondendo a 1119 registros no SINAN, enquanto para o sexo masculino foram 451 notificações. Na análise empreendida pelo núcleo da DANT's, dar-se o destaque às notificações resultantes da subtipologia "tentativa de suicídio", das quais foram vistas 312 notificações para o sexo feminino e 133 para o sexo masculino, tão situação merece ser melhor trabalhada com o setor de atenção primária e especializada para melhor atendimento integral dos pacientes que sofreram de algum tipo de violência (Gráficos 4 e 5).

Gráfico 6 - Dados de Violência Interpessoal – por faixa etária**.** Natal/RN, 2022.

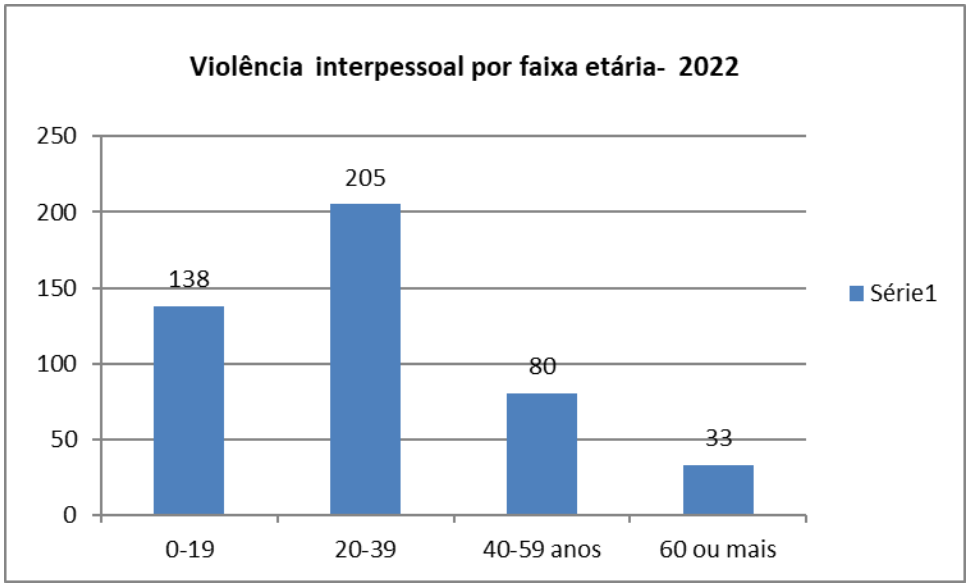

Fonte: Dados extraídos do SINAN

Para as notificações de Violência Interpessoal, com duas ou mais pessoas envolvidas, no ano de 2022 a faixa etária com mais número de registros é a de 20 a 39 anos. Contudo, este grupo é acompanhado bem de perto pela faixa etária correspondente à população de 0 a 19 anos (Gráfico 6). É importante destacar é que ambas as faixas etárias correspondem à População Economicamente Ativa e/ou estudantes. Com relação ao ano anterior houve uma diminuição no número de casos, onde em 2021 foram 514 e em 2022 foram um total 456 casos até a presente data.

3.5.2 Violências autoprovocadas – Total

Considerando que as violências autoprovocadas se subdividem entre as que são tentativas de suicídio as quais entram o rol de agravos de notificação compulsória (Portaria MS/GM nº 204/2016, Capítulo I) - e as que são autoprovocadas, mas que não são tentativas de suicídio, é possível verificar o seguinte quadro comparativo para o monitoramento dos três quadrimestres deste ano (Quadro 19).

Quadro 19 - Dados de Violência Interpessoal. Natal/RN, 2022.

Tipologia	1º QUAD	2º QUAD	3º QUAD	Anual
Autoprovocada	213	193	263	669
Tentativa de	149	125	171	445

Suicídio				
Total	362	318	434	1114

Fonte: Dados extraídos do SINAN

Em valores absolutos, destaca-se um crescimento nos números de notificações do 3º quadrimestre, principalmente as notificações de violência autoprovocadas as responsáveis pelo maior número de registros.

Quanto as tentativas de suicídio temos o seguinte gráfico com relação ao sexo foram: 312 do sexo feminino e masculino 133 casos (Gráfico 7).

Gráfico 7 - Percentual de tentativas de suicídio por sexo em 2022. Natal/RN, 2022.

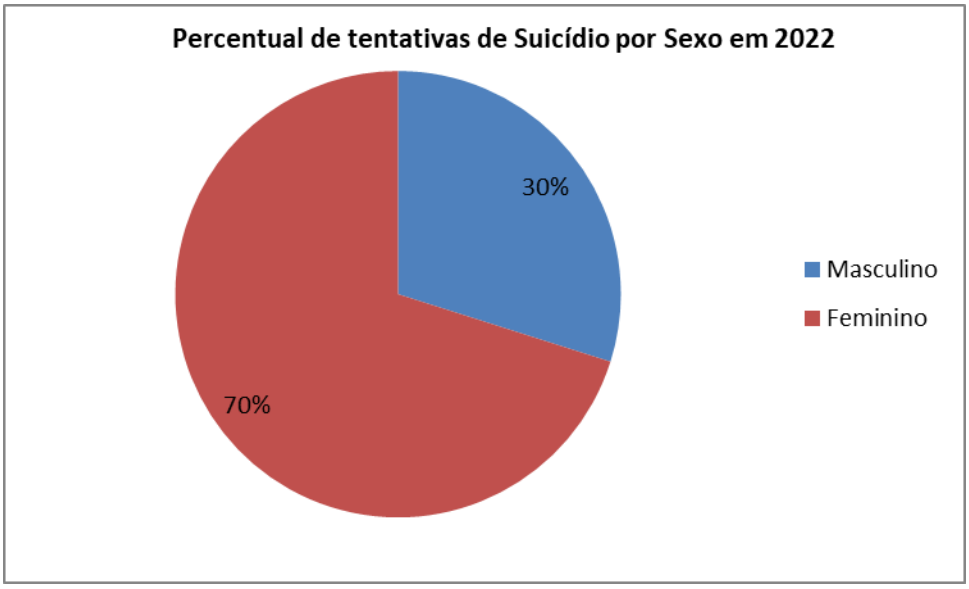

Fonte: Dados extraídos do SINAN

4. INDICADORES DE PACTUAÇÃO INTERFEDERATIVA – 2022

Nº	Indicador	Responsáveis	Metas/2022	Resultado 2022	Comentários
1	TAXA DE MORTALIDADE PREMATURA (de 30 a 69 anos) PELO CONJUNTO DAS 4 PRINCIPAIS DCNT (DOENÇAS DO APARELHO CIRCULATÓRIO, CÂNCER, DIABETES E DOENÇAS RESPIRATÓRIAS CRÔNICAS)	DVS/DAE/DAB	294,29	319,26	A responsabilidade do SEV é apenas de somar o número de óbitos (de 30 a 69 anos) por doenças crônicas não transmissíveis (DCNT) registrados nos códigos CID- 010: I00-I99; C00-C97; J30-J98; E10 - E14, de residentes em Natal/RN no ano 2022, e dividir pela População residente na mesma faixa etária, no mesmo local e período, multiplicado por cem mil habitantes.
2	PROPORÇÃO DE ÓBITOS DE MULHERES EM IDADE FÉRTIL (MIF) INVESTIGADOS	DVS	90	89%	O prazo para encerramento dos casos são 120 dias, existem 3% dos casos dentro do prazo para encerramento, portanto o indicador será alcançado.
3	PROPORÇÃO DE REGISTRO DE ÓBITOS COM CAUSA BÁSICA DEFINIDA	DVS	95,00	97,60	Reflete a qualidade da informação que permite identificar a causa básica da morte na Declaração de Óbito, o setor está buscando ampliar o olhar para as causas que não contribuem epidemiologicamente, as causas garbages.

4	PROPORÇÃO DE VACINAS SELECIONADAS DO CNV PARA CRIANÇAS < 2 ANOS - PENTAVALENTE (3ª DOSE), PNEUMOCÓCICA 10-VALENTE (2ª), POLIOMIELITE (3ª) E TRÍPLICE VIRAL (1ª) - COM COBERTURA VACINAL PRECONIZADA	DVS/DAB	75,00	0	A cobertura vacinal de 95%, preconizada pelo Ministério da Saúde, para as vacinas selecionadas no indicador, não foi alcançada. Em 2022, foram identificadas as seguintes coberturas: Pneumocóccica 10= 82,1%, Pentavalente= 71,2%, T. Viral= 81,8% e Poliomelite= 70,4%. Alguns fatores podem ter influenciado negativamente e dificultado o alcance das metas, dentre eles: campanhas simultâneas de vacinação (covid, influenza e sarampo); déficit de recursos humanos, mudança do sistema de informação do SIPNI para o E-SUS PEC na atenção primária à saúde; migração de dados do E-SUS para o SIPNI; erros no registro das doses aplicadas; deficiência na busca ativa para atualização dos cartões vacinais; elevado absenteísmo, desinformação e abandono do esquema por parte da população.
5	PROPORÇÃO DE CASOS DE DOENÇAS DE NOTIFICAÇÃO COMPULSÓRIA IMEDIATA (DNCI) ENCERRADAS EM ATÉ 60 DIAS APÓS NOTIFICAÇÃO	DVS	80,00	50,00	Meta não atingida devido à dificuldade em receber oportunamente os resultados necessários para encerramento dos casos.
6	PROPORÇÃO DE CURA DOS CASOS NOVOS DE HANSENÍASE DIAGNOSTICADOS NOS ANOS DAS COORTES	DVS/DAB	82,50	76,20	Meta atingida de acordo com o planejado para tal resultado.

8	NÚMERO DE CASOS NOVOS DE SÍFILIS CONGÊNITA EM MENORES DE UM ANO DE IDADE	DVS/DAB	152	241	Meta anual com resultado acima do esperado. Com uma redução de 28,83% em relação a 2021.
9	NÚMERO DE CASOS NOVOS DE AIDS EM MENORES DE 5 ANOS	DVS/DAB	2	0	Meta atingida de acordo com o planejado para tal resultado.
10	PROPORÇÃO DE ANÁLISES REALIZADAS EM AMOSTRAS DE ÁGUA PARA CONSUMO HUMANO QUANTO AOS PARÂMETROS COLIFORMES TOTAIS, CLORO RESIDUAL LIVRE E TURBIDEZ	DVS	90,00	142,8%	Ultrapassamos a meta estabelecida com 52,8%
11	RAZÃO DE EXAMES CITOPATOLÓGICOS DO COLO DO ÚTERO EM MULHERES DE 25 A 64 ANOS NA POPULAÇÃO RESIDENTE DE DETEMINADO LOCAL E A POPULAÇÃO DA MESMA FAIXA ETÁRIA	DAB	0,33	0,22	Não atingida, apesar da realização do Mulher 365 com a abertura de algumas unidades por distrito sanitário uma vez ao mês no dia de sábado ainda continuamos com quantitativo de exames citopatológicos abaixo do esperado. Foi detectado que estamos com problemas em todas unidades de saúde de profissionais com CNS não atualizados no CNES. Em 2022 não foram laudados 1.212 exames citopatológicos devido a este problema. Já foi encaminhado memorando para todos os diretores das unidades atualizarem o cadastro individual de toda a equipe.
12	RAZÃO DE EXAMES DE MAMOGRAFIA DE	DAB	0,30	0,29	Apesar de não termos alcançado o indicador, houve

	RASTREAMENTO REALIZADOS EM MULHERES DE 50 A 69 ANOS NA POPULAÇÃO RESIDENTE DE DETEMINADO LOCAL E POPULAÇÃO DA MESMA FAIXA ETÁRIA***				envolvimento dos profissionais da APS, que intensificaram as ações educativas para prevenção do câncer de mama. Foram realizadas campanhas nas redes sociais orientando as usuárias para que procurassem a unidade móvel de mamografia do município.
13	PROPORÇÃO DE PARTO NORMAL NO SUS E NA SAÚDE SUPLEMENTAR*	DVS/DAB/DAE	37,88	38,70	Quando observado o tipo de estabelecimento de saúde onde ocorreram os partos, tem-se no ano 2022 a seguinte tabulação: vaginais 51% no serviço público e 9% no privado, cesáreos 49% no serviço público e 91% no privado.
14	PROPORÇÃO DE GRAVIDEZ NA ADOLESCÊNCIA ENTRE AS FAIXAS ETÁRIAS 10 A 19 ANOS	DVS/DAB	15,94	9,83	A responsabilidade do SEV é apenas de informar o percentual de partos ocorridos.
15	TAXA DE MORTALIDADE INFANTIL.	DVS/DAB	12	10,57	Foi calculado dividindo-se o número de crianças que morreram no primeiro ano de vida pelo número de nascidos vivos no mesmo município e período, multiplicando-se por 1.000
16	NÚMERO DE ÓBITOS MATERNOS EM DETERMINADO PERÍODO E LOCAL DE RESIDÊNCIA	DVS/DAB/DAE	4	5	Provavelmente serão acrescentados dois óbitos maternos encontrados dentro das investigações dos óbitos de mulheres em idade fértil passando desta forma para 07 casos.
17	COBERTURA POPULACIONAL ESTIMADA	DAB	80,00	63%	Devido à dificuldade de Recursos humanos, foram

	PELAS EQUIPES DE ATENÇÃO BÁSICA.				implantadas equipes de atenção primária ao invés de equipes de saúde da família, o que reduz o percentual de cobertura com relação ao que foi planejado. Havia sido planejada também a implantação das equipes de saúde da família em Dix-Sept Rosado, porém a UBS não ficou pronta.
18	COBERTURA DE ACOMPANHAMENTO DAS CONDICIONALIDADES DE SAÚDE DO PROGRAMA BOLSA FAMÍLIA	DAB	60,00	59,76	Observamos que nos últimos três anos, a cobertura das condicionalidades de saúde do PAB no município aumentou de 38,70% para 59,76%. Como estratégias para a melhoria das ações estão a realização de reuniões intersetoriais, envolvendo as secretarias de assistência social, educação e saúde afim de identificar possíveis entraves na dinâmica do programa, além de articular as ações dentro de cada segmento, no sentido de atingir os objetivos propostos pelo programa. Além disso, são realizadas reuniões com os distritos sanitários e diretores das Unidades Básicas de Saúde para sensibilização quanto a importância do programa, bem como, discutir o planejamento em cada território. Também são realizadas capacitações das equipes da Atenção Básica *in loco*, para estimular o envolvimento dos profissionais na execução das ações. Ressaltamos ainda, a importante estratégia de envolver 42 estagiários do curso de nutrição

					para auxiliar a equipe de saúde no acompanhamento dos beneficiários e nas ações educativas.
19	COBERTURA POPULACIONAL ESTIMADA DE SAÚDE BUCAL NA ATENÇÃO BÁSICA	DAB	80,00	40,14 %	A baixa cobertura deve-se principalmente à inconsistência das equipes de saúde bucal, inconsistências no CNES e a problemas de envio de produção pelos profissionais. Há previsão de novas contratações de dentistas e de TSB para o ano de 2023, assim como houve recente contratação de profissional para gerenciamento exclusivo do CNES dos profissionais da atenção primária.
21	AÇÕES DE MATRICIAMENTO REALIZADAS POR CAPS COM EQUIPES DE ATENÇÃO BÁSICA	DAE/SAUDE MENTAL	60	91	Meta alcançada. Os resultados não forma melhores devido a alta demanda dos serviços e a dificuldade em conciliar os horários com a AB.
22	NÚMERO DE CICLOS QUE ATINGIRAM MÍNIMO DE 80% DE COBERTURA DE IMÓVEIS VISITADOS PARA CONTROLE VETORIAL DA DENGUE	DVS	4,00	1	A base territorial do município de Natal, está composta por 353.590 imóveis. Foram trabalhados 307.693 imóveis no ano de 2022. Isso representa um percentual de cobertura de 87,02 %. Portanto, correspondente a 1 ciclo de visita.

23	PROPORÇÃO DE PREENCHIMENTO DO CAMPO "OCUPAÇÃO" NAS NOTIFICAÇÕES DE AGRAVOS RELACIONADOS AO TRABALHO	DVS	90	69%	Esse indicador contempla também uma das metas do PQAVS e nossa meta dentro do planejamento anual de ações. Assim, já vem sendo praticado a um bom tempo, a necessidade de se informar e do preenchimento adequado deste dado. Inclusive, faz parte dos nossos discursos nos matriciamentos, a importância de se referenciar em quê aquele trabalhador atua na sua atividade laboral. No entanto, a não obrigatoriedade do preenchimento deste campo, faz com que as pessoas não o considerem com a devida importância que o mesmo traz. A vigilância, prevenção, promoção à saúde, definição de estratégias e políticas públicas, só podem ser realizadas com base nesses indicadores. Porém, ainda é um tema que estamos abordando e levando em nossas visitas às instituições para fazer com que a conscientização de todos aconteça.
24	PROPORÇÃO DE CURA DE CASOS NOVOS DE TUBERCULOSE PULMONAR COM CONFIRMAÇÃO LABORATORIAL**.	DVS/DAB	75	55,30	Meta não atingida, processo de reordenação de curso para atender a demanda conforme pactuado.

5. REDE FÍSICA PRESTADORA DE SERVIÇOS AO SUS

Quadro 19 - Rede física segundo tipo de estabelecimento e gestão. Natal/RN, 2022.

Tipo de Estabelecimento	Dupla	Estadual	Municipal	Total
FARMÁCIA	0	1	0	1
CENTRO DE SAUDE/UNIDADE BÁSICA	0	0	56	56
HOSPITAL GERAL	3	1	4	8
HOSPITAL ESPECIALIZADO	4	0	9	13
CENTRO DE ATENÇÃO PSICOSSOCIAL	0	0	5	5
UNIDADE MISTA	0	0	2	2
UNIDADE DE APOIO DIAGNOSE E TERAPIA (SADT ISOLADO)	6	1	17	24
POSTO DE SAÚDE	0	0	1	1
UNIDADE MÓVEL TERRESTRE	1	0	2	3
COOPERATIVA	0	0	2	2
SECRETARIA DE SAÚDE	0	2	6	8
CENTRO DE ATENÇÃO HEMOTERAPIA E OU HEMATOLÓGICA	1	0	0	1
CONSULTÓRIO ISOLADO	0	0	1	1
PRONTO SOCORRO ESPECIALIZADO	0	0	1	1
CLINICA ESPECIALIZADA/AMBULATÓRIO DE ESPECIALIDADE	10	1	34	44
UNIDADE DE VIGILÂNCIA EM SAÚDE	0	0	2	2
POLICLÍNICA	0	0	5	5
UNIDADE MÓVEL DE NÍVEL PRÉ-HOSP - URGÊNCIA/EMERGÊNCIA	0	0	18	18
HOSPITAL/DIA - ISOLADO	1	0	4	5
Total	**26**	**6**	**169**	**200**

Fonte: Cadastro Nacional de Estabelecimentos de Saúde (CNES)/DGMP. Data da consulta: 24/02/2022.

6. FORÇA DE TRABALHO DA SECRETARIA MUNICIPAL DE SAÚDE

A força de trabalho da SMS Natal é composta por servidores desta municipalidade de vínculo efetivo e contratos temporários, servidores das esferas governamentais estadual e federal, servidores cedidos de outros órgãos públicos, cargos comissionados, cooperados, estagiários e terceirizados.

Neste relatório será apresentado a força de trabalho de responsabilidade do Núcleo de Cadastro e Lotação com dados extraídos do Sistema de Gerenciamento de Lotação do Servidor (SIGLOS) no que se refere a servidores.

O relatório ainda conta com dados de profissionais cooperados de responsabilidade do Departamento de Regulação, Avaliação e Controle (DRAC) e de estagiários com responsabilidade do Setor de Educação Permanente e Articulação Ensino-Serviço (SEPAES).

Assim, a força de trabalho que compõe a SMS Natal, ao fim do exercício 2022, possuía 7.268 servidores com vínculos distintos. Abaixo, segue a os quantitativos detalhados por grupo profissional, cargo, vínculo e situação detalhada para apreciação em conformidade com as Leis 118/2010 e 120/2010 do Plano de Cargos, Carreiras e Vencimentos dos Profissionais da Prefeitura Municipal do Natal (Quadro 20).

Quadro 20 - Total de servidores por tipologia de vínculo no exercício de 2022. Natal/RN, 2022.

GRUPO PROFISSIONAL	SMS	CARGO COMISSÃO	CONTRATO TEMP EDITAL 001/2020	COOPERATIVA	ESTAGIÁRIOS	MINISTÉRIO DA SAÚDE	SESAP	MAIS MÉDICOS E MEDICOS PELO BRASIL	ALIMENTAR	OUTROS ÓRGÃOS	TOTAL
GNF 118	421										421
GNF 120	1432					42	41		22	9	1546
TOTAL GRUPO DE NIVEL FUNDAMENTAL	**1853**					**42**	**41**		**22**	**9**	**1967**
GNM 118	167		87		41	8	10		3	4	320
GNM 120	1386		590		14	13	64		2	3	2072
TOTAL GRUPO DE NÍVEL MÉDIO	**1553**		**677**		**55**	**21**	**74**		**5**	**7**	**2392**
GNS 118	57				17				1	12	87
GNS 120	1631		557	402	75	19	70	44		24	2822
TOTAL GRUPO DE NÍVEL SUPERIOR	**1688**		**557**	**402**	**92**	**19**	**70**	**44**	**1**	**36**	**2909**
GESTÃO		68									68
TOTAL GERAL	**5094**	**68**	**1234**	**402**	**147**	**82**	**185**	**44**	**28**	**52**	**7268**

Fonte: DGTES - Relatório do SIGLOS. OBS: Informações sujeitas a revisões.

6.1 Folha de pagamento geral

A folha de pagamento da Secretaria Municipal de Saúde é processada pela Secretaria Municipal de Administração – SEMAD, e compete ao Núcleo de Administração de Salário - NAS, as atualizações mensais ocorridas nos salários dos servidores tais como: faltas, adicional noturno, plantão, auxílio alimentação e impacto financeiro a respeito de possíveis implantações de direitos dos servidores (Quadro 21).

Quadro 21- Folha de pagamento de pessoal no exercício de 2022. Natal/RN, 2022.

	JAN	FEV	MAR	ABR	MAI	JUN	JUL	AGO	SET	OUT	NOV	DEZ	13°
SAÚDE	R$14.256.449,30	R$ 13.910.366,42	R$ 13.245.035,11	R$ 13.393.007,54	R$ 13.601.857,93	R$ 14.602.537,00	R$ 14.864.744,92	R$ 15.330.739,72	R$ 15.165.989,36	R$ 14.946.686,48	R$ 14.893.055,62	R$ 15.088.911,81	**R$ 13.893.473,32**
GERAL	R$ 2.749.397,62	R$ 2.654.300,00	R$ 2.565.077,13	R$ 2.557.808,06	R$ 2.906.479,95	R$ 2.926.655,83	R$ 2.898.003,02	R$ 2.904.405,25	R$ 2.847.578,64	R$ 2.855.438,72	R$ 2.844.072,80	R$ 2.827.942,18	**R$ 2.522.234,94**
ESTADO	R$ 733.618,06	R$ 692.478,70	R$ 629.124,74	R$ 613.706,09	R$ 625.148,22	R$ 627.279,51	R$ 624.014,04	R$ 621.796,27	R$ 616.686,94	R$ 619.159,05	R$ 609.867,95	R$ 616.458,71	**R$ 553.426,88**
AG. SAÚDE	R$ 2.459.095,95	R$ 2.322.518,71	R$ 2.331.938,18	R$ 2.326.037,35	R$ 2.348.324,88	R$ 2.477.831,56	R$ 2.481.372,21	R$ 3.631.460,25	R$ 3.335.188,35	R$ 3.316.411,70	R$ 3.296.550,88	R$ 3.289.549,86	**R$ 2.634.607,90**
AG ENDEMIAS	R$ 1.829.042,86	R$ 1.745.059,18	R$ 1.757.247,13	R$ 1.751.603,96	R$ 1.761.898,67	R$ 1.852.812,79	R$ 1.861.624,99	R$ 2.668.000,77	R$ 2.468.983,07	R$ 2.478.269,86	R$ 2.502.139,04	R$ 2.479.164,59	**R$ 1.953.624,03**
PESSOAL REQUIS.	R$ 43.189,54	R$ 34.612,46	R$ 33.604,96	R$ 33.820,96	R$ 34.723,36	R$ 35.375,41	R$ 35.313,68	R$ 34.272,94	R$ 34.674,88	R$ 33.829,55	R$ 33.642,46	R$ 34.555,21	**R$ 32.393,53**
SUDS	R$ 4.754.530,93	R$ 4.363.395,75	R$ 4.509.151,93	R$ 3.813.772,14	R$ 3.721.792,13	R$ 3.804.030,93	R$ 3.689.447,46	R$ 3.739.271,49	R$ 3.732.316,29	R$ 3.652.651,41	R$ 3.634.658,01	R$ 3.040.582,94	**R$ 2.706.240,45**
ALIMENTAR	R$ 34.347,91	R$ 45.657,24	R$ 35.103,27	R$ 35.113,27	R$ 35.253,27	R$ 35.263,27	R$ 35.253,27	R$ 37.437,97	R$ 35.243,27	R$ 53.866,80	R$ 38.357,48	R$ 43.072,98	**R$ 31.963,48**
CONT. TEMPORÁRIOS	R$ 26.859.672,17	R$ 25.768.388,46	R$ 25.106.282,45	R$ 24.524.869,37	R$ 25.035.478,41	R$ 26.361.786,30	R$ 26.489.773,59	R$ 28.967.384,66	R$ 28.236.660,80	R$ 27.956.313,57	R$ 27.852.344,24	R$ 27.420.238,28	R$ 24.327.964,53
TOTAL GERAL	**R$ 14.256.449,30**	**R$ 13.910.366,42**	**R$ 13.245.035,11**	**R$ 13.393.007,54**	**R$ 13.601.857,93**	**R$ 14.602.537,00**	**R$ 14.864.744,92**	**R$ 15.330.739,72**	**R$ 15.165.989,36**	**R$ 14.946.686,48**	**R$ 14.893.055,62**	**R$ 15.088.911,81**	**R$ 13.893.473,32**

6.2 Folha de pagamento de plantão

Quadro 22 - Folha de pagamento de plantão (1º quadrimestre). Natal/RN, 2022.

ESPECIFICAÇÃO	JANEIRO		FEVEREIRO		MARÇO			ABRIL
	N° PESSOAS C/ PLANTÕES	VALOR DOS PLANTÕES	N° PESSOAS C/ PLANTÕES	VALOR DOS PLANTÕES	N° PESSOAS C/ PLANTÕES	VALOR DOS PLANTÕES	N° PESSOAS C/ PLANTÕES	VALOR DOS PLANTÕES
NÍVEL ELEMENTAR	202	R$	100.672,00	205	R$	103.092,00	221	R$
NÍVEL MÉDIO	374	R$	197.524,80	394	R$	209.140,80	406	R$
NÍVEL SUPERIOR	346	R$	489.456,00	347	R$	495.924,00	375	R$
PLANTÃO ATRASADO	0	R$	-	3	R$	1.777,60	29	R$
PLANTÃO ADICIONAL MÉDIO	14	R$	17.550,00	18	R$	18.000,00	16	R$
PLANTÃO ADICIONAL SUPERIOR	22	R$	10.440,00	20	R$	10.440,00	32	R$
GPA ATRASADO	0	R$	-	0	R$	-	0	R$
CUSTO TOTAL	**958**	**R$ 815.642,80**	**987**	**R$ 838.374,40**	**1079**	**R$ 909.109,60**	**1014**	**R$ 859.291,80**

Fonte: Relatório e-cidade, dezembro/ 2022.

Quadro 23 - Folha de pagamento de plantão (2º quadrimestre). Natal/RN, 2022.

ESPECIFICAÇÃO	MAIO		JUNHO		JULHO		AGOSTO	
	N° PESSOAS C/ PLANTÕES	VALOR DOS PLANTÕES	N° PESSOAS C/ PLANTÕES	VALOR DOS PLANTÕES	N° PESSOAS C/ PLANTÕES	VALOR DOS PLANTÕES	N° PESSOAS C/ PLANTÕES	VALOR DOS PLANTÕES
NÍVEL ELEMENTAR	213	R$ 105.644,00	210	R$ 104.104,00	206	R$ 102.256,00	206	R$ 101.904,00
NÍVEL MÉDIO	409	R$ 215.582,40	414	R$ 216.216,00	421	R$ 221.073,60	430	R$ 224.442,24
NÍVEL SUPERIOR	375	R$ 529.716,00	378	R$ 529.452,00	386	R$ 542.256,00	378	R$ 528.528,00
PLANTÃO ATRASADO	9	R$ 12.179,20	42	R$ 32.216,80	23	R$ 21.322,40	7	R$ 7.832,00
PLANTÃO ADICIONAL MÉDIO	6	R$ 4.950,00	9	R$ 9.000,00	8	R$ 9.000,00	10	R$ 10.800,00
PLANTÃO ADICIONAL SUPERIOR	6	R$ 3.060,00	16	R$ 5.760,00	18	R$ 11.160,00	16	R$ 8.100,00
GPA ATRASADO	3	R$ 1.440,00	4	R$ 1.800,00	1	R$ 360,00	1	R$ 180,00
CUSTO TOTAL	**1021**	**R$ 872.571,60**	**1073**	**R$ 898.548,80**	**1063**	**R$ 907.428,00**	**1048**	**R$ 881.786,24**

Fonte: Relatório e-cidade, dezembro/ 2022.

Quadro 24 - Folha de pagamento de plantão (3º quadrimestre). Natal/RN, 2022.

ESPECIFICAÇÃO	SETEMBRO		OUTUBRO		NOVEMBRO		DEZEMBRO	
	N° PESSOAS C/ PLANTÕES	VALOR DOS PLANTÕES	N° PESSOAS C/ PLANTÕES	VALOR DOS PLANTÕES	N° PESSOAS C/ PLANTÕES	VALOR DOS PLANTÕES	N° PESSOAS C/ PLANTÕES	VALOR DOS PLANTÕES
NÍVEL ELEMENTAR	178	R$ 88.132,00	200	R$ 99.176,00	197	R$ 97.636,00	194	R$ 96.448,00
NÍVEL MÉDIO	433	R$ 227.515,20	433	R$ 226.723,20	445	R$ 231.844,80	444	R$ 231.844,80
NÍVEL SUPERIOR	387	R$ 542.124,00	384	R$ 537.636,00	394	R$ 550.968,00	398	R$ 555.192,00
PLANTÃO ATRASADO	8	R$ 6.820,00	30	R$ 24.015,20	5	R$ 1.856,80	4	R$ 1.853,60
PLANTÃO ADICIONAL MÉDIO	13	R$ 15.750,00	8	R$ 7.200,00	5	R$ 3.600,00	8	R$ 6.300,00
PLANTÃO ADICIONAL SUPERIOR	19	R$ 9.900,00	7	R$ 2.520,00	10	R$ 3.420,00	3	R$ 1.080,00
GPA ATRASADO	0	R$ -	0	R$ -	0	R$ -	0	R$ -
CUSTO TOTAL	**1038**	**R$ 890.241,20**	**1062**	**R$ 897.270,40**	**1056**	**R$ 889.325,60**	**1051**	**R$ 892.718,40**

Fonte: Relatório e-cidade, dezembro/ 2022

6.3 Estágios

A SMS Natal recebe estagiários nas modalidades obrigatório e não obrigatório. Diante disso, as atividades exercidas pelos estagiários são uma necessidade, e atualmente dentro da Secretaria Municipal de Saúde de Natal, tem-se grande relevância para o desenvolvimento das demandas e rotinas de todos os setores e unidades de saúde, a presença desses alunos na força de trabalho que compõe uma parcela expressiva de auxiliares junto ao quadro de colaboradores.

O Estágio Não Obrigatório ocorre com o embasamento na Lei Federal nº 11.788/08, Resolução Municipal nº 23/2012, que regula e monitora os alunos bolsistas da rede municipal de saúde, nas áreas da saúde e administrativas. Desta forma, faz-se a seleção, contratação, monitoramento, regulação e repasse do pagamento aos estagiários bolsistas que desenvolvem seus estágios na rede municipal de saúde.

O quadro 25 apresenta o quantitativo por quadrimestre de estágios não obrigatórios no exercício de 2022. Natal/RN, 2022.

Quadro 25 - Estágios não obrigatórios no exercício de 2022, Natal/RN, 2022.

ENSINO MÉDIO TÉCNICO			
CURSO	**1º QUADRIMESTRE**	**2º QUADRIMESTRE**	**3º QUADRIMESTRE**
NT ADMINISTRAÇÃO	27	26	31
NT EM INFORMATICA	03	06	06
TÉC. REGISTROS EM SAUDE	03	04	03
TEC. EM SEGURANÇA DO TRABALHO	03	10	13
TÉCNICO EM ENFERMAGEM	01	01	01
MÉDIO	02	02	01
TOTAL GERAL	**39**	**49**	**55**
ENSINO SUPERIOR			
ESTAGIÁRIO	**1º QUADRIMESTRE**	**2º QUADRIMESTRE**	**3º QUADRIMESTRE**

ARQUITETURA	02	02	02
BIBLIOTECONOMIA	01	01	01
CIÊNCIAS CONTÁBEIS	02	00	01
CIÊNCIA DA COMPUTAÇÃO	01	01	0
CIÊNCIAS ECONÔMICAS	01	00	0
CIÊNCIAS TECNOLOGICAS	01	01	01
DIREITO	09	09	09
ENFERMAGEM	18	16	17
ENGENHARIA BIOMÉDICA	01	01	01
ENGENHARIA CIVIL	01	01	01
ENGENHARIA DE ENERGIA	01	00	00
ENG. ELETRICA	01	01	02
FARMÁCIA	16	14	13
GESTÃO HOSPITALAR	7	05	04
NUTRIÇÃO	19	21	13
ODONTOLOGIA	7	08	11
PSICOLOGIA	5	07	09
SAÚDE COLETIVA	8	06	06
SERVIÇO SOCIAL	3	02	01
SISTEMA DE INFORMAÇÃO	1	02	0
TEGNOLOGIA EM GESTÃO PÚBLICA	0	0	01
TOTAL	**105**	**98**	**93**
TOTAL GERAL (Médio e Superior)	**144**	**147**	**148**

Fonte: e Setor de Educação Permanente e Articulação Ensino Serviço (SEPAES), SMS/Natal.

O Núcleo de Estágio Obrigatório, é ligado ao Setor de Educação Permanente e Articulação de Ensino-Serviço – SEPAES. Este setor regulamenta as atividades

educativas técnicas realizadas na rede de serviços de saúde do município de Natal, para todos os estudantes matriculados em Instituições de Ensino conveniadas a Secretaria Municipal de Saúde, nos cursos da área da saúde e/ou integrados a este campo, proporcionando aos alunos a experiência dos princípios e diretrizes do Sistema Único de Saúde, pelo contato direto com os campos de prática, profissionais e usuários.

As atividades acadêmicas aqui realizadas são compostas por visitas técnicas, práticas supervisionadas, estágios obrigatórios, cartas de anuência para regulamentação de pesquisas de campo e residências médicas, pediátricas e multiprofissionais.

6.3 Educação Permanente em Saúde

No âmbito da Secretaria Municipal de Saúde - SMS/Natal, o Núcleo de Educação Permanente - NEP integrante do SEPAES e coordenado pelo DGTES e possui como elementos norteadores: a Portaria Ministerial nº 1.996 de 20/08/2007, que dispõe sobre as diretrizes para a implementação da Política Nacional de Educação Permanente em Saúde; o Anexo XL da Portaria de Consolidação nº 2, de 28 de setembro de 2017, a qual dispõe sobre a Política Nacional de Educação Permanente em Saúde; e a Portaria nº 54 GS/SMS de 21/03/2014, que dispõe sobre as diretrizes para a implementação da Política Municipal de Educação Permanente em Saúde em Natal/RN.

Entre os princípios e objetivos dessa Política, pode-se destacar a qualificação da Força de Trabalho da Saúde para promover o cumprimento de metas estabelecidas na Programação Anual de Saúde - PAS, a melhoria dos indicadores da Saúde em Natal, a definição das diretrizes para a formulação do Plano Anual de Educação Permanente em Saúde (PAEPS), disciplinar as diretivas para a participação dos servidores da secretaria em eventos de atualização e aprimoramento técnico-científico para as áreas de vigilância e atenção à saúde, assistência, gestão, e o estabelecimento de critérios e os procedimentos administrativos a serem adotados para a efetivação da tramitação processual de cada situação apresentada.

O quadro 26 apresenta o levantamento das capacitações da SMS no ano de 2022.

Quadro 26 - Capacitações realizadas na Secretaria Municipal de Saúde no exercício de 2022. Natal/RN, 2022.

Nº	CAPACITAÇÃO	Nº DE SERVIDORES

1	Manuseio de Cateter Venoso Central	19
2	Capacitação de vacinadores para aplicar imunizante contra a Covid-19 em crianças de 5 a 11 anos	56
3	Cuidados Gerais na Oxigenoterapia de Pacientes com COVID-19	7
4	Treinamento sobre identificação de PCR, RCP, drogas e ritmos de parada	19
5	Treinamento sobre carro de urgência	5
6	Acolhimento dos alunos de fisioterapia da UNI-RN	8
7	Acolhimento dos alunos do curso técnico de enfermagem da UNP	8
8	Treinamento sobre Administração Segura de Insulina	12
9	Treinamento sobre protocolo de insulina em BIC	10
10	Prevenção de Acidentes com Material Biológico	10
11	Lesão por Pressão e Coberturas	9
12	Alterações Comportamentais no Paciente Hospitalizado	15
13	Alterações Comportamentais no Paciente Hospitalizado - DELURIUM	10
14	Capacitação em Saúde Mental para Médicos da Atenção Básica	38
15	Especialização em Gestão de Programas de Residência em Saúde no SUS (GPRS) - Hospital Sírio Libanês	5
16	Especialização em Educação na Saúde para Preceptores do SUS (PSUS) - Hospital Sírio Libanês	7
17	Especialização em Qualidade e Segurança do Cuidado em Saúde para Preceptores do SUS (QSUS) - Hospital Sírio Libanês	4
18	Doutorado em Psicobiologia (UFRN) - Servidor: Tulio Felipe Vieira de Melo	1
19	Capacitação do Sistema de Informação de Notificação de Agravos - SINAN	62
20	Manejo do Paciente Queimado: Assistência e Regulação	11
21	Capacitação sobre Prevenção e Pósvenção ao Suicídio para Psicólogas das Policlínicas	8
22	Coleta de sangue e chipagem de animais	22

23	Vigilância da Raiva	7
24	Primeiros socorros	48
25	Curso básico de boas práticas em células progenitoras hematopoiéticas. 40h.	1
26	Evento da Feceagro - Saúde do Trabalhador	1
27	3 Conferência Internacional de Inovação em Saúde, Natal, Brasil, 2022	1
28	Conferência Municipal de Saúde Mental	1
29	XXIX Simpósio Internacional de Hemoterapia e Terapia Cellular. 7h	1
30	IV Fórum Internacional de Terapia Celular. 12h.	1
31	Capacitação em Pfizer Pediátrica (NAI)	20
32	Curso de Direção Defensiva (DANTS)	30
33	Sinan Dengue OnLine - NESC/UFRN (NAN)	26
34	Sinan Dengue OnLine - NESC/UFRN (NAN)	23
35	Encontro com hospitais e Upa´s sobre Mortalidade	40
36	Encontro Distritais de Avaliação / Atualização em Vigilância de Óbitos	10
37	Encontro Distritais de Avaliação / Atualização em Vigilância de Óbitos	8
38	Inspensão em Estação de Tratamento de Água	2
39	1º Ciclo de Debates: Vigilância em Saúde Ambiental	2
40	2º Ciclo de Debates: Vigilância em Saúde Ambiental	2
41	Oficina - Mostra de Perfil Epidemiológico com base nos atendimentos realizados pelo CEREST	10
42	Pré-Conferência em Saúde Mental do Distrito Leste	60
43	Pré-Conferência em Saúde Mental do Distrito Norte I	60
44	Palestra sobre Comunicação Não Violenta (CNV)	60
45	Palestra - Acidente de trabalho, mitos e verdades	40
46	Conferência Municipal de Saúde Mental	60

47	I Fórum: Saúde e Segurança do Trabalhador em tempos de pandemia em parceria com o CEREST Estadual, no MPT	60
48	Capacitação sobre combate a violência contra a pessoa idosa	70
49	Prevenção de Infecções Sexualmente Transmissíveis (IST´S)	27
50	Qualidade de Vida e Bem-Estar - Semana da Enfermagem	10
51	Manejo Clínico de Paciente com Condições Pós Covid-19	64
52	IV Seminário Potiguar de Educação Permanente	2
53	Capacitação de Profissionais ao Combate e Prevenção à Exploração Sexual de Crianças e Adolescentes	50
54	Intervenções Farmacêuticas no Processo de Validação da Prescrição	8
55	Capacitação do Sistema de Informação de Notificação de Agravos - SINAN	27
56	Capacitação sobre Hepatite Aguda Infantil de Causa Desconhecida	80
57	Capacitação sobre Biossegurança e Processamento de Produtos para a Saúde para Profissionais da Enfermagem e Odontologia	389
58	I Oficina Ressignificando os Saberes e Fazeres na Prevenção de Lesões Dermatológicas na APS de Natal	58
59	Capacitação sobre manejo da Monkeypox nos serviços de saúde	100
60	Prevenção de Quedas	7
61	Capacitação Julho Amarelo - Mês alusivo em Combate as Hepatites Virais	300
62	Capacitação sobre Processo Administrativo Eletrônico - PAE	145
63	Capacitação para Cuidadores de Idosos	60
64	Oficinas sobre os Indicadores do Programa Previne Brasil	360
65	IX Semana de Vigilância Sanitária de Natal (com palestras, mesas redondas, discussões e debates sobre o papel da Vigilância na sociedade)	198
66	Capacitação sobre Matriciamento em Saúde Mental para servidores das Unidades de Saúde do Distrito Sanitário Leste	30
67	Oficina de Planejamento e Avaliação da RUE	30
68	Monkeypox: Diagnóstico, Manejo e Notificação	12

69	Qualificação sobre Notificação de Situações de Violência	8
70	Ciclo de Capacitação em Saúde Mental para Médicos Clínicos Gerais	21
71	Capacitação sobre Prevenção ao Suicídio para Profissionais da STTU	14
72	Redes Sociais	20
73	Vigilância da Vacinação Antirrábica	13
74	Vigilância da Vacinação Antirrábica	13
75	Vigilância da Entomologia	20
76	Vigilância da Esquistossomoses	13
77	Vigilância da Entomologia	20
78	Esporotricose	27
79	Vacinação Antirrábica	53
80	Vacinação Antirrábica	57
81	Novo inseticida Natular	28
82	Vacinação Antirrábica	60
83	Vacinação Antirrábica	47
84	Vacinação Antirrábica	23
85	Prevenção ao desgaste profissional	20
86	Vacinação Antirrábica	47
87	Arboalvo	48
88	Prevenção ao desgaste profissional	23
89	Prevenção ao desgaste profissional	20
90	Prevenção ao desgaste profissional	19
91	Vigilância e diagnóstico da Esporotricose	17
92	Esquistossomoses	19

93	Inquérito Coproscópio Esquistossomoses	11
94	Prevenção ao desgaste profissional	17
95	Entomologia	20
96	Prevenção ao desgaste profissional	19
97	Prevenção ao desgaste profissional	131
98	Curso de Formação de controladores de Vetores e Pragas - IPADI	2
	Mini Treinamento sobre Monitoramento da Qualidade Sanitária I	15
100	Curso de Boas Práticas no Ciclo do Sangue - ANVISA	1
101	Processamento de Produtos para a Saúde no âmbito da Atenção Primária em Saúde	5
102	CREA - Problemática da drenagem em Natal/RN	2
103	IX Semana de VISA	70
104	Consulta dirigida para Análise do Impacto Regulatório na Assistência Odontológica - ANVISA	2
105	IX Congresso Internacional de Envelhecimento Humano	1
106	Fomenta Brasil Mais Simples - SEBRAE	2
107	Congresso Internacional da Rede Unida	1
108	Sinan NET - NESC/UFRN 2022.1 (NAN)	20
109	Curso de Atendimento Pré Hospitalar (DANTS)	22
110	Encontro Distritais de Avaliação / Atualização em Vigilância de Óbitos	26
111	Encontro Distritais de Avaliação / Atualização em Vigilância de Óbitos	16
112	Encontro Distritais de Avaliação / Atualização em Vigilância de Óbitos	28
113	Implementação da Rede de Atenção Materna Infantil	28
114	Atualização em Codificação	1
115	Atualização em Mortalidade e Comitê	2

116	Produção e Análise de Indicadores de Saúde com TABNET e TABWIN	2
117	Seminário Nacional de Preparação para Estação de Queimadas 2022	2
118	Mudanças Climáticas e Queimadas	2
119	Semana Estadual do Meio Ambiente - SEMA	2
120	Implantação e Desenvolvimento da Vigilância em Saúde de Populações Expostas a Substâncias Químicas - VIGIPEQ)	2
121	Implantação e Desenvolvimento da Vigilância em Saúde de Populações Expostas a Substâncias Químicas (VIGIPEQ) no RN e Sistema de Informação da Vigilância em Saúde de Populações Expostas a Solo Contaminado (VIGISOLO)	2
122	Oficina de Capacitação - MCR 2030 - Construindo Cidades Resilientes	2
123	Produção e Análise de Indicadores de Saúde com TABNET e TABWIN	2
124	Semana Estadual do Meio Ambiente - SEMA	2
125	Produção e Análise de Indicadores de Saúde com TABNET e TABWIN	1
126	Capacitação para sensibilização dos profissionais da UPA Potengi com palestra sobre adoecimento mental	10
127	Capacitação para sensibilização dos profissionais da UPA Esperança com palestra sobre adoecimento mental	25
128	Webnar com foco em Saúde Mental	40
129	Oficina para orientação quanto os serviços de vigilância e saúde do trabalhador para qualificar estagiários na execução dos mapas de riscos	25
130	Webnar - Assistência Especializada feito pelo CEREST sobre a Perspectiva da Vigilância em Saúde do Trabalhador	40
131	Treinamento dos Sistemas do Ministério da Saúde: CNES / SIH01 / BPA / SIGTAP / SISREG	80
132	34ª Jornada de Ginecologia e Obstetrícia do Rio Grande do Norte - SOCORN	40
133	Workshop: Inovação em Educação e Gestão de Casos Complexos no Enfrentamento à Sífilis Congênita	127
134	13º Congresso Brasileiro de Saúde Coletiva 2022 - ABRASCO	7
135	Capacitação sobre Nova Lei de Licitação	65
136	Seminário de Avaliação e Monitoramento dos Centros de Especialidades Odontológicas - CEOS	100

137	Capacitação da Prática Odontológica para Atenção Básica e Realiamento de Fluxos	100
138	1º Fórum do Núcleo de Alimentação e Nutrição do Município de Natal/RN	260
139	Capacitação de Psicólogas na Perspectivas do Projeto Atitude Legal	20
140	Boas Práticas em Acesso Venoso Periférico	5
141	Fórum da Rede de Urgência e Emergência: Fluxo do Cuidado ao Paciente com Diagnóstico de IAM	28
142	Capacitação em Saúde Mental no HOSPEC	30
143	Ciclo de Capacitação em Saúde Mental para Médicos Clínicos Gerais	22
144	Capacitação sobre Prevenção ao Suicídio para Profissionais do Hospital Infantil Nivaldo Júnior	20
145	Capacitação Alusiva ao Setembro Amarelo na USF Parque das Dunas	22
146	Capacitação sobre Prevenção ao Suicídio de Crianças e Adolescentes para Médicos da Atenção Básica	12
147	Ciclo de Capacitação em Urgência e Emergência Psiquiátrica	32
148	Capacitação em Saúde Mental da Pessoa Idosa para Médicos da Atenção Básica	18
149	Qualificação sobre "A Psicologia e seus Desafios no SUS"	14
150	Entomologia	20
151	Malacologia médica e aplicada	1
152	MedTrop	4
153	Entomologia	20
154	IX Jornada Bio Parasitária	6
155	Instrumento de Gestão e Processo de Compras	16
156	Semana do Trânsito, Blitz, Palestra (DANTS)	300
157	Sinan NET - NESC/UFRN 2022.2 (NAN)	25
158	I Encontro Estadual de Vigilância em Saúde (NAN)	6
159	Encontro Nacional de Síndromes Gripais (NAN)	1

160	Capacitação em Pfizer Baby (NAI)	25
161	Atualização em Vacinação - Norte II (NAI)	29
162	Atualização em Vacinação - Leste (NAI)	56
163	Atualização em Vacinação - Sul (NAI)	34
164	Atualização em Vacinação - Oeste (NAI)	121
165	Atualização em Vacinação - Norte I (NAI)	114
166	Monitoramento de Queimadas e Saúde	2
167	6º Seminário Nacional de Vigilância em Saúde Ambiental	2
168	1º Fórum em Saúde do Trabalhador do SUS - Tema: Prevenção e Combate ao Assédio Moral no Trabalho	1
169	VII Seminário Multidisciplinar sobre Desastres	2
170	VI Seminário Nacional de Vigilância em Saúde Ambiental	2
171	VI Seminário Estadual de Educação em Riscos e Desastres	2
172	I Encontro Estadual de Vigilância em Saúde Ambiental	2
173	X Encontro Regional de Fiscais de Atividades Urbanas-Nordeste	2
174	XXXI Seminário de Fiscalização - Promovido pelo CREA	2
175	IV Seminário Nacional em Saúde Ambiental	2
176	VI Seminário Estadual de Educação em Riscos e Desastres	2
177	Palestra sobre Comunicação Não Violenta na USF Parque dos Coqueiros	37
178	II Simpósio Potiguar de Educação Permanente em Saúde	2
TOTAL		**6.038**

7. EXECUÇÃO ORÇAMENTÁRIA E FINANCEIRA

Esse capítulo apresenta o montante e a fonte dos recursos aplicados na saúde no período, com o objetivo dar transparência e comprovar o cumprimento da aplicação dos recursos mínimos nas ações e serviços públicos de saúde conforme estabelece os artigos

5º a 11 da lei Complementar nº 141/2012, com base no Relatório Resumido de Execução.

7.1 Receita

A Prefeitura Municipal de Natal arrecadou, no ano de 2022 um montante R$ 1.808.789.930,27 no município de Natal, resultante de impostos e transferências constitucionais e legais que representa 97,16% do valor previsto na Lei Orçamentária Anual (LOA) para o ano de 2022.

Analisando-se as receitas separadamente, verifica-se que a receita de impostos realizada foi menor e chegou a 96,09% do total arrecadado, correspondendo a um montante de R$ 858.288.787,14. Entre os impostos, destaca-se o IPTU cujo percentual arrecadado foi de 98,57% da previsão que corresponde a um montante de R$ 221.160.803,64. Por outro lado, o percentual de receita realizada de transferências constitucionais e legais (FPM, ITR, IPVA, ICMS e IPI) foi de 98,14%, correspondendo R$ 950.501.143,13.

As Receitas adicionais para financiamento da saúde provenientes de outros entes e de convênios (computados em outras receitas) corresponderam a um percentual de 71,08% da previsão (atualizada) para o ano de 2022. A maior parte (82,86%) dessa receita se refere às transferências provenientes do governo federal, seguida de 17,14% do estado do Rio Grande do Norte (Quadros 27 e 28).

Quadro 27 - Receitas resultantes de impostos e transferências constitucionais e legais no ano de 2022. Natal/RN, 2022.

RECEITAS RESULTANTES DE IMPOSTOS E TRANSFERÊNCIAS CONSTITUCIONAIS E LEGAIS	PREVISÃO INICIAL	PREVISÃO ATUALIZADA (a)	RECEITAS REALIZADAS	
			Até o Bimestre (b)	% (b/a) x 100
RECEITA DE IMPOSTOS (I)	**794.869.000,00**	**893.214.045,00**	**858.288.787,14**	**96,09**
Receita Resultante do Imposto Predial e Territorial Urbano - IPTU	249.701.000,00	276.013.590,00	271.401.497,34	98,33
IPTU	210.577.000,00	224.371.736,00	221.160.803,64	98,57
Multas, Juros de Mora, Dívida Ativa e Outros Encargos do IPTU	39.124.000,00	51.641.854,00	50.240.693,70	97,29
Receita Resultante do Imposto sobre Transmissão Inter Vivos - ITBI	67.668.000,00	69.970.884,00	63.259.833,71	90,41

ITBI	67.452.000,00	69.754.884,00	63.259.689,10	90,69
Multas, Juros de Mora, Dívida Ativa e Outros Encargos do ITBI	216.000,00	216.000,00	144,61	0,07
Receita Resultante do Imposto sobre Serviços de Qualquer Natureza - ISS	411.139.000,00	480.868.571,00	474.832.022,62	98,74
ISS	396.374.000,00	459.718.113,00	461.407.029,57	100,37
Multas, Juros de Mora, Dívida Ativa e Outros Encargos do ISS	14.765.000,00	21.150.458,00	13.424.993,05	63,47
Receita Resultante do Imposto sobre a Renda e Proventos de Qualquer Natureza Retido na Fonte – IRRF	66.361.000,00	66.361.000,00	48.795.433,47	73,53
RECEITA DE TRANSFERÊNCIAS CONSTITUCIONAIS E LEGAIS (II)	**806.428.000,00**	**968.529.221,00**	**950.501.143,13**	**98,14**
Cota-Parte FPM	342.109.000,0	495.405.324,00	509.510.708,69	102,85
Cota-Parte ITR	5.000,00	36.029,00	83.979,31	233,09
Cota-Parte IPVA	94.213.000,00	102.851.556,00	102.336.384,97	99,50
Cota-Parte ICMS	369.558.000,00	369.558.000,00	338.091.512,14	91,49
Cota-Parte IPI-Exportação	264.000,00	399.312,00	478.558,02	119,85
Compensações Financeiras Provenientes de Impostos e Transferências Constitucionais	279.000,00	279.000,00	0,00	0,00
Desoneração ICMS - LC 87/1996	279.000,00	279.000,00	0,00	0,00
Outras	0,00	0,00	0,00	0,00
TOTAL DAS RECEITAS RESULTANTES DE IMPOSTOS E TRANFERÊNCIASCONSTITUCIONAIS E LEGAIS – (III) = (I) + (II)	**1.601.297.000,00**	**1.861.743.266,00**	**1.808.789.930,27**	**97,16**

Fonte: RREO-Anexo XII – Portal da transparência em 06/03/2023

Quadro 28 - Receitas adicionais para financiamento da saúde, não computadas para o cálculo do mínimo no ano de 2022. Natal/RN, 2022.

RECEITAS ADICIONAIS PARA O FINANCIAMENTO DA SAÚDE NÃO COMPUTADAS NO CÁLCULO DO MÍNIMO	PREVISÃO INICIAL	PREVISÃO ATUALIZADA (a)	RECEITAS REALIZADAS	
			Até o Bimestre (b)	% (b/a) * 100
RECEITAS DE TRANSFERÊNCIAS PARA A SAÚDE (XXVIII)	627.351.000,00	699.341.060,88	497.102.670,27	71,08
Proveniente da União	555.418.000,00	601.038.551,72	411.899.086,43	68,53
Proveniente dos Estados	71.933.000,00	98.302.509,16	85.203.583,84	86,67
Proveniente de outros Municípios	0,00	0,00	0,00	0,00
RECEITA DE OPERAÇÕES DE CRÉDITO INTERNAS E EXTERNAS VINCULADAS A SAÚDE (XXIX)	0,00	0,00	0,00	0,00
OUTRAS RECEITAS (XXX)	0,00	0,00	0,00	0,00
TOTAL DE RECEITAS ADICIONAIS PARA FINANCIAMENTO DA SAÚDE (XXXI) = (XXVIII + XXIX + XXX)	**627.351.000,00**	**699.341.060,88**	**497.102.670,27**	**71,08**

Fonte: RREO-Anexo XII – Portal da transparência em 06/03/2023

7.2 Despesas

Para financiar despesas com saúde no município de Natal foi previsto um montante de R$ 1.324.765.241,02 para o ano de 2022. Onde 45,82% dessas despesas se refere às despesas financiadas com recursos próprios do município e 54,18% se referem às despesas provenientes de outros entes (federal e estadual)

Observa-se que foi empenhado um valor de R$ 1.176.300.560,84, correspondendo a 88,79% da dotação atualizada para todo o ano. Nesse mesmo período foi liquidado 80,01% e pago apenas 73,43% do valor da dotação atualizada. Vale salientar que a execução das despesas com recursos próprios foi superior àquelas de recursos provenientes das transferências de recursos de outros entes, com percentuais: empenhados (99,10%), liquidados (92,73%) e pagos (86,49%).

Importante destacar que o maior valor de despesas liquidadas ocorreu em Assistência Hospitalar e Ambulatorial e correspondeu a R$ 532.099.599,45 (50,20%), ou seja, metade de toda despesa na saúde, ressaltando que nesse item estão as despesas

de alto custo por ser de alta complexidade e que envolvem internação hospitalar e procedimentos com maior tecnologia.

Quadro 29 - Despesas totais com saúde executadas com recursos próprios e com recursos transferidos de outros entes no ano de 2022. Natal/RN, 2022.

ESPESAS TOTAIS COM SAÚDE XECUTADAS COM RECURSOS RÓPRIOS E COM RECURSOS TRANSFERIDOS DE OUTROS ENTES	DOTAÇÃO INICIAL	DOTAÇÃO ATUALIZADA (c)	DESPESAS EMPENHADAS		DESPESAS LIQUIDADAS		DESPESAS PAGAS		Inscritas em Restos a Pagar não Processados (g)
			Até o bimestre (d)	% (d/c) x 100	Até o bimestre (e)	% (e/c) x 100	Até o bimestre (f)	% (f/c) x 100	
ATENÇÃO BÁSICA (XL) = (IV + XXXII)	58.902.000,00	85.587.472,99	77.084.838,38	90,07	70.600.908,00	82,49	67.897.582,15	79,33	6.483.930,38
ASSISTÊNCIA HOSPITALAR E AMBULATORIAL (XLI) = (V + XXXIII)	529.860.000,00	694.342.117,81	606.315.571,99	87,32	532.099.599,45	76,63	484.604.812,11	69,79	74.215.972,54
SUPORTE PROFILÁTICO E TERAPÊUTICO (XLII) = (VI + XXXIV)	65.650.000,00	47.318.536,32	26.965.690,58	56,99	22.573.322,32	47,71	15.594.435,63	32,96	4.392.368,26
VIGILÂNCIA SANITÁRIA (XLIII) = (VII + XXXV)	1.839.000,00	1.579.066,52	1.316.177,82	83,35	1.166.327,02	73,86	1.135.177,02	71,89	149.850,80
VIGILÂNCIA EPIDEMIOLÓGICA (XLIV) = (VIII + XXXVI)	15.830.000,00	21.668.636,70	13.829.740,17	63,82	12.056.821,55	55,64	11.711.444,58	54,05	1.772.918,62
ALIMENTAÇÃO E NUTRIÇÃO (XLV) = (XIX + XXXVII)	1.570.000,00	1.662.979,92	805.440,20	48,43	716.499,00	43,09	716.499,00	43,09	88.941,20
OUTRAS SUBFUNÇÕES (XLVI) = (X + XXXVIII)	418.739.000,00	472.606.430,76	449.983.101,70	95,21	420.765.351,60	89,03	391.067.152,88	82,75	29.217.750,10
TOTAL DAS DESPESAS COM SAÚDE (XLVII) = (XI + XXXIX)	**1.092.390.000,00**	**1.324.765.241,02**	**1.176.300.560,84**	**88,79**	**1.059.978.828,94**	**80,01**	**972.727.103,37**	**73,43**	**116.321.731,90**
(-) Despesas executadas com recursos provenientes das transferências de recursos de outros entes3	**628.425.000,00**	**717.770.998,87**	**574.799.231,09**	**80,08**	**497.133.403,14**	**69,26**	**447.759.726,78**	**62,38**	**77.665.827,95**
TOTAL DAS DESPESAS EXECUTADAS COM RECURSOS PRÓPRIOS (XLVIII)	**463.965.000,00**	**606.994.242,15**	**601.501.329,75**	**99,10**	**562.845.425,80**	**92,73**	**524.967.376,59**	**86,49**	**38.655.903,95**

Fonte: RREO-Anexo XII – Portal da transparência em 06/03/2023

Notas:

[1] Nos cinco primeiros bimestres do exercício, o acompanhamento será feito com base na despesa liquidada. No último bimestre do exercício, o valor deverá corresponder ao total da despesa empenhada.

[2] Até o exercício de 2018, o controle da execução dos restos a pagar considerava apenas os valores dos restos a pagar não processados (regra antiga). A partir do exercício de 2019, o controle da execução dos restos a pagar considera os restos a pagar processados e não processados (regra nova).

[3] Essas despesas são consideradas executadas pelo ente transferido

Ressalta-se que a maior parte das despesas com saúde são na assistência hospitalar e ambulatorial e a dotação atualizada para essa subfunção corresponde a (52,41%) do valor total previsto para todas as despesas com saúde. A segunda maior parte (35,67%) se refere a “outras subfunções" que agrupam as atividades orçamentárias de despesas com pessoal, custeio de água, energia elétrica, combustível, ações do controle social e vale transporte, entre outras. A atenção básica é a terceira maior despesa, com percentual de 5,82% de dotação (Quadro 29).

As Despesas com Ações e Serviços Públicos de Saúde (ASPS) liquidadas correspondem a 92,73%, enquanto as Despesas com saúde não computadas no cálculo do mínimo liquidadas foram inferior e correspondem a 69,26% (Quadros 29, 30 e 31).

Quanto a categoria econômica, são as despesas correntes no valor de R$ 1.270.021.093,74 que predominam e representam em torno de 92,62% da dotação orçamentária atualizada do ano. Se referem a despesas de custeio para manutenção das atividades dos órgãos públicos (despesas com pessoal, aquisição de bens de consumo, serviços de terceiros, manutenção de equipamentos, despesas com água, energia, telefone, etc. (Quadros 29, 30 e 31).

Quadro 30 - Despesas com saúde por subfunções e categoria econômica não computadas no cálculo do mínimo até o 3º quadrimestre/2022. Natal/RN, 2022.

SUBFUNÇÃO E CATEGORIA ECONÔMICA	DOTAÇÃO INICIAL	DOTAÇÃO ATUALIZADA (c)	DESPESAS EMPENHADAS		DESPESAS LIQUIDADAS		DESPESAS PAGAS		Inscritas em Restos a Pagar não Processados (g)
			Até o bimestre (d)	% (d/c) x 100	Até o bimestre (e)	% (e/c) x 100	Até o bimestre (f)	% (f/c) x 100	
ATENÇÃO BÁSICA (XXXII)	**49.898.000,00**	**55.486.340,50**	**47.270.748,90**	**85,19**	**41.920.554,13**	**75,55**	**39.217.228,28**	**70,68**	**5.350.194,77**
Despesas Correntes	43.863.000,00	45.143.177,50	39.465.059,95	87,42	36.787.024,87	81,49	34.265.268,21	75,90	2.678.035,08
Despesas de Capital	6.035.000,00	10.343.163,00	7.805.688,95	75,47	5.133.529,26	49,63	4.951.960,07	47,88	2.672.159,69
ASSISTÊNCIA HOSPITALAR E AMBULATORIAL (XXXIII)	**467.987.000,00**	**563.697.669,76**	**475.759.387,71**	**84,40**	**409.424.992,09**	**72,63**	**369.699.187,16**	**65,58**	**66.334.395,62**
Despesas Correntes	445.152.000,00	525.532.161,25	472.813.121,70	89,97	406.917.076,82	77,43	367.200.371,89	69,87	65.896.044,88
Despesas de Capital	22.835.000,00	38.165.508,51	2.946.266,01	7,72	2.507.915,27	6,57	2.498.815,27	6,55	438.350,74
SUPORTE PROFILÁTICO E TERAPÊUTICO (XXXIV)	**63.371.000,00**	**44.040.136,09**	**23.746.900,35**	**53,92**	**20.239.653,33**	**45,96**	**13.832.517,29**	**31,41**	**3.507.247,02**
Despesas Correntes	63.339.000,00	44.008.136,09	23.746.900,35	53,96	20.239.653,33	45,99	13.832.517,29	31,43	3.507.247,02
Despesas de Capital	32.000,00	32.000,00	0,00	0,00	0,00	0,00	0,00	0,00	
VIGILÂNCIA SANITÁRIA (XXXV)	**1.511.000,00**	**1.511.000,00**	**1.248.556,42**	**82,63**	**1.130.705,62**	**74,83**	**1.099.555,62**	**72,77**	**117.850,80**
Despesas Correntes	1.510.000,00	1.510.000,00	1.248.556,42	82,69	1.130.705,62	74,88	1.099.555,62	72,82	117.850,80
Despesas de Capital	1.000,00	1.000,00	0	0	0	0,00	0,00	0,00	
VIGILÂNCIA EPIDEMIOLÓGICA (XXXVI)	**14.348.000,00**	**21.318.802,80**	**13.578.269,63**	**63,69**	**11.923.147,89**	**55,93**	**11.641.427,89**	**54,61**	**1.655.121,74**
Despesas Correntes	11.962.000,00	20.335.709,14	13.524.969,63	66,51	11.869.847,89	58,37	11.588.127,89	56,98	1.655.121,74
Despesas de Capital	2.386.000,00	983.093,66	53.300,00	5,42	53.300,00	5,42	53.300,00	5,42,00	0,00
ALIMENTAÇÃO E NUTRIÇÃO (XXXVII)	**800.000,00**	**1.007.549,72**	**150.010,00**	**14,89**	**120.010,00**	**11,91**	**120.010,00**	**11,91**	**30.000,00**
Despesas Correntes	800.000,00	1.007.549,72	150.010,00	14,89	120.010,00	11,91	120.010,00	11,91	30.000,00
Despesas de Capital	0,00	0,00	0,00	0,00	0,00	0,00	0,00	0,00	0,00
OUTRAS SUBFUNÇÕES (XXXVIII)	**30.510.000,00**	**30.709.500,00**	**13.045.358,08**	**42,48**	**12.374.340,08**	**40,29**	**12.149.800,54**	**39,56**	**671.018,00**
Despesas Correntes	30.209.000,00	30.408.500,00	13.044.024,08	42,90	12.373.006,08	40,69	12.148.466,54	39,95	671.018,00
Despesas de Capital	301.000,00	301.000,00	1.334,00	0,44	1.334,00	0,44	1.334,00	0,44	0,00
TOTAL DAS DESPESAS NÃO COMPUTADAS NO CÁLCULO DO MÍNIMO (XXXIX) = (XXXII + XXXIII + XXXIV + XXXV + XXXVI + XXXVII + XXXVIII)	**628.425.000,00**	**717.770.998,87**	**574.799.231,09**	**80,08**	**497.133.403,14**	**69,26**	**447.759.726,78**	**62,38**	**77.665.827,95**

Quadro 31 - Despesas com ações e serviços públicos de Saúde **(**ASPS), realizadas por Subfunção e categoria econômica até o 3º quadrimestre/2022. Natal/RN, 2022.

SUBFUNÇÃO E CATEGORIA ECONÔMICA	DOTAÇÃO INICIAL	DOTAÇÃO ATUALIZADA (c)	DESPESAS EMPENHADAS		DESPESAS LIQUIDADAS		DESPESAS PAGAS		Inscritas em Restos a Pagar não Processados (g)
			Até o bimestre (d)	% (d/c) x 100	Até o bimestre (e)	% (e/c) x 100	Até o bimestre (f)	% (f/c) x 100	
ATENÇÃO BÁSICA (IV)	**9.004.000,00**	**30.101.132,49**	**29.814.089,48**	**99,05**	**28.680.353,87**	**95,28**	**28.680.353,87**	**95,28**	**1.133.735,61**
Despesas Correntes	7.534.000,00	28.654.064,79	28.427.706,17	99,21	28.377.522,72	99,03	28.377.522,72	99,03	50.183,45
Despesas de Capital	1.470.000,00	1.447.067,70	1.386.383,31	95,81	302.831,15	20,93	302.831,15	20,93	1.083.552,16
ASSISTÊNCIA HOSPITALAR E AMBULATORIAL (V)	**61.873.000,00**	**130.644.448,05**	**130.556.184,28**	**99,93**	**122.674.607,36**	**93,9**	**114.905.624,95**	**87,95**	**7.881.576,92**
Despesas Correntes	55.649.000,00	128.573.328,19	128.486.064,76	99,93	121.764.600,74	94,70	114.083.416,60	88,73	6.721.464,02
Despesas de Capital	6.224.000,00	2.071.119,86	2.070.119,52	99,95	910.006,62	43,94	822.208,35	39,70	1.160.112,90
SUPORTE PROFILÁTICO E TERAPÊUTICO (VI)	**2.279.000,00**	**3.278.400,23**	**3.218.790,23**	**98,18**	**2.333.668,99**	**71,18**	**1.761.918,34**	**53,74**	**885.121,24**
Despesas Correntes	2.279.000,00	3.278.400,23	3.218.790,23	98,18	2.333.668,99	71,18	1.761.918,34	53,74	885.121,24
Despesas de Capital	0,00	0,00	0,00	0,00	0,00	0,00	0,00	0,00	0,00
VIGILÂNCIA SANITÁRIA (VII)	**328.000,00**	**68.066,52**	**67.621,40**	**99,35**	**35.621,40**	**52,33**	**35.621,40**	**52,33**	**32.000,00**
Despesas Correntes	170.000,00	68.066,52	67.621,40	99,35	35.621,40	52,33	35.621,40	52,33	32.000,00
Despesas de Capital	158.000,00	0,00	0,00	0,00	0,00	0,00	0,00	0,00	0,00
VIGILÂNCIA EPIDEMIOLÓGICA (VIII)	**1.482.000,00**	**349.833,90**	**251.470,54**	**71,88**	**133.673,66**	**38,21**	**70.016,69**	**20,01**	**117.796,88**
Despesas Correntes	556.000,00	317.507,21	219.143,85	69,02	101.346,97	31,92	37.690,00	11,87	117.796,88
Despesas de Capital	926.000,00	32.326,69	32.326,69	100,00	32.326,69	100,00	32.326,69	100,00	0,00
ALIMENTAÇÃO E NUTRIÇÃO (IX)	**770.000,00**	**655.430,20**	**655.430,20**	**100**	**596.489,00**	**91,01**	**596.489,00**	**91,01**	**58.941,20**
Despesas Correntes	770.000,00	655.430,20	655.430,20	100,00	596.489,00	91,01	596.489,00	91,01	58.941,20
Despesas de Capital	0,00	0,00	0,00	0,00	0,00	0,00	0,00	0,00	0,00
OUTRAS SUBFUNÇÕES (X)	**388.229.000,00**	**441.896.930,76**	**436.937.743,62**	**98,88**	**408.391.011,52**	**92,42**	**378.917.352,34**	**85,75**	**28.546.732,10**
Despesas Correntes	386.932.000,00	440.529.062,90	435.756.825,76	98,92	408.391.011,52	92,70	378.917.352,34	86,01	27.365.814,24
Despesas de Capital	1.297.000,00	1.367.867,86	1.180.917,86	86,33	0,00	0,00	0,00	0,00	1.180.917,86
TOTAL (XI) = (IV + V + VI + VII + VIII + IX + X)	**463.965.000,00**	**606.994.242,15**	**601.501.329,75**	**99,1**	**562.845.425,80**	**92,73**	**524.967.376,59**	**86,49**	**38.655.903,95**

Fonte: RREO-Anexo XII – Portal da transparência em 07/03/2023

7.3 Apuração do limite mínimo de aplicação na ASPS

De acordo com os dados, foi empenhado um montante de R$ 601.501.329,75 em Ações e Serviços Público de Saúde (ASPS) que corresponde a 33,25% da receita prevista atualizada de impostos e transferências constitucionais do município. Esse resultado é superior ao limite mínimo de 15% estabelecido na LC n°141/2012 e demonstra que o município aplicou R$ 330.104.162,27 além do determinado em lei.

Ainda assim, as despesas liquidadas somam o montante de R$ 562.845.425,80, que corresponde a 31,12% das receitas realizadas do município de Natal.

Nos últimos anos, o município de Natal vem cumprindo o limite mínimo de aplicação dos recursos próprios em saúde, portanto, não houve diferença de limites não cumpridos em exercícios anteriores.

Quadro 32 - Apuração do cumprimento do limite mínimo para aplicação em ASPS no ano de 2022. Natal/RN, 2022.

APURAÇÃO DO CUMPRIMENTO DO LIMITE MÍNIMO PAR A APLICAÇÃO EM ASPS	DESPESAS EMPENHADAS (d)	DESPESAS LIQUIDADAS (e)	DESPESAS PAGAS (f)
Total das Despesas com ASPS (XII) = (XI)	**601.501.329,75**	**562.845.425,80**	**524.967.376,59**
(-) Restos a Pagar Não Processados Inscritos Indevidamente no Exercício sem Disponibilidade Financeira (XIII)			0,00
(-) Despesas Custeadas com Recursos Vinculados à Parcela do Percentual Mínimo que não foi Aplicada em ASPS em Exercícios Anteriores (XIV)			0,00
(-) Despesas Custeadas com Disponibilidade de Caixa Vinculada aos Restos a Pagar Cancelados (XV)			0,00
(=) VALOR APLICADO EM ASPS (XVI) = (XII - XIII - XIV - XV)	**601.501.329,75**	**562.845.425,80**	**524.967.376,59**
Despesa Mínima a ser Aplicada em ASPS (XVII) = (III) x 15% (LC 141/2012)			271.318.489,54
Despesa Mínima a ser Aplicada em ASPS (XVII) = (III) x 0% (Lei Orgânica Municipal)			0,00
Diferença entre o Valor Aplicado e a Despesa Mínima a ser Aplicada (XVIII) = (XVI (d ou e) - XVII)1			330.182.840,21
Limite não cumprido (XIX) = (XVIII) (Quando valor for inferior a zero)			0,00
PERCENTUAL DA RECEITA DE IMPOSTOS E TRANSFERÊNCIAS CONSTITUCIONAIS E LEGAIS APLICADO EM ASPS (XVI / III)*100 (mínimo de 15% conforme LC n° 141/2012 ou	**33,25**		

Fonte: RREO-Anexo XII – Portal da transparência em 07/02/2023.

Quadro 33 - Controle do valor referente ao percentual mínimo não cumprido em exercícios anteriores para fins de aplicação dos recursos vinculados conforme artigos 25 e 26 da LC 141/2012. Natal/RN, 2022.

CONTROLE DO VALOR REFERENTE AO PERCENTUAL MÍNIMO NÃO CUMPRIDO EM EXERCÍCIOS ANTERIORES PARA FINS DE APLICAÇÃO DOS RECURSOS VINCULADOS CONFORME ARTIGOS 25 E 26 DA LC 141/2012	LIMITE NÃO CUMPRIDO				
	Saldo Inicia (no exercicio atual) (h)	Despesas Custeadas no Exercício de Referência			Saldo Final (não aplicado) (l) = (h - (i ou j))
		Empenhadas (i)	Liquidadas (j)	Pagas (K)	
Diferença de limite não cumprido em 2020 (saldo final = XIXd)	0,00	0,00	0,00	0,00	0,00
Diferença de limite não cumprido em 2019 (saldo inicial igual ao saldo final do demonstrativo do exercício anterior)	0,00	0,00	0,00	0,00	0,00
Diferença de limite não cumprido em Exercícios Anteriores (saldo inicial igual ao saldo final do demonstrativo do exercício anterior)	0,00	0,00	0,00	0,00	0,00
TOTAL DA DIFERENÇA DE LIMITE NÃO CUMPRIDO EM EXERCÍCIOS ANTERIORES (XX)	0,00	0,00	0,00	0,00	0,00

Fonte: RREO-Anexo XII – Portal da transparência em 07/02/2023.

Quadro 34 - Controle de restos a pagar cancelados ou prescritos considerados para fins de aplicação da disponibilidade de caixa conforme artigo 24§ 1º E 2º da LC 141/2012. Natal/RN, 2022.

CONTROLE DE RESTOS A PAGAR CANCELADOS OU PRESCRITOS CONSIDERADOS PARA FINS DE APLICAÇÃO DA DISPONIBILIDADE DE CAIXA CONFORME ARTIGO 24§ 1º e 2º DA LC 141/2012	Saldo Inicial (w)	Despesas Custeadas no Exercício de Referência			Saldo Final (não aplicado)[1] (aa) = (w - (x ou y))
		Empenhadas (x)	Liquidadas (y)	Pagas (z)	
Restos a pagar cancelados ou prescritos em 2020 a serem compensados (XXIV) (saldo inicial = XXIII)	0,00	0,00	0,00	0,00	0,00
Restos a pagar cancelados ou prescritos em 2019 a serem compensados (X XV) (saldo inicial igual ao saldo final do demonstrativo do exercício anterior)	0,00	0,00	0,00	0,00	0,00
Restos a pagar cancelados ou prescritos em exercícios anteriores a serem compensados (XXV I) (saldo inicial igual ao saldo final do demonstrativo do exercício anterior)	0,00	0,00	0,00	0,00	0,00
TOTAL DE RESTOS A PAGAR CANCELADOS OU PRESCRITOS A COMPENSAR (XXVII)	0,00	0,00	0,00	0,00	0,00

Fonte: RREO-Anexo XII – Portal da transparência em 28/03/2022

Quadro 35 - Execução de restos a pagar. Natal/RN, 2022.

EXERCÍCIO DO EMPENHO	Valor Mínimo para aplicação em ASPS (m)	Valor aplicado em ASPS no exercício (n)	Valor aplicado além do limite mínimo (o) = (n - m), se < 0, então (o) = 0	Total inscrito em RP no exercício (p)	RPNP Inscritos Indevidamente no Exercício sem Disponibilidade Financeira q = (XIIId)	Valor inscrito em RP considerado no Limite (r) = (p - (o + q)) se < 0, então (r) = (0)	Total de RP pagos (s)	Total de RP a pagar (t)	Total de RP cancelados ou prescritos (u)	Diferença entre o valor aplicado além do limite e o total de RP cancelados (v) = ((o + q) - u))
Empenhos de 2021 (regra nova)	244.044.049,68	630.470.550,41	386.426.500,73	255.144.185,18	0	0	139.494.979,48	18.728.187,25	96.921.018,45	289.505.482,28
Empenhos de 2020 (regra nova)	209.137.099,96	411.442.836,86	202.305.736,90	105.312.262,58	0	0	2.841.060,86	5.270.811,72	97.200.390,00	105.105.346,90
Empenhos de 2019	213.420.695,65	378.471.603,46	165.050.907,81	36.417.301,43	0	0	296.266,84	4.548.219,09	31.572.815,50	133.478.092,31
Empenhos de 2018	196.824.302,75	354.965.490,53	158.141.187,78	25.522.547,53	0	0	13.254,94	3.504.630,60	22.004.661,99	136.136.525,79
Empenhos de 2017 e anteriores	178.452.480,84	329.635.837,34	151.183.356,50	47.481.339,72	0	0	0	9.002.436,69	38.478.903,03	112.704.453,47
TOTAL DOS RESTOS A PAGAR CANCELADOS OU PRESCRITOS ATÉ O FINAL DO EXERCÍCIO ATUAL QUE AFETARAM O CUMPRIMENTO DO LIMITE (XXI) (soma dos saldos negativos da coluna "v")										0,00
TOTAL DOS RESTOS A PAGAR CANCELADOS OU PRESCRITOS ATÉ O FINAL DO EXERCÍCIO ANTERIOR QUE AFETARAM O CUMPRIMENTO DO LIMITE (XXII) (valor informado no demonstrativo do exercício anterior										0,00
TOTAL DOS RESTOS A PAGAR CANCELADOS OU PRESCRITOS NO EXERCÍCIO ATUAL QUE AFETARAM O CUMPRIMENTO DO LIMITE (XXIII) = (XXI - XXII) (Artigo 24 § 1º e 2º da LC 141/2012)										0,00

Fonte: RREO-Anexo XII – Portal da transparência em 07/03/2023.

A seguir (Quadro 36), será mostrado o detalhamento das despesas com saúde liquidadas no ano de 2022, cujo objetivo é de dar transparência aos atos da gestão, bem como subsídio para o acompanhamento do controle social.

A maior despesa liquidada se refere a Despesa com Pessoal e Encargos, com um montante de R$ 401.773.801,42, que corresponde a 37,9% do valor liquidado em 2022. Vale ressaltar que estão incluídos nesse elemento os vencimentos e vantagens fixas, obrigações patronais e contratos por tempo determinado.

Outros Serviços de Terceiros – Pessoa Jurídica são a segunda maior despesa na SMS e, nesse quadrimestre o valor liquidado foi de R$ 261.665.617,05, com percentual de 24,68%. Vale ressaltar que estão incluídos nesse elemento os Serviços Médicos, odontológicos e laboratoriais que se referem aos gastos com os prestadores de serviços hospitalares e ambulatoriais contratados, além das cooperativas médicas.

Quadro 36 - Detalhamento das despesas liquidadas no ano de 2022. Natal/RN, 2022.

DESPESAS	VALOR
DESPESAS COM PESSOAL	**401.773.801,42**
Contrato por tempo determinado	39.930.615,20
Vencimentos e vantagens fixas	276.002.943,19
Obrigações Patronais - Previdência	15.030.671,50
Outras despesas variáveis	1.407.078,50
Despesas de exercícios anteriores (pessoal)	156.386,54
Indenizações trabalhistas	3.898.585,44
Auxílio-alimentação	6.797.355,01
Auxílio-transporte	15.801.136,27
Obrigações Patronais	42.749.029,77
MATERIAL DE CONSUMO	**33.047.242,34**
Gás engarrafado	276.078,34
Gêneros de alimentação	976.063,42
Material farmacológico (medicamento)	14.574.366,76
Material Odontológico	64.895,00
Material químico	1.060,00
Material Educativo e Esportivo	2.650,00
Material de expediente	443.861,30
Material de processamento de dados	0,00

DESPESAS	VALOR
Material de acondicionamento e embalagem	29.600,00
Material de cama, mesa e banho	25.360,00
Material de copa e cozinha	16.776,10
Material de limpeza e produtos de higienização	4.350.076,90
Uniformes, tecidos e aviamentos	135.025,00
Material de Proteção e segurança	83.180,00
Material para Áudio, Vídeo e Foto	1.955,97
Material laboratorial	505.938,10
Material Hospitalar	9.973.641,88
Material para manutenção de veículos	1.068.893,07
Ferramentas	982,54
Carimbos	3.039,58
OUTROS MATERIAIS DE CONSUMO	513.798,38
MATERIAL DE DISTRIBUIÇÃO GRATUITA	**6.816.622,34**
Medicamentos de distribuição gratuita	5.535.997,34
Gêneros Alimentícios	1.280.625,00
PASSAGENS E DESPESAS COM LOCOMOÇÃO	**94.128,17**
Passagens e despesas com locomoção	94.128,17
Outros Serviços de Terceiro - Pessoa Jurídica - Transferência à União	**60.730.372,00**
Outros	60.730.372,00
Outros Serviços de Terceiro - Pessoa Jurídica - Transferências a instituições privadas sem fins lucrativos	**18.115.541,09**
Outros	18.115.541,09
Transferência ao estado e DF Fundo a Fundo	**40.524.448,61**
Transferência a estado fundo a fundo	40.524.448,61
DIÁRIAS	**51.650,00**
Diárias	51.650,00
OUTRAS DESPESAS DE PESSOAL DECORRENTES DE CONTRATO	**110.495.980,53**
Contratação Indireta de Pessoal	110.495.980,53
OUTROS SERVIÇOS DE TERCEIROS - PESSOA FÍSICA	**586.419,49**

DESPESAS	VALOR
Locação de imóveis	577.937,85
Outros serviços de pessoa física	8.481,64
LOCAÇÃO DE MÃO-DE-OBRA	**58.250.659,70**
Apoio Administrativo, Técnico e Operacional	27.555.510,64
Limpeza e Conservação	17.217.209,39
Serviços de Copa e Cozinha	3.043.674,25
Locação de Mão de Obra	10.434.265,42
OUTROS SERVIÇOS DE TERCEIROS - PESSOA JURÍDICA	**261.665.617,05**
Serviços Técnicos Profissionais	39.816,36
Manutenção de Software	0,00
Locação de imóveis	4.930.648,32
Locação de Softwares	252.479,70
Locação de Máquinas e equipamentos	5.161.178,81
Manutenção e conservação de bens e imóveis	1.839.662,62
Manutenção e conservação de máquinas e equipamentos	2.143.945,11
Manutenção e conservação de veículos	658.563,42
Manutenção e conservação de bens móveis e outras	13.193,71
Exposições, Congressos, conferências, Palestras…	55.490,00
Fornecimento de alimentação	12.779.201,21
Serviço de energia elétrica	6.893.109,89
Serviços Domésticos	4.160.270,14
Serviços de Comunicação em Geral	12.916,66
Serviço de Seleção e Treinamento	6.129,10
Serviços Médicos, odontológicos e Laboratoriais	206.009.169,58
Serviço de Telecomunicações	1.097.242,41
Serviços funerários	31.570,00
Serviços de apoio administrativo, técnico e operacional	1.662.086,72
Despesas de Teleprocessamento	44.000,00
Locação de veículos com mão de obra	3.141.406,90
Locação de veículos sem mão de obra	2.111.716,62

DESPESAS	VALOR
Confecção de chaves e carimbos	3.129,17
Demais serviço de terceiros pessoa jurídica	1.437.853,25
Outros serviços de terceiros pessoa jurídica	7.180.837,35
SERVIÇOS DE TECNOLOGIA DA INFORMAÇÃO E COMUNIC PJ	**378.302,36**
Locação de Equipamento e Softwares	100.266,65
Desenvolvimento de Software	56.616,71
Comunicação de Dados	221.419,00
OBRIGACOES TRIBUTARIAS E CONTRIBUTIVAS	**301.008,92**
Outras obrigações tributárias e Contributivas	301.008,92
OBRAS E INSTALAÇÕES	**928.850,87**
Obras e instalações	928.850,87
DESPESAS DE EXERCÍCIOS ANTERIORES	**57.825.511,93**
Outras despesas correntes	57.825.511,93
EQUIPAMENTOS E MATERIAL PERMANENTE	**7.353.036,77**
Aparelhos e Equipamentos de Comunicação	0,00
Aparelhos, Equipamentos e Utensílios Médicos	823.194,27
Aparelhos e Equipamentos para Esporte e Diversões	4.947,50
Aparelhos e Utensílios Domésticos	26.541,00
Máquinas e Equipamentos de Natureza Industrial	7.664,00
Máquinas, Utensílios e Equipamentos Diversos	3.112,00
Equipamentos de Processamento de Dados	41.280,00
Máquinas, Instalações e Utensílios de Escritório	4.679.800,00
Veículos de Tração Mecânica	1.678.998,00
Aparelhos Equipamentos e Utensílios Laboratorial	12.500,00
Outros Materiais Permanentes	75.000,00
AQUISIÇÃO DE IMÓVEIS	**627.028,66**
Outras Aquisições de Bens Imóveis	627.028,66
INDENIZAÇÕES, RESTITUIÇÕES E SENTENÇAS JUDICIAIS	**380.280,00**
Restituições	132.555,00
Sentenças judiciais	247.725,00

DESPESAS	VALOR
DESPESAS DE EXERCÍCIOS ANTERIORES - INVESTIMENTO	**32.326,69**
OUTROS	32.326,69
TOTAL	**1.059.978.828,94**

Fonte: PMN/Ecidade

O quadro 37 apresenta as despesas liquidadas, por prestador de serviços ambulatoriais e hospitalares sob gestão municipal, onde observa-se que em 2022 foi liquidado um total de R$ 473.057.931,49, valor esse 60,2% maior do que o encontrado em 2021 onde o custo com esses serviços foi de R$ 295.279.270,17.

Quadro 37 - Valor das despesas liquidadas por prestador hospitalar e ambulatorial em 2021. Natal/RN, 2022.

PRESTADOR	VALOR
A&R SERVIÇOS MED. E CONSULTORIOS LTDA	4.726.600,09
ADOTE-ASSOCIACAO DE ORIENTACAO AOS DEFIC	1.424.166,65
AMICO - ASSOC AMIAGOS DO CORACAO DA CRIA	10.000,00
ANTIBIÓTICOS DO BRASIL LTDA	28.800,00
ASSOC.DE PAIS E AMIGOS DOS EXCEPCIONAIS	124.372,03
CASA DE APOIO A CRIANÇA COM CÂNCER	10.000,00
CENTRO AVANÇADO DE OFTAMOLOGIA DO RIO GR	1.436.499,23
CENTRO DE CIRURGIA DE OLHOS DO RN	1.020.199,41
CENTRO DE DIAGNOSTICO HUMANO LTDA	339.638,07
CENTRO DE DIAGNÓSTICO POR IMAGEM DE NATAL	414.061,17
CENTRO DE IMAGEM E DIAGNOSTICO S/C LTDA-	1.128.972,61
CENTRO DE N. PSICO PEDAGOGIA LTDA	12.607,50
CENTRO EST. E REABILIT. TUTUBARAO	212.109,63
CENTRO SUVAG	2.618.227,31
CEOF- OFTALMOLOGIA SÃO GONÇALO LTDA	390.698,30
CEPALAB LABORATÓRIO S.A	196.000,00
CL. DE MAMA DE NATAL S.C LTD	185.684,64
CLÍNICA DE OLHOS DE NATAL LTDA	1.234.516,19

PRESTADOR	VALOR
CLÍNICA DE RX. E ULTRAS SC. LTDA	336.470,85
CLÍNICA ORT.E TRAUM.DE NATAL LTDA - HOSP	31.018.935,15
CLÍNICA ORTOPEDICA DE NATAL LTDA	105.142,35
COOPANESTRN-COOP.DOS MEDICOS ANEST.RN LT	21.729.816,35
COOPERATIVA MÉDICA DO RIO GRANDE DO NORTE	104.936.187,24
DIAGNOCEL COMÉRCIO E REPRESENTAÇÕES LTDA	11.256,20
DIASORIN LTDA	467.094,22
DNA CENTEER LTDA.	2.262.013,27
EBSERH - EMPRESA BRASILEIRA SERVIÇOS HOSPITALARES	60.730.372,00
FERNANDO GABRIEL DE NEGREIROS E CIA	57.868,80
GRUPO DE APOIO A CRIANÇA COM CANCER HOSP	10.000,00
GRUPO REVIVER NATAL	1.282.961,20
HOSPITAL BRASILEIRO DA VISÃO	695.715,97
HOSPITAL DO CORAÇÃO DE NATAL	26.412.346,37
HOSPITAL INFANTIL VARELA SANTIAGO	20.858.271,96
HOSPITAL NATAL CENTER	13.281.811,10
INSTITUO VIDA E ESPERANÇA-IVES	40.000,00
INSTITUTO DE ORTOPEDIA DE NATAL LTDA.	1.527.805,68
INSTITUTO DO CORAÇÃO DE NATAL LTDA. - IN	39.823.276,83
INSTITUTO DO SONO DO RN LTDA	88.200,00
INSTITUTO PEDRO CAVALCANTE	238.966,82
INSTITUTO POTIGUAR DE OFTALMOLOGIA	1.847.933,12
JJ SERVIÇOS MÉDICOS CLINICOS E HOSPITALA	1.376.622,92
KOMPAZO SAÚDE D. DE P. E SERV. HOSP LTDA	6.442,68
LABORATORIO AN PATOLO E CITOPAT LTDA	358.145,85
LABORATÓRIO DE CITOLOGIA CLÍNICA DE NATAL	156.369,52
LABORATORIO DE CITOPATOLOGIA	311.099,26
LABORATORIO MÉDICO DE PATOLOGIA	113.603,84
LABORATORIO RODOLFO VIRCHOW AN P. CITO	277.760,98
LIGA N.R.C.D.C. HOSP. LUIS ANTONIO	48.147.909,94
OFTALMOCLINICA NATAL LTDA	1.412.182,98

PRESTADOR	VALOR
OFTALMODONTO CENTER LTDA	792.467,12
OTOCENTRO RN S/S	1.904.383,21
PRONTOCLINICA DA CRIANCA LTDA	7.741.784,56
PRONTOCLINICA DE OLHOS LTDA	181.214,82
PRONTO RIM SERVIÇOS DE EMERGÊNCIAS RENAIS	815.647,60
SECRETARIA DE ESTADO DE SAÚDE PÚBLICA	40.524.448,61
SG TECNOLOGIA CLÍNICA LTDA	234.283,22
SILVA E MACÊDO SERVIÇOS MÉDICOS LTDA	965.253,43
SOCIEDADE PROFESSOR HEITOR CARRILHO	17.676.615,54
UNIDADE DE FISIOTERARIA LTDA	409.539,78
UNI Hospitalar Ltda	114.096,06
VIDA BIOTECNOLOGIA LTDA	35.448,00
VISÃO CLÍNICA DE OLHOS	244.348,53
VITA CENTRO DE CUIDADOS EXTENSIVOS LIMIT	5.982.664,73
TOTAL	**473.057.931,49**

Fonte: PMN/Ecidade

8. AUDITORIAS REALIZADAS

Número do Processo / Ordem de Serviços: 00219.100069/2021-10

Município/UF: Natal/ Rio Grande do Norte

Órgão Demandante: Controladoria-Geral da União

Instrumento de Transferência:

Unidade Examinada: Secretaria Municipal do Natal

Montante de Recurso Financeiro:

Status: Em andamento

Número do Processo / Ordem de Serviços: 00219.100115/2020-08

Município/UF: Natal/ Rio Grande do Norte Órgão Demandante: Controladoria-Geral da União Instrumento de Transferência: Unidade Examinada: Secretaria Municipal do Natal Montante de Recurso Financeiro: Status: Concluído
Número do Processo / Ordem de Serviços: SEI 25017.001009/2018-17 Município/UF: Natal/ Rio Grande do Norte Órgão Demandante: Departamento de Atenção Especializada e Temática / Coordenação-Geral de Atenção Especializada Instrumento de Transferência: Unidade Examinada: Secretaria Municipal do Natal Montante de Recurso Financeiro: Status: Concluído
Número do Processo / Ordem de Serviços: SEI 25017.401237/2017-11 Município/UF: Natal/ Rio Grande do Norte Órgão Demandante: Departamento de Atenção Especializada e Temática / Coordenação-Geral de Atenção Especializada Instrumento de Transferência: Unidade Examinada: Secretaria Municipal do Natal

Montante de Recurso Financeiro: Status: Concluído
Número do Processo / Ordem de Serviços: 25017.004595/2018-51 Município/UF: Natal/ Rio Grande do Norte Órgão Demandante: Departamento Nacional de Auditoria do SUS Instrumento de Transferência: Unidade Examinada: Secretaria Municipal do Natal Montante de Recurso Financeiro: Status: Em andamento
Número do Processo / Ordem de Serviços: SEI 25017.001624/2018-23 Município/UF: Natal/ Rio Grande do Norte Órgão Demandante: Secretaria de Atenção Especializada à Saúde Instrumento de Transferência: Unidade Examinada: Secretaria Municipal do Natal Montante de Recurso Financeiro: Status: Em andamento

9. OFERTA E PRODUÇÃO DE SERVIÇOS PÚBLICOS NA REDE ASSISTENCIAL PRÓPRIA, CONTRATADA E CONVENIADA

Quadro 38 - Produção de atenção básica. Natal/RN, 2022.
Complexidade: Atenção Básica

Grupo Procedimento	Sistema de Informações Ambulatoriais Quantidade Aprovada
01 Ações de promoção e prevenção em saúde	389..044
02 Procedimentos com finalidade diagnóstica	5.148.359
03 Procedimentos Clínicos	4.847.889
04 Procedimentos Cirúrgicos	50.770
08 Ações complementares da atenção à saúde	25.438
TOTAL	10.461.500

Fonte: Sistemas de Informações Ambulatoriais do SUS (SIA/SUS) SMS-NATAL

* Não foi encontrado produção do indicador ações complementares da atenção à saúde

Quadro 39 - Produção de urgência e emergência por grupo de procedimentos. Natal/RN, 2022.
Caráter de atendimento: Urgência

Grupo Procedimento	Sistema de Informações Ambulatoriais		Sistema de Informações Hospitalares	
	Quantidade Aprovada	Valor Aprovado	AIH Pagas	Valor Total
01 Ações de promoção e prevenção em saúde	577	1.135,62	-	-
02 Procedimentos com finalidade diagnóstica	63.062	807.567,63	19	18.106,14
03 Procedimentos Clínicos	59.590	548.108,11	29.507	50.179.093,36
04 Procedimentos Cirúrgicos	7.497	210.816,85	14.924	27.003.692,40
05 Transplantes de órgãos, tecidos e células	46	10.873,40	150	625.575,25
06 Medicamentos	0	0	0	0
07 órteses, próteses e materiais especiais	22	3.256,00	0	0
08 Ações complementares da atenção à saúde	0	0	0	0
TOTAL	**130.794**	**1.581.757,61**	**44.600**	**77.826.467,15**

Fonte: Sistemas de Informações Ambulatoriais do SUS (SIA/SUS) e Sistema de Informações Hospitalares do SUS (SIH/SUS) SMS-NATAL.

* Os indicadores que estão sem produção não são contemplados em urgência.

Quadro 40 - Produção de atenção psicossocial por forma de organização. Natal/RN, 2022.
Forma organização: 030108 Atendimento/Acompanhamento psicossocial, 030317 Tratamento dos transtornos mentais e comportamentais

Forma Organização	Sistema de Informações Ambulatoriais		Sistema de Informações Hospitalares	
	Quantidade Aprovada	Valor Aprovado	AIH Pagas	Valor Total
030108 Atendimento/Acompanhamento psicossocial	30.176	20.158,52	3.853	5.121.180,40
030317 Tratamento dos transtornos mentais e comportamentais	0	0	-	-
TOTAL	**30.176**	**20.158,52**	**3.853**	**5.121.180,40**

Fonte: Sistemas de Informações Ambulatoriais do SUS (SIA/SUS) e Sistema de Informações Hospitalares do SUS (SIH/SUS)

Quadro 41- Produção de atenção ambulatorial especializada e hospitalar por grupo de procedimentos. Natal/RN, 2022.

Grupo Procedimento	Sistema de Informações Ambulatoriais		Sistema de Informações Hospitalares	
	Quantidade Aprovada	Valor Aprovado	AIH Pagas	Valor Total
01 Ações de promoção e prevenção em saúde	8.291	26.985,00	0	0
02 Procedimentos com finalidade diagnóstica	5.065.277	36.446.914,69	521	349.122,77
03 Procedimentos Clínicos	3.910.688	29.672.482,70	45.725	67.157.101,67
04 Procedimentos Cirúrgicos	43.536	7.332.472,96	46.438	132.033.654,45
05 Transplantes de órgãos, tecidos e células	5.598	1.201.893,11	791	7.850.673,32
06 Medicamentos	0	0	0	0
07 órteses, próteses e materiais especiais	0	0	0	0
08 Ações complementares da atenção à saúde	0	0	0	0
TOTAL	**9.033.390**	**74.680.748,46**	**93.475**	**207.390.552,21**

Fonte: Sistema de Informações Ambulatoriais do SUS (SIA/SUS) e Sistema de Informações Hospitalares do SUS (SIH/SUS) SMS-NATAL.

Quadro 42 - Produção de vigilância em saúde por grupo de procedimentos. Natal/RN, 2022.
Financiamento: Vigilância em Saúde

Grupo Procedimento	Sistema de Informações Ambulatoriais	
	Quantidade Aprovada	Valor Aprovado
01 Ações de promoção e prevenção em saúde	24.188	-
02 Procedimentos com finalidade diagnóstica	6.885	-
TOTAL	**31.073**	**-**

Fonte: Sistemas de Informações Ambulatoriais do SUS (SIA/SUS) Data da consulta: 29/03/2022.

10. SÍNTESE DAS AÇÕES DESENVOLVIDAS PELA SMS NATAL EM 2022

ATENÇÃO BÁSICA

- Realizadas 05 oficinas junto aos distritos sanitários sobre o PEC com foco nos 7 indicadores de saúde.
- Realização campanha educativa de incentivo ao pré-Natal na atenção primária.
- Ações de incentivo ao aleitamento materno em todas as unidades básicas, em alusão ao agosto dourado.
- Fórum Municipal da Semana Mundial de Aleitamento Materno.Realizadas 05 oficinas distrais com profissionais da rede sobre prevenção dos agravos à saúde relacionados ao surgimento de lesões dermatológicas
- Diversas ações educativas de promoção e prevenção junto as escolas sobre alimentação saudável, prevenção de violências, saúde ambiental, saúde bucal, aplicação tópica de flúor, prevenção ao Aedes Aegypt, dentre outras.
- Realização do dia do orgulho LGBT com rodas de conversas sobre Saúde Integral e Inclusiva, com distribuição de preservativos.
- Realização de Mutirão de acompanhamento das condicionalidades de saúde do Programa Auxílio Brasil de 08 a 12/08.
- Realização de 05 capacitações in loco para as equipes da Atenção Básica sobre o Programa Auxílio Brasil na saúde.
- Oficina sobre atenção à pessoa idosa em situação de violência na Atenção Primária.

ATENÇÃO ESPECIALIZADA

- Instalação do Hospital Maternidade Dr. Araken Irerê Pinto no prédio onde funcionava o Hospital Municipal Dr. Newton Azevedo.
- Oficina sobre atenção à pessoa idosa em situação de violência na Atenção Primária.
- Realizados capacitações para os médicos da Atenção Básica sobre o manejamento dos atendimentos em saúde mental.
- O SAMU Natal recebeu 57.44 chamados, sendo 14.231 de regulação médica, 1.314 transferências/internações, 37.539 solicitaram informações, 2.886 enganos e 4.484 trotes.

VIGILÂNCIA EM SAÚDE

- Assessoria técnica às Unidades de Saúde e Distritos Sanitários;
- Planejamento, coordenação e execução das logísticas referentes às campanhas nacionais de vacinação (influenza, multivacinação, entre outras);
- Bloqueio Vacinal na ocorrência de surtos de doenças imunopreveníveis, em parceria com o Centro de Informações Estratégicas em Vigilância em Saúde – CIEVS;
- Recebimento, conferência e envio dos pedidos mensais de vacinas e insumos das unidades de saúde;
- Abastecimento, armazenamento e controle dos imunos sob a guarda da Central de Armazenamento e Distribuição dos Imunobiológicos (CEMADI);
- Monitoramento das notificações de Eventos Adversos Pós-vacinação;
- Articulação para vacinações extramuros em parceria com os distritos e CEMADI, para atender a empresas, hospitais, forças armadas, entre outras;
  - Supervisão da rede de saúde, de forma programada para atender a solicitações ou denúncias, totalizando quatro unidades entre a atenção básica, hospitais, UPAs e conveniados;
  - Elaboração de relatórios técnicos quadrimestrais e anuais;
  - Estabelecimento de cronograma quadrimestral de recebimento de solicitações e entregas de imunos e insumos por distritos sanitários em cada sala de vacina;
  - Visitas de inspeção em salas de vacinas da rede pública e privada de caráter corretivo e educativo;
  - Mapeamento de todas as doses enviadas e lançadas no Sistema de Informação do Programa Nacional de Imunização (SIPNI), de cada sala de vacina dos cinco distritos supracitados;
  - Controle, armazenamento e abastecimento de vacinas canina animal, junto aos CCZ (Centro de Controle de Zoonozes), vinculados aos cinco distritos;
  - Vacinação “in loco” em escolas e CEMEIS;
  - Treinamento de equipes para manipulação, preparo, conservação e aplicação de vacinas;
  - Ampliação da vacinação em centros de grande circulação comercial através do trailer itinerante e em pontos extras (Partage, Midway, Via Direta);
  - Realização de campanhas de vacinação contra influenza, sarampo e pólio;

- Elaboração do projeto intitulado “Vacinando com Natal” com o objetivo de realizar campanhas mensais de estímulo e sensibilização da vacinação em crianças e adolescentes, no intuito de aumentar as coberturas vacinais nesse público;
- Abertura de ponto extra de vacinação na Governadoria de 18 a 25 de novembro;
- Realização de vacinação casa a casa nos Distritos Oeste e Norte II durante o mês de setembro;
- Ampliação da vacinação com a vacina da febre amarela para população de 9 meses a 59 anos;
- Abertura de ponta extra de vacinação em comemoração ao dia da criança no Praia Shopping;
- Inspeções da VISA nos seguintes serviços: instituições de longa permanência para idosos (ILPIS), agências transfusuonais, núcleo de hemoterapia, clínicas de terapia renal substitutiva - diálise e hemodiálise e serviços de hemodinâmica, hospitais psiquiátricos, CAPS e residências terapêuticas, de alimentação e indústria de alimentos, medicina nuclear, de imagem – USG/tomografia/ Raio X/Ressonância magnética, mamografia, radioterapia, terapia antineoplásica e laboratórios de citopatologia e patologia cirúrgica, hospitais gerais com internações pediátrica e obstétrica com e sem UTI, maternidades com e sem UTI, creches e escolas de educação infantil, empresas de controle de pragas, lavanderia hospitalar, laboratório de análise clínica, medicina hiperbárica;
- Monitoramento de amostras de água e alimentos pela VISA;
- Atendimento de 94,6% das denúncias recebidas (VISA);
- Elaboração de 03 Cartilhas sobre eventos de massa; alimentação saudável no ambiente escolar; rotulagem geral e nutricional de alimentos (VISA);
- Atualização sobre o enfrentamento da COVID 19, em razão da ocorrência de novos casos em várias Instituições de Longa Permanência para Idosos (VISA);
- Inspeção conjunta com a ANVISA no LACEN/RN (VISA);
- Projeto abraço em quem trabalha, etapa de Diagnóstico do adoecimento mental junto aos servidores do DVS (CEREST);
- Projeto Acolhendo para acolher, também em parceria com a UNI-RN (CEREST).

GESTÃO DO TRABALHO E DA EDUCAÇÃO NA SAÚDE

- Ações do Projeto “Cuidar-se para Cuidar”, em todas as suas dimensões. Total de 15 ações, sendo 7 no nível central e 8 na assisência.
- Elaborar os mapas de Risco de todos os serviços de saúde pertencentes a SMS/Natal. 100% dos mapas de riscos das unidades dos cinco distritos sanitários estão validados, isso equivale a um total de 95. Desse montante, 62 mapas de riscos fora entregues.
- Foram nomeados 223 novos profissionais do concurso 001/2018, sendo 74 de nível médio e 149 de nível superior.

OUVIDORIA SUS

- Foram realizados 585 atendimentos, sendo 468 por telefone, 57 por meio de e-mail, 35 Pessoalmente, 19 através do formulário web e 06 através de cartas/correspondência oficial.
- Foram registradas 255 solicitações; 282 reclamações; 16 denúncias; 10 elogios; 17 informações e 05 sugestões. Os itens solicitações reclamações obtiveram maioria.
- Das manifestações recebidas 274 demandas são da assistência, 187 da gestão, 36 da vigilância em saúde, 06 vigilância sanitária, 23 assistência farmacêutica, 23 da estratégia saúde da família, 12 assistência odontológica, 02 SAMU, 15 produtos para saúde/correlatos e 07 são de outras áreas e serviços**.**

GESTÃO DE TECNOLOGIA DE INFORMAÇÃO E COMUNICAÇÃO

- Foram adquiridos 700 computadores que estão sendo instalados em diversas unidades e serviços da rede de saúde.

INFRAESTRUTURA E MANUTENÇÃO

- Conclusão da construção da Unidade Básica de Saúde Alto da Torre no bairro da Redinha
- Conclusão da reforma da Unidade Básica de Saúde Planície das Mangueiras

11. AVALIAÇÃO DOS INSTRUMENTOS DE PLANEJAMENTO

A Programação Anual de Saúde (PAS) é o instrumento que operacionaliza as intenções expressas no Plano de Saúde e tem como principal objetivo anualizar as metas do Plano de Saúde e prever a alocação dos recursos orçamentários a serem executados durante o ano.

A PAS contou com 556 ações programadas para o ano de 2022 e destas 279 (50,7%) tiveram seus resultados avaliados. Algumas ações não foram realizadas, e portanto, as metas relacionadas a essas ações não foram alcançadas, mesmo assim, a soma das ações alcançadas parcialmente com as alcançadas integralmente correspondem a 109. Já o percentual das metas não alcançadas representa 30,1% do total, esse resultado (Gráfico 8).

E nesse sentido muitas ações foram reprogramadas para atender as demandas da COVID-19, mesmo com todas as intercorrências o percentual de alcance das ações programadas na PAS/2022 foi 50,71% apresentando um discreto aumento em relação a 2021 de 4%. É válido salientar que embora as ações parciais estão em fase de execução.

Ademais, o percentual e quantitativo das ações não alcançadas além de constituir desafio para o planejamento em 2023, impõe a necessidade de superação das dificuldades que atravessam a política de saúde. Tendo como principais fatores o déficit de profissionais na rede que continua apesar das chamadas do concurso, além da insuficiência no aporte de recursos orçamentários e financeiros para assegurar a efetivação das ações de saúde programadas.

Gráfico 8 - Total de ações alcançadas em relação as ações programadas na PAS 2022.

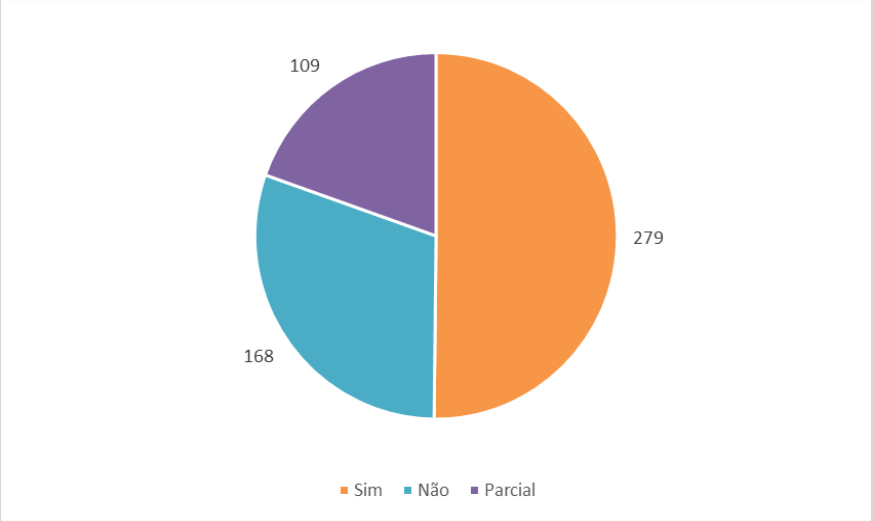

Fonte: ASPLAN, 2023.

12. SITUAÇÃO DAS OBRAS E REFORMAS DA SMS

A Secretaria Municipal de Saúde concluiu o total de duas obras de unidades de saúde (construção UBS Alto da Torre e reforma UBS Planície das Mangueiras), 07 obras estão em andamento, 06 estão licitadas ainda não iniciadas e 03 obras em processo de licitação para iniciar em 2023. Dentre as obras em andamento, 02 são construções (UBS Dix-Sept Rosado e Ampliação do HOSPESC), e 05 são reformas, (ampliação CER/reforma Policlínica Norte, futura sede da SMS, UBS Mirassol, UBS Bom Pastor e reforma e ampliação UBS Igapó).

Quadro 43 - relação das unidades de saúde com construção concluída, segundo bairro, valor da obra e percentual de execução. Natal/RN, 2022.

UNIDADE DE SAÚDE	VALOR DA OBRA (R$)	DATA INÍCIO DA OBRA	DATA FINAL DA OBRA	% DE EXECUÇÃO DA OBRA	BAIRRO
CONSTRUÇÃO UBS ALTO DA TORRE	843.051,93	01/02/2021	24/09/2022	100	REDINHA
TOTAL	**843.051,93**				

Fonte: SMS/DIFT. Dezembro/2022.

Quadro 44 - Relação das unidades de Saúde com construção em andamento, segundo bairro, valor da obra e percentual de execução. Natal/RN, 2022.

UNIDADE DE SAÚDE	VALOR DA OBRA (R$)	DATA INÍCIO DA OBRA	DATA FINAL DA OBRA	% DE EXECUÇÃO DA OBRA	BAIRRO
CONSTRUÇÃO UBS DIX SEPT ROSADO	1.578.988,24	01/06/2020	17/05/2023	90	DIX SEPT ROSADO
AMPLIAÇÃO DO HOSPESC	987.286,50	21/07/2022	21/01/2023	16	ROCAS
TOTAL	**2.566.274,74**				

Fonte: SMS/DIFT. Dezembro/2022.

Quadro 45 - Relação das unidades de Saúde com reforma concluída, segundo bairro e valor da obra. Natal/RN, 2022.

UNIDADE DE SAÚDE	VALOR DA OBRA (R$)	DATA INICIO DA OBRA	DATA FINAL DA OBRA	% DE EXECUÇÃO DA OBRA	BAIRRO
USF PLANÍCIE DAS MANGUEIRAS	394.727,28	08/06/2020	17/08/2022	100	N. SRA DA APRESENTAÇÃO
TOTAL	**394.727,28**				

Fonte: SMS/DIFT. Dezembro/2022.

Quadro 46 - Relação das unidades de Saúde com reforma em andamento para realização de obras de reformas, segundo bairro, valor da obra e percentual de execução. Natal/RN, 2022.

UNIDADE DE SAÚDE	VALOR DA OBRA (R$)	DATA INICIO DA OBRA	DATA FINAL DA OBRA	% DE EXECUÇÃO DA OBRA	BAIRRO
CENTRO ESPECIALIZADO DE REABILITAÇÃO - CER	1.932.448,86	30/06/2022	30/12/2023	12	POTENGI
NOVA SEDE DA SMS	4.564.529,23	05/03/2021	28/02/2023	20	RIBEIRA
REFORMA E AMPLIAÇÃO DE IGAPÓ	498.333,28	08/09/2022	08/02/2023	20	IGAPÓ
UBS MIRASSOL	307.470,07	31/01/2022	15/10/2022	99	CAPIM MACIO
UBS BOM PASTOR	147.610,51	21/07/2022	21/10/2022	25	BOM PASTOR
TOTAL	**7.450.391,95**				

Fonte: SMS/DIFT. Dezembro/2022.

Quadro 47 - Relação das unidades de Saúde paralisadas para realização de obras de reformas, segundo bairro, valor da obra e percentual de execução. Natal/RN, 2022.

UNIDADE DE SAÚDE	VALOR DA OBRA (R$)	DATA INICIO DA OBRA	DATA FINAL DA OBRA	% DE EXECUÇÃO DA OBRA	BAIRRO
CCZ	710.481,93	21/06/2016	12/01/2019	62	N. SRA DA APRESENTAÇÃO
MATERNIDADE LEIDE MORAIS	192.381,59	20/01/2020	16/08/2020	50	N. SRA. DA APRESENTAÇÃO
TOTAL	**902.863,52**				

Fonte: SMS/DIFT. Dezembro/2022.

Quadro 48 - Relação das unidades de Saúde licitadas para realização de obras de reformas, segundo bairro, valor da obra e percentual de execução. Natal/RN, 2022.

OBRA UNIDADE DE SAÚDE	VALOR DA OBRA (R$)	TIPO DE OBRA (reforma/construção)	BAIRRO
UPA PAJUÇARA/UPA POTENGI	178.951,80	REFORMA	PAJUÇARA/POTENGI
UBS VILLAGE DE PRATA	1.311.841,48	CONSTRUÇÃO	PLANALTO
UBS QUINTAS II	232.061,90	REFORMA	QUINTAS
UBS BAIRRO NORDESTE	119.331,18	REFORMA	BAIRRO NORDESTE
UBS SANTARÉM	246.381,47	REFORMA	POTENGI
UBS NOVA NATAL/ UBS NOVA DESCOBERTA/ UBS FELIPE CAMARÃO II	173.096,04	REFORMA	LAGOA AZUL/ NOVA DESCOBERTA/ FELIPE CAMARÃO II
TOTAL	**2.261.663,87**		

Fonte: SMS/DIFT. Dezembro/2022.

Quadro 49 - Relação das unidades de Saúde em processo de licitação para realização de obras de reformas e construção, segundo bairro e valor da obra. Natal/RN, 2022.

OBRA UNIDADE DE SAÚDE	VALOR DA OBRA (R$)	TIPO DE OBRA (reforma/construção)	BAIRRO
UBS SÃO JOÃO	38.811,51	REFORMA (ACESSIBILIDADE)	TIROL
UBS PARQUE DAS DUNAS	21.872,88	REFORMA (INST. ELÉTRICA)	PARQUE DAS DUNAS
HOSPITAL MUNICIPAL (1ª ETAPA)	40.205.802,91	CONSTRUÇÃO	PITIMBU
TOTAL	**40.244.614,42**		

Fonte: SMS/DIFT. Dezembro/2022.

13. EMENDAS PARLAMENTARES

Quadro 50 - Emendas Parlamentares Municipais Lei de Diretrizes Orçamentária município de Natal (LDO 2022) – Impositivas. Natal/RN, 2022.

TIPO	VEREADOR	VALOR	OBJETIVO
IMPOSITIVA	MARGARETE RÉGIA	R$ 30.000,00	Transferência de auxilio financeiro as entidade privadas sem fins lucrativos. - Grupo Reviver
IMPOSITIVA	ERIKO JÁCOME	R$ 50.000,00	Transferência de auxilio financeiro as entidade privadas sem fins lucrativos. - Grupo Reviver
IMPOSITIVA	ERIBALDO MEDEIROS	R$ 86.226,63	CONSTRUÇÃO DO HOSPITAL VETERINARIO
IMPOSITIVA	FELIPE ALVES	R$ 74.000,00	Transferência de auxilio financeiro as entidade privadas sem fins lucrativos. - Grupo Reviver
IMPOSITIVA	DIVANEIDE BASÍLIO	R$ 80.000,00	Transferência de auxilio financeiro as entidade privadas sem fins lucrativos. - Grupo Reviver
IMPOSITIVA	DIVANEIDE BASÍLIO	R$ 20.000,00	REFORMA DA ENTRADA DO CENTRO DE ZOONOSES
IMPOSITIVA	NINA SOUZA	R$ 40.000,00	Transferência de auxilio financeiro as entidade privadas sem fins lucrativos. - Instituto Vida Esperança
IMPOSITIVA	NINA SOUZA	R$ 40.000,00	Transferência de auxilio financeiro as entidade privadas sem fins lucrativos. - Grupo Reviver
IMPOSITIVA	ROBSON CARVALHO	R$ 100.000,00	CONSTRUÇÃO DO HOSPITAL VETERINARIO
IMPOSITIVA	ROBSON CARVALHO	R$ 16.582,07	CASTRAÇÃO
IMPOSITIVA	BRISA BRACCHI	R$ 17.768,30	CAPACITAÇÃO DE MÉDICOS EM HORMONIOTERAPIA PARA POPULAÇÃO TRANSEXUAL E TRANGÊNERO
IMPOSITIVA	BRISA BRACCHI	R$ 39.978,67	SUPORTE AO MATRICIAMENTO EM SAÚDE LGBTI
IMPOSITIVA	TÉRCIO TINOCO	R$ 10.000,00	Transferência de auxilio financeiro as entidade privadas sem fins lucrativos - GRUPO DE APOIO À CRIANÇA COM CÂNCER - GAAC
IMPOSITIVA	TÉRCIO TINOCO	R$ 15.000,00	Transferência de auxilio financeiro as entidade privadas sem fins lucrativos - Varela Santiago
IMPOSITIVA	TÉRCIO TINOCO	R$ 10.000,00	Transferência de auxilio financeiro as entidade privadas sem fins lucrativos - Durval Paiva
IMPOSITIVA	TÉRCIO TINOCO	R$ 15.000,00	Transferência de auxilio financeiro as entidade privadas sem fins lucrativos - ADOTE - ASSOCIAÇÃO DE ORIENTAÇÃO AOS DEFICIENTE
IMPOSITIVA	TÉRCIO TINOCO	R$ 15.000,00	Transferência de auxilio financeiro as entidade privadas sem fins lucrativos - SUVAG - CENTRO DE SAÚDE AUDITIVA
IMPOSITIVA	TÉRCIO TINOCO	R$ 10.000,00	Transferência de auxilio financeiro as entidade privadas sem fins lucrativos - AMICO - AMIGO DO CORAÇÃO DA CRIANÇA
IMPOSITIVA	ROBÉRIO PAULINO	R$ 50.000,00	AQUISIÇÃO DE MATERIAL PERMANENTE PARA O CAPS AD ZONA NORTE

Fonte: SMS/Natal

Quadro 51 - Emendas de Fontes Federais

Nu_ PROPOSTA	PARLAMENTAR	PORTARIA	OBJETO PARA REALIZAR	OBJETIVO	VL_ PROPOSTA	SITUAÇÃO	ORDEM BANCÁRIA	DATA DA OB
36000.4471292/02-200	STYVENSON VALENTIM	749	INCREMENTO MAC	Liga Contra o Câncer	14.593.296,00	Proposta Paga	2022OB812853	13/06/22
36000.4471112/02-200	BETO ROSADO	751	INCREMENTO MAC	Varela Santiago	150.000,00	Proposta Paga	2022OB813126	15/06/22
36000.4469862/02-200	ZENAIDE MAIA	751	INCREMENTO MAC	Varela Santiago	211.564,00	Proposta Paga	2022OB814017	20/06/22
36000.4503192/02-200	STYVENSON VALENTIM	751	INCREMENTO MAC	Varela Santiago	200.000,00	Proposta Paga	2022OB813127	15/06/22
36000.4488152/02-200	BÊNES LEOCÁDIO	751	INCREMENTO MAC	Grupo Reviver	200.000,00	Proposta Paga	2022OB813127	15/06/22
36000.4488382/02-200	BÊNES LEOCÁDIO	751	INCREMENTO MAC	Varela Santiago	220.000,00	Proposta Paga	2022OB813127	15/06/22
36000.4489312/02-200	BANCADA DO RIO GRANDE DO NORTE - CARLA DICKSON	749	INCREMENTO MAC	Liga Contra o Câncer	1.000.000,00	Proposta Paga	2022OB812853	13/06/22
36000.4503362/02-200	WALTER ALVES	751	INCREMENTO MAC	Varela Santiago	108.641,00	Proposta Paga	2022OB813126	15/06/22
36000.4550312/02-200	BANCADA DO RIO GRANDE DO NORTE	-	INCREMENTO MAC	Varela Santiago	100.000,00	Proposta Favorável aguardando Classificação Orçamentária	-	-
19376.3350001/22-001	NATÁLIA BONAVIDES	3490	EQUIPAMENTO	Para os CAPS	171.479,00	Proposta Empenhada aguardando Formalização	-	-
919376/22-001	BANCADA DO RIO GRANDE DO NORTE	-	CONSTRUÇÃO	Hospital Municipal	30.999.168,00	Proposta para Adequação Técnico-Econômina pela Proponente	-	-
919376/22-004	RELATOR GERAL	-	CONSTRUÇÃO	Hospital Municipal	39.996.333,00	Proposta enviada para Análise Técnica de Mérito	-	-
36000.4757972/02-200	STYVENSON VALENTIM	3812	INCREMENTO MAC	Varela Santiago	400.000,00	Proposta Empenhada aguardando Formalização	-	-

14. CONSIDERAÇÕES FINAIS

A Secretaria Municipal de Saúde de Natal, através deste instrumento, por meio de suas áreas estratégicas, assessorias e departamentos, presta contas das ações e serviços realizados durante o ano de 2021, em consonância com a Lei Complementar nº 141/2012, considerando o que foi planejado na Programação Anual de Saúde 2022, de acordo com as Diretrizes, Objetivos, Metas e Indicadores (DOMI), do Plano Municipal de Saúde 2022-2025.

Assim, o instrumento vem cumprir com seu papel de mensurar, qualificar os indicadores, serviços, produção, bem como sua execução financeira. Para além desse propósito, tem o objetivo de refletir a condução da Política Municipal durante o ano de 2022, registrando de forma qualitativa os pontos fortes alcançados, e os nós críticos enfrentados, trazendo para discussão de forma democrática os principais potenciais e fragilidades.

No tocante ao exercício 2022, é importante destacar que as intenções expressas no novo Plano Municipal de Saúde propõem atender essencialmente as demandas e necessidades de saúde da população e nesse sentido, busca enfrentar os muitos desafios inerentes a complexidade da política de saúde, além dos novos. Entretanto, o enfrentamento dos desafios não neutralizou o processo contínuo do planejamento estratégico.

Assim, a Secretaria Municipal de Saúde de Natal, por meio deste Relatório Anual vem cumprir seu papel em publicizar as informações da gestão no que tange a prestação de contas da Lei nº 141, para proporcionar reflexão dos usuários, trabalhadores, prestadores e gestores do Sistema Único de Saúde, além da Câmara Municipal, tendo em vista a construção de estratégias coletivas e participativas na execução da política de saúde, a partir dos diferentes olhares que apontem medidas oportunas na prevenção e fortalecimento das ações e dos serviços de saúde. É nessa perspectiva e com o compromisso de promover saúde pública e universal no município que a gestão inicia o ciclo de planejamento 2022-2025.

15. ANEXOS

ANEXO A - CONTRATOS E ADITIVOS HOSPITALARES EM 2022
ANEXO B - CONTRATOS E ADITIVOS AMBULATORIAIS
ANEXO C - QUADRO DE DETALHAMENTO DE DESPESAS
ANEXO D – PROGRAMAÇÃO ANNUAL DE SAÚDE

ANEXO A - CONTRATOS E ADITIVOS HOSPITALARES EM 2022

PRESTADOR	Nº DO CONTRATO	VIGÊNCIA	VALOR	VALOR MENSAL POR FONTE			Valor Anual por Fonte			VALOR
			MENSAL	150000	162100	160000	150000	162100	160000	ANO
A&R (Hosp. + Amb.)	012/2022	**01.08.22 a 31.07.23**	1.003.845,92	372.724,01		631.121,91	4.472.688,12	-	7.573.462,92	12.046.151,04
C O O P A N E S T	225/2020	**03.11.22 a 02.11.23**	2.107.580,21	662.632,08	993.948,13	451.000,00	7.951.584,96	11.927.377,56	5.412.000,00	25.290.962,52
COOPMED	035/2021	**01.01.22 a 29.06.22**	9.270.000,00	7.190.000,00	1.010.000,00	1.070.000,00	86.280.000,00	12.120.000,00	12.840.000,00	111.240.000,00
EBSERH/HOSPITAL ONOFRE LOPES	002/2020	**07.07.20 a 06.07.25**	3.818.345,29	-	-	3.818.345,29	-	-	45.820.143,48	45.820.143,48
EBSERH/MATERNIDADE ESCOLA JANUÁRIO CICC	001/2020	**29.04.20 a 28.04.25**	1.593.347,34	-	-	1.593.347,34	-	-	19.120.168,08	19.120.168,08
HOSPITAL DO CORAÇÃO DE NATAL	231/2020	**01/12/21 a 30/11/2022**	2.871.305,43	457.651,70	686.477,54	1.727.176,19	5.491.820,40	8.237.730,48	20.726.114,28	34.455.665,16
HOSPITAL MEMORIAL	029/2021	**13.10.22 a 12.10.23**	2.579.452,95	685.579,01	978.368,53	915.505,41	8.226.948,12	11.740.422,36	10.986.064,92	30.953.435,40
HOSPITAL MEMORIAL (Emergencial Ortognáticas)	033/21	**01.12.21 a 29.05.22**	208.516,67	76.709,70	115.064,54	16.742,43	920.516,36	1.380.774,52	200.909,12	2.502.200,00
HOSPITAL MEMORIAL (Leitos Clínicos)	007/2022	**05.07.22 a 31.12.22**	472.000,00	472.000,00			5.664.000,00			5.664.000,00
INSTITUTO DO CORAÇÃO DE NATAL	269/2020	**27.10.22 a 26.10.23**	2.893.513,14	643.827,56	965.741,33	1.283.944,25	7.725.930,72	11.588.895,96	15.407.331,00	34.722.157,68
LIGA CONTRA O CÂNCER	212/2020	**21/09/22 a 20/09/23**	2.271.014,02	47.465,16	71.197,74	2.152.351,12	569.581,92	854.372,88	25.828.213,44	27.252.168,24
NATAL HOSPITAL CENTER	227/2020	**16/11/2021 a 15/11/2022**	1.058.967,75	128.000,00	192.000,00	738.967,75	1.536.000,00	2.304.000,00	8.867.613,00	12.707.613,00
PRONTOCLÍNICA DA CRIANÇA PAULO GURGEL	030/2021	**08/10/2022 a 07/10/2023**	795.701,54	129.355,53	382.971,80	283.374,21	1.552.266,36	4.595.661,60	3.400.490,52	9.548.418,48
SOC. PROF. HEITOR CARRILHO	004/2022	**01.04.22 a 31.03.23**	494.958,40	21.452,52	32.178,78	441.327,10	257.430,24	386.145,36	5.295.925,20	5.939.500,80
SOC. PROF. HEITOR CARRILHO (Convênio)	002/2022		270.000,00			270.000,00	-	-	3.240.000,00	3.240.000,00
SOC. PROF. HEITOR CARRILHO (Leitos Clínicos)	009/22	**20.05.22 a 19.05.23**	858.468,00	858.468,00			10.301.616,00	-	-	10.301.616,00
HOSPITAL INFANTIL VARELA SANTIAGO	031/2021	**16.11.21 a 15.11.22**	1.914.653,08			1.914.653,08	-	-	22.975.836,96	22.975.836,96
VISÃO CLÍNICA DE OLHOS (Hosp. + Amb.)	016/2021	**13.05.22 a 12.05.23**	135.479,07			135.479,07	-	-	1.625.748,84	1.625.748,84
PRONTOCLINICA DE OLHOS (Hosp. + Amb.)	005 /2021	**01.03.22 a 28.02.23**	79.872,63			79.872,63	-	-	958.471,56	958.471,56
VITA CENTRO	005/2022	**29.04.22 a 28.04.23**	733.851,00			733.851,00			8.806.212,00	8.806.212,00
. T O T A L			**35.430.872,44**	**11.745.865,27**	**5.427.948,39**	**18.257.058,78**	**140.950.383,20**	**65.135.380,72**	**219.084.705,32**	**425.170.469,24**

Fonte de Informação: DRAC/SMS/Comissão de Contratualização

ANEXO B - CONTRATOS E ADITIVOS AMBULATORIAIS

PRESTADOR	N° DO CONT.	Nº DO PROC.	ADITI-VAÇÃO	VIGÊNCIA	VALOR MENSAL	VALOR MENSAL POR FONTE 150000	162100	160000	VALOR ANUAL POR FONTE 150000	162100	160000	TOTAL
A D O T E	233/2020	15676/2020-61		04.12.21 a 03.12.22	122.750,33	-	-	122.750,33			1.473.003,96	1.473.003,96
A P A E	215/20	12209/20-80	-	21.08.22 a 20.08.23	24.052,90	-	-	24.052,90			288.634,80	288.634,80
CENTRO AVANÇADO DE OFTALMOLOGIA	007/2021	16969/2020-66	-	10.03.22 a 09.03.23	123.675,93	-	-	123.675,93			1.484.111,16	1.484.111,16
CENTRO DE IMAGEM E DIAG.- CID	216/2020	12843/20-12	-	23.09.21 a 22.09.22	123.060,33	26.367,53	39.551,30	57.141,50	316.410,36	474.615,60	685.698,00	1.476.723,96
CENTRO DE NEUROPSICOPEDAGOGIA	002/2022	7272/2021-85	-	01.05.22 a 30.04.23	2.582,95	-	-	2.582,95			30.995,40	30.995,40
CEOF	214/2020	12068/20-03		23.09.21 a 22.09.22	46.398,00			46.398,00			556.776,00	556.776,00
CENTRO SUVAG	021/21	2307/2021-90	-	14.06.22 a 13.06.23	229.777,54	-	-	229.777,54			2.757.330,48	2.757.330,48
CEORN	006/2021	758/2021-92		11.04.22 a 10.04.23	149.288,04	-	-	149.288,04			1.791.456,48	1.791.456,48
CLÍNICA ARTICULAR	023/2021	3377/2021-65		25.06.22 a 24.06.23	35.003,40	-	-	35.003,40			420.040,80	420.040,80
CLÍNICA DE FRATURAS	226/2020	12686/2020-45		01.11.21 a 31.10.22	20.174,60	4.474,40	6.711,60	8.988,60	53.692,80	80.539,20	107.863,20	242.095,20
CLÍNICA HEITOR CARRILHO	009/2021	126/2021-29		01.03.22 a 28.02.23	200.000,00			200.000,00			2.400.000,00	2.400.000,00
CLÍNICA DE MAMA DE NATAL	010/22	1990/2022-29		22.06.22 a 21.06.23	29.703,10	4.586,40	6.879,60	18.237,10	55.036,80	82.555,20	218.845,20	356.437,20
CLINICA DE OLHOS NATAL	018/2021	1661/2021-05		10.05.22 a 09.05.23	117.714,81			117.714,81	-	-	1.412.577,72	1.412.577,72
CLÍNICA DE RX E ULTRASOM	204/2020			01.08.22 a 31.07.23	68.023,60	14.535,24	21.802,86	31.685,50	174.422,88	261.634,32	380.226,00	816.283,20
CLÍNICA SIM	034/2021	6557/2021-07		21.12.21 a 20.12.22	69.269,65			69.269,65			831.235,80	831.235,80
DNA CENTER	197/20			02.08.22 a 01.08.23	233.201,83	-	-	233.201,83			2.798.421,96	2.798.421,96
GRUPO REVIVER	218/2020	12884/2020-17		01.10.21 a 30.09.22	87.125,00			87.125,00			1.045.500,00	1.045.500,00
INSTITUTO DE ORTOPEDIA DE NATAL	213/2020	12570/2020-14		21.09.22 a 20.09.23	139.278,99	23.510,00	35.264,99	80.504,00	282.120,00	423.179,88	966.048,00	1.671.347,88
INSTITUTO DO SONO	096/2019	29669/2018-22		15.08.21 a 14.08.22	18.000,00	12.900,00		5.100,00	154.800,00	-	61.200,00	216.000,00
INSTITUTO PEDRO CAVALCANTI	032/2021	7177/2021-81	-	01.01.21 a 30.12.22	64.938,50			64.938,50	-	-	779.262,00	779.262,00
INSTITUTO POT. DE OFTALMOLOGIA	223/20	14443/2020-41	-	27.10.21 a 26.10.22	160.995,79	-	-	160.995,79			1.931.949,48	1.931.949,48

JJ SERV. MÉDICOS CLÍN.	206/2020			01.08.22 a 31.07.23	171.475,10	43.910,04	65.865,06	61.700,00	526.920,48	790.380,72	740.400,00	2.057.701,20
LAB. DE ANAT. PAT. E CITOPATOLOGIA	219/2020	12648/20-92		22.10.21 a 21.10.22	28.769,27	-	-	28.769,27			345.231,24	345.231,24
LABORATÓRIO DE CITOLOGIA CLÍNICA	203/20		-	02.08.22a 01.08.23	12.946,65	-	-	12.946,65			155.359,80	155.359,80
LABORATÓRIO DE CITOPATOLOGIA	010/2021	1532/2021-17	-	05.04.22 a 04.04.23	38.160,26	-	-	38.160,26			457.923,12	457.923,12
LABORATÓRIO MÉDICO DE PATOLOGIA	022/2021	2456/2021-59		20.07.22 A 19.07.23	39.263,00			39.263,00			471.156,00	471.156,00
LABORATÓRIO RUDOLF VIRCHOW	224/2020	14073/20-42		11.11.21 a 10.11.22	26.293,52	-	-	26.293,52			315.522,24	315.522,24
OFTALMOCLÍNICA DE NATAL	220/2020	12513/2020-27	-	27.10.21 a 26.10.22	131.380,43	-	-	131.380,43			1.576.565,16	1.576.565,16
OFTALMODONTOCENTER	013/2021	2269/2021-75		24.04.22 a 23.04.23	132.163,74	-	-	132.163,74			1.585.964,88	1.585.964,88
OTOCENTRO	011/2021	560/2021-17	-	20.04.22 a 19.04.23	159.083,26	-	-	159.083,26			1.908.999,12	1.908.999,12
PRONTORIM	197/2017	6214/17-58		04.10.21 a 03.10.22	64.350,90	40.464,00		23.886,90	485.568,00		286.642,80	772.210,80
SERVIÇO MÉD. DE PATOLOGIA F. NEGREIROS	026/2021	4078/2021-48		05.10.21 a 04.10.22	39.263,00			39.263,00			471.156,00	471.156,00
SILVA E MACEDO	008/2021	14239/2020-21		01.03.22 a 28.02.23	80.997,00	27.294,40	40.941,60	12.761,00	327.532,80	491.299,20	153.132,00	971.964,00
TUTUBARÃO	019/21	2209/2021-52		15.06.22 a 14.06.23	35.001,40	-	-	35.001,40			420.016,80	420.016,80
T O T A L	**-**	**-**	**-**	**-**	**3.024.162,82**	**198.042,01**	**217.017,01**	**2.609.103,80**	**2.376.504,12**	**2.604.204,12**	**31.309.245,60**	**36.289.953,84**

Fonte de Informação: Levantamento da Comissão de Contratualização.

331900400000000	**CONTRATACAO POR TEMPO DETERMINADO**	**Prev. Atu.: 40.000.000,00**	**Empenhado**	**Liquidado**	**Pago**
331900401000000	**PESSOAL CONTRATADO**		**31.957.124,24**	**31.957.124,24**	**31.957.124,24**
331900410000000	**13 SALÁRIO**		**2.842.418,47**	**2.842.418,47**	**2.842.418,47**
331900499000000	**OUTROS - CONTRATO TEMPO DETERM**		**5.131.072,49**	**5.131.072,49**	**5.131.072,49**
	SUBTOTAL		**39.930.615,20**	**39.930.615,20**	**39.930.615,20**
331901100000000	**VENCIMENTOS E VANTAGENS FIXAS - PESSOAL CIVIL**	**Prev. Atu.: 294.323.000,00**	**Empenhado**	**Liquidado**	**Pago**
331901110000000	**13º SALÁRIO**		**21.622.915,28**	**21.622.915,28**	**21.622.915,28**
331901148000000	**SALÁRIO FAMÍLIA**		**411,14**	**411,14**	**411,14**
331901199000000	**OUTROS - VENC./VANT. FIXAS**		**254.379.616,77**	**254.379.616,77**	**254.379.616,77**
	SUBTOTAL		**276.002.943,19**	**276.002.943,19**	**276.002.943,19**
331901300000000	**OBRIGACOES PATRONAIS**	**Prev. Atu.: 17.000.000,00**	**Empenhado**	**Liquidado**	**Pago**
331901301000000	**CONTRIBUI0O PREVIDENCIRIA - REGIME GERAL - EMPRE**		**16.000.000,00**	**15.030.671,50**	**13.918.432,78**
	SUBTOTAL		**16.000.000,00**	**15.030.671,50**	**13.918.432,78**
331901600000000	**OUTRAS DESPESAS VARIAVEIS - PESSOAL CIVIL**	**Prev. Atu.: 1.330.000,00**	**Empenhado**	**Liquidado**	**Pago**
331901699000000	**OUTRAS DESPESAS VARIAVEIS - PESSOAL CIVIL**		**1.407.078,50**	**1.407.078,50**	**1.407.078,50**
	SUBTOTAL		**1.407.078,50**	**1.407.078,50**	**1.407.078,50**
331909200000000	**DESPESAS DE EXERCICIOS ANTERIORES**	**Prev. Atu.: 90.000,00**	**Empenhado**	**Liquidado**	**Pago**
331909299000000	**OUTRAS DESPESAS DE EXERCICIOS ANTERIORES**		**252.853,04**	**156.386,54**	**148.128,58**
	SUBTOTAL		**252.853,04**	**156.386,54**	**148.128,58**
331909400000000	**INDENIZACOES TRABALHISTAS**	**Prev. Atu.: 1.000.000,00**	**Empenhado**	**Liquidado**	**Pago**
331909401010000	**INDENIZ. PARA DEMISSAO DE SERVIDORES/ EMPREGADOS**		**93.310,94**	**91.726,94**	**91.726,94**
331909499000000	**DIVERSAS INDENIZACOES TRABALHISTAS**		**3.807.463,32**	**3.806.858,50**	**3.806.858,50**
	SUBTOTAL		**3.900.774,26**	**3.898.585,44**	**3.898.585,44**
331911300000000	**OBRIGACOES PATRONAIS**	**Prev. Atu.: 30.000.000,00**	**Empenhado**	**Liquidado**	**Pago**
331911399000000	**OUTROS**		**42.861.065,95**	**42.749.029,77**	**17.393.640,81**
	SUBTOTAL		**42.861.065,95**	**42.749.029,77**	**17.393.640,81**
333203900000000	**OUTROS SERVICOS DE TERCEIROS - PESSOA JURIDICA**	**Prev. Atu.: 64.940.000,00**	**Empenhado**	**Liquidado**	**Pago**
333203999000000	**OUTROS**		**60.730.372,00**	**60.730.372,00**	**60.730.372,00**
	SUBTOTAL		**60.730.372,00**	**60.730.372,00**	**60.730.372,00**
333313900000000	**TRANSFERNCIA AO ESTADO E AO DF FUNDO A FUNDO**	**Prev. Atu.: 40.524.000,00**	**Empenhado**	**Liquidado**	**Pago**
333313999000000	**TRANSFERÊNCIAS A ESTADO FUNDO A FUNDO**		**40.524.448,61**	**40.524.448,61**	**40.524.448,61**
	SUBTOTAL		**40.524.448,61**	**40.524.448,61**	**40.524.448,61**
333503900000000	**Outros Serviços de Terceiros - Pessoa Jurídica**	**Prev. Atu.: 1.391.000,00**	**Empenhado**	**Liquidado**	**Pago**
333503999000000	**OUTROS**		**18.136.889,05**	**18.115.541,09**	**18.057.794,12**
	SUBTOTAL		**18.136.889,05**	**18.115.541,09**	**18.057.794,12**
333901400000000	**DIARIAS - PESSOAL CIVIL**	**Prev. Atu.: 276.500,00**	**Empenhado**	**Liquidado**	**Pago**
333901499000000	**OUTROS**		**276.500,00**	**51.650,00**	**51.650,00**
	SUBTOTAL		**276.500,00**	**51.650,00**	**51.650,00**
333903000000000	**MATERIAL DE CONSUMO**	**Prev. Atu.: 104.624.000,00**	**Empenhado**	**Liquidado**	**Pago**
333903004000000	**GÁS ENGARRADO**		**505.349,08**	**276.078,34**	**264.991,94**
333903006000000	**ALIMENTOS PARA AMINAIS**		**0,00**	**0,00**	**0,00**
333903007000000	**GENEROS DE ALIMENTACAO**		**3.385.204,70**	**976.063,42**	**812.883,02**
333903009000000	**MATERIAL FARMACOLÓGICO**		**16.953.857,31**	**14.574.366,76**	**10.311.558,45**
333903010000000	**MATERIAL ODONTOLOGICO**		**81.931,20**	**64.895,00**	**0,00**
333903011000000	**MATERIAL QUIMICO**		**1.060,00**	**1.060,00**	**1.060,00**
333903014000000	**MATERIAL EDUCATIVO E ESPORTIVO**		**19.915,00**	**2.650,00**	**2.650,00**
333903016000000	**MATERIAL DE EXPEDIENTE**		**741.666,96**	**443.861,30**	**373.861,30**
333903017000000	**MATERIAL DE PROCESSAMENTOS DE DADOS**		**8.450,00**	**0,00**	**0,00**
333903019000000	**MATERIAL DE ACONDICIAMENTO E EMBALAGEM**		**29.600,00**	**29.600,00**	**0,00**
333903020000000	**MATERIAL DE CAMA, MESA E BANHO**		**48.330,00**	**25.360,00**	**1.870,00**
333903021000000	**MATERIAL DE COPA E COZINHA**		**39.474,70**	**16.776,10**	**0,00**

333903022000000	MATERIAL DE LIMPEZA E PRODUTOS DE HIGIENIZAÇÃO	4.384.756,90	4.350.076,90	4.148.076,90
333903023000000	UNIFORMES, TECIDOS E AVIAMENTOS	1.261.957,42	135.025,00	118.525,00
333903028000000	MATERIAL DE PROTEÇÃO E SEGURANÇA	157.330,00	83.180,00	83.180,00
333903029000000	MATERIAL PARA AUDIO, VIDEO E FOTO	1.955,97	1.955,97	0,00
333903035000000	MATERIAL LABORATORIAL	505.938,10	505.938,10	447.008,10
333903036000000	MATERIAL HOSPITALAR	15.283.171,56	9.973.641,88	7.144.896,84
333903039000000	MATERIAL PARA MANUTENÇÃO DE VEÍCULOS	1.126.986,64	1.068.893,07	1.068.893,07
333903042000000	FERRAMENTAS	982,54	982,54	195,44
333903050000000	BANDEIRAS. FLÂMULAS, INSÍGNIAS, PLACAS, CRACHÁS, B	11.080,00	0,00	0,00
333903055000000	CARIMBOS	3.628,30	3.039,58	3.039,58
333903099000000	OUTROS MATERIAIS DE CONSUMO	552.013,38	513.798,38	460.338,38
	SUBTOTAL	45.104.639,76	33.047.242,34	25.243.028,02

333903200000000	MATERIAL DE DISTRIBUICAO GRATUITA	Prev. Atu.: 7.657.000,00	Empenhado	Liquidado	Pago
333903202000000	MEDICAMENTOS		6.851.037,25	5.535.997,34	2.007.108,11
333903203000000	GÊNEROS ALIMENTÍCIOS		1.299.773,80	1.280.625,00	1.280.625,00
	SUBTOTAL		8.150.811,05	6.816.622,34	3.287.733,11

333903300000000	PASSAGENS E DESPESAS COM LOCOMOCAO	Prev. Atu.: 328.500,00	Empenhado	Liquidado	Pago
333903399000000	PASSAGENS E DESPESAS COM LOCOMOÇÃO		148.305,47	94.128,17	48.305,47
	SUBTOTAL		148.305,47	94.128,17	48.305,47

333903400000000	Outras Despesas de Pessoal Decorrentes de Contrato	Prev. Atu.: 0,00	Empenhado	Liquidado	Pago
333903401000000	CONTRATAÇÃO INDIRETA DE PESSOAL		119.114.797,21	110.495.980,53	105.912.488,45
333903499000000	OUTROS		919.609,32	0,00	0,00
	SUBTOTAL		120.034.406,53	110.495.980,53	105.912.488,45

333903600000000	OUTROS SERVICOS DE TERCEIROS - PESSOA FISICA	Prev. Atu.: 20.948.000,00	Empenhado	Liquidado	Pago
333903614000000	LOCA0O DE IMOVEIS		642.449,93	577.937,85	542.468,10
333903699000000	OUTROS SERVIÇOS DE PESSOA FÍSICA		8.481,64	8.481,64	0,00
	SUBTOTAL		650.931,57	586.419,49	542.468,10

333903700000000	LOCACAO DE MAO-DE-OBRA	Prev. Atu.: 0,00	Empenhado	Liquidado	Pago
333903701000000	APOIO ADMINISTRATIVO, TECNICO E OPERACIONAL		31.801.190,40	27.555.510,64	27.003.283,25
333903702000000	LIMPEZA E CONSERVACAO		17.265.418,50	17.217.209,39	17.217.209,39
333903705000000	SERVICOS DE COPA E COZINHA		3.043.675,25	3.043.674,25	2.036.409,54
333903799000000	LOCACAO DE MAO DE OBRA		21.180.169,15	10.434.265,42	9.853.521,03
	SUBTOTAL		73.290.453,30	58.250.659,70	56.110.423,21

333903900000000	OUTROS SERVICOS DE TERCEIROS-PESSOA JURIDICA	Prev. Atu.: 409.860.000,00	Empenhado	Liquidado	Pago
333903905000000	SERVICOS TECNICOS PROFISSIONAIS		510.725,24	39.816,36	25.811,93
333903908000000	MANUTENÇÃO DE SOFTWARE		7.572,12	0,00	0,00
333903910000000	LOCAÇÃO DE IMÓVEIS		6.846.401,83	4.930.648,32	4.655.345,70
333903911000000	LOCAÇÃO DE SOFTWARES		265.372,79	252.479,70	86.711,40
333903912000000	LOCAÇÃO DE MÁQUINAS E EQUIPAMENTOS		8.366.742,01	5.161.178,81	2.593.387,14
333903914000000	MANUTENÇÃO E CONSERVAÇÃO DE BENS E IMÓVEIS		3.333.820,60	1.839.662,62	1.295.890,48
333903915000000	MANUTEN0O E CONSERVA0O DE MQUINAS E EQUIPAMENTO		4.063.936,68	2.143.945,11	1.680.010,11
333903916000000	MANUTENÇÃO E CONSERVAÇÃO DE VEÍCULOS		728.919,64	658.563,42	658.563,42
333903917000000	MANUTENÇÃO E CONSERVAÇÃO DE BENS MÓVEIS DE OUTRAS		279.424,25	13.193,71	0,00
333903919000000	EXPOSIÇÕES, CONGRESSOS, CONFERÊNCIAS, PALESTRAS, S		55.490,00	55.490,00	55.490,00
333903927000000	FORNECIMENTO DE ALIMENTAÇÃO		14.669.158,00	12.779.201,21	12.769.667,21
333903929000000	SERVIÇOS DE ENERGIA ELÉTRICA		8.353.027,52	6.893.109,89	6.302.388,24
333903932000000	SERVIÇOS DOMÉSTICOS		4.791.851,45	4.160.270,14	3.398.652,71
333903933000000	SERVIÇOS DE COMUNICAÇÃO EM GERAL		25.833,32	12.916,66	12.916,66
333903935000000	SERVIÇOS DE SELEÇÃO E TREINAMENTO		6.129,10	6.129,10	6.129,10
333903936000000	SERVIÇOS MÉDICOS, ODONTOLÓGICOS E LABORATORIAIS		252.279.825,59	206.009.169,58	173.877.042,20
333903943000000	SERV DE TELECOMUNIC S/ PACOT. DE COMUNIC DE DADOS		1.234.014,32	1.097.242,41	1.097.242,41
333903946000000	SERVIÇOS DE SOCORRO E SALVAMENTO		0,00	0,00	0,00
333903948000000	SERVIÇOS GRÁFICOS		990.775,10	0,00	0,00
333903951000000	SERVIÇOS FUNERÁRIOS		31.570,00	31.570,00	0,00
333903960000000	VIGILANCIA OSTENSIVA E MONITORADA		0,00	0,00	0,00

333903961000000	LIMPEZA E CONSERVAÇÃO	0,00	0,00	0,00
333903962000000	SERVIÇOS DE APOIO ADMINISTRATIVO, TÉCNICO E OPERAC	1.772.294,97	1.662.086,72	1.070.689,11
333903973000000	DESPESAS DE TELEPROCESSAMENTO	47.048,87	44.000,00	28.000,00
333903978000000	LOCAÇÃO DE VEÍCULOS COM MÃO-DE-OBRA	3.705.054,08	3.141.406,90	3.120.576,43
333903979000000	LOCAÇÃO DE VEÍCULOS SEM MÃO-DE-OBRA	2.707.335,19	2.111.716,62	2.013.012,62
333903983000000	CONFECÇÃO DE CHAVES E CARIMBOS	3.129,37	3.129,17	2.825,18
333903999030000	DEMAIS SERVIOS DE TERCEIROS - PESSOA JURIDICA	1.585.998,69	1.437.853,25	1.425.528,59
333903999100000	OUTROS SERVIOS DE TERCEIROS PESSOA JURDICA	9.097.774,77	7.180.837,35	6.913.173,42
	SUBTOTAL	325.759.225,50	261.665.617,05	223.089.054,06

333904000000000	SERVIÇOS DE TECNOLOGIA DA INFORMAÇÃO E COMUNIC PJ	Prev. Atu.: 0,00	Empenhado	Liquidado	Pago
333904001000000	LOCACAO DE EQUIPAMENTOS E SOFTWARES		142.044,42	100.266,65	31.333,33
333904002000000	DESENVOLVIMENTO DE SOFTWARE		91.313,68	56.616,71	38.315,93
333904004000000	COMUNICAÇÃO DE DADOS		241.548,00	221.419,00	221.419,00
	SUBTOTAL		474.906,10	378.302,36	291.068,26

333904600000000	AUXILIO-ALIMENTACAO	Prev. Atu.: 1.610.000,00	Empenhado	Liquidado	Pago
333904699000000	OUTROS AUXILIO ALIMENTACAO		6.797.355,01	6.797.355,01	6.797.355,01
	SUBTOTAL		6.797.355,01	6.797.355,01	6.797.355,01

333904700000000	OBRIGACOES TRIBUTARIAS E CONTRIBUTIVAS	Prev. Atu.: 100.000,00	Empenhado	Liquidado	Pago
333904702000000	IPVA E OUTRAS TAXAS JUNTO AO DETRAN		2.577,01	0,00	0,00
333904799000000	OUTRAS OBRIGACOES TRIBUTARIAS E CONTRIBUTIVAS		301.008,92	301.008,92	301.008,92
	SUBTOTAL		303.585,93	301.008,92	301.008,92

333904900000000	AUXILIO-TRANSPORTE	Prev. Atu.: 14.000.000,00	Empenhado	Liquidado	Pago
333904999000000	OUTROS AUXILIO TRANSPORTE		15.801.136,27	15.801.136,27	15.801.136,27
	SUBTOTAL		15.801.136,27	15.801.136,27	15.801.136,27

333909100000000	SENTENCAS JUDICIAIS	Prev. Atu.: 61.000,00	Empenhado	Liquidado	Pago
333909101000000	SENTENCAS JUDICIAIS		251.545,60	200.725,00	200.725,00
333909199000000	OUTROS		47.000,00	47.000,00	47.000,00
	SUBTOTAL		298.545,60	247.725,00	247.725,00

333909200000000	DESPESAS DE EXERCICIOS ANTERIORES	Prev. Atu.: 7.000,00	Empenhado	Liquidado	Pago
333909239000000	SERVICOS DE TERCEIROS - PESSOA JURIDICA		2.499,32	0,00	0,00
333909299000000	OUTRAS DESPESAS CORRENTES		63.800.484,55	57.825.511,93	54.196.289,73
	SUBTOTAL		63.802.983,87	57.825.511,93	54.196.289,73

333909300000000	INDENIZACOES E RESTITUICOES	Prev. Atu.: 2.000,00	Empenhado	Liquidado	Pago
333909301000000	INDENIZAÇÕES		183.398,74	132.555,00	132.555,00
	SUBTOTAL		183.398,74	132.555,00	132.555,00

333913900000000	OUTROS SERVIÇOS DE TERCEIROS PESSOA JURÍDICA	Prev. Atu.: 630.000,00	Empenhado	Liquidado	Pago
333913999000000	OUTROS SERVICOS DE TERCEIROS-PESSOA JURIDICA		0,00	0,00	0,00
	SUBTOTAL		0,00	0,00	0,00

344903900000000	OUTROS SERVICOS DE TERCEIROS- PESSOA JURIDICA	Prev. Atu.: 3.289.000,00	Empenhado	Liquidado	Pago
344903999000000	OUTROS SERVICOS		30.627,81	0,00	0,00
	SUBTOTAL		30.627,81	0,00	0,00

344905100000000	OBRAS E INSTALACOES	Prev. Atu.: 25.919.000,00	Empenhado	Liquidado	Pago
344905199000000	OUTRAS OBRAS E INSTALACOES		6.967.162,93	928.850,87	659.483,41
	SUBTOTAL		6.967.162,93	928.850,87	659.483,41

344905200000000	EQUIPAMENTOS E MATERIAL PERMANENTE	Prev. Atu.: 11.435.000,00	Empenhado	Liquidado	Pago
344905203000000	APARELHOS E EQUIPAMENTOS DE COMUNICA0O		6.460,00	0,00	0,00
344905204000000	APARELHOS, EQUIPAMENTOS E UTENSLIOS MDICOS		1.226.613,47	823.194,27	814.094,27
344905205000000	APARELHOS E EQUIPAMENTOS PARA ESPORTE E DIVERSÕES		4.947,50	4.947,50	4.947,50
344905206000000	APARELHOS E UTENSÍLIOS DOMÉSTICOS		38.809,90	26.541,00	26.541,00
344905214000000	MÁQUINAS E EQUIPAMENTOS DE NATUREZA INDUSTRIAL		7.664,00	7.664,00	7.664,00
344905215000000	MQUINAS E EQUIPAMENTOS ENERGÉTICOS		42.685,48	0,00	0,00
344905218000000	MÁQUINAS, UTENSÍLIOS E EQUIPAMENTOS DIVERSOS		3.112,00	3.112,00	3.112,00

344905219000000	EQUIPAMENTOS E PROCESSAMENTOS DE DADOS	41.280,00	41.280,00	41.280,00
344905220000000	MÁQUINAS, INSTALAÇÕES E UTENSÍLIOS DE ESCRITÓRIO	4.679.800,00	4.679.800,00	4.679.800,00
344905221000000	MÁQUINAS, FERRAMENTAS E UTENSÍLIOS DE OFICINA	1.319,90	0,00	0,00
344905230000000	VECULOS DE TRAÇAO MECANICA	1.678.998,00	1.678.998,00	1.678.998,00
344905239000000	APARELHOS EQUIPAMENTOS E UTENSLIOS LABORATORIAL	12.500,00	12.500,00	12.500,00
344905299000000	OUTROS MATERIAIS PERMANENTES	75.000,00	75.000,00	75.000,00
	SUBTOTAL	7.819.190,25	7.353.036,77	7.343.936,77

344906100000000	AQUISICAO DE IMOVEIS	Prev. Atu.:	0,00	Empenhado	Liquidado	Pago
344906199000000	OUTRAS AQUISICOES DE BENS IMOVEIS			627.028,66	627.028,66	627.028,66
	SUBTOTAL			627.028,66	627.028,66	627.028,66

344909200000000	DESPESAS DE EXERCICIOS ANTERIORES	Prev. Atu.:	5.000,00	Empenhado	Liquidado	Pago
344909299000000	OUTROS			32.326,69	32.326,69	32.326,69
	SUBTOTAL			32.326,69	32.326,69	32.326,69

TOTAL GERAL	1.176.300.560,84	1.059.978.828,94	972.727.103,37

PREFEITURA DO
NATAL

AVALIAÇÃO DA PROGRAMAÇÃO ANUAL DE SAÚDE

2022

Sumário

Diretriz 1: Promoção do cuidado através de ações e serviços de qualidade com equidade e em tempo adequado ao atendimento das necessidades de saúde da população mediante o perfil epidemiológico das unidades de saúde da rede pública municipal na perspectiva da integralidade do cuidado nas Redes de Atenção à Saúde e da ampliação do acesso aos serviços da atenção básica e da atenção especializada à luz da PNH. 7

Objetivo Estratégico 1.1: Ampliar o acesso e fortalecer a Atenção Primária em Saúde no sentido de potencializar o atendimento aos usuários dos serviços, através da escuta qualificada, na perspectiva da humanização do cuidado a partir do olhar integral em relação aos sujeitos..... **Erro! Indicador não definido.**

Objetivo Estratégico 1.2: Atualizar a territorialização com o objetivo de identificar os problemas de saúde por território. **Erro! Indicador não definido.**

Objetivo Estratégico 1.3: Fortalecer a atenção especializada para ampliar o acesso a rede de serviços de saúde e atender a população com resolutividade. ..... **Erro! Indicador não definido.**

Objetivo Estratégico 1.4: Realizar de forma organizada e articulada as ações de promoção e prevenção da saúde das pessoas idosas e das pessoas com doenças crônicas para qualificar o cuidado continuado da atenção com vistas a impactar positivamente na saúde das pessoas. ..... **Erro! Indicador não definido.**

Objetivo Estratégico 1.5: Implementar a Rede de Atenção à Saúde Materna e Infantil no âmbito municipal de forma organizada para promover o acesso integral, com resolutividade e acolhimento qualificado. ..... **Erro! Indicador não definido.**

Objetivo Estratégico 1.6: Promover a atenção integral à saúde de adolescentes e jovens com vista ao seu crescimento e desenvolvimento, buscando reduzir a morbimortalidade e as desigualdades individuais e sociais..... **Erro! Indicador não definido.**

Objetivo Estratégico 1.7: Fortalecer a rede de atenção da saúde bucal e assegurar sua manutenção viabilizando o acesso das pessoas na rede de atenção primária e especializada aos serviços odontológicos de referência..... **Erro! Indicador não definido.**

Objetivo Estratégico 1.8: Promover a melhoria das condições de saúde do deficiente mediante qualificação da gestão e da organização da rede de atenção à saúde da pessoa com deficiência. ..... **Erro! Indicador não definido.**

Objetivo Estratégico 1.9: Ampliar o acesso e qualificar a assistência especializada, através da estruturação e manutenção dos serviços, do fortalecimento do serviço móvel de urgência e emergência (SAMU) e transporte sanitário; garantindo um atendimento de qualidade à população. ..... **Erro! Indicador não definido.**

Objetivos Estratégico 1.10: Assegurar e realizar estruturação física e manutenção da rede própria da atenção primária e da atenção especializada em saúde, incluindo construção, reforma, ampliação e manutenção de unidades básicas de saúde, e assim, manter o atendimento da população. ..... **Erro! Indicador não definido.**

Diretriz 2: Assegurar recursos financeiros em âmbito municipal para financiar a implementação da Política Municipal de Saúde Mental (PMSM) em conformidade com a Lei 10.216/2001, com adequada alocação de recursos para a manutenção e ampliação dos serviços da RAPS, criando estratégia e arranjos tecnológicos, de fácil acesso por usuários/as, trabalhadores/as e gestores/as, conselhos, ouvidoria e outras órgãos de fiscalização e controle público, assegurando transparência das fontes e a correspondente destinação e aplicação dos recursos 96

Objetivo Estratégico 2.1: Fortalecer o papel dos Centros de Atenção Psicossocial - CAPS na atenção à crise, com ênfase no compartilhamento do cuidado em rede e na participação dos usuários/as e sua rede de apoio, como forma de estimular o protagonismo e autonomia no processo de cuidado em saúde. ..... **Erro! Indicador não definido.**

Objetivo Estratégico 2.2: Adotar integralmente o regramento preconizado nas Políticas de Saúde Mental e de Gestão de Pessoas, com contratação de profissionais do quadro permanente/efetivo. ..... **Erro! Indicador não definido.**

Objetivo Estratégico 2.3: Implementar estratégias de gestão a partir da Política Nacional de Humanização (PNH) e da Ética Antimanicomial, proporcionando um alinhamento entre a produção da informação e a produção do cuidado, de modo a potencializar a oferta e resolutividade dos serviços da RAPS. ..... **Erro! Indicador não definido.**

Objetivo Estratégico 2.4: Fortalecer a rede de Atenção Psicossocial (RAPS) na Atenção Básica/Atenção Primária da Saúde na perspectiva do cuidado integral em saúde mental, priorizando o apoio matricial. ..... **Erro! Indicador não definido.**

Objetivo Estratégico 2.5: Ampliar os espaços de debates, com maior divulgação dos eventos relacionados ao cuidado em saúde mental para estimular a participação social e popular. ..... **Erro! Indicador não definido.**

PREFEITURA MUNICIPAL DO NATAL
SECRETARIA MUNICIPAL DE SAÚDE

Diretriz 3: Desenvolver ações de promoção e vigilância em saúde de forma articulada entre a atenção básica e atenção especializada a partir das especificidades dos territórios com vistas a redução dos riscos e agravos à saúde da população. .. Erro! Indicador não definido.

Objetivo Estratégico 3.2: Fortalecer as ações de vigilância, com vistas a prevenir os riscos decorrentes do convívio, entre humanos e animais, contribuindo para a redução da incidência de Zoonoses e outras doenças transmitidas por vetores. ..... **Erro! Indicador não definido.**

Objetivo Estratégico 3.4: Reorganizar processos de trabalho da VISA municipal em consonância com o Agência Nacional de Vigilância Sanitária (ANVISA) nas áreas de inspeção sanitária, ações de educação, informação e comunicação, atendimento à denúncia, análise de risco em acordo com a Política Nacional de Vigilância em Saúde. .....**Erro! Indicador não definido.**

Objetivo Estratégico 3.5: Fortalecer e executar as açõ es de Vigilância Ambiental, incluindo o controle e monitoramento dos riscos às populaçõ es expostas a solos contaminados, desastres, poluição do ar e água para o consumo humano. .....**Erro! Indicador não definido.**

Objetivo Estratégico 3.6: Implementar ações voltadas a Rede de Atenção à Saúde do Trabalhador/a , com o propósito de qualificar a assistência prestada aos trabalhadores/as acometidos/as por doenças e/ou agravos relacionados ao trabalho, na perspectiva da prevenção de agravos, promoção, proteção, recuperação da saúde dos trabalhadores/as e monitoramento das condições dos ambientes de trabalho, bem como os seus agravos. .....**Erro! Indicador não definido.**

Objetivo Estratégico 3.7: Fortalecer a Vigilância em Saúde por meio da reestruturação do processo de trabalho e capacidade operacional dos distritos sanitários. .....**Erro! Indicador não definido.**

Diretriz 4: Desenvolver ações de promoção e vigilância em saúde de forma articulada entre a atenção básica e atenção especializada a partir das especificidades dos territórios com vistas a redução dos riscos e agravos à saúde da população. .. Erro! Indicador não definido.

Objetivo Estratégico 4.1: Instituir a política de abastecimento de medicamentos e insumos e implementar o sistema Hórus de modo a assegurar e facilitar o acesso oportuno dos usuários/as aos medicamentos nos diversos serviços da rede de atenção. ..... **Erro! Indicador não definido.**

Diretriz 5: Assegurar apoio diagnóstico no âmbito do SUS, através da implantação de laboratórios na rede própria. ..... Erro! Indicador não definido.

Objetivo Estratégico 5.1: Fortalecer a assistência laboratorial e potencializar sua capacidade de resposta ampliando o acesso dos usuários/as ao diagnóstico na rede de atenção à saúde. ..... **Erro! Indicador não definido.**

Diretriz 6: Fortalecer a política municipal de educação permanente em saúde contemplando todos os níveis de atenção, articulando o processo de formação com as necessidades reais dos usuários/as identificadas nodesenvolvimento das ações e serviços de saúde. ..... Erro! Indicador não definido.

Objetivo Estratégico 6.1: Investir em qualificação e fixação dos/as profissionais para o SUS, através da educação permanente, com ênfase na atenção integral e na abordagem sobre o processo saúde/doença mental dos trabalhadores/as da rede de serviços do município do Natal,em parceria com instituições públicas de ensino..... **Erro! Indicador não definido.**

Objetivo Estratégico 6.2: Desprecarizar o trabalho em saúde nos serviços do SUS na esfera pública municipal, mediante a realização de concurso público e a substituição de pessoal terceirizado e serviços prestados por servidores/as concursados..... **Erro! Indicador não definido.**

Objetivo Estratégico 6.3: Fortalecer o funcionamento da mesa municipal de negociação permanente do SUS em Natal (MMNP-SUS/Natal). ..... **Erro! Indicador não definido.**

Objetivo Estratégico 6.4: Implementar a Política Municipal de Promoção da Saúde do Trabalhador do SUS/Natal (PMPSTS)..... **Erro! Indicador não definido.**

Diretriz 7: Fortalecer as instâncias de controle social do SUS e a gestão participativa no âmbito do SUS municipal Erro! Indicador não definido.

Objetivo Estratégico 7.1: Fortalecer as instâncias de controle social do SUS e a gestão participativa no âmbito do SUS Municipal. 182

Diretriz 8. Potencialização da função regulatória e dos instrumentos de controle, avaliação e auditoria do SUS, de modo a ampliar a oferta e garantir a transparência do sistema, viabilizando mecanismos de acesso à informação aos trabalhadores/as e usuários/as. **196**

Objetivo Estratégico 8.2: Fortalecer a Regulação no SUS em conformidade com a Política Nacional de Regulação nas Redes de Atenção à Saúde do SUS em Natal RN. **197**

Objetivo Estratégico 8.3: Fortalecer o sistema de auditoria do SUS em Natal. ..... Erro! Indicador não definido.

Diretriz 9: Fortalecer o modelo de gestão, centrado no planejamento integrado, na informação em saúde, na intersetorialidade e na relação interfederativa, com prioridade do financiamento para a rede própria do SUS e, principalmente, para a rede de APS. **204**

Objetivo Estratégico 9.1: Promover, instrumentalizar, implementar e qualificar o processo de planejamento integrado no SUS. **205**

Objetivo Estratégico 9.2: Identificar, reconhecer, estimular e fortalecer as práticas e experiências locais exitosas sobre cuidado do usuário/a e trabalhadores/as, buscando articular financiamento e orçamento para garantir espaços públicos estratégicos intersetoriais, de forma a viabilizar a realização de atividades físicas, de lazer, culturais, lúdicas etc., na perspectiva da promoção da saúde. **207**

Objetivo Estratégico 9.3: Implementar a política de tecnologia da informação, por meio da implantação, aquisição e utilização de ferramentas para modernização administrativa, financeira, logística e gerencial, com ênfase nas inovaçõ es tecnoló gicas e de sistemas de informação. ..... Erro! Indicador não definido.

Objetivo Estratégico 9.4: Implementar a dinâmica de planejamento nos três níveis de gestão da SMS baseado nos princípios da gestão democrática e participativa, estabelecendo-se a diretiva das programações locais e distritais de saúde, com avaliação sistemática e incremento do controle social, por meio da implementação dos colegiados de gestão e conselhos locais de saúde. ..... Erro! Indicador não definido.

Diretriz 10: Modernização da gestão administrativa, orçamentária e financeira na perspectiva da gestão participativa ..... Erro! Indicador não definido.

Objetivo Estratégico 10.1: Qualificar a gestão administrativa, de apoio logístico e de infraestrutura. ..... Erro! Indicador não definido.

EIXO I: CONSOLIDAÇÃO DOS PRINCÍPIOS DO SUS	
DIRETRIZ ASSOCIADA	**Diretriz 1: Promoção do cuidado através de ações e serviços de qualidade com equidade e em tempo adequado ao atendimento das necessidades de saúde da população mediante o perfil epidemiológico das unidades de saúde da rede pública municipal na perspectiva da integralidade do cuidado nas Redes de Atenção à Saúde e da ampliação do acesso aos serviços da atenção básica e da atenção especializada à luz da PNH.**

Objetivo Estratégico 1.1: Ampliar o acesso e fortalecer a Atenção Primária em Saúde com vistas ao atendimento integral, humanizado e resolutivo na Rede de Serviços da Atenção Primária.

Nº	Descrição da Meta	Indicador para monitoramento e avaliação da meta	Meta Plano (2022-2025)	Meta Prevista para 2022	% Meta alcançada da PAS
01	Aumentar a cobertura da atenção primária em saúde para 80% da população assegurando adscrição de área e assistência por equipe multiprofissional ampliada.	Percentual de cobertura da atenção primária	80%	70%	63%

Ações	Indicador	Responsável	Prazo (Quadrimestre)	Resultado Alcançado	Ação Alcançada (Sim/Não/Parcial)	Avaliação dos Resultados
Implantar Equipes saúde da Família nas seguintes Unidades: Alto da Torre (04), Planície das Mangueiras (04),	Nº de equipes implantadas	DAB	3º	01 ESF - Vale Dourado	Parcial	Nas Unidades Alto da Torre e Planície das Mangueiras foram implantadas Equipes de Atenção

PREFEITURA MUNICIPAL DO NATAL
SECRETARIA MUNICIPAL DE SAÚDE

Ações	Indicador	Responsável	Prazo (Quadrimestre)	Resultado Alcançado	Ação Alcançada (Sim/Não/Parcial)	Avaliação dos Resultados
Nordelândia (01), Dix-sept Rosado (02), Vale Dourado (01)						Primária (eAP) e não equipes de ESF, devido a indisponibilidade de RH. A UBS Dix-sept Rosado ainda está em construção.
Implantar Equipes de Atenção Primária nas seguintes UBS (Candelária, Alecrim, Jiqui, Pirangi, Nova Descoberta, UM Mãe Luiza, Satélite, Pitimbu, Quintas, Esperança, Mirassol)	Nº de equipes implantadas	DAB	3º	Candelária (04 EAP de 20h) e Mirassol	Parcial	A implantação ainda está ocorrendo nas outras UBS tradicionais, é um processo que enfrenta algumas dificuldades e resistência por parte dos profissionais, por isso requer um prazo maior para a implantação.

Nº	Descrição da Meta	Indicador para monitoramento e avaliação da meta	Meta Plano (2022-2025)	Meta Prevista para 2022	% Meta alcançada da PAS
02	Adquirir anualmente equipamentos e materiais permanentes para 100% das unidades básicas de acordo com a programação anual de saúde.	Percentual de unidades básicas com equipamentos e materiais permanentes adquiridos anualmente.	100%	100%	100%

Ações	Indicador	Responsável	Prazo (Quadrimestre)	Resultado Alcançado	Ação Alcançada (Sim/Não/Parcial)	Avaliação dos Resultados

PREFEITURA MUNICIPAL DO NATAL
SECRETARIA MUNICIPAL DE SAÚDE

Ações	Indicador	Responsável	Prazo (Quadrimestre)	Resultado Alcançado	Ação Alcançada (Sim/Não/Parcial)	Avaliação dos Resultados
Adquirir Equipamentos de informática para 13 Unidades Básicas e 47 Unidades Saúde da Família (adquirir 389 computadores)	Nº de equipamentos adquiridos	DAB	1º	100%	sim (aquisição de 600 computadores)	100% das unidades com todos os consultórios informatizados

Nº	Descrição da Meta	Indicador para monitoramento e avaliação da meta	Meta Plano (2022-2025)	Meta Prevista para 2022	% Meta alcançada da PAS
03	Alcançar 100% das metas estabelecidas pelo ministério da saúde para os indicadores de desempenho do programa Previne Brasil.	Percentual das metas estabelecidas pelo ministério da saúde para o Previne Brasil alcançadas.	100%	100%	6,44 (ISF)

Ações	Indicador	Responsável	Prazo (Quadrimestre)	Resultado Alcançado	Ação Alcançada (Sim/Não/Parcial)	Avaliação dos Resultados
Realizar 03 Oficinas de qualificação de indicadores do Previne Brasil para os distritos sanitários (1 oficina para cada quadrimestre)	Nº Oficinas realizadas	DAB	3º	01 oficina geral 02 oficinas distritais	parcial	foi realizada 1 oficina geral, para todos os distritos sanitários e cada distrito ficou responsável de realizar 1 oficina por quadrimestre para avaliação de indicadores.

PREFEITURA MUNICIPAL DO NATAL
SECRETARIA MUNICIPAL DE SAÚDE

Nº	Descrição da Meta	Indicador para monitoramento e avaliação da meta	Meta Plano (2022-2025)	Meta Prevista para 2022	% Meta alcançada da PAS
04	Implantar o Prontuário Eletrônico do Cidadão (PEC) em 100% das suas funcionalidades em todas as Unidades Básicas de Saúde.	Percentual de Unidades Básicas de Saúde com 100% das funcionalidades do PEC implantadas.	100%	100%	50%

Ações	Indicador	Responsável	Prazo (Quadrimestre)	Resultado Alcançado	Ação Alcançada (Sim/Não/Parcial)	Avaliação dos Resultados
Cabear as Unidades de Saúde Planície das Mangueiras, Alto da Torre e Dix-Sept Rosado.	Unidades Cabeadas	USINFO/DIFT	2º	2	Sim	Planície das mangueiras e alto da torre foram cabeadas. A obra da UBS Dix-sept Rosado não foi entregue ainda, por isso não foi cabeada.
Incluir 234 pontos de rede em Unidades de Saúde com salas não cabeadas.	Unidades com pontos de redes em todas as salas	USINFO/DIFT	2º	0	Não	Processo em trâmite
Elaborar projeto para pleitear emenda parlamentar para adquirir 800 Tablets ou SmartPhones com Sistema Operacional Android para Agentes Comunitário de Saúde (ACS).	Projeto elaborado	DAB/USINFO	3º	100%	Sim	Já existe emenda para aquisição de tablets, mas um estudo está sendo realizado para verificar a viabilidade dessa aquisição.

PREFEITURA MUNICIPAL DO NATAL
SECRETARIA MUNICIPAL DE SAÚDE

Ações	Indicador	Responsável	Prazo (Quadrimestre)	Resultado Alcançado	Ação Alcançada (Sim/Não/Parcial)	Avaliação dos Resultados
Contratar empresa para realizar capacitação para equipes de atenção primária na utilização do PEC.	Empresa contratada	DAB/SISAB	2º e 3º	0	Não	A capacitação foi realizada pela equipe técnica do DAB

Nº	Descrição da Meta	Indicador para monitoramento e avaliação da meta	Meta Plano (2022-2025)	Meta Prevista para 2022	% Meta alcançada da PAS
05	Implantar o acesso avançado em 100% das UBS, com classificação de risco e vulnerabilidade.	Percentual de unidades básicas de saúde com acesso avançado e classificação de risco e vulnerabilidade implantados.	100%	100%	100%

Ações	Indicador	Responsável	Prazo (Quadrimestre)	Resultado Alcançado	Ação Alcançada (Sim/Não/Parcial)	Avaliação dos Resultados
Realizar 05 oficinas de capacitação para os distritos sanitários sobre acolhimento à demanda espontânea da APS	Oficinas realizadas	DAB	3º	1	Parcial	01 oficina geral, para todos os distritos sanitários foi realizada e cada UBS ficou responsável por elaborar o seu protocolo de acolhimento à demanda espontânea.

PREFEITURA MUNICIPAL DO NATAL
SECRETARIA MUNICIPAL DE SAÚDE

Nº	Descrição da Meta	Indicador para monitoramento e avaliação da meta	Meta Plano (2022-2025)	Meta Prevista para 2022	% Meta alcançada da PAS
06	Implantar a linha do cuidado para as pessoas em situação de violência sexual e autoprovocada em 100% das unidades básicas de saúde.	Percentual de unidades básicas de saúde com a linha de cuidado para as pessoas em situação de violência sexual e autoprovocada implementada.	100%	25%	0%

Ações	Indicador	Responsável	Prazo (Quadrimestre)	Resultado Alcançado	Ação Alcançada (Sim/Não/Parcial)	Avaliação dos Resultados
Realizar 01 pesquisa quantitativa referente a atendimentos realizados a usuários vítimas de violência sexual e agravos nas Unidades Básicas de Saúde	Pesquisa realizada	DAB/ Núcleo de prevenção a violência	2º e 3º	0	Não	Não alcançada por falta de recursos humanos na Secretaria Municipal de Saúde.
Realizar capacitação profissionais da atenção primária em acolhimento aos usuários em situação de violência sexual e autoprovocada	Capacitação realizada	DAB/ Núcleo de prevenção a violência	3º	100%	Sim	Oficinas, e rodas de conversa sobre violência sexual e autoprovocada foram realizadas ao longo do ano de acordo com o mês de alusão a cada campanha.

PREFEITURA MUNICIPAL DO NATAL
SECRETARIA MUNICIPAL DE SAÚDE

Nº	Descrição da Meta	Indicador para monitoramento e avaliação da meta	Meta Plano (2022-2025)	Meta Prevista para 2022	% Meta alcançada da PAS
07	Ampliar o apoio matricial na atenção primária através da implantação de 12 novas equipes ampliadas de apoio à atenção primária.	Número de equipes de apoio matricial na atenção primária implantadas.	12	3	0

Ações	Indicador	Responsável	Prazo (Quadrimestre)	Resultado Alcançado	Ação Alcançada (Sim/Não/Parcial)	Avaliação dos Resultados
Contratar 18 profissionais de apoio para implantação de 03 equipes de apoio matricial na atenção primária.	Profissionais contratados Equipes implantadas	DAB	3º	6	Parcial	Nutricionistas e Psicólogos foram incluídos nas equipes de Atenção Primária

Nº	Descrição da Meta	Indicador para monitoramento e avaliação da meta	Meta Plano (2022-2025)	Meta Prevista para 2022	% Meta alcançada da PAS
08	Ampliar para 05 o número de equipes de consultório na rua através da implantação de 02 novas equipes.	Número de equipe de consultório na rua implantadas	05	04	0

PREFEITURA MUNICIPAL DO NATAL
SECRETARIA MUNICIPAL DE SAÚDE

Ações	Indicador	Responsável	Prazo (Quadrimestre)	Resultado Alcançado	Ação Alcançada (Sim/Não/Parcial)	Avaliação dos Resultados
Consistir as 03 equipes existentes no Consultório na rua com 02 médicos, 01 enfermeiro,03 assistentes sociais, 01 psicólogo ,03 dentistas, 03 ASB	Equipes de Consultórios de Rua (eCR) consistidas	DAB/DGTES	2º e 3º	15%	Parcial	Não alcançada por falta de recursos humanos na Secretaria Municipal de Saúde.
Contratar 01 médico, 01 enfermeiro,01 técnico em enfermagem, 01 assistente social, 01 psicólogo, 01 dentista, 01 ASB, para implantar 01 nova equipe de consultório na rua para a zona oeste.	Equipe de Consultórios de rua (eCR) implantada	DAB/DGTES	2º e 3º	0%	Não	Não alcançada por falta de recursos humanos na Secretaria Municipal de Saúde.

Nº	Descrição da Meta	Indicador para monitoramento e avaliação da meta	Meta Plano (2022-2025)	Meta Prevista para 2022	% Meta alcançada da PAS
09	Implantar em 20 unidades básicas de saúde a política de saúde para população LGBTQIA+.	Número de unidades básicas de saúde com política de saúde para população LGBTQIA+ implantada	20	5	100

Ações	Indicador	Responsável	Prazo (Quadrimestre)	Resultado Alcançado	Ação Alcançada (Sim/Não/Parcial)	Avaliação dos Resultados

PREFEITURA MUNICIPAL DO NATAL
SECRETARIA MUNICIPAL DE SAÚDE

Ações	Indicador	Responsável	Prazo (Quadrimestre)	Resultado Alcançado	Ação Alcançada (Sim/Não/Parcial)	Avaliação dos Resultados
Realizar com os profissionais da APS 05 capacitações MENSAIS (uma em cada Distrito Sanitário) para implantação da política de saúde LGBTQIA+ em 5 novas UBS.	Capacitações realizadas	DAB/Distritos	3º	7	Sim	7 ubs capacitadas

Nº	Descrição da Meta	Indicador para monitoramento e avaliação da meta	Meta Plano (2022-2025)	Meta Prevista para 2022	% Meta alcançada da PAS
10	Fortalecer a política municipal das práticas integrativas e complementares na atenção primária à saúde através da implantação de 20 unidades de atenção primária como referência na realização de PIC´S.	Número de unidades de atenção primária referência na realização de PIC´S implantadas.	20	5	50%

Ações	Indicador	Responsável	Prazo (Quadrimestre)	Resultado Alcançado	Ação Alcançada (Sim/Não/Parcial)	Avaliação dos Resultados
Adquirir insumos e materiais para desenvolvimento dos atendimentos de práticas integrativas na APS.	Insumos e materiais adquiridos	DAB/CERPIC	1°, 2º, 3º	100%	Sim	Em dezembro de 2022 foi realizado um treinamento para capacitar grupos de trabalhadores (um grupo por distrito sanitário)para que fosse possível.
Realizar capacitação dos profissionais das Unidades básicas de Saúde para desenvolvimento dos atendimentos de	Capacitação realizada	DAB	3º	100%	Parcial	Em dezembro foi realizado um treinamento para capacitar grupos de trabalhadores (um grupo por

Ações	Indicador	Responsável	Prazo (Quadrimestre)	Resultado Alcançado	Ação Alcançada (Sim/Não/Parcial)	Avaliação dos Resultados
práticas integrativas na APS.						distrito sanitário).

Nº	Descrição da Meta	Indicador para monitoramento e avaliação da meta	Meta Plano (2022-2025)	Meta Prevista para 2022	% Meta alcançada da PAS
11	Realizar 60% de cobertura anual do acompanhamento das condicionalidades do perfil de saúde das famílias beneficiárias do Programa Bolsa Família (PBF), articulada de forma intersetorial.	Percentual de cobertura anual do acompanhamento das condicionalidades do perfil de saúde das famílias beneficiárias do Programa Bolsa Família	60%	60%	100%

Ações	Indicador	Responsável	Prazo (Quadrimestre)	Resultado Alcançado	Ação Alcançada (Sim/Não/Parcial)	Avaliação dos Resultados
Realizar 05 (cinco) Oficinas Distritais para acompanhamento, avaliação e planejamento da cobertura da execução do Programa Auxílio Brasil (PAB) nas UBS.	Oficinas distritais realizadas	DAB/NAN/ Distritos	1º, 2º	5	Sim	

PREFEITURA MUNICIPAL DO NATAL
SECRETARIA MUNICIPAL DE SAÚDE

Ações	Indicador	Responsável	Prazo (Quadrimestre)	Resultado Alcançado	Ação Alcançada (Sim/Não/Parcial)	Avaliação dos Resultados
Realizar reuniões mensais com os estagiários do Programa Auxílio Brasil (PAB) para acompanhamento da cobertura.	Reuniões realizadas	DAB/NAN/ Distritos	1º, 2º, 3º	12	Sim	
Realizar 02 (duas) capacitações continuadas para os estagiários do Programa Auxílio Brasil (PAB)	Capacitações realizadas	DAB/NAN	2º e 3º	2	Sim	
Realizar 02 (duas) capacitações continuadas para os servidores de referência do Programa Auxílio Brasil (PAB), nas Unidades de Saúde.	Capacitações realizadas	DAB/NAN	2º e 3º	10	Sim	
Monitorar mensalmente o quantitativo dos beneficiários do Programa Auxílio Brasil (PBF)	Monitaramento realizado	DAB/NAN	1º,2º, 3º	12	Sim	
Contratar 10 (dez) estagiários de Nutrição para o PAB na saúde, para aumentar a cobertura de acompanhamento dos beneficiários no município do Natal/RN.	Estagiários nutrição contratados para o NAN	DAB/NAN	1º, 2º	12	Sim	
Realizar 03 (três) Reuniões intersetoriais com as secretarias de Educação e Assistência Social para planejamento e avaliação da gestão do PBF no município do Natal/RN.	Reuniões realizadas	DAB/NAN	1º,2º, 3º	3	Sim	

PREFEITURA MUNICIPAL DO NATAL
SECRETARIA MUNICIPAL DE SAÚDE

Nº	Descrição da Meta	Indicador para monitoramento e avaliação da meta	Meta Plano (2022-2025)	Meta Prevista para 2022	% Meta alcançada da PAS
12	Implantar 3 novos polos de academias de saúde na atenção primária.	Número de pólos de academia da saúde na atenção primária implantados.	3	-	20%

Ações	Indicador	Responsável	Prazo (Quadrimestre)	Resultado Alcançado	Ação Alcançada (Sim/Não/Parcial)	Avaliação dos Resultados
Contratar 07 profissionais de Educação Física para desenvolvimento das atividades nos pólos de academia da saúde.	Profissionais contratados	DAB/DGTES	3º	0	Não	Devido necessidade de adequações orçamentárias, foram priorizadas as lotações de profissionais para composição ds equipes de APS
Habilitar as Academias de saúde Felipe Camarão e Pajuçara	Habilitação realizada	DAB/ CNES	3º	0	Não	Pólos não habilitados por problemas de conclusão das obras no CNES
Informatizar 02 pólos de academias da Saúde	Academias informatizadas	USINFO/DIFT	2º	0	Não	Não foram informatizados porque não foram cabeados . A produção é informada através das ubs de Felipe Camarão e Pajuçara.
Realizar capacitação para os Profissionais de Educação Física e Academias da saúde no Programa Academia da Saúde.	Capacitação realizada	DAB/MS	3º	100%	Sim	

PREFEITURA MUNICIPAL DO NATAL
SECRETARIA MUNICIPAL DE SAÚDE

Ações	Indicador	Responsável	Prazo (Quadrimestre)	Resultado Alcançado	Ação Alcançada (Sim/Não/Parcial)	Avaliação dos Resultados
Capacitar as equipes de APS para referenciar os grupos de atividades físicas/ academias da saúde	Capacitação realizada	DAB/Profissionais de Educação Física	3º	100%	Sim	

Nº	Descrição da Meta	Indicador para monitoramento e avaliação da meta	Meta Plano (2022-2025)	Meta Prevista para 2022	% Meta alcançada da PAS
13	Ampliar a oferta de serviços de atenção primária para população imigrante através da implantação de 06 novas referências.	Número de serviços de atenção primária de referência para atendimento da população imigrante implantados.	06	01	

Ações	Indicador	Responsável	Prazo (Quadrimestre)	Resultado Alcançado	Ação Alcançada (Sim/Não/Parcial)	Avaliação dos Resultados
Realizar cadastramento da população imigrante e diagnóstico de situação de vulnerabilidade	Nº de cadastramento de população imigrante	DAB/UBS/ACS	3°			
Realizar estudo de territorialização para vincular população de imigrantes às unidades de referência	Estudo de territorialização realizado	DAB/SISAB	3°			

PREFEITURA MUNICIPAL DO NATAL
SECRETARIA MUNICIPAL DE SAÚDE

Nº	Descrição da Meta	Indicador para monitoramento e avaliação da meta	Meta Plano (2022-2025)	Meta Prevista para 2022	% Meta alcançada da PAS
14	Adquirir 04 consultórios móveis para atendimento a população residente em área descoberta.	Número de consultórios móveis para atendimento à população residente em área descoberta implantados.	04	1	Número

Ações	Indicador	Responsável	Prazo (Quadrimestre)	Resultado Alcançado	Ação Alcançada (Sim/Não/Parcial)	Avaliação dos Resultados
Adquirir/locar 01 veículo equipado e apropriado e consultório móvel para atendimento à população residente em localidades de difícil acesso.	Veículo adquirido	DAB	3°	0	Não	Não teve orçamento para executar essa ação
Implantar 01 equipe de saúde da família (médico, enfermeiro, tec. enfermagem, dentista, ASB, ACS) para atendimento na unidade móvel de saúde	Equipe implantada	DAB/DGTES	3º	0	Não	Não teve orçamento para executar essa ação

Nº	Descrição da Meta	Indicador para monitoramento e avaliação da meta	Meta Plano (2022-2025)	Meta Prevista para 2022	% Meta alcançada da PAS

15	Implementar ações de alimentação e nutrição através da realização ações da PNAN em 100% dos serviços de saúde da rede de atenção primária do município.	Percentual de serviços de atenção primária com desenvolvimento de ações da PNAM.	100%	25%	100%

Ações	Indicador	Responsável	Prazo (Quadrimestre)	Resultado Alcançado	Ação Alcançada (Sim/Não/Parcial)	Avaliação dos Resultados
Realizar reuniões bimestrais com os nut da Atenção Básica e Policlínicas para plan acompanhamento e avaliação das ações	Reuniões realizadas	DAB/NAN	1º, 2º, 3º	7	Sim	
Realizar reuniões bimestrais com os nutr da Atenção Especializada (hospitais, mater saúde mental) para plan acompanhamento e avaliação das ações	Reuniões realizadas	DAB/NAN	1º, 2º, 3º	2	Parcial	Não houve necessidade das 6 reuniões pois foram utilizadas outras formas on-line para comunicação com os nutricionistas
Produção e impressão de material gráfico educativo para os diversos Programas geridos no Núcleo de Alimentação e Nutrição.	Material gráfico produzido	DAB/NAN	1º, 2º	1	Sim	
Produção e impressão de material gráfico para o Núcleo de alimentação e nutrição	Material gráfico produzido	DAB	2°, 3º	1	Sim	
Mobilizar as Unidades de Saúde de 08 (oito) ações educativas de promoção à alimentação saudável, nas seguintes datas: Dia da mulher, Dia de prevenção da hipertensão, Semana Mundial de doação ao aleitamento materno, Agosto dourado, Outubro Rosa, Dia Mundial da Alimentação, Novembro Azul e Dia de Prevenção do Diabetes.	Ações educativas realizadas	DAB/NAN/ Distritos	1º, 2º, 3º	8	Sim	

PREFEITURA MUNICIPAL DO NATAL
SECRETARIA MUNICIPAL DE SAÚDE

Ações	Indicador	Responsável	Prazo (Quadrimestre)	Resultado Alcançado	Ação Alcançada (Sim/Não/Parcial)	Avaliação dos Resultados
Realizar suplementação de vitamina A em 100% das campanhas de vacinação em crianças menores de 5 anos;	Suplementação de vitamina A realizada	DAB/NAN	1º, 2º, 3º	75%	Parcial	Não houve abastecimento de vitamina A pelo Ministério da Saúde desde outubro
Monitorar mensalmente o quantitativo dos beneficiários acompanhados no SISVAN.	Monitoramento realizado	DAB/NAN	1º, 2º, 3º	12	Sim	
Monitorar as ferramentas de gerenciamento de dispensação de sulfato ferroso, ácido fólico e vitamina A	Monitoramento realizado	DAB/NAN	1º, 2º, 3º	9	Parcial	Houve migração do gerenciamento dos programas do e-gestor para o SISAB e inicialmente não havia campo para monitoramento
Realizar reuniões por quadrimestre com os distritos sobre o monitoramento de sulfato ferroso, ácido fólico, vitamina "A" e SISVAN.	Reuniões realizadas	DAB/NAN	1º, 2º	5	Sim	
Acompanhar e apoiar a implantação da Iniciativa Hospital Amigo da Criança nas maternidades municipais	Iniciativas implantadas e acompanhadas	DAB/NAN/SAÚDE DA CRIANÇA	1°, 2° e 3°	1	Parcial	Foi iniciado o acompanhamento do IHAC na maternidade Araken Pinto, na Leide Morais será iniciado em 2023
Realizar capacitação sobre Aleitamento Materno e Alimentação complementar para Atenção Primária	Capacitação realizada	DAB/NAN/SAÚDE DA CRIANÇA/UFRN	2°	1	Sim	
Garantir a presença dos técnicos do núcleo da alimentação e nutrição em congressos e eventos científicos relacionados a PNAN	Participação dos técnicos em congressos e eventos científicos	DAB/NAN	1º, 2º e 3º	6	Sim	
Adquirir gêneros alimentícios para abastecer as unidades produtoras de refeições na Atenção Especializada	Gêneros alimentícios adquiridos	DAB/NAN	1º e 2º	11	Sim	
Adquirir dietas, suplementos nutricionais e fórmulas para abastecer as unidades da Atenção Especializada	Suplementos nutricionais e fórmulas adquiridas	DAB/NAN/DAE	1º, 2º e 3º	12	Sim	

PREFEITURA MUNICIPAL DO NATAL
SECRETARIA MUNICIPAL DE SAÚDE

Ações	Indicador	Responsável	Prazo (Quadrimestre)	Resultado Alcançado	Ação Alcançada (Sim/Não/Parcial)	Avaliação dos Resultados
Adquirir fórmulas infantis para 100% das crianças cadastradas no programa de alergias alimentares (APLV), maternidades e IST.	Fórmulas infantis adquiridas	DAB/NAN	1º, 2º e 3º	100%	Sim	
Adquirir fórmulas nutricionais para cumprimento de sentenças judiciais	Fórmulas adquiridas	DAB/NAN	1º, 2º e 3º	100%	Sim	
Adquirir cestas básicas para o programa de tuberculose (TB)	Cestas básicas adquiridas	DAB/NAN/ PMCTH	1º, 2º e 3º	0	Não	Foi aberto o processo licitatório, entretanto não foi concluído em 2022
Convocar 23 nutricionistas para cobertura de 50% das UBS de Natal	Nutricionistas convocados	DAB/NAN/DGETS	3º	39%	Parcial	Foram solicitadas 23 nutricionistas, entretanto foram contratadas 9 pela gestão
Realizar evento em comemoração ao Dia do Nutricionista	Evento realizado	DAB/NAN	2º	1	Sim	

Nº	Descrição da Meta	Indicador para monitoramento e avaliação da meta	Meta Plano (2022-2025)	Meta Prevista para 2022	% Meta alcançada da PAS
16	Incorporar atenção psicossocial às ações de 100% dos grupos terapêuticos e/ou operativos existentes na rede de APS (UBS/USF).	Percentual de grupos terapêuticos com ações de saúde mental realizadas.	100%	25%	0%

Ações	Indicador	Responsável	Prazo (Quadrimestre)	Resultado Alcançado	Ação Alcançada (Sim/Não/Parcial)	Avaliação dos Resultados
Realizar oficinas sobre a temática da saúde mental junto aos grupos de promoção à saúde, em articulação com a equipe de saúde mental.	Oficinas realizadas	DAB/DAE	1º, 2º e 3º	0	Não	O DAB não possui profissional responsável pela articulação das atividades de saúde mental na APS.

Nº	Descrição da Meta	Indicador para monitoramento e avaliação da meta	Meta Plano (2022-2025)	Meta Prevista para 2022	% Meta alcançada da PAS
17	Implantar acolhimento com classificação de risco e vulnerabilidade em 100% das unidades e serviços da rede de APS (UBS/USF)	Percentual de unidades da rede de APS com acolhimento implantado.	100%	25%	100%

PREFEITURA MUNICIPAL DO NATAL
SECRETARIA MUNICIPAL DE SAÚDE

Ação	Indicador	Responsável	Prazo (Quadrimestre)	Resultado Alcançado	Ação Alcançada (Sim/Não/Parcial)	Avaliação dos Resultados
Realizar workshop para promover aperfeiçoamento das equipes de atenção primária sobre classificação de risco .	Workshop realizado	DAB	3º	100%	Sim	

Nº	Descrição da Meta	Indicador para monitoramento e avaliação da meta	Meta Plano (2022-2025)	Meta Prevista para 2022	% Meta alcançada da PAS
18	Elaborar e implementar 1 fluxograma que atenda às necessidades de atenção integral dos usuários criado / implementado em 100% das unidades da rede de APS (UBS/USF).	Percentual de UBS/USF com fluxograma criado/ implementado.	100%	20%	0

Ações	Indicador	Responsável	Prazo (Quadrimestre)	Resultado Alcançado	Ação Alcançada (Sim/Não/Parcial)	Avaliação dos Resultados
Articular junto às Unidades de Saúde as principais demandas e necessidades mais recorrentes nas unidades para definição	Demandas e necessidades mapeadas por	DAB/DAE/ DRAC	1º, 2º e 3º	0	Não	Essa ação deve integrar o processo de trabalho das equipes de Saúde, com a gestão dos distritos sanitários

Ações	Indicador	Responsável	Prazo (Quadrimestre)	Resultado Alcançado	Ação Alcançada (Sim/Não/Parcial)	Avaliação dos Resultados
de fluxos na rede e demais serviços da APS	unidade					e do nível central apoiando na definição dos fluxos. Enquanto gestão do nível central , foi elaborado um fluxo de acesso aos serviços de APS e linhas de cuidado estão sendo elaboradas para a garantia de uma atenção integral.

Nº	Descrição da Meta	Indicador para monitoramento e avaliação da meta	Meta Plano (2022-2025)	Meta Prevista para 2022	% Meta alcançada da PAS
19	Elaborar e implementar 01 fluxograma por Distrito que atenda às necessidades de atenção integral dos usuários.	Número de fluxograma elaborado por Distrito	05	03	

Ações	Indicador	Responsável	Prazo (Quadrimestre)	Resultado Alcançado	Ação Alcançada (Sim/Não/Parcial)	Avaliação dos Resultados
Articular junto aos distritos principais demandas e necessidades mais recorrentes de saúde nos territórios para definição de fluxos na rede e demais serviços.	Demandas e necessidades mapeadas por unidade	DAB/ DISTRITOS SANITÁRIOS/ DAE/ DRAC	3º	0	Não	Ação deve fazer parte do processo de trabalho das equipes, uma vez que está diretamente relacionado à realidade de cada território e é uma ação importante para a melhoria dos processos de

PREFEITURA MUNICIPAL DO NATAL
SECRETARIA MUNICIPAL DE SAÚDE

Ações	Indicador	Responsável	Prazo (Quadrimestre)	Resultado Alcançado	Ação Alcançada (Sim/Não/Parcial)	Avaliação dos Resultados
						trabalho das equipes, ficando a gestão municipal responsável pelo apoio da definição dos fluxos.

Nº	Descrição da Meta	Indicador para monitoramento e avaliação da meta	Meta Plano (2022-2025)	Meta Prevista para 2022	% Meta alcançada da PAS
20	Manter e ampliar o Programa Saúde na Escola (PSE) em 100% das escolas municipais assegurando efetiva inclusão da família, articulado ao Plano Municipal da Política de álcool e outras drogas e outros programas na perspectiva do cuidado integral e intersetorial	Percentual de escola com PSE implantado e em pleno funcionamento	100%	15%	0

PREFEITURA MUNICIPAL DO NATAL
SECRETARIA MUNICIPAL DE SAÚDE

Ações	Indicador	Responsável	Prazo (Quadrimestre)	Resultado Alcançado	Ação Alcançada (Sim/Não/Parcial)	Avaliação dos Resultados
Realizar 100% das ações pactuadas no PSE com a temática de enfrentamento ao uso de álcool e outras drogas.	Percentual de ações realizadas	DAB	3º	0	Não	Ações pactuadas para o novo ciclo do PSE 2023-2024

Nº	Descrição da Meta	Indicador para monitoramento e avaliação da meta	Meta Plano (2022-2025)	Meta Prevista para 2022	% Meta alcançada da PAS
21	Elaborar 01 fluxo de acesso intersetorial para o atendimento integral da População em Situação de Rua.	Número de fluxo de acesso intersetorial elaborado	01	-	01

Ações	Indicador	Responsável	Prazo (Quadrimestre)	Resultado Alcançado	Ação Alcançada (Sim/Não/Parcial)	Avaliação dos Resultados
Realizar 01 forúm municipal para construção do fluxo de atendimento emergencial da população de rua e para regulação de procedimentos e exames complementares.	Forúm realizado	DAB-DAE-DERAC	3º	100%	Sim	Realizado fluxo de atendimento das pessoas em situação de rua nos prontos atendimentos; Realizado fluxo junto com o DERAC para regulação de procedimentos para pessoas em situação de rua.

PREFEITURA MUNICIPAL DO NATAL
SECRETARIA MUNICIPAL DE SAÚDE

Objetivo Estratégico 1.2: Atualizar a territorialização com o objetivo de identificar os problemas de saúde por território.

Nº	Descrição da Meta	Indicador para monitoramento e avaliação da meta	Meta Plano (2022-2025)	Meta Prevista para 2022	% Meta alcançada da PAS
22	Realizar mapeamento dos casos complexos de sofrimento mental por unidade e dimensionar por Distrito Sanitário	Número de mapeamento realizado e dimensionado	1	-	0

Ações	Indicador	Responsável	Prazo (Quadrimestre)	Resultado Alcançado	Ação Alcançada (Sim/Não/Parcial)	Avaliação dos Resultados
Matriciamento da Atenção Primária à Saúde, referenciando os casos para saúde mental ambulatorial (Policlínicas) ou média complexidade nos Caps por Distrito Sanitário.	Número de matriciados por DS para referenciar aos serviços da RAPS.	DAB/DAE	1°,2° e 3°	40%	Parcial	Ocorre um fluxo de referencia dos casos de sofrimento mental, porém é necessário realizar o controle e mapeamento desses casos na Atenção primária.

Objetivo Estratégico 1.3: Fortalecer a atenção especializada para ampliar o acesso a rede de serviços de saúde e atender a população com resolutividade.

Nº	Descrição da Meta	Indicador para monitoramento e avaliação da meta	Meta Plano (2022-2025)	Meta Prevista para 2022	% Meta alcançada da PAS

23	Renovar em 80% os equipamentos da rede de atenção especializada	Percentual de renovação de equipamentos da atenção especializada.	80%	20%	20%

Ações	Indicador	Responsável	Prazo (Quadrimestre)	Resultado Alcançado	Ação Alcançada (Sim/Não/Parcial)	Avaliação dos Resultados
Aquisição de 2 aparelhos de anestesia para os serviços prestados na atenção especializada.	Número de equipamentos adquiridos.	DAE	3º	2	Sim	-
Aquisição de 2 cardioversores para as unidades de especialidades integradas.	Número de equipamentos adquiridos.	DAE	3º	2	Sim	-

Nº	Descrição da Meta	Indicador para monitoramento e avaliação da meta	Meta Plano (2022-2025)	Meta Prevista para 2022	% Meta alcançada da PAS
24	Adquirir em 100% equipamentos e mobiliários para estruturar o hospital municipal de Natal com sede própria.	Percentual de aquisição de equipamentos e mobiliários para o hospital municipal	100%	-	0

PREFEITURA MUNICIPAL DO NATAL
SECRETARIA MUNICIPAL DE SAÚDE

Ações	Indicador	Responsável	Prazo (Quadrimestre)	Resultado Alcançado	Ação Alcançada (Sim/Não/Parcial)	Avaliação dos Resultados
Aquisição materiais permanentes para estruturar o novo Hospital Municipal de Natal.	Número de materiais adquiridos	DAE	-	0	Não	A aquisição dos materiais só será iniciada quando estiver caminhando a construção do Hospital. No momento atual segue em tramitação o processo da construção responsável pelo DIFT.
Realizar estudo sobre equipamentos e mobiliários necessários para estruturar o novo hospital municipal	Estudo realizado	DAE	1°, 2°,e 3°	20%	Parcial	Existe uma comissão de profissionais na SMS- Natal que estão responsáveis pelo estudo do quantitativo de compra necessária para estruturar o Novo Hospital Municipal.

Nº	Descrição da Meta	Indicador para monitoramento e avaliação da meta	Meta Plano (2022-2025)	Meta Prevista para 2022	% Meta alcançada da PAS
25	Ofertar anualmente 80% dos procedimentos ambulatoriais de média complexidade, com base no potencial da capacidade instalada dos serviços próprios.	Percentual de procedimentos ambulatoriais de média complexidade	80%	80%	80%

PREFEITURA MUNICIPAL DO NATAL
SECRETARIA MUNICIPAL DE SAÚDE

Ações	Indicador	Responsável	Prazo (Quadrimestre)	Resultado Alcançado	Ação Alcançada (Sim/Não/Parcial)	Avaliação dos Resultados
Adquirir 4 eletrocardiogramas as unidades que dispoem do exame	Número de equipamentos adquiridos	DAE	3º	4	Sim	-
Aquisição de 2 Raio-x portáteis para os serviços prestados na atenção especializada.	Número de equipamentos adquiridos.	DAE	3º	2	Sim	-

Nº	Descrição da Meta	Indicador para monitoramento e avaliação da meta	Meta Plano (2022-2025)	Meta Prevista para 2022	% Meta alcançada da PAS
26	Renovar a qualificação das 04 unidades de pronto atendimento (UPA)	Renovar a qualificação das 04 unidades de pronto atendimento (UPA)	04	04	0

Ações	Indicador	Responsável	Prazo (Quadrimestre)	Resultado Alcançado	Ação Alcançada (Sim/Não/Parcial)	Avaliação dos Resultados
Realizar a manutenção das unidades de atendimento	Número de unidades com manutenções realizadas	DAE/DIFIT	3°	70%	Parcial	A manutenção das unidades ocorrem conforme demanda, o DIFT é responsável por essa atuação.
Renovar a qualificação da UPA Cidade Satélite; UPA Potengi UPA Cidade da Esperança	Número de UPA com qualificação realizada	DAE	1°,2° e 3°	3	Parcial	A UPA Esperança está com proposta tramitando para renovação da qualificação

PREFEITURA MUNICIPAL DO NATAL
SECRETARIA MUNICIPAL DE SAÚDE

Ações	Indicador	Responsável	Prazo (Quadrimestre)	Resultado Alcançado	Ação Alcançada (Sim/Não/Parcial)	Avaliação dos Resultados
						no SAIPS-MS. Demais unidades qualificadas.

Nº	Descrição da Meta	Indicador para monitoramento e avaliação da meta	Meta Plano (2022-2025)	Meta Prevista para 2022	% Meta alcançada da PAS
27	Regular para o Hospital Geral 100% dos pacientes atendidos nas UPAS assegurando desintoxicação.	Percentual de paciente regulados	100%	100%	

Ações	Indicador	Responsável	Prazo (Quadrimestre)	Resultado Alcançado	Ação Alcançada (Sim/Não/Parcial)	Avaliação dos Resultados
Elaborar fluxo de regulação para desintoxicação	Fluxo elaborado	DAE	1°,2° e 3°	70%	Parcial	É realizada a regulação dos pacientes das Upas para os Hospitais, porém devido a grande demanda há uma demora para conseguir leitos.

PREFEITURA MUNICIPAL DO NATAL
SECRETARIA MUNICIPAL DE SAÚDE

Nº	Descrição da Meta	Indicador para monitoramento e avaliação da meta	Meta Plano (2022-2025)	Meta Prevista para 2022	% Meta alcançada da PAS
28	Ampliar em 100% o número de leitos para desintoxicação em hospital geral e nos CAPS AD III.	Percentual e nº de novos leitos criado e em funcionamento nos Hospitais Gerais e nos CAPS AD III para desintoxicação.	100%	-	0

Ações	Indicador	Responsável	Prazo (Quadrimestre)	Resultado Alcançado	Ação Alcançada (Sim/Não/Parcial)	Avaliação dos Resultados
Elaborar projeto para ampliação dos leitos de Saúde Mental	Projeto elaborado	DAE/DRAC	3º	0	Não	Em 2023 buscaremos elaborar projetos juntamente com os responsáveis e secretários para viabilizar a ampliação de leitos de Saúde Mental.

Nº	Descrição da Meta	Indicador para monitoramento e avaliação da meta	Meta Plano (2022-2025)	Meta Prevista para 2022	% Meta alcançada da PAS
29	Implantar e implementar Unidades de Acolhimento transitórias, sendo 01 por Distrito Sanitário, para assegurar assistência compatível com as demandas psicossociais e suas particularidades (álcool e outras drogas, vítimas de violências etc.) para os usuários da RAPS.	Número de UATs em funcionamento na RAPS SMS/Natal.	05	-	0

Ações	Indicador	Responsável	Prazo (Quadrimestre)	Resultado Alcançado	Ação Alcançada (Sim/Não/Parcial)	Avaliação dos Resultados

PREFEITURA MUNICIPAL DO NATAL
SECRETARIA MUNICIPAL DE SAÚDE

Ações	Indicador	Responsável	Prazo (Quadrimestre)	Resultado Alcançado	Ação Alcançada (Sim/Não/Parcial)	Avaliação dos Resultados
Articular junto ao Ministério de Saúde viabilidade de financiamento das unidades transitórias .	Articulação realizada do financiamento.	DAE/Saúde Mental	3º	0	Não	É necessáro articulação da Coordenação de Saúde Mental com a gestão para implantação e o ministério da saúde para realizar estudo da possibilidade de financiamento.

Nº	Descrição da Meta	Indicador para monitoramento e avaliação da meta	Meta Plano (2022-2025)	Meta Prevista para 2022	% Meta alcançada da PAS
30	Implantar 05 novos leitos clínicos de saúde mental na rede própria da SMS/Natal	Número de novos leitos clínicos de Saúde Mental implantados.	05	-	0

Ações	Indicador	Responsável	Prazo (Quadrimestre)	Resultado Alcançado	Ação Alcançada (Sim/Não/Parcial)	Avaliação dos Resultados
Ampliar o número de leitos clínicos de saúde mental no HOSPEC	Número de leitos ampliados no HOSPEC	DAE/DIFT	3°	0	Não	Será possível quando finalizar em 2023 a ampliação do HOSPESC que está sendo realizada.
Realizar estudo para ampliar o número de leitos clínicos de saúde mental na rede própria	Estudo realizado	DAE	3°	30%	Parcial	É necessário realizar estudo juntamente com os secretários para analisar possibilidade, dentro da realidade atual.

PREFEITURA MUNICIPAL DO NATAL
SECRETARIA MUNICIPAL DE SAÚDE

Objetivo Estratégico 1.4: Realizar de forma organizada e articulada as ações de promoção e prevenção da saúde das pessoas idosas e das pessoas com doenças crônicas para qualificar o cuidado continuado da atenção com vistas a impactar positivamente na saú de das pessoas.

Nº	Descrição da Meta	Indicador para monitoramento e avaliação da meta	Meta Plano (2022-2025)	Meta Prevista para 2022	% Meta alcançada da PAS
31	Reduzir em 0,5% ao ano o percentual de crianças entre 5 e 10 anos de idade com excesso de peso.	Percentual de redução de excesso de peso em crianças entre 5 e 10 anos de idade.	0,5%	0,5%	100% passou de 37,37 para 34,96 redução de 2,41%

Ações	Indicador	Responsável	Prazo (Quadrimestre)	Resultado Alcançado	Ação Alcançada (Sim/Não/Parcial)	Avaliação dos Resultados
Realizar 01 capacitação com as equipes de atenção primária para implantação do Programa Crescer Saudável junto às atividades do Programa Saúde na Escola	Capacitação realizada	NAN/SMS	2º e 3º	1	Sim	
Elaborar fluxo atendimento na rede de atenção à saúde para as crianças identificadas no Programa Crescer Saudável que precisam de acompanhamento	Fluxo elaborado	NAN/SMS	2º e 3º	1	Sim	

PREFEITURA MUNICIPAL DO NATAL
SECRETARIA MUNICIPAL DE SAÚDE

Nº	Descrição da Meta	Indicador para monitoramento e avaliação da meta	Meta Plano (2022-2025)	Meta Prevista para 2022	% Meta alcançada da PAS
32	Ampliar para 0,38 a razão de mulheres na faixa etária de 25 a 64 anos com um exame citopatológico realizado a cada a ano, incluindo 01 campanha municipal anual de prevenção do câncer de colo uterino com realização de exame citopatológico.	Razão de mulheres na faixa etária de 25 a 64 anos com um exame citopatológico realizado a cada ano, e 01 campanha realizada.	0,38	0,38	100%

Ações	Indicador	Responsável	Prazo (Quadrimestre)	Resultado Alcançado	Ação Alcançada (Sim/Não/Parcial)	Avaliação dos Resultados
Realizar a campanha MARÇO LILÁS para incentivo à realização do exame citopatológico na APS	Campanha realizada	DAB/ASCOM	1º	100%	Sim	
Realizar o projeto MULHER 365 uma vez por mês aos sábados contemplando todas as unidades básicas de saúde.	Projeto realizado	DAB/ASCOM	1°, 2° e 3°	100%	Sim	

Nº	Descrição da Meta	Indicador para monitoramento e avaliação da meta	Meta Plano (2022-2025)	Meta Prevista para 2022	% Meta alcançada da PAS
33	Ampliar para 0,40 razão de exames de mamografia para rastreamento de casos de câncer de mama em mulheres de	Razão de exames de mamografia para rastreamento de casos de câncer de	0,40	0,40	100%

	50 a 69 anos de idade.	mama em mulheres de 50 a 69 anos de idade.			

Ações	Indicador	Responsável	Prazo (Quadrimestre)	Resultado Alcançado	Ação Alcançada (Sim/Não/Parcial)	Avaliação dos Resultados
Realizar a campanha OUTUBRO ROSA	Campanha realizada	DAB/ASCOM	3º	100%	Sim	
Realizar campanha educativa nas mídias sociais reforçando a necessidade de prevenção do câncer de mama através da realização da mamografia na faixa etária de 50 a 69 anos.	Campanha realizada	DAB/ASCOM	3º	100%	Sim	

Nº	Descrição da Meta	Indicador para monitoramento e avaliação da meta	Meta Plano (2022-2025)	Meta Prevista para 2022	% Meta alcançada da PAS
34	Realizar avaliação multidimensional da pessoa idosa por meio da caderneta de saúde em 100% das unidades básicas de saúde.	Percentual de unidades básicas de saúde realizando avaliação multidimensional da pessoa idosa.	100%	100%	100%

PREFEITURA MUNICIPAL DO NATAL
SECRETARIA MUNICIPAL DE SAÚDE

Ações	Indicador	Responsável	Prazo (Quadrimestre)	Resultado Alcançado	Ação Alcançada (Sim/Não/Parcial)	Avaliação dos Resultados
Distribuir a todas as unidades de saúde, as Cadernetas de Saúde da Pessoa Idosa	Cadernetas distribuídas	DAB/NSPI/ Distritos	2º e 3º	100%	Sim	
Realizar 01 oficina para capacitação dos profissionais da APS com foco na pessoa idosa em situações de violência	Oficina de capacitação realizada	DAB/UFRN/MINISTERIO PUBLICO	2º	100%	Sim	

Nº	Descrição da Meta	Indicador para monitoramento e avaliação da meta	Meta Plano (2022-2025)	Meta Prevista para 2022	% Meta alcançada da PAS
35	Ofertar atenção integral à saúde da pessoa idosa em nível individual e coletivo em 100% das unidades de saúde, objetivando o fortalecimento da autonomia e envelhecimento ativo e saudável.	Percentual de unidades básicas de saúde ofertando atenção integral à saúde da pessoa idosa em nível individual e coletivo.	100%	100%	

Ações	Indicador	Responsável	Prazo (Quadrimestre)	Resultado Alcançado	Ação Alcançada (Sim/Não/Parcial)	Avaliação dos Resultados
Ampliar, para todas as unidades básicas de saúde da família, os grupos operativos de pessoas idosas.	Nº de unidades básicas de saúde com grupos operativos de pessoas idosas	DAB/NSPI/ESF	2º e 3º	33%	Parcial	Foi conquistado um total de 20 unidade com grupo operativos de pessoas idosas, uma parceria com a SEMTAS está sendo realizada para ampliação desses grupos .

PREFEITURA MUNICIPAL DO NATAL
SECRETARIA MUNICIPAL DE SAÚDE

Ações	Indicador	Responsável	Prazo (Quadrimestre)	Resultado Alcançado	Ação Alcançada (Sim/Não/Parcial)	Avaliação dos Resultados
Realizar 01 campanha educativa nas mídias sociais para estimular o desenvolvimento de atividades que melhorem a qualidade de vida das pessoas idosas, inclusive a participação nas Academias da Saúde	Campanha realizada	DAB/ASCOM	2º	100%	Sim	-

Nº	Descrição da Meta	Indicador para monitoramento e avaliação da meta	Meta Plano (2022-2025)	Meta Prevista para 2022	% Meta alcançada da PAS
36	Estabelecer unidade de saúde de referência para coordenação do cuidado em 100% das ILPI´S filantrópicas.	Percentual de ILPI´S filantrópicas com unidade básica de referência para o cuidado.	100%	100%	Percentual

Ações	Indicador	Responsável	Prazo (Quadrimestre)	Resultado Alcançado	Ação Alcançada (Sim/Não/Parcial)	Avaliação dos Resultados

PREFEITURA MUNICIPAL DO NATAL
SECRETARIA MUNICIPAL DE SAÚDE

Ações	Indicador	Responsável	Prazo (Quadrimestre)	Resultado Alcançado	Ação Alcançada (Sim/Não/Parcial)	Avaliação dos Resultados
Estabelecer os fluxos dentro das unidades de saúde de referência, para o atendimento das necessidades das ILPI filantrópicas	Fluxos estabelecidos	DAB/NSPI/UBS	2º e 3º	100%	Sim	

Nº	Descrição da Meta	Indicador para monitoramento e avaliação da meta	Meta Plano (2022-2025)	Meta Prevista para 2022	% Meta alcançada da PAS
37	Realizar ações em saúde em 100% das ILPI´S filantrópicas.	Percentual de ILPI´S filantrópicas com ações em saúde realizadas	100%	100%	

Ações	Indicador	Responsável	Prazo (Quadrimestre)	Resultado Alcançado	Ação Alcançada (Sim/Não/Parcial)	Avaliação dos Resultados
Realizar por meio das unidades de saúde pactuadas e vinculadas às ILPI filantrópicas, as ações de saúde que atendam suas necessidades tais como: imunizações, avaliações de saúde, dispensação de medicamentos e suplementos nutricionais	Ações de saúde realizadas nas ILPI filantrópicas	DAB/NSPI/ UBS	1º, 2º e 3º	100%	Sim	

PREFEITURA MUNICIPAL DO NATAL
SECRETARIA MUNICIPAL DE SAÚDE

Nº	Descrição da Meta	Indicador para monitoramento e avaliação da meta	Meta Plano (2022-2025)	Meta Prevista para 2022	% Meta alcançada da PAS
38	Estruturar em 100% CEASI para pleno funcionamento	Percentual de estruturação do CEASI para pleno funcionamento.	100%	25%	0

Ações	Indicador	Responsável	Prazo (Quadrimestre)	Resultado Alcançado	Ação Alcançada (Sim/Não/Parcial)	Avaliação dos Resultados
Elaboração de projeto para o fortalecimento e consolidação dos atendimentos aos pacientes com limitações parciais ou totais de natureza funcional e intelectual.	Percentual de elaboração do projeto.	DAE/DIFIT/ ASPLAN/ DAB	1º,2°,3°	10%	Parcial	A gestão está viabilizando mudanças na estrutura do CEASI para melhorar os atendimentos.

Nº	Descrição da Meta	Indicador para monitoramento e avaliação da meta	Meta Plano (2022-2025)	Meta Prevista para 2022	% Meta alcançada da PAS
39	Reduzir em 8% ao ano a taxa de mortalidade prematura (30 a 69 anos) por doenças crônicas não transmissíveis – DCNT (doenças do aparelho circulatório, câncer, diabetes e doenças respiratórias crônicas).	Percentual de redução da taxa de mortalidade ao ano	8%	8%	

PREFEITURA MUNICIPAL DO NATAL
SECRETARIA MUNICIPAL DE SAÚDE

Ações	Indicador	Responsável	Prazo (Quadrimestre)	Resultado Alcançado	Ação Alcançada (Sim/Não/Parcial)	Avaliação dos Resultados
Solicitar exame de hemoglobina glicada em 100% dos pacientes diabéticos acompanhados nas Unidades de Saúde e monitorização dos dados	Percentual de pacientes diabéticos acompanhados com a solicitação de exame de hemoglobina	EQUIPES DA ESF/UBS	1º, 2º e 3º.	35%	Parcial	Intensificar o trabalho de registro de dados nas UBS
Elaborar a Linha de Cuidado ao paciente com sobrepeso e obesidade.	Linha de cuidado elaborada	DAB/DCNT/ NAN	2º	1	Sim	Concluída a escrita da Linha de Sobrepeso e Obesidade e apresentada ao Secretário de Saúde, aguardando publicação.
Elaborar a Linha de Cuidado ao paciente diabético.	Linha de cuidado elaborada	DAB/DCNT/NÚCLEO DE PREVENÇÃO E TRATAMENTO DE PESSOAS COM LESÕES DERMATOLÓGICAS	3º	0	Parcial	Linha de cuidado sendo desenvolvida, em processo de conclusão .
Realizar encontros quadrimestrais com os profissionais da Atenção Básica a fim de acompanhar os usuários da linha do sobrepeso e obesidade e Diabetes nas UBS.	Encontros realizados	DCNT/NÚCLEO DE PREVENÇÃO E TRATAMENTO DE PESSOAS COM LESÕES DERMATOLÓGICAS	2º	4	Sim	Realizado encontros mensais e quadrimestrais com os profissionais da atenção básica de saúde para abordar sobre a LCSO.

PREFEITURA MUNICIPAL DO NATAL
SECRETARIA MUNICIPAL DE SAÚDE

Ações	Indicador	Responsável	Prazo (Quadrimestre)	Resultado Alcançado	Ação Alcançada (Sim/Não/Parcial)	Avaliação dos Resultados
Desenvolver campanha educativa e de comunicação em saúde voltadas ao fortalecimento da autonomia e do autocuidado para portadores de DCNT na Atenção Básica	Campanha desenvolvida	DCNT	2º	1	Sim	Campanha de combate ao diabetes mellitus.
Realizar capacitação para os profissionais da APS no Programa de Combate ao Tabagismo	Capacitação realizada	DCNT	2 º .3º	2	Sim	Foram realizadas 3 capacitações sobre tabagismo aos profissionais da atenção básica de saúde
Realizar Aferição da pressão arterial a cada semestre em 100% dos pacientes hipertensos acompanhados nas unidades de saúde e monitorização dos dados.	Percentual de pacientes hipertensos com a pressão aferida nas unidades de saúde	EQUIPES DA ESF/UBS	1º;2º;3º	56%	Parcial	Intensificar o trabalho de registro de dados nas UBS
Realizar 05 oficinas distritais com os profissionais da rede municipal para discutir a prevenção dos agravos à saúde, relacionados ao surgimento de lesões dermatológicas, tipo: úlceras venosas, arteriais, mistas, pés com risco de amputações, etc.	Oficinas distritais realizadas	DAB/NÚCLEO DE PREVENÇÃO E TRATAMENTO DE PESSOAS COM LESÕES DERMATOLÓGICAS	2º	05	Sim	Foram realizadas as 05 oficinas distrais ministradas pelo Núcleo de Prevenção de feridas
Adquirir coberturas especiais/curativos para atender a Rede de Atenção à Saúde (APS, média e alta complexidade)	Curativos adquiridos do saldo de 2020	DAB/NÚCLEO DE PREVENÇÃO E TRATAMENTO DE PESSOAS	1º	0	Parcial	Processo está em andamento

PREFEITURA MUNICIPAL DO NATAL
SECRETARIA MUNICIPAL DE SAÚDE

Ações	Indicador	Responsável	Prazo (Quadrimestre)	Resultado Alcançado	Ação Alcançada (Sim/Não/Parcial)	Avaliação dos Resultados
		COM LESÕES DERMATOLÓGICAS				
Realizar 05 capacitações distritais com os profissionais da rede municipal: enfermeiros e técnicos de enfermagem em prevenção e tratamento de feridas.	Oficinas distritais realizadas	DAB/NÚCLEO DE PREVENÇÃO E TRATAMENTO DE PESSOAS COM LESÕES DERMATOLÓGICAS	3º	05	Sim	Foram realizadas as 05 oficinas distrais ministradas pelo Núcleo de Prevenção de feridas
Realizar 01 capacitação para os farmacêuticos da rede municipal (APS, média e alta complexidade) em prevenção e tratamento de feridas.	Capacitação realizada	DAB/NÚCLEO DE PREVENÇÃO E TRATAMENTO DE PESSOAS COM LESÕES DERMATOLÓGICAS	3º	1	Sim	
Realizar 1 encontro para monitorar e discutir com os núcleos do DAB os dados epidemiológicos do Sistema de informação de mortalidade - SIM, da análise das informações da Vigilância da DANT.	Encontro realizado	DAB/Promoção da Saúde DVS	2º	0	Não	Não foi possível a realização do encontro para essa finalidade.
Realizar cinco ações intersetoriais com foco na disseminação dos principais fatores de risco modificáveis (tabagismo, atividade física e alimentação saudável) e obesidade.	Número de ações realizadas	DAB DVS Distrito UBS	1º, 2º, 3º	0	Não	Não foi possível a realização do encontro para essa finalidade.

Nº	Descrição da Meta	Indicador para monitoramento e avaliação da meta	Meta Plano (2022-2025)	Meta Prevista para 2022	% Meta alcançada da PAS
40	Realizar anualmente 01 mapeamento da população idosa em instituições de longa permanência com demandas de Mental	01 Mapeamento realizado	01	01	0

Ações	Indicador	Responsável	Prazo (Quadrimestre)	Resultado Alcançado	Ação Alcançada (Sim/Não/Parcial)	Avaliação dos Resultados
Realizar o mapeamento junto as equipes de saúde	Mapeamento realizado	DAE/DAB	3º	0	NÃO	AÇÃO PREVISTA PARA 2023

Objetivo Estratégico 1.5: Implementar a Rede de Atenção à Saúde Materna e Infantil no âmbito municipal de forma organizada para promover o acesso integral, com resolutividade e acolhimento qualificado.

Nº	Descrição da Meta	Indicador para monitoramento e avaliação da meta	Meta Plano (2022-2025)	Meta Prevista para 2022	% Meta alcançada da PAS
41	Reduzir a taxa de mortalidade infantil para 14 óbitos por mil nascidos vivos.	Número de óbitos infantis por mil nascidos vivos.	14	17	ver esse resultado com o DVS

PREFEITURA MUNICIPAL DO NATAL
SECRETARIA MUNICIPAL DE SAÚDE

Ações	Indicador	Responsável	Prazo (Quadrimestre)	Resultado Alcançado	Ação Alcançada (Sim/Não/Parcial)	Avaliação dos Resultados
Realizar visita domiciliar e consulta puericultura na primeira semana de vida em 100% dos recém-nascidos de alto risco	Percentual de visitas domiciliar realizadas	Equipes da ESF/UBS/DS	1°, 2º e 3º	0	Não	O DAB não conseguiu construir um instrumento para acompanhamento e avaliação desse resultado.
Preencher e analisar a caderneta de saúde da criança em 100% das crianças cadastradas nas ESF/ UBS	Percentual de caderneta de saúde da criança preenchidas	Equipes da ESF/UBS	3º	100%	Sim	Todas as crianças cadastradas e acompanhadas nas UBS/ USFs tem suas cadernetas atualizadas
Realizar atualização cadastral de crianças em 100% das ESF	Atualização cadastral realizada	Equipes da ESF/UBS	3º	100%	Sim	Obrigatoriamente todas as pessoas que são atendidas nas USF/UBS tem seus cadastros atualizados periodicamente
Realizar triagem neonatal em 100% dos NV cadastrados nas ESF/ UBS	Percentual de nascidos vivos com triagem realizada	Equipes da ESF/UBS	3º	100%	Sim	Todas as as unidades ofertam ou referenciam para triagem neonatal
Realizar no mínimo 7 consultas de puericultura no primeiro ano de vida em 100% das crianças cadastradas nas ESF/ UBS	Percentual de crianças com no mínimo 7 consultas de puericultura realizadas	Equipes da ESF/UBS	3º	0	Não	Os sistemas não oferecem este recorte o q invibializa o cálculo citado
Acompanhar o estado nutricional de 100% das crianças cadastradas nas ESF/UBS	Percentual de acompanhamento	Equipes da ESF/UBS	3º	0	Não	Os sistemas (PES/SISAB) não oferta esse monitoramento

PREFEITURA MUNICIPAL DO NATAL
SECRETARIA MUNICIPAL DE SAÚDE

Ações	Indicador	Responsável	Prazo (Quadrimestre)	Resultado Alcançado	Ação Alcançada (Sim/Não/Parcial)	Avaliação dos Resultados
Manter o calendário vacinal atualizado em 100% das crianças cadastradas nas ESF/UBS	Percentual de crianças com o calendário vacinal atualizado	Equipes da ESF/UBS	3º	100%	Sim	Todas as crianças cadastradas e acompanhadas nas UBS/ USFs tem suas cadernetas atualizadas onde é feito o registro vacinal
Realizar ações sobre o aleitamento materno	Ações realizadas	DAE/DAB	1°,2° e 3°	40%	Parcial	É preciso realizar a formulação de um projeto para que aconteça essa ação.
Ofertar a educação continuada com os pediatras da rede.	Educação continuada ofertada	DAE	1°,2° e 3°	30%	Parcial	As educações permanentes são realizadas de acordo com a unidade ou são oferecidas algumas pela SMS.
Implementar ações de puericultura nas unidades de saúde.	Número de ações realizadas de puericultura.	DAE	1°,2° e 3°	0	Não	É preciso realizar a formulação de um projeto para que aconteça essa ação.
Encaminhar as crianças de risco para o serviço de estimulação precoce.	Crianças encaminhadas	DAE	1°,2° e 3°	0	Não	É necessário a criação de um fluxo de regulação para o encaminhamento.

Nº	Descrição da Meta	Indicador para monitoramento e avaliação da meta	Meta Plano (2022-2025)	Meta Prevista para 2022	% Meta alcançada da PAS

42	Ampliar a oferta de inserção de DIU para 50% das UBS municipais.	Percentual de unidades básicas de saúde com oferta de inserção de DIU.	50%	32%	0%

Ações	Indicador	Responsável	Prazo (Quadrimestre)	Resultado Alcançado	Ação Alcançada (Sim/Não/Parcial)	Avaliação dos Resultados
Adquirir instrumentais cirúrgicos específicos inserção de DIU em 100% das unidades básicas de saúde.	Instrumentais adquiridos	DAB/DAE	3º	0%	Não	Processo de compras em andamento
Capacitar profissionais médicos e enfermeiros para inserir DIU em 100% das unidades básicas de saúde.	Capacitação realizada	DAB/SEPAES	3º	0%	Não	Aguardando a chegada dos instrumentais para inserção do DIU

Nº	Descrição da Meta	Indicador para monitoramento e avaliação da meta	Meta Plano (2022-2025)	Meta Prevista para 2022	% Meta alcançada da PAS
43	Ampliar para 60% a proporção de gestantes com pelo menos 6 (seis) Consultas pré-natal realizadas, sendo a primeira até a 12ª semana de gestação.	Percentual de gestantes com pelo menos 06 consultas de pré-natal sendo a primeira até 12 semanas	60%	46%	45%

Ações	Indicador	Responsável	Prazo (Quadrimestre)	Resultado Alcançado	Ação Alcançada (Sim/Não/Parcial)	Avaliação dos Resultados

PREFEITURA MUNICIPAL DO NATAL
SECRETARIA MUNICIPAL DE SAÚDE

Ações	Indicador	Responsável	Prazo (Quadrimestre)	Resultado Alcançado	Ação Alcançada (Sim/Não/Parcial)	Avaliação dos Resultados
Adquirir teste rápido de gravidez para 100% das unidades básicas de saúde.	Testes rápidos de gravidez adquiridos	DAB/Setor de compras	3º	100%	Sim	
Realizar 01 campanha educativa de incentivo ao pré-Natal na atenção primária	Campanha realizada	DAB/ASCOM	2º	100%	Sim	

Nº	Descrição da Meta	Indicador para monitoramento e avaliação da meta	Meta Plano (2022-2025)	Meta Prevista para 2022	% Meta alcançada da PAS
44	Reduzir para 12% o percentual de gravidez na adolescência na faixa etária de 10 a 19 anos.	Percentual de nascidos vivos filhos de mães adolescentes na faixa etária de 10 a 19 anos.	12%	15%	0

Ações	Indicador	Responsável	Prazo (Quadrimestre)	Resultado Alcançado	Ação Alcançada (Sim/Não/Parcial)	Avaliação dos Resultados
Realizar 1 campanha educativa de prevenção de gravidez na adolescência em 100% das escolas pactuadas no PSE com alunos adolescentes.	Campanha realizada	DAB/Equipe APS	3º	0	Não	Não realizada. Será contemplada no ciclo 2023-2024

PREFEITURA MUNICIPAL DO NATAL
SECRETARIA MUNICIPAL DE SAÚDE

Nº	Descrição da Meta	Indicador para monitoramento e avaliação da meta	Meta Plano (2022-2025)	Meta Prevista para 2022	% Meta alcançada da PAS
45	Reduzir o número de óbitos maternos em até 03 por ano.	Número de óbitos maternos por ano.	03	06	0

Ações	Indicador	Responsável	Prazo (Quadrimestre)	Resultado Alcançado	Ação Alcançada (Sim/Não/Parcial)	Avaliação dos Resultados
Realizar 01 oficina municipal para capacitar as equipes da APS para identificação precoce de intercorrências gestacionais.	Oficina realizada	DAB/DAE/ SEPAS	3º	0%	Não	Não houve sucesso nas articulações com os profissionais da MEJC nem da rede municipal para a capacitação , ficando pendente para 2023
Realizar 01 oficina municipal para capacitar as equipes da APS para acompanhamento da gestação de baixo e alto risco.	Oficina realizada	DAB/DAE/ SEPAS	3º	0%	Não	Não houve sucesso nas articulações com os profissionais da MEJC nem da rede municipal para a capacitação , ficando pendente para 2023
Garantir o mínimo de 6 consultas de pré-natal por parturiente no SUS.	Número de gestantes com acompanhamen to.	DAE/DAB	1°,2° e 3°	80%	Parcial	Variam de acordo com a demanda da unidade, se for baixo risco o atendimento ocorre na Atenção primária, se for alto risco é nas Policlínicas.
Fortalecer as ações do cômite de mortalidade materna infantil.	Fortalecimento do comitê.	DAE	1°,2° e 3°	100%	Sim	-
Reelaborar o fluxo dos encaminhamentos de ocorrência e transferência do pré-termo.	Reelaboração do fluxo.	DAE	1°,2° e 3°	40%	Parcial	Em 2023 será analisada essa ação para realizar na prática

PREFEITURA MUNICIPAL DO NATAL
SECRETARIA MUNICIPAL DE SAÚDE

Ações	Indicador	Responsável	Prazo (Quadrimestre)	Resultado Alcançado	Ação Alcançada (Sim/Não/Parcial)	Avaliação dos Resultados
Realizar busca ativa de gestantes e puérperas faltosas do serviço de assistência básica da mulher.	Número de busca ativa de gestantes e puérperas	DAE/DAB	1°,2° e 3°	60%	Parcial	A busca ativa é realizada, porém é necessário manter essa ação com um fluxo elaborado.

Nº	Descrição da Meta	Indicador para monitoramento e avaliação da meta	Meta Plano (2022-2025)	Meta Prevista para 2022	Unidade de Medida
46	Implantar o registro civil das crianças nascidas em 100% das maternidades municipais em cumprimento à lei n° 2.237/2007	Percentual de maternidade com registro civil implantado.	50%	100%	Percentual

Ações	Indicador	Responsável	Prazo (Quadrimestre)	Resultado Alcançado	Ação Alcançada (Sim/Não/Parcial)	Avaliação dos Resultados
Retomar o registro civil na Maternidade Professor Leide Morais.	Fortalecimento do registro civil	DAE	3º	80%	Parcial	O registro civil é realizado na maternidade, os impasses para a retomada serão sanados.
Implantar registro civil na Maternidade Araken Irerê Pinto	Registro civil implantado	DAE	3º	0	Não	A maternidade está reformada e estruturada, esse processo está tramitando ser realizado diante de todas as adequações.

PREFEITURA MUNICIPAL DO NATAL
SECRETARIA MUNICIPAL DE SAÚDE

Nº	Descrição da Meta	Indicador para monitoramento e avaliação da meta	Meta Plano (2022-2025)	Meta Prevista para 2022	% Meta alcançada da PAS
47	Capacitar anualmente 100%das unidades de referência da rede municipal para atender pessoas em situação de violência sexual e autoprovocada.	Percentual de unidades de referências em atendimentos as pessoas em situação de violências capacitadas	100%	100%	0

Ações	Indicador	Responsável	Prazo (Quadrimestre)	Resultado Alcançado	Ação Alcançada (Sim/Não/Parcial)	Avaliação dos Resultados
Capacitar profissionais de 100% das equipes de atenção primária em acolhimento aos usuários em situação de violência sexual e autoprovocada	Capacitação realizada	DAB-DAE	3°	0	Não	Não foram estabelecidas as referências da atenção básica em 2022.

Nº	Descrição da Meta	Indicador para monitoramento e avaliação da meta	Meta Plano (2022-2025)	Meta Prevista para 2022	% Meta alcançada da PAS

48	Manter 01 referência para realização de procedimento de contracepção irreversível para homens.	Número de unidade em referências em para realização de procedimento de contracepção irreversível para homens.	01	01	100%

Ações	Indicador	Responsável	Prazo (Quadrimestre)	Resultado Alcançado	Ação Alcançada (Sim/Não/Parcial)	Avaliação dos Resultados
Aquisição de insumos necessários para a realização da contracepção irreversível para homens	Percentual de insumos adquiridos	DAE	2º	100%	Sim	-

Nº	Descrição da Meta	Indicador para monitoramento e avaliação da meta	Meta Plano (2022-2025)	Meta Prevista para 2022	% Meta alcançada da PAS
49	Fortalecer o procedimento de contracepção irreversível para mulheres através de laqueadura tubária nas 02 maternidades municipais	Número de maternidades realizando laqueadura tubária	02	02	100%

PREFEITURA MUNICIPAL DO NATAL
SECRETARIA MUNICIPAL DE SAÚDE

Ações	Indicador	Responsável	Prazo (Quadrimestre)	Resultado Alcançado	Ação Alcançada (Sim/Não/Parcial)	Avaliação dos Resultados
Realizar a aquisição de insumos necessários para a realização da contracepção irreversível para mulheres	insumos adquiridos	DAE	2º	100%	Sim	-

Nº	Descrição da Meta	Indicador para monitoramento e avaliação da meta	Meta Plano (2022-2025)	Meta Prevista para 2022	% Meta alcançada da PAS
50	Ampliar a oferta da atenção do planejamento reprodutivo anualmente em 100% das unidades básicas e maternidades municipais.	Percentual de unidades básicas e maternidades com oferta de atenção do planejamento Reprodutivo.	100%	100%	75%

Ações	Indicador	Responsável	Prazo (Quadrimestre)	Resultado Alcançado	Ação Alcançada (Sim/Não/Parcial)	Avaliação dos Resultados
Capacitar profissionais para o exercício de orientação adequada sobre o planejamento familiar	Capacitação realizada	DAE/DAB	1°,2° e 3°	60%	Parcial	Ocorre a capacitação de alguns profissionais para saber repassar as informações corretas.
Realizar orientação as famílias sobre os métodos definitivos de contracepção.	Orientação realizada	DAE/DAB	1°,2° e 3°	100%	Sim	-

PREFEITURA MUNICIPAL DO NATAL
SECRETARIA MUNICIPAL DE SAÚDE

Ações	Indicador	Responsável	Prazo (Quadrimestre)	Resultado Alcançado	Ação Alcançada (Sim/Não/Parcial)	Avaliação dos Resultados
Realizar encontros sobre planejamento familiar junto aos usuários de todas as unidades de saúde.	Encontros realizados	DAE/DAB	1°,2° e 3°	40%	Parcial	Acontece em algumas unidades básicas.

Nº	Descrição da Meta	Indicador para monitoramento e avaliação da meta	Meta Plano (2022-2025)	Meta Prevista para 2022	% Meta alcançada da PAS
51	Implantar 01 comitê de mortalidade materna, infantil e fetal.	Número de Comitê de Mortalidade Materna, Infantil e Fetal implantado	1	1	0

Ações	Indicador	Responsável	Prazo (Quadrimestre)	Resultado Alcançado	Ação Alcançada (Sim/Não/Parcial)	Avaliação dos Resultados
Realizar 01 seminário com apresentação das atribuições do comitê para as diversas instâncias que devem compor o comitê.	Seminário realizado	DAB/DAE	3º	0	Não	Adiado p 2023 em virtude da dificuldade de articulação com os demais departamentos
Elaborar o regimento interno do comitê e publicar no diário oficial do municipio.	Regimento interno elaborado	DAB/DAE	3°	0	Não	Adiado p 2023 em virtude da dificuldade de articulação com os demais departamentos
Realizar reuniões quadrimestrais com os profissionais da rede de mortalidade materna, infantil e fetal	Reuniões realizadas	DAE/DAB/DVS	1º, 2º e 3º	100	Sim	

Nº	Descrição da Meta	Indicador para monitoramento e avaliação da meta	Meta Plano (2022-2025)	Meta Prevista para 2022	% Meta alcançada da PAS
52	Realizar e implementar 01 plano operativo municipal para assegurar atenção integral a crianças e adolescentes em sofrimento psíquico grave.	01 plano operativo implementado.	1	1	1

Ações	Indicador	Responsável	Prazo (Quadrimestre)	Resultado Alcançado	Ação Alcançada (Sim/Não/Parcial)	Avaliação dos Resultados
Elaborar o Plano Anual de Atenção Integral à Saúde dos Adolescentes em conflito com a lei	Plano elaborado	DAB/ Núcleo saúde do adolescente	2º	70%	Sim	Plano elaborado, mas não foi finalizado pelas equipes dos distritos.
Contratar/convocar profissionais de Saúde mental para compor as equipes das UBS de referência para as Unidades socioeducativas.	Profissionais convocados	DAB/ Núcleo saúde do adolescente	3º	0 %	Parcial	Adiado para 2023 em virtude da dificuldade de contratação.
Implantar Plano Operativo Municipal	Percentual de Implantação	DAE/Saúde Mental	1º	100%	Sim	-

Objetivo Estratégico 1.6: Promover a atenção integral à saúde de adolescentes e jovens com vista ao seu crescimento e desenvolvimento, buscando reduzir a morbimortalidade e as desigualdades individuais e sociais.

Nº	Descrição da Meta	Indicador para monitoramento e avaliação da meta	Meta Plano (2022-2025)	Meta Prevista para 2022	% Meta alcançada da PAS
53	Aumentar em 10% o percentual anual de adolescentes	Percentual de adolescentes cadastrados na	60%	77%	0

	cadastrados na APS	APS			

Ações	Indicador	Responsável	Prazo (Quadrimestre)	Resultado Alcançado	Ação Alcançada (Sim/Não/Parcial)	Avaliação dos Resultados
Realizar mutirão para cadastro e matriciamento de adolescentes na atenção primária para estratificação de riscos à saúde	Mutirão realizado junto as escolas	DAB - Saúde do adolescente / UBS	4	10%	Não	Não foi feito pelo setor responsável, PSE.

Nº	Descrição da Meta	Indicador para monitoramento e avaliação da meta	Meta Plano (2022-2025)	Meta Prevista para 2022	% Meta alcançada da PAS
54	Reduzir para 12% o percentual de gravidez na adolescência na faixa etária de 10 a 19 anos.	Percentual de nascidos vivos filhos de mães adolescentes na faixa etária de 10 a 19 anos.	15	12	0

Ações	Indicador	Responsável	Prazo (Quadrimestre)	Resultado Alcançado	Ação Alcançada (Sim/Não/Parcial)	Avaliação dos Resultados
Realizar abordagem sobre gravidez na adolescência em 100% das escolas pactuadas no PSE com esse publico alvo.	Percentual de escolas no PSE com realização de abordagem sobre gravidez	DAB/Distritos/ PSE	3°	0	Não	O PSE ficou sem articulador da Saúde em 2022 o que impossibilitou a realização de algumas ações.

Nº	Descrição da Meta	Indicador para monitoramento e avaliação da meta	Meta Plano (2022-2025)	Meta Prevista para 2022	% Meta alcançada da PAS
55	Implantar a linha do cuidado para crianças e adolescentes em situação de violência sexual e autoprovocada em 100% das unidades básicas de saúde.	Percentual de unidades básicas de saúde com a linha de cuidado para as pessoas em situação de violência sexual e autoprovocada implementada	100%	100%	0

Ações	Indicador	Responsável	Prazo (Quadrimestre)	Resultado Alcançado	Ação Alcançada (Sim/Não/Parcial)	Avaliação dos Resultados
Realizar 01 fórum municipal para divulgar os fluxos da linha do cuidado para crianças e adolescentes em situação de violência sexual e autoprovocada	Fórum realizado	DAB - Saúde do adolescente / UBS	3ª	0	Não	Ação para 2023

Objetivo Estratégico 1.7: Fortalecer a rede de atenção da saúde bucal e assegurar sua manutenção viabilizando o acesso das pessoas na rede de atenção primária e especializada aos serviços odontológicos de referência.

Nº	Descrição da Meta	Indicador para monitoramento e avaliação da meta	Meta Plano (2022-2025)	Meta Prevista para 2022	% Meta alcançada da PAS
56	Aumentar a cobertura de saúde bucal na APS para 80% da população.	Percentual de cobertura da saúde bucal na atenção primária.	80%	55%	50%

PREFEITURA MUNICIPAL DO NATAL
SECRETARIA MUNICIPAL DE SAÚDE

Ações	Indicador	Responsável	Prazo (Quadrimestre)	Resultado Alcançado	Ação Alcançada (Sim/Não/Parcial)	Avaliação dos Resultados
Convocar recursos humanos para consistência de 67 novas eSB.	Equipes de saúde bucal consistidas	DGETS/DAB-SB	3º	90 eSB implantadas e 61 esb consistidas	Parcial	Há necessidade de atualização dos profissionais da saúde bucal no CNES das unidades de saúde, aumentando em 15% o número de equipes consistidas de acordo com estudo realizado. Isso impactará na cobertura da saúde bucal e no número de esb consistidas.
Realizar estudo de dimensionamento para reorganizar as lotações de dentistas e ASB´s na rede municipal de saúde.	Estudo realizado	DAB/SB/ DGTES	3º	100%	Sim	

Nº	Descrição da Meta	Indicador para monitoramento e avaliação da meta	Meta Plano (2022-2025)	Meta Prevista para 2022	% Meta alcançada da PAS
57	Realizar escovação supervisionada semestralmente e aplicação tópica de flúor anualmente em 100% dos estudantes das escolas pactuadas no PSE.	Percentual de escolas pactuadas no PSE com escovação supervisionada e aplicação tópica de flúor realizada semestralmente	100%	100%	100%

PREFEITURA MUNICIPAL DO NATAL
SECRETARIA MUNICIPAL DE SAÚDE

Ações	Indicador	Responsável	Prazo (Quadrimestre)	Resultado Alcançado	Ação Alcançada (Sim/Não/Parcial)	Avaliação dos Resultados
Adquirir kits de higiene bucal para escovação dental supervisionada e aplicação tópica de flúor.	Kits de higiene bucal adquiridos	DAB/PSE/SB	2 º	100%	Sim	

Nº	Descrição da Meta	Indicador para monitoramento e avaliação da meta	Meta Plano (2022-2025)	Meta Prevista para 2022	% Meta alcançada da PAS
58	Adquirir 01 unidade odontológica móvel para ampliação da cobertura de saúde bucal na atenção primária	Unidade odontológica móvel adquirida	0	1	0

Ações	Indicador	Responsável	Prazo (Quadrimestre)	Resultado Alcançado	Ação Alcançada (Sim/Não/Parcial)	Avaliação dos Resultados
Elaborar 1 projeto para pleitear contemplação de emenda parlamentar para compra de 01 unidade odontológica móvel.	Projeto elaborado	DAB/SB - ASPLAN	3º	0	Não	Coordenação de odontologia em processo de transição por motivo de mudança de condução da coordenação

Nº	Descrição da Meta	Indicador para monitoramento e avaliação da meta	Meta Plano (2022-2025)	Meta Prevista para 2022	% Meta alcançada da PAS

59	Adquirir equipamentos e instrumentais odontológicos para equipar 100% dos (CEO'S).	Percentual de equipamentos e instrumentais novos destinados para os CEOS em equivalência ao seu porte e número de profissionais	100%	100%	0

Ações	Indicador	Responsável	Prazo (Quadrimestre)	Resultado Alcançado	Ação Alcançada (Sim/Não/Parcial)	Avaliação dos Resultados
Elaborar 1 projeto para pleitear contemplação de emenda parlamentar para compra instrumentais odontológicos para equipar 35% dos (CEO'S).	Projeto elaborado	DAB/SB	2º	0	Não	Coordenação de odontologia em processo de transição por motivo de mudança de condução da coodenação

Nº	Descrição da Meta	Indicador para monitoramento e avaliação da meta	Meta Plano (2022-2025)	Meta Prevista para 2022	% Meta alcançada da PAS
60	Renovar 50% dos equipamentos e instrumentais odontológicos das equipes de saúde bucal da atenção primária.	Percentual de renovação de equipamentos e instrumentais odontológicos das equipes de saúde bucal da atenção primária.	20%	50%	0

Ações	Indicador	Responsável	Prazo (Quadrimestre)	Resultado Alcançado	Ação Alcançada (Sim/Não/Parcial)	Avaliação dos Resultados

PREFEITURA MUNICIPAL DO NATAL
SECRETARIA MUNICIPAL DE SAÚDE

Ações	Indicador	Responsável	Prazo (Quadrimestre)	Resultado Alcançado	Ação Alcançada (Sim/Não/Parcial)	Avaliação dos Resultados
Elaborar 1 projeto para pleitear contemplação de emenda parlamentar para compra instrumentais odontológicos para equipar 50% dos consultórios odontológicos	Projeto elaborado	DAB/SB	1º e 2º	0	Não	Coordenação de odontologia em processo de transição por motivo de mudança de condução da coordenação

Nº	Descrição da Meta	Indicador para monitoramento e avaliação da meta	Meta Plano (2022-2025)	Meta Prevista para 2022	% Meta alcançada da PAS
61	Implantar o laboratório de prótese dentária municipal.	Laboratório municipal de prótese dentária implantado	1	1	100%

Ações	Indicador	Responsável	Prazo (Quadrimestre)	Resultado Alcançado	Ação Alcançada (Sim/Não/Parcial)	Avaliação dos Resultados
Contratar empresa terceirizada para implantação do laboratório de próteses dentária municipal.	Empresa contratada	DAB/SB	2º	100%	Sim	

PREFEITURA MUNICIPAL DO NATAL
SECRETARIA MUNICIPAL DE SAÚDE

Nº	Descrição da Meta	Indicador para monitoramento e avaliação da meta	Meta Plano (2022-2025)	Meta Prevista para 2022	% Meta alcançada da PAS
62	Credenciar os 03 CEOS do município na rede de atenção a pacientes com deficiência.	Número de CEOS credenciados redes de atenção a pacientes com deficiência	03	01	0

Ações	Indicador	Responsável	Prazo (Quadrimestre)	Resultado Alcançado	Ação Alcançada (Sim/Não/Parcial)	Avaliação dos Resultados
Elaborar 1 projeto de solicitação de credenciamento dos 03 CEOS do município na rede de atenção a pacientes com deficiência. junto ao Ministério da Saúde	Projeto elaborado	DAB/SB	2 º	0	Não	Coordenação de odontologia em processo de transição por motivo de mudança de condução da coordenação
Realizar estudo para dimensionamento da carga horária e da necessidade de especialistas necessários ao credenciamento dos CEOS na rede de atenção a pacientes com deficiência.	Estudo realizado	DAB/SB - DGETS	2º	100%	Sim	

Nº	Descrição da Meta	Indicador para monitoramento e avaliação da meta	Meta Plano (2022-2025)	Meta Prevista para 2022	% Meta alcançada da PAS
63	Ampliar para 5 o número de referências para radiologia odontológica através da implantação de 01 nova referência.	Número de referências radiológicas para a odontologia implantadas	04	01	0

Ações	Indicador	Responsável	Prazo (Quadrimestre)	Resultado Alcançado	Ação Alcançada (Sim/Não/Parcial)	Avaliação dos Resultados
Adquirir 01 equipamento de raio-x para implantação de 01 nova referência na UPA de Pajuçara.	Equipamentos adquiridos	DAB/SB	2º	0	Não	Deverá ser feito estudo de viabilidade técnica e orçamentária

Objetivo Estratégico 1.8: Ampliar o acesso à Atenção Psicossocial da população em geral, de forma articulada com a Rede de Atenção Psicossocial (RAPS), com os demais pontos de atenção em saúde e com outros pontos intersetoriais.

Nº	Descrição da Meta	Indicador para monitoramento e avaliação da meta	Meta Plano (2022-2025)	Meta Prevista para 2022	% Meta alcançada da PAS
64	Ampliar o acesso aos serviços especializados em reabilitação com 01 CER TIPO II na Zona Norte.	Número de CER TIPO II implantado na zonanorte	01	01	0

PREFEITURA MUNICIPAL DO NATAL
SECRETARIA MUNICIPAL DE SAÚDE

Ações	Indicador	Responsável	Prazo (Quadrimestre)	Resultado Alcançado	Ação Alcançada (Sim/Não/Parcial)	Avaliação dos Resultados
Implantação do Centro Especializado em Reabilitação- CER tipo II.	CER implantado	DAE/DIFIT	3º	30%	Parcial	A reforma e ampliação da Policlínica Norte em CER tipo II segue sendo realizada.
Reforma e ampliação da Policlínica da Zona Norte.	Percentual de monitoramento da obra	DAE/DIFIT	3º	30%	Parcial	A reforma e ampliação da Policlínica Norte em CER tipo II segue sendo realizada.

Nº	Descrição da Meta	Indicador para monitoramento e avaliação da meta	Meta Plano (2022-2025)	Meta Prevista para 2022	% Meta alcançada da PAS
65	Adquirir 100% dos equipamentos para estruturar e equipar o CER TIPO II na Zona Norte	Percentual de equipamentos adquiridos para estruturar eequipar o CER TIPO II	100%	100%	20%

Ações	Indicador	Responsável	Prazo (Quadrimestre)	Resultado Alcançado	Ação Alcançada (Sim/Não/Parcial)	Avaliação dos Resultados
Aquisição de 100% equipamentos de reabilitação em fisioterapia, neurológica, neuropsicológica, física e motora	Percentual de aquisição	DAE	3º	20%	Parcial	O estudo para dimensionamento do equipamentos dos CER estão sendo realizados pelos responsáveis do serviço na SMS.
Aquisição de 100% mobiliários para estruturar o CER tipo II	Percentual de aquisição	DAE	3º	20%	Parcial	O estudo para dimensionamento do equipamentos dos CER estão sendo realizados pelos responsáveis do serviço na SMS.

PREFEITURA MUNICIPAL DO NATAL
SECRETARIA MUNICIPAL DE SAÚDE

Nº	Descrição da Meta	Indicador para monitoramento e avaliação da meta	Meta Plano (2022-2025)	Meta Prevista para 2022	% Meta alcançada da PAS
66	Ampliar o acesso aos serviços especializados em reabilitação com 01 CER TIPO III.	Número de CER TIPO III implantado na zona leste	01	-	50%

Ações	Indicador	Responsável	Prazo (Quadrimestre)	Resultado Alcançado	Ação Alcançada (Sim/Não/Parcial)	Avaliação dos Resultados
Elaborar proposta para implantação do CER tipo III na Zona Leste	Proposta elaborada	DAE	3º	50%	Parcial	O estudo vem sendo realizado para a possibilidade da implantação e ampliação do CER na Zona Leste.

Nº	Descrição da Meta	Indicador para monitoramento e avaliação da meta	Meta Plano (2022-2025)	Meta Prevista para 2022	% Meta alcançada da PAS
67	Dotar 100% das unidades da rede municipal de dispositivos de acessibilidade para o acolhimento as pessoas com dificuldade de locomoção.	Percentual de unidades dotadas para dispositivos de acessibilidade para o acolhimento às pessoas com dificuldade de locomoção	100	100	0

PREFEITURA MUNICIPAL DO NATAL
SECRETARIA MUNICIPAL DE SAÚDE

Ações	Indicador	Responsável	Prazo (Quadrimestre)	Resultado Alcançado	Ação Alcançada (Sim/Não/Parcial)	Avaliação dos Resultados
Dotar 11 UBS de dispositivo de acessibilidade (Vale Dourado e Anexo, Alecrim e Guarita, Bom Pastor, KM6, Mirassol, José Sarney, Cidade Praia, Jiqui e Planalto)	Percentual de unidades dotadas de dispositivo	DIFT	3º	1	PARCIAL	Foi realizado na UBS Mirassol
Dotar 03 Unidades de atenção especializada de dispositivos de acessibilidade (APTAD, CAPS Oeste, Residência Terapêutica Leste)	Percentual de unidades dotadas de dispositivo	DIFT	3º	0	NÃO	AÇÃO PARA 2023

Nº	Descrição da Meta	Indicador para monitoramento e avaliação da meta	Linha Base	Meta Plano (2022-2025)	Meta Prevista para 2022	% Meta alcançada da PAS
68	Dotar em até 70% as unidades da rede municipal de saúde de acessibilidade para o acolhimento integral das pessoas, independente de idade, estatura ou limitação de mobilidade	Percentual de unidades da rede de atenção municipal com acessibilidade para acolhimento integral.	58	70	10	0

PREFEITURA MUNICIPAL DO NATAL
SECRETARIA MUNICIPAL DE SAÚDE

Ações	Indicador	Responsável	Prazo (Quadrimestre)	Resultado Alcançado	Ação Alcançada (Sim/Não/Parcial)	Avaliação dos Resultados
Reforma de 03 unidades especializadas, contemplando acessibilidade (Maternidade Leide Morais, CRO Morton Mariz e Policlínica Oeste)	Percentual de unidades reformadas	DIFT	3º	1	PARCIAL	Foi realizado na Leide Morais

Nº	Descrição da Meta	Indicador para monitoramento e avaliação da meta	Meta Plano (2022-2025)	Meta Prevista para 2022	% Meta alcançada da PAS
69	Dotar em 100% os prédios administrativos de dispositivos de acessibilidade.	Percentual de prédios administrativos com dispositivos de acessibilidade	100	100	0

Ações	Indicador	Responsável	Prazo (Quadrimestre)	Resultado Alcançado	Ação Alcançada (Sim/Não/Parcial)	Avaliação dos Resultados
Dotar de dispositivo de acessibilidade 02 prédios administrativos (Sede Distrito Norte II, Setor Transporte/PRAE)	Percentual de prédios administrativos com dispositivos de acessibilidade	DIFT	3º	1	PARCIAL	Foi realizado no setor de transporte

Objetivo Estratégico 1.9: Ampliar o acesso e qualificar a assistência especializada, através da estruturação e manutenção dos serviços, do fortalecimento do serviço móvel de urgência e emergência (SAMU) e transporte sanitário; garantindo um atendimento de qualidade à população

Nº	Descrição da Meta	Indicador para monitoramento e avaliação da meta	Meta Plano (2022-2025)	Meta Prevista para 2022	% Meta alcançada da PAS
70	Aquisição de 03 ambulâncias de suporte básico e 01 de avançado, para ampliar o serviço de transporte sanitário municipal.	Número de ambulâncias de suporte avançado de suporte básico adquiridos.	03	01	0

Ações	Indicador	Responsável	Prazo (Quadrimestre)	Resultado Alcançado	Ação Alcançada (Sim/Não/Parcial)	Avaliação dos Resultados
Adquirir 01 ambulância para o transporte sanitário para pessoas com dificuldade de locomoção.	Ambulância adquirida	DAE	3º	0	Não	Em 2022 houve a renovação de 14 ambulâncias no SAMU natal.

Nº	Descrição da Meta	Indicador para monitoramento e avaliação da meta	Meta Plano (2022-2025)	Meta Prevista para 2022	% Meta alcançada da PAS
71	Reduzir o tempo resposta de atendimento do SAMU 192 em 20%, sendo 5% ao ano.	Percentual de redução do tempo resposta no atendimento do SAMU 192.	20%	5%	80%

PREFEITURA MUNICIPAL DO NATAL
SECRETARIA MUNICIPAL DE SAÚDE

Ações	Indicador	Responsável	Prazo (Quadrimestre)	Resultado Alcançado	Ação Alcançada (Sim/Não/Parcial)	Avaliação dos Resultados
Aquisição de pneus para todas as Ambulâncias	Pneus adquiridos	DAE/DAD	2º	100%	Sim	-
Manter as bases descentralizada, para diminuição do tempo resposta do SAMU	Bases em funcionamento.	DAE/DAD	1º, 2º e 3º	100%	Sim	-
Construção de 3 Bases Descentralizadas.	Bases construídas.	DAE/DAD	1º, 2º e 3º	50%	Parcial	Os projetos para construção das bases foram realizados em 2022, aguardando o processo para execução.

Nº	Descrição da Meta	Indicador para monitoramento e avaliação da meta	Meta Plano (2022-2025)	Meta Prevista para 2022	% Meta alcançada da PAS
72	Adquirir 02 ambulâncias básicas e 01 ambulância de suporte avançado para o SAMU	Número de ambulâncias adquiridas para o SAMU	03	01	13

Ações	Indicador	Responsável	Prazo (Quadrimestre)	Resultado Alcançado	Ação Alcançada (Sim/Não/Parcial)	Avaliação dos Resultados
Aquisição de 1 ambulância de suporte avançado para o SAMU.	Ambulância adquirida	DAE/SAMU	3°	6	Sim	Aquisição de 6 ambulância de suporte avançado para o SAMU.
Renovação de frota de 11 ambulâncias para o SAMU	Ambulância adquirida	DAE/SAMU	3°	7	Sim	Aquisição de 7 ambulância suporte básico para o SAMU.

PREFEITURA MUNICIPAL DO NATAL
SECRETARIA MUNICIPAL DE SAÚDE

Nº	Descrição da Meta	Indicador para monitoramento e avaliação da meta	Meta Plano (2022-2025)	Meta Prevista para 2022	% Meta alcançada da PAS
73	Renovação de frota de 11 ambulâncias para o SAMU	Número de ambulâncias renovadas para o SAMU	11	03	100%

Ações	Indicador	Responsável	Prazo (Quadrimestre)	Resultado Alcançado	Ação Alcançada (Sim/Não/Parcial)	Avaliação dos Resultados
Aquisição de 6 Ambulâncias de Suporte Avançado para renovar a frota do SAMU Natal.	Ambulâncias adquiridas.	DAE/SAMU	3º	6	Sim	-
Aquisição de 7 Ambulâncias de Suporte Básico para renovar a frota do SAMU Natal.	Ambulâncias adquiridas.	DAE/SAMU	3º	7	Sim	-

Nº	Descrição da Meta	Indicador para monitoramento e avaliação da meta	Meta Plano (2022-2025)	Meta Prevista para 2022	% Meta alcançada da PAS
74	Implantar o prontuário eletrônico nos 30 serviços da atenção especializada.	Número de serviços com o prontuário eletrônico implantado.	30	-	30%

PREFEITURA MUNICIPAL DO NATAL
SECRETARIA MUNICIPAL DE SAÚDE

Ações	Indicador	Responsável	Prazo (Quadrimestre)	Resultado Alcançado	Ação Alcançada (Sim/Não/Parcial)	Avaliação dos Resultados
Adquirir computadores e equipamentos ativos de rede (switch/roteador) para os serviços de Atenção Especializada.	Percentual de aquisição.	DAE/USINFO	3º	80%	Parcial	Foi distribuido computadores em algumas unidades da rede.
Manutenção e implantação nos serviços que necessitam de cabeamento.	Percentual de realização.	DAE/USINFO	3º	30%	Parcial	É necessário fazer um estudo dos serviços que necessitam, mas muitos já possuem.
Realizar a Implantação do Prontuário Eletrônico em todos os serviços de Atenção Especializada.	Percentual de implantação.	DAE/USINFO	3º	0	Não	Em 2022 foi realizada uma compra de computadores para incorporar os serviços da saúde.

Nº	Descrição da Meta	Indicador para monitoramento e avaliação da meta	Meta Plano (2022-2025)	Meta Prevista para 2022	% Meta alcançada da PAS
75	Reestruturar 30% da frota do PRAE para melhor atendimento domiciliar e demais serviços da rede de atenção a saúde	Percentual de estruturação da frota do PRAEpara melhorar o atendimento domiciliar	30%	7,5%	40%

Ações	Indicador	Responsável	Prazo (Quadrimestre)	Resultado Alcançado	Ação Alcançada (Sim/Não/Parcial)	Avaliação dos Resultados
Realizar manutenção nos veículos da frota do PRAE para melhor atender as demandas da população.	Veículos com manutenção realizada	DAE	3°	40%	Parcial	É realizada a manutenção de acordo com a necessidade.

Objetivos Estratégico 1.10: Assegurar e realizar estruturação física e manutenção da rede própria da atenção primária e da atenção especializada em saúde, incluindo construção, reforma, ampliação e manutenção de unidades básicas de saúde, e assim manter o atendimento da população.

Nº	Descrição da Meta	Indicador para monitoramento e avaliação da meta	Meta Plano (2022-2025)	Meta Prevista para 2022	% Meta alcançada da PAS
76	Adequar a estrutura física de 100% unidades básicas de saúde da rede municipal para acessibilidade e acolhimento às pessoas com dificuldade de locomoção.	Número de unidades básicas de saúde da rede municipal adequadas para acessibilidade e acolhimento às pessoas com dificuldade de locomoção.	100	100	0

Ações	Indicador	Responsável	Prazo (Quadrimestre)	Resultado Alcançado	Ação Alcançada (Sim/Não/Parcial)	Avaliação dos Resultados
05 UBS de acessibilidade integral (Quintas, Planície das Mangueiras, Santarém, Igapó, Bairro Nordeste)	Número de UBS reformadas	DIFT/DAB	3º	1	PARCIAL	Realizado na UBS Planície das Mangueiras

PREFEITURA MUNICIPAL DO NATAL
SECRETARIA MUNICIPAL DE SAÚDE

Nº	Descrição da Meta	Indicador para monitoramento e avaliação da meta	Meta Plano (2022-2025)	Meta Prevista para 2022	% Meta alcançada da PAS
77	Realizar anualmente a manutenção da estrutura física de 100% das unidades básicas de saúde.	Percentual de unidades básicas de saúde com manutenção da estrutura física realizada.	100%	100%	0

Ações	Indicador	Responsável	Prazo (Quadrimestre)	Resultado Alcançado	Ação Alcançada (Sim/Não/Parcial)	Avaliação dos Resultados
Realizar manutenção da estrutura física adequada da rede de saúde (própria e locada) nos 5 distritos sanitários de saúde e sedes administrativas	100% da rede de saúde com manutenção da estrutura física realizada conforme solicitação	DIFT/DAB	1º, 2º e 3º	90%	PARCIAL	Em andamento

Nº	Descrição da Meta	Indicador para monitoramento e avaliação da meta	Meta Plano (2022-2025)	Meta Prevista para 2022	Unidade de Medida
78	Estruturar anualmente o serviço do SAE-NATAL com equipamentos e materiais permanentes.	Número de SAE estruturado anualmente com equipamentos e materiais	01	01	Número

		permanentes			

Ações	Indicador	Responsável	Prazo (Quadrimestre)	Resultado Alcançado	Ação Alcançada (Sim/Não/Parcial)	Avaliação dos Resultados
Estruturação farmácia do SAE	Percentual da estruturação	DAB				
Aquisição de materiais hospitalares para estruturação do SAE	Materiais adquiridos	DAB				

Objetivos Estratégico 1.10: Assegurar e realizar estruturação física e manutenção da rede própria da atenção primária e da atenção especializada em saúde, incluindo construção, reforma, ampliação e manutenção de unidades básicas de saúde, e assim, manter o atendimento da população.

PREFEITURA MUNICIPAL DO NATAL
SECRETARIA MUNICIPAL DE SAÚDE

Nº	Descrição da Meta	Indicador para monitoramento e avaliação da meta	Meta Plano (2022-2025)	Meta Prevista para 2022	% Meta alcançada da PAS
79	Adequar em 100% a estrutura física da atenção Especializada	Percentual de estruturação física da atenção especializada.	100%	100%	30%

Ações	Indicador	Responsável	Prazo (Quadrimestre)	Resultado Alcançado	Ação Alcançada (Sim/Não/Parcial)	Avaliação dos Resultados
Adequar estrutura física da Policlínica Norte.	Policlínica adequada	DAE/DIFIT	3°	10%	Parcial	Está havendo a ampliação do CER tipo II.
Realizar manutenção nas estruturas físicas das UPAS.	Manutenção das UPAS	DAE/DIFIT	3°	50%	Parcial	As manutenções foram realizadas em parte das unidades, melhorando o visual da unidade.

Nº	Descrição da Meta	Indicador para monitoramento e avaliação da meta	Meta Plano (2022-2025)	Meta Prevista para 2022	% Meta alcançada da PAS
80	Implantar 01 central de esterilização	Número de central de esterilização implantada	01	01	0

PREFEITURA MUNICIPAL DO NATAL
SECRETARIA MUNICIPAL DE SAÚDE

Ações	Indicador	Responsável	Prazo (Quadrimestre)	Resultado Alcançado	Ação Alcançada (Sim/Não/Parcial)	Avaliação dos Resultados
Aquisição de autoclaves para o pleno funcionamento da Central de Esterilização.	Autoclaves adquiridas	DAE	3°	0	Não	Alguns serviços possuem autoclaves para esterilização.
Implantação de 1 central de esterelização.	Implantação do serviço.	DAE/ASPLAN/ DIFIT	3°	0	Não	Deve haver um estudo para essa implantação.

Nº	Descrição da Meta	Indicador para monitoramento e avaliação da meta	Meta Plano (2022-2025)	Meta Prevista para 2022	% Meta alcançada da PAS
81	Implantar 01 centro de referência da mulher	Número de centro de referência da mulher implantado.	01	01	0

Ações	Indicador	Responsável	Prazo (Quadrimestre)	Resultado Alcançado	Ação Alcançada (Sim/Não/Parcial)	Avaliação dos Resultados
Elaborar projeto para para o centro de referência da mulher	Projeto elaborado	DAE/ASPLAN/ DIFIT	3º	10%	Parcial	Foi realizada a compra por emenda de uma ultrassonagrafia.

PREFEITURA MUNICIPAL DO NATAL
SECRETARIA MUNICIPAL DE SAÚDE

Nº	Descrição da Meta	Indicador para monitoramento e avaliação da meta	Meta Plano (2022-2025)	Meta Prevista para 2022	% Meta alcançada da PAS
82	Construir e colocar em funcionamento o novo hospital municipal geral para unificar o acesso a rede de média e alta complexidade nas especialidades.	01 hospital construído com especialidades unificadas 01 Hospital em pleno fucionamento.	01	-	0

Ações	Indicador	Responsável	Prazo (Quadrimestre)	Resultado Alcançado	Ação Alcançada (Sim/Não/Parcial)	Avaliação dos Resultados
Elaboração do projeto de estruturação do novo Hospital Municipal de Natal.	Projeto elaborado	DAE/DIFIT	3º	10%	Parcial	O processo para a construção do Hospital está tramitando.

Nº	Descrição da Meta	Indicador para monitoramento e avaliação da meta	Meta Plano (2022-2025)	Meta Prevista para 2022	% Meta alcançada da PAS
83	Realizar anualmente manutenção **corretiva** da estrutura física de 100% da rede municipal de saúde e prédios administrativos.	Percentual das unidades de saúde e prédios administrativos com manutenção corretiva realizada anualmente.	100%	100%	60%

PREFEITURA MUNICIPAL DO NATAL
SECRETARIA MUNICIPAL DE SAÚDE

Ações	Indicador	Responsável	Prazo (Quadrimestre)	Resultado Alcançado	Ação Alcançada (Sim/Não/Parcial)	Avaliação dos Resultados
Realizar manutenção predial corretiva para unidades de saúde Unidades que tiveram reforma no ano de 2022 e prédios administrativos	Percentual das unidades de saúde e prédios administrativos com manutenção corretiva realizada conforme solicitação.	DIFT/DAB/ DAE	1º, 2º, 3º	90%	PARCIAL	
Realizar manutenção e recarga de extintores periódicas da rede de saúde conforme legislação vigente	100% da rede de saúde com manutenção e recarga de extintores periódica	DIFT/SAD-LAF	1°, 2° e 3°	100%	SIM	
Realizar manutenção preventiva e corretiva de plataforma elevatória, elevador e monta carga.	100% das solicitações das unidades atendidas	DIFT/SAD-LAF	1°, 2° e 3°	100%	SIM	
Realizar manutenção preventiva e corretiva de grupos geradores	Percentual das unidades de saúde e prédios administrativos com manutenção corretiva realizada conforme solicitação	DIFT/SAD-LAF	1°, 2° e 3°	100%	SIM	
Realizar manutenção preventiva e corretiva de Câmara Frigorífica	Percentual das unidades de saúde e prédios administrativos com manutenção corretiva realizada conforme solicitação	DIFT/SAD-LAF	1°, 2° e 3°	100%	SIM	
Realizar manutenção preventiva e corretiva de gás de cozinha (GLP)	Percentual das unidades de saúde e prédios administrativos com manutenção corretiva realizada conforme solicitação	DIFT	1°, 2° e 3°	0	NÃO	FASE DE CONTRATAÇÃO

PREFEITURA MUNICIPAL DO NATAL
SECRETARIA MUNICIPAL DE SAÚDE

Ações	Indicador	Responsável	Prazo (Quadrimestre)	Resultado Alcançado	Ação Alcançada (Sim/Não/Parcial)	Avaliação dos Resultados
Realizar manutenção preventiva e corretiva de gases medicinais	Percentual das unidades de saúde e prédios administrativos com manutenção corretiva realizada conforme solicitação	DIFT	1°, 2° e 3°	100%	SIM	
Realizar manutenção corretiva em motores para portão deslizante.	Percentual das unidades de saúde e prédios administrativos com manutenção corretiva realizada conforme solicitação	DIFT	1°, 2° e 3°	100%	SIM	
Realizar manutenção corretiva em bombas de combate a incêndio	Percentual das unidades de saúde e prédios administrativos com manutenção corretiva realizada conforme solicitação	DIFT/SAD-LAF	3°	0	NÃO	
Realizar serviços de esgotamento e limpeza de fossas das unidades da rede de saúde	100% das solicitações das unidades atendidas	DIFT	1°, 2° e 3°	100%	SIM	

Nº	Descrição da Meta	Indicador para monitoramento e avaliação da meta	Meta Plano (2022-2025)	Meta Prevista para 2022	% Meta alcançada da PAS
84	Realizar manutenção **preventiva** da estrutura física de 100% da rede municipal de saúde e prédios administrativos.	Percentual de manutenção preventiva realizada na estrutura física da rede municipal	100%	25%	0

PREFEITURA MUNICIPAL DO NATAL
SECRETARIA MUNICIPAL DE SAÚDE

Ações	Indicador	Responsável	Prazo (Quadrimestre)	Resultado Alcançado	Ação Alcançada (Sim/Não/Parcial)	Avaliação dos Resultados
Estruturar equipe especializada para execução de serviços de suporte técnico na área de engenharia e arquitetura	7 profissionais (5 engenheiros e 2 arquitetos) contratados	DIFT/DAD	1°, 2° e 3°	7	SIM	
Realizar manutenção predial preventiva para unidades de saúde e prédios administrativos	Percentual das unidades de saúde e prédios administrativos com manutenção corretiva realizada conforme solicitação	DIFT/ DISTRITOS SANITÁRIOS	1°, 2° e 3°	-	SIM	Realizado de acordo com a demanda
Realizar manutenção e recarga de extintores periódicas da rede de saúde conforme legislação vigente	100% da rede de saúde com manutenção e recarga de extintores periódica	DIFT/SAD-LAF	1°, 2° e 3°	100%	SIM	
Realizar manutenção preventiva e corretiva de plataforma elevatória, elevador e monta carga.	100% das solicitações das unidades atendidas	DIFT/SAD-LAF	1°, 2° e 3°	100%	SIM	
Realizar manutenção preventiva e corretiva de grupos geradores	Percentual das unidades de saúde e prédios administrativos com manutenção corretiva realizada conforme solicitação	DIFT/SAD-LAF	1°, 2° e 3°	100%	SIM	
Realizar manutenção preventiva e corretiva de Câmara Frigorífica	Percentual das unidades de saúde e prédios administrativos com manutenção corretiva realizada conforme solicitação	DIFT/SAD-LAF	1°, 2° e 3°	100%	SIM	

PREFEITURA MUNICIPAL DO NATAL
SECRETARIA MUNICIPAL DE SAÚDE

Ações	Indicador	Responsável	Prazo (Quadrimestre)	Resultado Alcançado	Ação Alcançada (Sim/Não/Parcial)	Avaliação dos Resultados
Realizar manutenção preventiva e corretiva de gás de cozinha (GLP)	Percentual das unidades de saúde e prédios administrativos com manutenção corretiva realizada conforme solicitação	DIFT	1°, 2° e 3°	0	NÃO	
Realizar manutenção preventiva e corretiva de gases medicinais	Percentual das unidades de saúde e prédios administrativos com manutenção corretiva realizada conforme solicitação	DIFT	1°, 2° e 3°	100%	SIM	
Realizar fornecimento de água potável para suprir a necessidade da rede municipal de saúde	Percentual das unidades de saúde e prédios administrativos com manutenção corretiva realizada conforme solicitação	DIFT	1°, 2° e 3°	100%	SIM	
Realizar serviços de lavagem de reservatórios nas unidades da rede de saúde	Percentual das unidades de saúde e prédios administrativos com manutenção corretiva realizada conforme solicitação	DIFT	1°, 2° e 3°	0	NÃO	Em fase de contratação
Realizar serviços de dedetização e descupinização das unidades da rede de saúde	Percentual das unidades de saúde e prédios administrativos com manutenção corretiva realizada conforme solicitação	DIFT	1°, 2° e 3°	100%	SIM	
Serviço de capina, limpeza e remoção de material inogânico dos estabelecimentos de saúde	100% das solicitações das unidades atendidas	DIFT	1°, 2° e 3°	80%	PARCIAL	Sem contrato vigente

PREFEITURA MUNICIPAL DO NATAL
SECRETARIA MUNICIPAL DE SAÚDE

Ações	Indicador	Responsável	Prazo (Quadrimestre)	Resultado Alcançado	Ação Alcançada (Sim/Não/Parcial)	Avaliação dos Resultados
Garantir grupos geradores para unidades especializadas e administrativas	Grupos geradores disponibilizados em pleno funcionamento em 100% das unidades especializadas e administrativas	DIFT/SAD LAF	1°, 2° e 3°	100%	SIM	

Nº	Descrição da Meta	Indicador para monitoramento e avaliação da meta	Meta Plano (2022-2025)	Meta Prevista para 2022	% Meta alcançada da PAS
85	Realizar anualmente manutenção preventiva e corretiva de 100% dos equipamentos médico-hospitalares da rede municipal de saúde.	Percentual dos equipamentos médico-hospitalares da rede municipal com manutenção preventiva e corretiva realizada anualmente	100%	100%	70%

Ações	Indicador	Responsável	Prazo (Quadrimestre)	Resultado Alcançado	Ação Alcançada (Sim/Não/Parcial)	Avaliação dos Resultados
Realizar manutenção preventiva e corretiva em equipamentos de alta complexidade do tipo: laringoscópio, incubadora e ventilador mecânico (SAMU)	Percentual de manutenções preventivas e corretivas realizadas	DIFT /SMBM - DAE	1º,2º e 3º	100%	SIM	
Realizar manutenção corretiva e preventiva em equipamentos hospitalares: Laringoscópio, Eletrocardiógrafo, Otoscópio, Fotoforo, Destilador, Aspirador de Secreção, Ventilador Mecânico, Mesa Cirúrgica, Cardiotocógrafos.	Percentual de manutenções realizadas em equipamentos hospitalares	DIFT /SMBM - DAE	1º,2º e 3º	60%	PARCIAL	Em virtude de estarmos em contrato de cobertura

PREFEITURA MUNICIPAL DO NATAL
SECRETARIA MUNICIPAL DE SAÚDE

Ações	Indicador	Responsável	Prazo (Quadrimestre)	Resultado Alcançado	Ação Alcançada (Sim/Não/Parcial)	Avaliação dos Resultados
Realizar manutenção corretiva e preventiva em equipamentos: de esterilização-autoclaves e estufas.	Percentual de manutenção corretiva e preventiva realizada	DIFT /SMBM - DAE / DAB	1º,2º e 3º	90%	PARCIAL	Existem 02 auto-claves que necessitam de peças específicas
Realizar manutenção corretiva e preventiva em equipamentos: copa, cozinha industrial.	Percentual de manutenção corretiva e preventiva realizada	DIFT /SMBM - DAE / DAB	1º,2º e 3º	100%	SIM	
Realizar manutenção corretiva em equipamentos: eletrodomésticos:	Percentual de manutenção corretiva e preventiva realizada	DIFT /SMBM - DAE / DAB	1º,2º e 3º	0%	NÃO	PROCESSO EM TRÂMITE
Realizar manutenção corretiva em equipamentos: eletroeletrônicos.	Percentual de manutenção corretiva e preventiva realizada	DIFT / SMBM - DAE / DAB	1º,2º e 3º	0%	NÃO	PROCESSO EM TRÂMITE
Realizar manutenção corretiva em equipamentos: móveis e utensílios.	Percentual de manutenção corretiva e preventiva realizada	DIFT / SMBM - DAE / DAB	1º,2º e 3º	100%	SIM	
Realizar manutenção corretiva em equipamentos: fogões convencional e fogão industrial.	Percentual de manutenção corretiva e preventiva realizada	DIFT / SMBM - DAE / DAB	1º,2º e 3º	100%	SIM	
Realizar manutenção corretiva em equipamentos: negatoscópio.	Percentual de manutenção corretiva e preventiva realizada	DIFT / SMBM - DAE / DAB	1º,2º e 3º	0	NÃO	PROCESSO EM TRÂMITE
Realizar manutenção corretiva e preventiva em equipamentos: de esterilização-autoclaves Baumer.	Percentual de manutenção corretiva e preventiva realizada	DIFT / SMBM - DAE / DAB	1º,2º e 3º	100%	SIM	

PREFEITURA MUNICIPAL DO NATAL
SECRETARIA MUNICIPAL DE SAÚDE

Ações	Indicador	Responsável	Prazo (Quadrimestre)	Resultado Alcançado	Ação Alcançada (Sim/Não/Parcial)	Avaliação dos Resultados
Realizar manutenção corretiva e preventiva em equipamentos: equipamentos de fisioterapia.	Percentual de manutenção corretiva e preventiva realizada	DIFT(SMBM) / DAE	1º,2º e 3º	100%	SIM	
Realizar manutenção corretiva e preventiva em equipamentos: equipamentos de alta complexidade: foco cirúrgico, carro de anestesia e de urgência, etc.	Percentual de manutenção corretiva e preventiva realizada	DIFT(SMBM) / DAE	1º,2º e 3º	80%	PARCIAL	SEM COBERTURA CONTRATUAL
Realizar manutenção corretiva e preventiva em equipamentos: equipamentos de ultrassom.	Percentual de manutenção corretiva e preventiva realizada	DIFT(SMBM) / DAE	1º,2º e 3º	100%	SIM	
Realizar manutenção corretiva e preventiva em equipamentos maternos.	Percentual de manutenção corretiva e preventiva realizada	DIFT(SMBM) / DAE	1º,2º e 3º	100%	SIM	
Realizar manutenção corretiva e preventiva em equipamentos tensiômetro e estetoscópios.	Percentual de manutenção corretiva e preventiva realizada	DIFT(SMBM) / DAE	1º,2º e 3º	100%	SIM	
Realizar manutenção corretiva e preventivas em equipamentos odontológicos: gabinetes odontológicos.	Percentual de manutenção corretiva e preventiva realizada	DIFT(SMBM) / DAB	1º,2º e 3º	50%	PARCIAL	EM VIRTUDE DE ESTÁ SEM COBETURA
Realizar instalação com manutenção preventiva e corretiva de condicionadores de ar para atender a rede de atenção à saúde Contrato nº 192/2018	Percentual de manutenção corretiva e preventiva realizada	DIFT (SMBM)/ DAE/ DAB	1º,2º e 3º	100%	SIM	
Realizar manutenção corretiva e preventivas em equipamentos: aparelho de raio x.	Percentual de manutenção corretiva e preventiva	DIFT (SMBM) / DAE	1º,2º e 3º	100%	SIM	

PREFEITURA MUNICIPAL DO NATAL
SECRETARIA MUNICIPAL DE SAÚDE

Ações	Indicador	Responsável	Prazo (Quadrimestre)	Resultado Alcançado	Ação Alcançada (Sim/Não/Parcial)	Avaliação dos Resultados
	realizada					
Realizar manutenção corretiva e preventiva em equipamentos de clínica médica -média complexidade: e seus periféricos: oxímetro, foco ginecológico, colposcópio e dector fetal.	Percentual de manutenção corretiva e preventiva realizada	DIFT (SMBM) / DAE	1º,2º e 3º	100%	SIM	
Realizar manutenção corretiva e preventivas em equipamentos: cadeiras oftalmológicas e periféricos.	Percentual de manutenção corretiva e preventiva realizada	DIFT (SMBM) / DAE	1º,2º e 3º	100%	SIM	
Realizar manutenção corretiva e preventivas em equipamentos: balanças Adultas e pediátricas.	Percentual de manutenção corretiva e preventiva realizada	DIFT (SMBM) / DAE / DAB	1º,2º e 3º	100%	SIM	
Realizar manutenção corretiva em equipamentos: bomba d´agua.	Percentual de manutenção corretiva e preventiva realizada	DIFT (SMBM) / DAE / DAB	1º,2º e 3º	50%	PARCIAL	SEM COBERTURA CONTRATUAL
Realizar manutenção corretiva e preventivas em equipamentos: emissões otoacústicas.	Percentual de manutenção corretiva e preventiva realizada	DIFT (SMBM)/ DAE	1º,2º e 3º	100%	SIM	
Realizar manutenção corretiva em equipamentos próprios: condicionadores de ar CONT. 224/2015	Percentual de manutenção corretiva realizada	DIFT (SMBM) / DAE / DAB	1º,2º e 3º	0	NÃO	A REDE NÃO POSSUI MAIS CONDICIONADORES PRÓPRIOS
Realizar manutenção corretiva em equipamentos: forno micro-ondas.	Percentual de manutenção corretiva realizada	DIFT (SMBM) / DAE / DAB	1º,2º e 3º	0	NÃO	SEM DEMANDAS

PREFEITURA MUNICIPAL DO NATAL
SECRETARIA MUNICIPAL DE SAÚDE

Ações	Indicador	Responsável	Prazo (Quadrimestre)	Resultado Alcançado	Ação Alcançada (Sim/Não/Parcial)	Avaliação dos Resultados
Realizar manutenção corretiva e preventivas em equipamentos: detector digital	Percentual de manutenção corretiva e preventiva realizada	DIFT (SMBM)/ DAE	1º,2º e 3º	100%	SIM	
Realizar manutenção corretiva em equipamentos: máquina de gelo	Percentual de manutenção corretiva realizada	DIFT (SMBM)/ DAE	1º,2º e 3º	0	NÃO	SEM COBERTURA CONTRATUAL
Realizar manutenção corretiva e preventivas em equipamentos: oftalmologia.	Percentual de manutenção corretiva e preventiva realizada	DIFT (SMBM)/ DAE	1º,2º e 3º	100%	SIM	
Realizar manutenção corretiva em equipamentos: nebulizador portátil	Percentual de manutenção corretiva realizada	DIFT (SMBM)/ DAE	1º,2º e 3º	100%	SIM	
Realizar manutenção corretiva e preventiva em equipamentos: Cama Fawler Elétrica.	Percentual de manutenção corretiva e preventiva realizada	DIFT (SMBM)/ DAE	1º,2º e 3º	100%	SIM	
Realizar manutenção corretiva em equipamentos: POLTRONAS RECLINAVEIS "DO PAPAI"	Percentual de manutenção corretiva realizada	DIFT (SMBM)/ DAE / DAB	1º,2º e 3º	0	NÃO	SEM COBERTURA CONTRATUAL
Realizar manutenção corretiva em equipamentos: Bebedouro, geladeira e purificador.	Percentual de manutenção corretiva realizada	DIFT (SMBM)/ DAE / DAB	1º,2º e 3º	0	NÃO	SEM COBERTURA CONTRATUAL
Realizar manutenção corretiva e preventivas em equipamentos: compressor.	Percentual de unidades atendidas	DIFT (SMBM)/ DAE / DAB	1º,2º e 3º	100%	SIM	

PREFEITURA MUNICIPAL DO NATAL
SECRETARIA MUNICIPAL DE SAÚDE

Ações	Indicador	Responsável	Prazo (Quadrimestre)	Resultado Alcançado	Ação Alcançada (Sim/Não/Parcial)	Avaliação dos Resultados
Realizar manutenção corretiva em equipamentos: carro de detrito.	Percentual de manutenção corretiva realizada	DIFT (SMBM)/ DAE / DAB	1º,2º e 3º	100%	SIM	
Realizar manutenção corretiva em equipamentos: Geladeira, Frigobar e Freezers	Percentual de manutenção corretiva realizada	DIFT (SMBM)/ DAE / DAB	1º,2º e 3º	0	NÃO	SEM COBERTURA CONTRATUAL
Realizar manutenção corretiva em equipamentos de laboratório: Microscópio, Agitador, Centrifugar, Estufa, Banho Maria, Homogeneizador, Contador de celular, etc.	Percentual de manutenção corretiva realizada	DIFT (SMBM)/ DAE	1º,2º e 3º	0	NÃO	SEM COBERTURA CONTRATUAL
Realizar manutenção corretiva em equipamentos de laboratório: Aspiradores de Secreção Portáteis.	Percentual de manutenção corretiva realizada	DIFT (SMBM)/ DAE	1º,2º e 3º	100%	SIM	
Realizar manutenção corretiva em equipamentos: Empilhadeira do DLS.	Percentual de manutenção corretiva realizada	DIFT (SMBM)/ DAE	1º,2º e 3º	100%	SIM	
Realizar manutenção corretiva e preventiva em equipamentos de Fisioterapia: Eco, Parafina, Infravermelho, Tens, Ultrassom, Forno Bayer, Turbilhão e Bicicleta.	Percentual de manutenção corretiva e preventiva realizada	DIFT (SMBM)/ DAE	1º,2º e 3º	100%	SIM	
Realizar manutenção corretiva e preventivas em equipamentos: Raio x Portáteis.	Percentual de manutenção corretiva e preventiva realizada	DIFT (SMBM)/ DAE	1º,2º e 3º	100%	SIM	

PREFEITURA MUNICIPAL DO NATAL
SECRETARIA MUNICIPAL DE SAÚDE

Nº	Descrição da Meta	Indicador para monitoramento e avaliação da meta	Meta Plano (2022-2025)	Meta Prevista para 2022	% Meta alcançada da PAS
86	Realizar anualmente manutenção corretiva em 100% dos bens móveis dos prédios administrativos.	Percentual dos bens móveis dos prédios administrativos com manutenção e corretiva realizada anualmente.	100%	100%	0

Ações	Indicador	Responsável	Prazo (Quadrimestre)	Resultado Alcançado	Ação Alcançada (Sim/Não/Parcial)	Avaliação dos Resultados
Realizar manutenção predial corretiva para os prédios administrativos	Prédios administrativos com manutenção corretiva realizada conforme solicitação	DIFT/ DISTRITOS SANITÁRIOS	1°, 2° e 3°	90%	PARCIAL	Realizado de acordo com a demanda

PREFEITURA MUNICIPAL DO NATAL
SECRETARIA MUNICIPAL DE SAÚDE

Nº	Descrição da Meta	Indicador para monitoramento e avaliação da meta	Linha Base	Meta Plano (2022-2025)	Meta Prevista para 2022	% Meta alcançada da PAS
87	Realizar 75% das obras (construções, reformas e ampliações) previstas para atender as necessidades de adequação e organização da rede municipal de saúde.	Percentual de obras realizadas	13%	75%	10%	

PREFEITURA MUNICIPAL DO NATAL
SECRETARIA MUNICIPAL DE SAÚDE

Ações	Indicador	Responsável	Prazo (Quadrimestre)	Resultado Alcançado	Ação Alcançada (Sim/Não/Parcial)	Avaliação dos Resultados
Realizar o pagamento de taxas e emolumentos (Corpo de Bombeiros, ART e RRT).	100% das obras realizadas pela SMS com pagamento das taxas para legalização	DIFT/SAD-LAF	1°, 2° e 3°	0	NÃO	
Construir unidades básicas de saúde (via emenda ou cadastro no Requalifica)	04 unidades básicas de saúde construídas (Dix Sept Rosado, Vila Paraíso, Alto da Torre e Village de Prata)	DIFT/ SAD-LAF	3º	1		Construído a UBS Alto da Torre
Ampliar 02 das unidades básicas de saúde próprias (via emenda ou cadastro no Requalifica)	02 unidade básica de saúde ampliada (UM Mãe Luiza, Igapó)	DIFT/ SAD-LAF	3º	0	PARCIAL	Ampliado a UBS DE Igapo
Reformar as unidades básicas de saúde, contemplando a acessibilidade precedida de planejamento com a participação das equipes das unidades a serem reformadas	07 unidades básicas de saúde reformadas (Bairro Nordeste, Planície da Mangueiras, Quintas II, Santarém, Igapó, Bom Pastor e Mirassol)	DIFT/ SAD-LAF	3º	2	PARCIAL	Reformado as UBS de Planície da Mangueiras e Mirassol
Adequar os Consultórios das unidades básicas de saúde para equiparar a quantidade de consultórios com o número de equipes de Saúde da família existente (USF Bom Pastor e Cidade Nova)	02 consultórios odontológicos das unidades básicas de saúde adequados	DIFT/DAB	3º	0	NÃO	Ação para 2023
Construir 01 polo da academia da saúde (Leste)	01 polo de academia da saúde construído	DIFT/SAD-LAF	3º	0	Não	
Reformar e Ampliar o Centro de Controle de Zoonoses (CCZ) - convênio/MS	Centro de Controle de Zoonoses reformado	DIFT/SAD-LAF	3º	0	Não	Foi realizado o p rojeto
Construção Sumidouro UPA Pajuçara	Sumidouro construído	DIFT/DAE	3º	0	NÃO	Ação para 2023

PREFEITURA MUNICIPAL DO NATAL
SECRETARIA MUNICIPAL DE SAÚDE

Ações	Indicador	Responsável	Prazo (Quadrimestre)	Resultado Alcançado	Ação Alcançada (Sim/Não/Parcial)	Avaliação dos Resultados
Reformar a Policlínica Leste para implantação do Centro de Imagem	Policlínica Leste reformada	DIFT/DAE	3º	0	NÃO	Ação para 2023
Construir 01 unidade escola	01 Unidade Escola construída	DIFT	3º	0	NÃO	Ação para 2023
Aquisição de imóveis para funcionamento de unidades básicas de saúde	01 Imóvel para funcionamento de UBS adquirido	DIFT/DISTRITO	3º	0	NÃO	Ação para 2023
Ampliar o CER e reformar Policlínica Norte	01 Policlínica reformada e 01 CER ampliado	DIFT/DAE	3º	0	PARCIAL	Em andamento
Reformar 01 Maternidade (Leide Morais)	01 maternidade reformada	DIFT/DAE	3º	1	SIM	
Ampliação do Hospital dos Pescadores	01 hospital ampliado	DIFT/DAE	3º	0	PARCIAL	Em andamento
Reformar instalações elétricas de 02 UPAS (Pajuçara, Potengi)	02 UPAS reformadas	DIFT/DAE	3º	0	NÃO	Em fase de licitação
Reformar instalações elétricas de 03 UBS (Nova Natal, Felipe Camarão II, Nova Descoberta)	04 UBS reformadas	DIFT/DAB	3º	0	NÃO	Em fase de licitação
Reformar prédio público (antigo INSS) para sediar a SMS e adequar imóvel público para estacionamento da sede.	Prédio público reformado	DIFT/SAD LAF	3º	0	NÃO	Em andamento
Construção de Base descentralizada do SAMU	04 Bases descentralizadas construídas	DIFT/DAE	3º	0	NÃO	Ação para 2023

PREFEITURA MUNICIPAL DO NATAL
SECRETARIA MUNICIPAL DE SAÚDE

Ações	Indicador	Responsável	Prazo (Quadrimestre)	Resultado Alcançado	Ação Alcançada (Sim/Não/Parcial)	Avaliação dos Resultados
Construção do Hospital Veterinário Dia CCZ Norte	Hospital construído	DIFT/DVS	3º	0	NÃO	
Recuperação de Caixas d'água em 05 UBS	05 Caixas d'água recuperadas	DIFT/DAB	3º	1	PARCIAL	Recuperada a da UBS Pedra do Sino
Construção dormitórios UPA Pajuçara	Dormitórios construídos	DIFT/DAE	3º	DAE	NÃO	Ação para 2023

Nº	Descrição da Meta	Indicador para monitoramento e avaliação da meta	Linha Base	Meta Plano (2022-2025)	Meta Prevista para 2022	% Meta alcançada da PAS
88	Dotar em 100% a rede municipal de saúde de instalações de combate à incêndios e pânico.	Percentual de unidades de saúde com instalações de combate a incêndio e pânico.	10%	100%	100%	100

PREFEITURA MUNICIPAL DO NATAL
SECRETARIA MUNICIPAL DE SAÚDE

Ações	Indicador	Responsável	Prazo (Quadrimestre)	Resultado Alcançado	Ação Alcançada (Sim/Não/Parcial)	Avaliação dos Resultados
Contratar empresa para desenvolver projetos de prevenção e combate a incêndio para unidades da atenção especializada	01 empresa contratada	DIFT/DAE	3º	1	SIM	
Desenvolver projetos de prevenção e combate a incêndio para unidades da atenção primária	Projetos desenvolvidos	DIFT	3º	1	SIM	

EIXO I: CONSOLIDAÇÃO DOS PRINCÍPIOS DO SUS	
DIRETRIZ ASSOCIADA	**Diretriz 2:** Assegurar recursos financeiros em âmbito municipal para financiar a implementação da Política Municipal de Saúde Mental (PMSM) em conformidade com a Lei 10.216/2001, com adequada alocação de recursos para a manutenção e ampliação dos serviços da RAPS, criando estratégia e arranjos tecnológicos, de fácil acesso por usuários/as, trabalhadores/as e gestores/as, conselhos, ouvidoria e outras órgãos de fiscalização e controle público, assegurando transparência das fontes e a correspondente destinação e aplicação dos recursos

Objetivo Estratégico 2.1: Fortalecer o papel dos Centros de Atenção Psicossocial - CAPS na atenção à crise, com ênfase no compartilhamento do cuidado em rede e na participação dos usuários/as e sua rede de apoio, como forma de estimular o protagonismo e autonomia no processo de cuidado em saúde

Nº	Descrição da Meta	Indicador para monitoramento e avaliação da meta	Linha Base	Meta Plano (2022-2025)	Meta Prevista para 2022	% Meta alcançada da PAS
89	Identificar e referenciar anualmente 100% dos casos de sofrimento psíquico em crianças e adolescentes atendidos na rede pú blica de urgência e emergência no território de Natal.	Percentual dos casos de sofrimento psíquico em crianças e adolescentes atendidos na rede pública urgência e emergência identificados e referenciados.	5	100%	100%	20%

Ações	Indicador	Responsável	Prazo (Quadrimestre)	Resultado Alcançado	Ação Alcançada (Sim/Não/Parcial)	Avaliação dos Resultados
Mapear as crianças em sofrimento psíquico agudo atendidas nas unidades de urgência e emergência para referenciarmos juntamente a Regulação, ao CAPS infanto-juvenil ou demais positivos necessários ao PTS da criança.	Mapeamento dos casos.	DAE	3°	20%	Parcial	É realizado o referenciamento, mas não há um mapeamento desses casos.

PREFEITURA MUNICIPAL DO NATAL
SECRETARIA MUNICIPAL DE SAÚDE

Nº	Descrição da Meta	Indicador para monitoramento e avaliação da meta	Linha Base	Meta Plano (2022-2025)	Meta Prevista para 2022	% Meta alcançada da PAS
90	Acompanhamento integral de 100% das crianças e adolescentes acolhidas na RAPS.	Percentual de crianças e adolescentes em sofrimento psíquico acolhidas e com acompanhamento integral na RAPS.	2	100%	100%	60%

Ações	Indicador	Responsável	Prazo (Quadrimestre)	Resultado Alcançado	Ação Alcançada (Sim/Não/Parcial)	Avaliação dos Resultados
Capacitar continuamente os profissionais da Rede de Atenção à Saúde no manejo psicossocial infantojuvenil.	Profissionais da rede capacitados	DGTES/ DAE	1°,2° e 3°	60%	PARCIAL	É realizada capacitações com os psicólogos de toda a rede para o manejo psicossocial.

PREFEITURA MUNICIPAL DO NATAL
SECRETARIA MUNICIPAL DE SAÚDE

Nº	Descrição da Meta	Indicador para monitoramento e avaliação da meta	Linha Base	Meta Plano (2022-2025)	Meta Prevista para 2022	% Meta alcançada da PAS
91	Implantação e funcionamento de 02 CAPS 24hs por Distritos Sanitários-DS, sendo 01(um) CAPS AD e 01 (um) CAPS Transtorno.	Nº de CAPS AD 24hs e CAPS Transtorno III implantado e em funcionamento por DS	2	02	-	0

Ações	Indicador	Responsável	Prazo (Quadrimestre)	Resultado Alcançado	Ação Alcançada (Sim/Não/Parcial)	Avaliação dos Resultados
Elaborar projetos para implantação dos CAPS por distritos.	Projetos elaborados	DAE	-	0	NÃO	É necessário reunião com os gestores para analisar viabilidade.

PREFEITURA MUNICIPAL DO NATAL
SECRETARIA MUNICIPAL DE SAÚDE

Nº	Descrição da Meta	Indicador para monitoramento e avaliação da meta	Linha Base	Meta Plano (2022-2025)	Meta Prevista para 2022	% Meta alcançada da PAS
92	Criação do CAPS Infanto Juvenil na região n orte para atender usuários/as dos distritos Norte I e Norte II.	01 CAPS Infanto Juvenil implantado e em funcionamento no DS Norte.	0	01	-	0

Ações	Indicador	Responsável	Prazo (Quadrimestre)	Resultado Alcançado	Ação Alcançada (Sim/Não/Parcial)	Avaliação dos Resultados
Articular incentivo junto ao Ministério da Saúde.	Articulação realizada	DAE/MS/ SEMAD	3°	0	Não	É necessário se reunir e ter projetos elaborados.
Elaboração do projeto de implementação do CAPS infantil juvenil	Projeto elaborado	DAE/DIFIT	3°	0	NÃO	É necessário se reunir e criar o projeto junto com os responsáveis.

PREFEITURA MUNICIPAL DO NATAL
SECRETARIA MUNICIPAL DE SAÚDE

Nº	Descrição da Meta	Indicador para monitoramento e avaliação da meta	Linha Base	Meta Plano (2022-2025)	Meta Prevista para 2022	% Meta alcançada da PAS
93	Ampliação e estruturação de novas Residências Terapêuticas, de modo a contemplar 100% dos pacientes residentes em Hospitais Psiquiátricos em Natal, com a consequente obrigatoriedade da correspondente reduçã o de leitos psiquiátricos.	Percentual de pacientes des ospitalizados e acolhidos em RT Nú mero de novas residências terapêuticas Nú mero de leitos Psiquiátricos reduzidos Nú mero de pacientes transf eridos para a RT.	3	100%	20%	0

Ações	Indicador	Responsável	Prazo (Quadrimestre)	Resultado Alcançado	Ação Alcançada (Sim/Não/Parcial)	Avaliação dos Resultados
Articular incentivos junto ao MS para construção, implantação e contrapartida para manutenção dos novos serviços	Percentual de proposta aprovada	DAE/MS/SEMAD	3°	0	NÃO	É necessário se reunir para ver a viabilidade da meta em questão.

PREFEITURA MUNICIPAL DO NATAL
SECRETARIA MUNICIPAL DE SAÚDE

Nº	Descrição da Meta	Indicador para monitoramento e avaliação da meta	Linha Base	Meta Plano (2022-2025)	Meta Prevista para 2022	% Meta alcançada da PAS
94	Estruturação do Centro de Convivência e Cultura existente e abertura de 01 unidade por distrito sanitário.	Nú mero de Centro de Convivência e Cultura existente estruturado. Nú mero de novas unidades implementadas e em funcionamento por distrito sanitário.	1	05	01	0

Ações	Indicador	Responsável	Prazo (Quadrimestre)	Resultado Alcançado	Ação Alcançada (Sim/Não/Parcial)	Avaliação dos Resultados
Viabilizar imóvel para funcionamento do Centro de Convivência e Cultura (CECCO)	Centro de convivência em funcionamento	DAE/ASPLAN/ DIFIT	3º	0	NÃO	É necessário realizar pesquisa de preços para o imóvel.
Articular Incentivos junto ao Ministério da Saúde para estruturar Centro de Convivência e Cultura	Articulação realizada	DAE	3º	0	NÃO	É necessário que haja disponibilização do MS para o incentivo.

PREFEITURA MUNICIPAL DO NATAL
SECRETARIA MUNICIPAL DE SAÚDE

Nº	Descrição da Meta	Indicador para monitoramento e avaliação da meta	Linha Base	Meta Plano (2022-2025)	Meta Prevista para 2022	% Meta alcançada da PAS
95	Implantação e Implementação de 01 Unidade de Acolhimento (UA) por Distrito Sanitário.	Nº de Unidades de Acolhimento (UA) por Distrito Sanitário.	0	05	01	0

Ações	Indicador	Responsável	Prazo (Quadrimestre)	Resultado Alcançado	Ação Alcançada (Sim/Não/Parcial)	Avaliação dos Resultados
Articular incentivos junto ao Ministério da Saúde.	Articulação realizada	DAE	3º	0	NÃO	É necessário que haja disponibilização do MS para o incentivo.
Realizar estudo para alocar imóveis por Distrito Sanitário.	Estudo realizado.	DAE/Saúde Mental	3º	0	NÃO	É necessário realizar pesquisa de preços para o imóvel.

PREFEITURA MUNICIPAL DO NATAL
SECRETARIA MUNICIPAL DE SAÚDE

Nº	Descrição da Meta	Indicador para monitoramento e avaliação da meta	Linha Base	Meta Plano (2022-2025)	Meta Prevista para 2022	% Meta alcançada da PAS
96	Habilitar 05 CAPS III para funcionamento 24h para realizar assistência clínica para desintoxic ação.	Nú mero de CAPS III qualificados e em funcionamento 24h.	3	05	02	1

Ações	Indicador	Responsável	Prazo (Quadrimestre)	Resultado Alcançado	Ação Alcançada (Sim/Não/Parcial)	Avaliação dos Resultados
Solicitar incentivo financeiro do CAPS AD Norte existente.	Proposta SAIPS.	DAE	3°	0	NÃO	É necessário que haja disponibilização do MS para o incentivo.
Solicitar incentivo financeiro do CAPS Leste transtorno.	Proposta SAIPS.	DAE	3°	0	Não	É necessário que haja disponibilização do MS para o incentivo.

PREFEITURA MUNICIPAL DO NATAL
SECRETARIA MUNICIPAL DE SAÚDE

Nº	Descrição da Meta	Indicador para monitoramento e avaliação da meta	Linha Base	Meta Plano (2022-2025)	Meta Prevista para 2022	% Meta alcançada da PAS
97	Elaborar e implementar 01 Plano de Atenção Integral com foco no acompanhamento de familiares e cuidadores (as) de pessoas atendidas na RAPS em Natal.	Plano elaborado e implementado	0	05	02	0

Ações	Indicador	Responsável	Prazo (Quadrimestre)	Resultado Alcançado	Ação Alcançada (Sim/Não/Parcial)	Avaliação dos Resultados
Implantação do Programa Famílias Fortes (PFF).	Percentual de andamento.	DAB/DAE	3°	50%	PARCIAL	O plano está em andamento.
Realizar encontros mensais com as famílias envolvidas no programa para apoio e avaliação.	Realização do Monitoramento.	DAB/DAE	1°,2° e 3°	80%	PARCIAL	É realizado os encontros com as famílias.

Objetivo Estratégico 2.3: Implementar estratégias de gestão a partir da Política Nacional de Humanização (PNH) e da Ética Antimanicomial, proporcionando um alinhamento entre a produção da informação e a produção do cuidado, de modo a potencializar a oferta e resolutividade dos serviços da RAPS.

PREFEITURA MUNICIPAL DO NATAL
SECRETARIA MUNICIPAL DE SAÚDE

Nº	Descrição da Meta	Indicador para monitoramento e avaliação da meta	Meta Plano (2022-2025)	Meta Prevista para 2022	% Meta alcançada da PAS
98	Composição de 100% das equipes dos serviços que integram a RAPS por profissionais do quadro de pessoal efetivo.	Percentual de pontos de atenção da RAPS com quadro de lotação completo com profissionais efetivos e com carga horária compatível. Percentual de substituição de contratos temporários por vínculos efetivos para a força de trabalho atuante na RAPS	100%	30%	100%

Ações	Indicador	Responsável	Prazo (Quadrimestre)	Resultado Alcançado	Ação Alcançada (Sim/Não/Parcial)	Avaliação dos Resultados
Convocar profissionais através do concurso 2018 para compor o quadro de profissionais da Rede Municipal de Saúde com o fito de substituição dos contratos temporários	Número de convocações realizadas com o fito de substituição de profissionais contratados	SADGS/DGTES/SGRTS	3º	321 Convocações	SIM	

PREFEITURA MUNICIPAL DO NATAL
SECRETARIA MUNICIPAL DE SAÚDE

Nº	Descrição da Meta	Indicador para monitoramento e avaliação da meta	Meta Plano (2022-2025)	Meta Prevista para 2022	% Meta alcançada da PAS
99	Construir o Projeto Terapêutico Singular dos casos complexos através do estudo de caso como parte do cuidado em 100% das unidades da rede de APS (UBS/USF).	Percentual das Unidades com PTS construído Nº projetos construídos e/ou em execução	100%	100%	0

Ações	Indicador	Responsável	Prazo (Quadrimestre)	Resultado Alcançado	Ação Alcançada (Sim/Não/Parcial)	Avaliação dos Resultados
Realizar uma reunião de matriciamento com equipes da APS e da saúde mental para definir o cuidado dos casos complexos	Reunião realizada	DAB/DAE	1º, 2º e 3º	0	Não	O DAB não tem nenhum profissional como referência em saude mental.

Nº	Descrição da Meta	Indicador para monitoramento e avaliação da meta	Linha Base	Meta Plano (2022-2025)	Meta Prevista para 2022	% Meta alcançada da PAS
100	Acolhimento e acompanhamento de 100% d os familiares dos usuários de saúde mental.	Percentual de familiars acolhidos e acompanhados.	100%	100%	100%	80%

PREFEITURA MUNICIPAL DO NATAL
SECRETARIA MUNICIPAL DE SAÚDE

Ações	Indicador	Responsável	Prazo (Quadrimestre)	Resultado Alcançado	Ação Alcançada (Sim/Não/Parcial)	Avaliação dos Resultados
Realização de um encontro sobre a estratégia Telessaúde com a participação dos profissionais da APS, DAE e DRAC	Estratégias intersetoriais executadas	DAE	1°,2° e 3°	80%	Parcial	É necessárias algumas adequações na estrategias intersetoiais.

Nº	Descrição da Meta	Indicador para monitoramento e avaliação da meta	Meta Plano (2022-2025)	Meta Prevista para 2022	% Meta alcançada da PAS
101	Implementação do Telessaúde enquanto ferramenta de suporte para a regulação e o apoio matricial entre os diversos pontos de conexão da rede municipal de cuidados em saúde, cobrindo 100% dos serviços identificados como de referência.	Número de programa ampliado e percentual de unidades vinculadas ao Telessaúde na rede municipal de saúde	100%	-	

Ações	Indicador	Responsável	Prazo (Quadrimestre)	Resultado Alcançado	Ação Alcançada (Sim/Não/Parcial)	Avaliação dos Resultados

PREFEITURA MUNICIPAL DO NATAL
SECRETARIA MUNICIPAL DE SAÚDE

Ações	Indicador	Responsável	Prazo (Quadrimestre)	Resultado Alcançado	Ação Alcançada (Sim/Não/Parcial)	Avaliação dos Resultados
Realização de 1 encontro sobre a estratégia telessaúde com a partipação dos profissionais da APS, DAE e DRAC	Encontro realizado	DAB/DAE/ DRAC		0	Não	Atualmente não temos disponibilidade de ferramentas de tecnologia de informação e comunicação que possibilitem a realização de telessaúde.

Nº	Descrição da Meta	Indicador para monitoramento e avaliação da meta	Linha Base	Meta Plano (2022-2025)	Meta Prevista para 2022	% Meta alcançad da PAS
102	Implantar 01 protocolo de avaliação dos critérios de risco para regulação do atendimento de pacientes em sofrimento mental de forma a assegurar atenção integral às suas necessidades de saúde.	Número de protocolo de aval iação implantado.	0	01	-	20%

PREFEITURA MUNICIPAL DO NATAL
SECRETARIA MUNICIPAL DE SAÚDE

Ações	Indicador	Responsável	Prazo (Quadrimestre)	Resultado Alcançado	Ação Alcançada (Sim/Não/Parcial)	Avaliação dos Resultados
Educar a rede de atenção à saúde municipal para o manejo seguro previsto na Port. 3.088/2011MS	Realização da educação psicossocial.	DAE/ Regulação	1°,2° e 3°	80%	PARCIAL	É realizado capacitações com os profissionais da rede.
Elaborar fluxos da Rede Psicossocial municipal e manter interlocução com os sete componentes da RAPS	Criação dos fluxos	DAE/ Regulação	1°,2° e 3°	20%	PARCIAL	Elaborar os fluxos da rede.

Objetivo Estratégico 2.4: Fortalecer a rede de Atenção Psicossocial (RAPS) na Atenção Básica/Atenção Primária da Saúde na perspectiva do cuidado integral em saúde mental, priorizando o apoio matricial.

Nº	Descrição da Meta	Indicador para monitoramento e avaliação da meta	Meta Plano (2022-2025)	Meta Prevista para 2022	% Meta alcançada da PAS
103	Implantar 01 plano de matriciamento articulado entre APS e CREAS / CRAS e as em instituições de longa	01 plano de ação interinstitucional	01	-	Número

	permanência em 100% das unidades da rede de APS.	desenvolvido com vistas ao matriciamento do cuidado.			

Ações	Indicador	Responsável	Prazo (Quadrimestre)	Resultado Alcançado	Ação Alcançada (Sim/Não/Parcial)	Avaliação dos Resultados
Articular junto as unidades da APS, CREAS, CRAS, ILPs para elaboração de um plano para o cuidado interinstitucional às pessoas idosas	Plano elaborado	DAB/DISTRITOS SANITÁRIOS/ DAE/DRAC	3º	0	Não	As articulações foram iniciadas, porém o produto final com o plano escrito não foi finalizado.

Nº	Descrição da Meta	Indicador para monitoramento e avaliação da meta	Linha Base	Meta Plano (2022-2025)	Meta Prevista para 2022	% Meta alcançada da PAS
104	Formular e implementar 01 política de Redução de Danos na rede da SMS/Natal.	Nú mero de política de redução de danos formulada e implantada.	0	01	-	1

Ações	Indicador	Responsável	Prazo (Quadrimestre)	Resultado Alcançado	Ação Alcançada (Sim/Não/Parcial)	Avaliação dos Resultados
Implantar 01 política de redução de danos na rede.	Projeto de implantação	DAE	-	100%	SIM	-
Fortalecer os fluxos existentes para a circulação dos pacientes na rede.	Fortalecimento dos fluxos.	DAE	1°, 2° e 3°	100%	SIM	-

Objetivo Estratégico 2.5: Ampliar os espaços de debates, com maior divulgação dos eventos relacionados ao cuidado em saúde mental para estimular a participação social e popular.

Nº	Descrição da Meta	Indicador para monitoramento e avaliação da meta	Meta Plano (2022-2025)	Meta Prevista para 2022	% Meta alcançada da PAS
105	Implementar o matriciamento como ferramenta de gestão atendendo 100% das demandas oriundas das unidades e serviços.	Percentual de demandas atendidas por meio do apoio matricial.	100%	100%	100%

Ações	Indicador	Responsável	Prazo (Quadrimestre)	Resultado Alcançado	Ação Alcançada (Sim/Não/Parcial)	Avaliação dos Resultados
Realizar um encontro junto às unidades e serviços da rede para matriciamento das demandas	Demandas matriciadas	DAE/ SAÚDE MENTAL	1º, 2º e 3º	100%	Sim	Toda a APS participou de encontros/ capacitações junto a coordenação de saúde mental.

Nº	Descrição da Meta	Indicador para monitoramento e avaliação da meta	Meta Plano (2022-2025)	Meta Prevista para 2022	% Meta alcançada da PAS

106	Viabilizar oferta dos serviços das Práticas Integrativas e Complementares em Saúde (PICS), em 100% dos CAPS	Percentual de CAPS com serviços PICS ofertadade forma descentralizada.	100%	25%	50%

Ações	Indicador	Responsável	Prazo (Quadrimestre)	Resultado Alcançado	Ação Alcançada (Sim/Não/Parcial)	Avaliação dos Resultados
Capacitar profissionais como ponto focal e possíveis multiplicadores da RAPS.	Percentual do projeto para análise e execução.	DAE/Saúde Mental	3º	-	Parcial	
Aquisição de Insumos para promoção das PICS .	Percentual de aquisição.	DAE/Saúde Mental	1º, 2º e 3º	80%	SIM	

Nº	Descrição da Meta	Indicador para monitoramento e avaliação da meta	Meta Plano (2022-2025)	Meta Prevista para 2022	% Meta alcançada da PAS
107	Realizar 02 Campanhas de divulgação dos direitos dos cuidadores, informando o disposto na legislação através de diferentes tipos de mídia, de forma simultânea	N° de Campanhas realizadas por ano e por mídia	02	-	**50%**

Ações	Indicador	Responsável	Prazo (Quadrimestre)	Resultado Alcançado	Ação Alcançada (Sim/Não/Parcial)	Avaliação dos Resultados

PREFEITURA MUNICIPAL DO NATAL
SECRETARIA MUNICIPAL DE SAÚDE

Ações	Indicador	Responsável	Prazo (Quadrimestre)	Resultado Alcançado	Ação Alcançada (Sim/Não/Parcial)	Avaliação dos Resultados
Realizar as campanhas de psico educação que fazem parte da programação anual da Coordenação de Saúde Mental.	Percentual de realização	DAE/Saúde Mental	1°, 2° e 3°	1	SIM	

Nº	Descrição da Meta	Indicador para monitoramento e avaliação da meta	Meta Plano (2022-2025)	Meta Prevista para 2022	% Meta alcançada da PAS
108	Alcançar anualmente 85% de cobertura de 100% das vacinas que compõem o calendário básico de vacinação	Proporção de vacinas selecionadas que compõem o calendário nacional de vacinação para crianças menores de 1 ano de idade (Pentavalente - 3ª dose, Pneumocócica 10 valente - 2ª dose e para crianças de 1 ano de idade (tríplice viral - 01ª dose) com cobertura vacinal de 95%.	85%	85%	0%

PREFEITURA MUNICIPAL DO NATAL
SECRETARIA MUNICIPAL DE SAÚDE

Ações	Indicador	Responsável	Prazo (Quadrimestre)	Resultado Alcançado	Ação Alcançada (Sim/Não/Parcial)	Avaliação dos Resultados
Monitorar 100% das coberturas vacinais através do Sistema de Informação do Programa Nacional de Imunização (SIPNI/E-SUS)	Percentual das vacinas realizadas e registradas pelo sistema SIPNI/E-SUS	SVE/DVS	1º, 2º e 3º	100%	Sim	
Distribuir 100% dos insumos necessários para imunização na rede municipal de saúde	Percentual de insumos distribuídos nas Unidades Vacinadoras do Município	SVE/DVS	1º, 2º e 3º	100%	Sim	
Realizar campanhas de vacinação conforme calendário do Ministério da Saúde	Números de campanhas realizadas	SVE/DVS DAB DISTRITOS	1º, 2º e 3º	100%	Sim	
Capacitar 30% dos profissionais de saúde das salas de vacinas para operacionalização do SIPNI/ E-SUS AB/ RN Mais Vacina	Percentual dos profissionais das salas de vacina capacitados para	SVE/DVS DAB DISTRITOS	1º, 2º e 3º	100%	Sim	

PREFEITURA MUNICIPAL DO NATAL
SECRETARIA MUNICIPAL DE SAÚDE

Ações	Indicador	Responsável	Prazo (Quadrimestre)	Resultado Alcançado	Ação Alcançada (Sim/Não/Parcial)	Avaliação dos Resultados
	Operacionalização SIPNI/E-SUS AB/ RN MAIS VACINAS					
Capacitar 30% e atualizar os profissionais de saúde das salas de vacinas para normas de rotinas	Percentual dos profissionais de saúde das salas de vacina com capacitação sobre Normas e rotinas.	SVE/DVS DAB DISTRITOS	1º, 2º e 3º	100%	Sim	
Custear 100% das diárias e passagens em eventos de saúde, conforme aprovação prévia da chefia imediata e do gestor municipal.	Percentual das diárias e passagens em eventos de saúde custeadas conforme aprovação de critérios pré-estabelecidos	DVS/DGTES	1º, 2º e 3º	0%	Não	Não houve evento em 2022
Custear 100% das ações de apoio logístico referente aos contratos administrativos (locação de imóvel, veículos, ar condicionado e etc..)	Percentual das ações de apoio logístico custeada conforme recurso repassado pelo MS	DVS	1º, 2º e 3º	100%	Sim	

PREFEITURA MUNICIPAL DO NATAL
SECRETARIA MUNICIPAL DE SAÚDE

Nº	Descrição da Meta	Indicador para monitoramento e avaliação da meta	Meta Plano (2022-2025)	Meta Prevista para 2022	% Meta alcançada da PAS
109	Manter abaixo de 3% ao ano o percentual de óbitos por causa básica mal definida em relação ao total de óbitos notificados.	Percentual anual de óbitos por causa básica mal definida mantido dentro da meta.	3%	3%	2,4%

Ações	Indicador	Responsável	Prazo (Quadrimestre)	Resultado Alcançado	Ação Alcançada (Sim/Não/Parcial)	Avaliação dos Resultados
Revisão e recodificação das DOs no âmbito do SEV	DOs revisadas e codificadas	SEV	1º	2,4	SIM	Realizado pelas codificadoras e revisado pelos digitadores.
Solicitação de revisão da DO nos estabelecimentos de saúde a partir dos prontuários	DOs Revisadas nos estabelecimentos a partir dos prontuários	SEV	1º	2,4	SIM	O envio acontece sistematicamente através da cópia da DO, anexada a ficha de investigação.
Realizar 2 treinamentos ao ano dos profissionais médicos para o correto preenchimento das DOs	Número de treinamentos realizados por ano	SEV	2º	2,4	PARCIAL	Está sendo realizado por estabelecimento de saúde.

PREFEITURA MUNICIPAL DO NATAL
SECRETARIA MUNICIPAL DE SAÚDE

Nº	Descrição da Meta	Indicador para monitoramento e avaliação da meta	Meta Plano (2022-2025)	Meta Prevista para 2022	% Meta alcançada da PAS
110	Encerrar 80% ou mais das doenças de notificação compulsória imediata, registradas no SINAN, em até 60 dias a partir da data de notificação.	Percentual de casos de doenças de notificação compulsória imediata (DNCI) encerradas em até 60 dias após notificação	80%	50%	50%

Ações	Indicador	Responsável	Prazo (Quadrimestre)	Resultado Alcançado	Ação Alcançada (Sim/Não/Parcial)	Avaliação dos Resultados
Monitorar 100% dos casos de DNCI com ênfase ao encerramento oportuno	Percentual de monitoramento dos casos notificados	DAB/Promoção da Saúde DVS	1º, 2º, 3º	100%	Sim	Todos os casos notificados no SINAN, foram monitorados utilizando o sistema como veículo.
Investigar 90% dos casos de DNCI com ênfase ao encerramento oportuno	Percentual de casos investigados	DAB/DVS/ Distrito/UBS	1º, 2º, 3º	50%	Parcial	Meta atingida parcialmente devido a dificuldade em receber os resultados necessários para o encerramento dos casos
Realizar uma capacitação com os distritos sanitários com ênfase no acompanhamento, avaliação e encerramento dos casos	Capacitação realizada	DAB/DVS/ Distrito/UBS	1º, 2º, 3º	100%	Sim	Foram realizadas cinco capacitações. As referidas contemplaram todos os distritos sanitários em 2022.

PREFEITURA MUNICIPAL DO NATAL

Nº	Descrição da Meta	Indicador para monitoramento e avaliação da meta	Meta Plano (2022-2025)	Meta Prevista para 2022	% Meta alcançada da PAS
111	Realizar vigilância e monitoramento de 100% dos surtos,eventos adversos e queixas técnicas.	Percentual de investigação pela equipe do CIEVS dos surtos, eventos, adversos e queixas técnicas	100%	100%	100%

Ações	Indicador	Responsável	Prazo (Quadrimestre)	Resultado Alcançado	Ação Alcançada (Sim/Não/Parcial)	Avaliação dos Resultados
Monitorar 100% dos surtos e eventos adversos através das ferramentas de comunicação e notificação	Percentual dos surtos e eventos adversos monitorados	CIEVS/DVS	1° 2°3°	Sim	Sim	100% Surtos e eventos adversos monitorados através de ferramentas de comunicação e notificação
Investigar100% dos surtos e eventos adversos notificados ao SVE e SVS.	Percentual dos surtos e eventos adversos investigados	CIEVS/DVS	1° 2°3°	Sim	Sim	100% Surtos e eventos adversos investigados através de ferramentas de comunicação e notificação

PREFEITURA MUNICIPAL DO NATAL
SECRETARIA MUNICIPAL DE SAÚDE

Nº	Descrição da Meta	Indicador para monitoramento e avaliação da meta	Meta Plano (2022-2025)	Meta Prevista para 2022	% Meta alcançada da PAS
112	Reduzir anualmente em 5% a taxa de incidência de AIDS em menores de 5 anos	Percentual da taxa de incidência de AIDS em menores de 5 anos.	5%	5%	100%

Ações	Indicador	Responsável	Prazo (Quadrimestre)	Resultado Alcançado	Ação Alcançada (Sim/Não/Parcial)	Avaliação dos Resultados
Monitorar 100% da frequência de casos de AIDS em menores de 5 anos e gestantes através do SINAN.	Percentual dos casos de AIDS em menores de 5 anos e gestantes monitorados através do SINAN	DAB DVS Distrito UBS	1º, 2º, 3º	100	Sim	Todos os casos notificados no SINAN foram monitorados utilizando o Sistema como veículo.
Instituir 01 Comitê de investigação de transmissão vertical do HIV e Sífilis.	Comitê instituído	DAB DVS Distrito	1º, 2º, 3º			
Realizar 1 capacitação para qualificação da vigilância epidemiológica das maternidades visando a investigação dos casos de HIV.	Capacitação realizada	DAB DVS Distrito UBS	1º, 2º, 3º			

PREFEITURA MUNICIPAL DO NATAL
SECRETARIA MUNICIPAL DE SAÚDE

Nº	Descrição da Meta	Indicador para monitoramento e avaliação da meta	Meta Plano (2022-2025)	Meta Prevista para 2022	% Meta alcançada da PAS
113	Aumentar anualmente em 30% a taxa de detecção das IST'S (Infecções Sexualmente Transmissíveis), HIV/AIDS, sífilis e hepatites B e C.	Taxa de detecção das infecções sexualmente transmissíveis (HIV/AIDS/ SIFILIS E HEPATITE B e C)	30%	30%	-5,93%

Ações	Indicador	Responsável	Prazo (Quadrimestre)	Resultado Alcançado	Ação Alcançada (Sim/Não/Parcial)	Avaliação dos Resultados
Monitorar 100% dos casos de HIV, Sífilis e Hepatites Virais	Percentual de casos monitorados no SINAN	SVE/DVS DAB DISTRITOS	1º, 2º, 3º	100%	Sim	Todos os casos notificados no SINAN, foram monitorados utilizando o Sistema como veículo.
Elaborar bimestralmente 06 boletins com perfil epidemiológico das IST detalhado	Número boletins elaborados bimestralmente	DVS	1º, 2º, 3º	100%	Sim	Todos os boletins programados, foram divulgados.

PREFEITURA MUNICIPAL DO NATAL
SECRETARIA MUNICIPAL DE SAÚDE

Nº	Descrição da Meta	Indicador para monitoramento e avaliação da meta	Meta Plano (2022-2025)	Meta Prevista para 2022	% Meta alcançada da PAS
114	Investigar e encerrar anualmente no mínimo 90% dos óbitos de Mulheres em Idade Fértil (MIF) dentro do prazo estabelecido pelo Ministério da Saú de (MS).	Percentual de óbitos fetal e infantil investigados e encerrados.	90%	90%	89%

Ações	Indicador	Responsável	Prazo (Quadrimestre)	Resultado Alcançado	Ação Alcançada (Sim/Não/Parcial)	Avaliação dos Resultados
Realizar busca ativa em 100% de laudos definitivos emitidos pelo ITEP e SVO	Percentual de busca ativa realizada	DVS	1º,2º, 3°	100%	Sim	Está sendo realizado porém ainda com dificuldades de acesso
Elaborar 1 protocolo padrão para investigações de mulheres em idade fértil	Protocolo padrão elaborado	DVS/DAB	1º,2º, 3°	1	Sim	Ainda em construção
Realizar 5 capacitações para as equipes multiprofissionais da rede municipal de saúde para melhor investigar os óbitos de mulheres fértil em seu território.	Número de capacitações realizadas	DVS/DAB/DAE/ NASF/DISTRITOS	1º,2º, 3°	5	Sim	É realizado quadrimestramente em conjunto com a apresentação dos indicadores.
Lotar profissionais que desenvolvam as investigações de óbito dentro dos núcleos de vigilância em saúde, sendo 01 por distrito sanitário.	Número de profissionais lotados por distritos em núcleos de vigilância em saúde	DVS/DGTES/DISTRITOS	1º,2º, 3°	0	Não	Ação para 2023
Custear 100% de diárias e passagens em evento de saúde, conforme aprovação prévia da chefia imediata e do gestor municipal	Percentual de diárias e passagens custeadas conforme	DVS/ DGTES	1º,2º, 3°	0	-	Não foi necessário

PREFEITURA MUNICIPAL DO NATAL
SECRETARIA MUNICIPAL DE SAÚDE

Ações	Indicador	Responsável	Prazo (Quadrimestre)	Resultado Alcançado	Ação Alcançada (Sim/Não/Parcial)	Avaliação dos Resultados
	aprovação de critérios pré-estabelecidos					
Custear 100% das ações de apoio logístico referente aos contratos administrativos (locação de imóvel, veículo, ar condicionado e etc)	Percentual das ações de apoio logístico custeada conforme recurso repassado pelo MS	DVS	1º,2º, 3°	0	-	O setor pertence ao departamento e usa deste espaço.

Nº	Descrição da Meta	Indicador para monitoramento e avaliação da meta	Linha Base	Meta Plano (2022-2025)	Meta Prevista para 2022	% Meta alcançada da PAS
115	Investigar e encerrar anualmente no mínimo 70% dos óbitos infantis e fetais dentro do prazo estabelecido pelo Ministério da Saúde (MS).	Percentual de óbitos fetal e infantil investigados e encerrados	Investigação e encerramento de 70% dos óbitos infantis e fetais residentes no município	70%	70%	57,59%

Ações	Indicador	Responsável	Prazo (Quadrimestre)	Resultado Alcançado	Ação Alcançada (Sim/Não/Parcial)	Avaliação dos Resultados
Subsidiar os Distritos Sanitários através do planilhamento de 100% dos óbitos infantis e fetais residentes no município e compartilhados aos núcleos de vigilância epidemiológica.	Percentual dos óbitos infantis e fetais residentes no município planilhados.	DVS/SEV/NVO	1º	100	Sim	

PREFEITURA MUNICIPAL DO NATAL
SECRETARIA MUNICIPAL DE SAÚDE

Ações	Indicador	Responsável	Prazo (Quadrimestre)	Resultado Alcançado	Ação Alcançada (Sim/Não/Parcial)	Avaliação dos Resultados
Disponibilizar semanalmente transporte para as atividades extra-muro dos Distritos Sanitários na VO (investigação e encerramento dos casos de óbitos infantis e fetais residentes em Natal).	Transporte Disponibilizado semanalmente para atividades da VO.	DVS	2º	-	Parcial	Depende a disponibilidade e também da solicitação distrital.
Realizar reunião de avaliação das ações da VO quadrimestralmente com os Distritos	Número de reuniões de avaliação da Vigilância de Óbitos realizadas.	DVS/DS	1º 2º 3º	-	Sim	A apresentação do indicador é realizada quinzenalmente através dos meios tecnológicos.

Nº	Descrição da Meta	Indicador para monitoramento e avaliação da meta	Meta Plano (2022-2025)	Meta Prevista para 2022	% Meta alcançada da PAS
116	Investigar e encerrar anualmente 100% dos óbitos maternos dentro do prazo estabelecido pelo Ministério da Saúde (MS)	Percentual de óbitos maternos investigados e encerrados	100%	100%	100%

Ações	Indicador	Responsável	Prazo (Quadrimestre)	Resultado Alcançado	Ação Alcançada (Sim/Não/Parcial)	Avaliação dos Resultados

PREFEITURA MUNICIPAL DO NATAL
SECRETARIA MUNICIPAL DE SAÚDE

Ações	Indicador	Responsável	Prazo (Quadrimestre)	Resultado Alcançado	Ação Alcançada (Sim/Não/Parcial)	Avaliação dos Resultados
Subsidiar os Distritos Sanitários através do planilhamento mensal dos óbitos maternos residentes em Natal.	Percentual de óbitos maternos planilhados junto aos distritos.	DVS/SEV/NVO	1º	100%	Sim	
Disponibilizar semanalmente transporte para as equipes dos Distritos Sanitários realizarem atividades extra-muro na VO (investigação e encerramento dos casos de óbitos maternos) residentes em Natal	Veículo disponibilizado semanalmente.	DVS	2º	1	Sim	
Realizar reunião de avaliação das ações da VO quadrimestralmente com os Distritos	Número de reuniões realizadas no quadrimestre.	DVS/DS	1º 2º 3º	1	Sim	

Nº	Descrição da Meta	Indicador para monitoramento e avaliação da meta	Meta Plano (2022-2025)	Meta Prevista para 2022	% Meta alcançada da PAS
117	Monitorar anualmente 100% dos casos de violência interpessoal/autoprovocada para o fortalecimento das ações de prevenção e promoção.	Percentual dos casos de violência interpessoal/autoprovocada monitorados anualmente	100%	100%	100%

Ações	Indicador	Responsável	Prazo (Quadrimestre)	Resultado Alcançado	Ação Alcançada (Sim/Não/Parcial)	Avaliação dos Resultados

PREFEITURA MUNICIPAL DO NATAL
SECRETARIA MUNICIPAL DE SAÚDE

Ações	Indicador	Responsável	Prazo (Quadrimestre)	Resultado Alcançado	Ação Alcançada (Sim/Não/Parcial)	Avaliação dos Resultados
Monitorar 100% dos casos de violência interpessoal/autoprovocada notificados no Sistema de Informação de Agravos de Notificação (SINAN)	Percentual dos casos de violência interpessoal/auto provocada monitorados, notificados pelo SINAN.	DVS DAB DISTRITOS	1º, 2º e 3º	Monitoramento de 1.346 casos de violência	Sim	Foi possível monitorar 100% dos casos de violência interepessoal e autoprovocada pelo SINAN.
Instituir notificação compulsória de violência interpessoal em órgãos de proteção às pessoas em situação de violência.	Percentual de órgãos de proteção às pessoas em situação de violência que realizam notificação compulsória.	DVS DAB DISTRITOS	3º		Não	Não foi possivel devido a dificuldadades nas ações interinstitucionais
Criar o observatório municipal de violência.	Oobservatório criado e implantado	DVS DAB DISTRITOS DAE	3º		Não	Não foi possível devido dificuldade de articulação intersetorial e de falta recursos financeiros para criação de um sistema unificado.
Instituir unidades, por distrito, de referência na rede municipal de saúde para casos de violência autoprovocada.	Quantidade de unidades da rede por distrito, sendo referência no atendimento dos casos de violência autoprovocada.	DAE DAB DVS DISTRITOS	3º		Sim	A pasta de vigilância de violência está sobre a responsabilidade do representante da epidemiologia do distrito sanitário
Realizar oficinas distritais para capacitação dos profissionais da rede municipal no manejo das situações que afetam as pessoas em situação de	Quantidade de oficinas	DAB/DAE/ DISTRITOS/DVS	1º,2º e 3º		Sim	Foram realizados dois momentos de sensiblização com profissionais da rede que atuam

PREFEITURA MUNICIPAL DO NATAL
SECRETARIA MUNICIPAL DE SAÚDE

Ações	Indicador	Responsável	Prazo (Quadrimestre)	Resultado Alcançado	Ação Alcançada (Sim/Não/Parcial)	Avaliação dos Resultados
violência	realizadas por Distrito					nas policlinicas: Assistentes sociais e psicológas para notificação de casos de violência nos momentos de triagem e acolhimento.
Custear as ações de apoio logístico referente aos contratos administrativos (locação de imóvel, veículos, ar condicionado e etc..)	Percentual das ações custeadas	DVS	1º,2º e 3º		Sim	Os recursos do SVE custearam as ações

Nº	Descrição da Meta	Indicador para monitoramento e avaliação da meta	Linha Base	Meta Plano (2022-2025)	Meta Prevista para 2022	% Meta alcançada da PAS
118	Monitorar anualmente 100% dos acidentes de transporte terrestres para fortalecimento da vigilância e prevenção de lesões e mortes no trânsito.	Percentual dos acidentes de transporte terrestres monitorados anualmente	100% dos acidentes de transporte terrestre do município monitorados	100%	100%	Meta alcançada

Ações	Indicador	Responsável	Prazo (Quadrimestre)	Resultado Alcançado	Ação Alcançada (Sim/Não/Parcial)	Avaliação dos Resultados
Monitorar 100% dos acidentes de transportes	Percentual dos	DVS/PVT NATAL	1º, 2º, 3º	100%	Sim	No ano de 2022, Segundo dados

PREFEITURA MUNICIPAL DO NATAL
SECRETARIA MUNICIPAL DE SAÚDE

Ações	Indicador	Responsável	Prazo (Quadrimestre)	Resultado Alcançado	Ação Alcançada (Sim/Não/Parcial)	Avaliação dos Resultados
terrestres através do Sistema de Informação sobre Mortalidade (SIM), Sistema de Informação sobre Internações Hospitalares (SIH) e Projeto Vida no Trânsito (PVT).	acidentes monitorados nos sistemas.					do PVT (comissão de dados) formam 50 óbitos por transportes terrestre no município de Natal, os quais foram analisados por comissão intersetorial de Dados presidida pela STTU.
Implementar 100% das ações do Projeto Intersetorial Vida no Trânsito (PVT) no âmbito do município do Natal.	Percentual das ações implementadas.	DVS/PVT NATAL	1º, 2º, 3º	100%	Sim	Foram realizadas diversas ações intersetoriais com os parceiros do PVT, com objetivo de reduzir o número de mortes e lesões no trânsito, tais como: Blitz educative, Teatro, palestras.
Realizar ações de educação permanente visando a redução dos acidentes de transportes terrestres.	Ações realizadas.	DVS/PVT NATAL	1º, 2º, 3º	2	Sim	Foram realizadas duas turmas de 40 pessoas, com treinamentos de: Direção defensiva para motoristas tercerizados e Pilotagem consciente para servidores do CCZ
Fomentar as ações e capacitações de educação em saúde no trânsito na rede municipal de saúde.	Ações e capacitações realizadas.	DVS/PVT NATAL	1º, 2º, 3º	0	Não	Não conseguimos alcançar a meta por dificuldade de articulação intersetorial
Custear 100% de diárias e passagens em eventos de saúde, conforme aprovação prévia da chefia imediata e do gestor municipal.	Percentual de diárias e passagens custeadas.	DVS/PVT NATAL	1º, 2º, 3º	0	Não	Custear 100% de diárias e passagens em eventos de saúde, conforme aprovação prévia da chefia imediata e do gestor municipal.

PREFEITURA MUNICIPAL DO NATAL
SECRETARIA MUNICIPAL DE SAÚDE

Nº	Descrição da Meta	Indicador para monitoramento e avaliação da meta	Meta Plano (2022-2025)	Meta Prevista para 2022	% Meta alcançada da PAS
119	Monitorar anualmente 100% dos casos de doenças crônicas não transmissíveis (DCNT) no município para o fortalecimento das ações de prevenção e promoção	Percentual dos casos de Doenças Crônicas não Transmissíveis (DCNT) monitorados anualmente	100%	100%	Percentual

Ações	Indicador	Responsável	Prazo (Quadrimestre)	Resultado Alcançado	Ação Alcançada (Sim/Não/Parcial)	Avaliação dos Resultados
Monitorar 100% dos casos de DCNT através dos sistemas de informações em saúde disponíveis.	Percentual de casos monitorados.	SVE/DVS DAB DISTRITOS	1º,2º e 3º	1	Sim	Foram obtidos os dados de 40.673 internações por DCNTS e 1.882 óbitos por DCNTS.
Custear diárias e passagens em eventos de saúde, conforme aprovação prévia da chefia imediata e do gestor municipal.	Percentual de diárias e passagens custeadas	DVS/DGTES	1º,2º e 3º	1	Sim	

Nº	Descrição da Meta	Indicador para monitoramento e avaliação da meta	Meta Plano (2022-2025)	Meta Prevista para 2022	% Meta alcançada da PAS

120	Apoiar busca ativa de casos de tracoma em 10% da população de escolares da rede pública do 1º ao 5º ano do ensino fundamental, junto a SESAP.	Proporção da Busca Ativa Realizada dos casos de Tracoma da População de escolas da rede pública do 1° ao 5 ° ano do ensino fundamental.	10%	10%	0%

Ações	Indicador	Responsável	Prazo (Quadrimestre)	Resultado Alcançado	Ação Alcançada (Sim/Não/Parcial)	Avaliação dos Resultados
Realizar 1 inquérito epidemiológico com alunos das escolas pactuadas.	Inquérito epidemiológico realizado.	SVE/DVS DAB DISTRITOS	1º, 2º, 3º	0%	Não	Ação realizada apenas mediante portaria publicada pelo Estado. Para 2022, não houve divulgação da referida.

Objetivo Estratégico 3.2: Fortalecer as ações de vigilância, com vistas a prevenir os riscos decorrentes do convívio, entre humanos e animais, contribuindo para a redução da incidência de Zoonoses e outras doenças transmitidas por vetores.

N º	Descrição da Meta	Indicador para monitoramento e avaliação da meta	Meta Plano (2022-2025)	Meta Prevista para 2022	% Meta alcançada da PAS
122	Realizar 01 cadastro da população animal para que promova atividades e estratégias de controle e monitoramento nas áreas de risco – raiva, leishmaniose e esporotricose.	Percentual de cadastros realizados por região	01	25%	0%

PREFEITURA MUNICIPAL DO NATAL
SECRETARIA MUNICIPAL DE SAÚDE

Ações	Indicador	Responsável	Prazo (Quadrimestre)	Resultado Alcançado	Ação Alcançada (Sim/Não/Parcial)	Avaliação dos Resultados
Mapear/Georreferenciar 100% da população animal.	Percentual da população animal Mapeada e georrefenciada.	DVS/CCZ	1º, 2º e 3º	0%	Não	Devido à falta de recursos humanos e estrutura, física, veicular e de insumos, não foi possível cumprir a meta.
Realizar atividades e estratégias de controle da população animal em 100% das áreas de riscos – Raiva, Leshmaniose e Esporotricose.	Percentual das áreas de riscos com atividades e estratégia realizadas.	DVS/CCZ	1º, 2º e 3º	50%	Parcial	Devido à falta de recursos humanos e estrutura, física, veicular e de insumos, não foi possível cumprir a meta.
Capacitar 100% dos profissionais medico-veterinário para realização da atividades a procedimentos cirúrgicos.	Percentual de médicos veterinários realizando atividades e procedimentos cirúrgicos.	DVS/CCZ	1º, 2º e 3º	0%	Não	Capacitação em fase de planejamento.
Capacitação permanente para 100% dos ACEs e colaboradores envolvidos diretamente em relação ao combate e controle.	Percentual de de ACEs e colaboradores que participaram de capacitação permanente.	DVS/CCZ	2º e 3º	100%	Sim	
Estruturar e equipar o Centro de Controle de Zoonoses para realizar castrações.	Prédio estruturado. Equipamentos adquiridos. Servidores lotados.	DIFT/DGTES/DVS/CCZ	3º	50%	Parcial	Devido à falta de estrutura física e de insumos, não foi possível cumprir a meta. Porém algumas castrações foram realizadas em parceria com a UFRN.
Castrar e chipar 30% de cães e gatos nas áreas de riscos – Raiva, Leshmaniose e Esporotricose, por população específica e tempo determinado.	Percentual de animais submetidos à Castração e chipados nas áreas de riscos.	DVS/CCZ	3º	0%	Não	Ação para 2023

PREFEITURA MUNICIPAL DO NATAL
SECRETARIA MUNICIPAL DE SAÚDE

Ações	Indicador	Responsável	Prazo (Quadrimestre)	Resultado Alcançado	Ação Alcançada (Sim/Não/Parcial)	Avaliação dos Resultados
Monitorar 100% da população de cães e gatos chipados pelo CCZ.	Percentual de animais monitorados.	DVS/CCZ	1º, 2º e 3º	0%	Não	Esta atividade ainda não foi implantada na UVZ.
Desenvolver ações de educação em saúde nas áreas de risco para cadastro da população animal.	Ações desenvolvidas.	DVS/CCZ	3º	0%	Não	Esta atividade ainda não foi implantada na UVZ.
Custear 100% das diárias e passagens em eventos de saúde, conforme aprovação prévia da chefia imediata e do gestor municipal.	Percentual de diárias e passagens custeadas.	DVS/DGTES	1º, 2º e 3º	0%	Não	Não houve demanda para esta meta.

Nº	Descrição da Meta	Indicador para monitoramento e avaliação da meta	Linha Base	Meta Plano (2022-2025)	Meta Prevista para 2022	% Meta alcançada da PAS
123	Manter a incidência de casos confirmados autóctones de leptospirose abaixo de 1 por 100.000 habitantes no município de Natal, ao ano.	Incidência de casos confirmados autóctones.	Manter a incidência de casos autóctones em 1/100.000 hab	<1/100.000 hab.	<0,25/100.000 Hab	100%

Ações	Indicador	Responsável	Prazo (Quadrimestre)	Resultado Alcançado	Ação Alcançada (Sim/Não/Parcial)	Avaliação dos Resultados
Realizar medidas de controle e monitoramento	Percentual dos casos	DVS/DISTRITOS	1º; 2º e 3º	100%	Sim	

PREFEITURA MUNICIPAL DO NATAL
SECRETARIA MUNICIPAL DE SAÚDE

Ações	Indicador	Responsável	Prazo (Quadrimestre)	Resultado Alcançado	Ação Alcançada (Sim/Não/Parcial)	Avaliação dos Resultados
em 100% de casos notificados.	notificados monitorados.					
Realizar ações de Educação em Saúde em 100% das áreas de notificação dos casos autóctones sobre as normas básicas de higiene e no controle de roedores.	Percentual das áreas de notificação de caso humano autóctone com ações de educação em saúde	DVS/CCZ/DISTRITOS/ URBANA/SEMSUR/ SEMURB/SEMOV	3º	100%	Sim	
Apoiar e nortear a rede de Atenção à Saúde sobre o manejo e notificação de caso humano autóctone em 100% das áreas de risco.	Percentual das áreas de risco realizando notificação e manejo de caso humano autóctone .	DVS/CCZ/DAB/DAE DGTES/ DISTRITOS	3º	100%	Sim	
Monitorar espacialmente 100%as áreas com ocorrência de surtos da doença no Município.	Percentual das áreas monitoradas.	DVS/CCZ	1º; 2º e 3º quadrimestre	100%	Sim	
Capacitação permanente para 100% dos ACEs e colaboradores envolvidos diretamente em relação ao combate e controle.	Percentual de ACEs e colaboradores em capacitação permanente.	DVS/CCZ	3°	100%	Sim	
Custear diárias e passagens em eventos de saúde, conforme aprovação prévia da chefia imediata e do gestor municipal.	Percentual de diárias e passagens custeadas.	DVS/DGTES	1º; 2º e 3º	0%	Não	Não houve demanda para esta meta.

Nº	Descrição da Meta	Indicador para monitoramento e avaliação da meta	Meta Plano (2022-2025)	Meta Prevista para 2022	% Meta alcançada da PAS

124	Realizar anualmente vigilância da raiva em 100% dos casos notificados em animais no município de Natal.	Percentual dos casos notificados com vigilância realizada.	100%	100%	100%

Ações	Indicador	Responsável	Prazo (Quadrimestre)	Resultado Alcançado	Ação Alcançada (Sim/Não/Parcial)	Avaliação dos Resultados
Mapear/Georreferenciar 100% das áreas conforme as ocorrências de casos.	Percentual de áreas mapeadas e georeferenciadas.	DVS/CCZ	1º; 2º e 3º	100%	Sim	
Realizar coleta e enviar 100% de amostras ao LACEN de animais capturados e com suspeita de raiva para diagnóstico.	Percentual de amostras enviadas ao LACEN.	DVS/CCZ/LACEN	1º; 2º e 3º	100%	Sim	
Vacinar 80% da população de cães e gatos aptos a vacinação no município.	Percentual de cães e gatos vacinados.	DVS/DISTRITOS	3º	100%	Sim	Em 2022 a meta alcançada foi de 81,52%.
Realizar ações de Educação em Saúde para 100% dos usuários das UPAs e das unidades básicas de saúde, de modo a alertar sobre os Riscos em casos de acidentes com animais suspeitos.	Percentual de usuários de UPASs e unidades básicas de saúde que participaram das ações de educação em saúde.	DVS/CCZ/DISTRITOS	2º e 3º	100%	Sim	
Promover treinamentos e/ou simpósios para 30% dos profissionais da rede no Manejo adequado em casos de acidentes.	Percentual dos profissionais da rede que participaram de treinamentos/ simpósios.	DVS/CCZ/DAB/DAE/ DISTRITOS	2º e 3º	0%	Não	Não houve treinamento para os profissionais da rede em 2022.
Capacitação permanente para 100% dos ACEs e dos colaboradores envolvidos diretamente em relação ao combate e controle.	Percentual de profissionais que participaram de educação permanente.	DVS/CCZ	3°	100%	Sim	
Custear diárias e passagens em eventos de saúde, conforme aprovação prévia da chefia	Percentual de diárias e passagens	DVS/DGTES	1º; 2º e 3º	0%	Não	Não houve demanda para esta meta.

PREFEITURA MUNICIPAL DO NATAL
SECRETARIA MUNICIPAL DE SAÚDE

Ações	Indicador	Responsável	Prazo (Quadrimestre)	Resultado Alcançado	Ação Alcançada (Sim/Não/Parcial)	Avaliação dos Resultados
imediata e do gestor municipal.	custeadas.					

Nº	Descrição da Meta	Indicador para monitoramento e avaliação da meta	Linha Base	Meta Plano (2022-2025)	Meta Prevista para 2022	% Meta alcançada da PAS
125	Realizar a vigilância com o objetivo de diminuir abaixo de 40% a ocorrência de casos notificados para Esquistossomose no Município de Natal	Percentual de casos notificados.	<40	40%	10%	100%

Ações	Indicador	Responsável	Prazo (Quadrimestre)	Resultado Alcançado	Ação Alcançada (Sim/Não/Parcial)	Avaliação dos Resultados

PREFEITURA MUNICIPAL DO NATAL
SECRETARIA MUNICIPAL DE SAÚDE

Ações	Indicador	Responsável	Prazo (Quadrimestre)	Resultado Alcançado	Ação Alcançada (Sim/Não/Parcial)	Avaliação dos Resultados
Mapear/Georreferenciar para realizar o monitoramento Malacológico em 100% das coleções hídricas de importância epidemiológica;	Percentual de coleções monitoradas.	DVS/CCZ	1º; 2º e 3º	87%	Parcial	Foi possível fazer pesquisa malacológica em 87% delas, por ciclo de monitoramento. A pesquisa malacológica deixa de ser realizada quando a CH encontra-se seca ou sem acesso.
Realizar ações de Educação em Saúde para 100% dos escolares da faixa etária de 6 a 15 anos nas áreas de alto Risco sobre as normas básicas de higiene pessoal e coletiva para o hospedeiro (caramujo biomphalalia).	Percentual de escolares que participaram das ações de educação em saúde.	DVS/CCZ/DISTRITOS/ URBANA/SEMSUR / SEMURB/SEMOV/ SME/SEEC	3º	100%	Sim	Ação em educação realizada junto a escolares de área de risco, na escola Estadual Antônio Fagundes
Promover treinamentos e\ou simpósios para 100% dos profissionais da rede no Manejo adequado em áreas de risco.	Percentual de profissionais da rede treinados.	DVS/CCZ/DAB/DAE	3º	100%	Sim	Capacitação de profissionais ACSs para a Esquistossomose
Estruturar o laboratório de Malacologia para identificação de infecção em vetores.	Laboratório estruturado.	DIFT/DGTES/DVS/ CCZ	3º	0	Parcial	Meta não atingida. Necessidade de equipamentos laboratoriais que serão pedidos em processo de compra de 2023.
Capacitar profissionais da área da Malacologia para Análise Toxonômica e Análise de infecção em vetores.	Profissionais da área de malacologia capacitados.	DVS/CCZ	3º	14%	Parcial	Dos 7 servidores da área, 1 servidor foi capacitado pela FioCruz em 2022
Capacitação permanente dos 03 ACEs e colaboradores envolvidos diretamente em relação ao combate e controle.	Número de profissionais capacitados.	DVS/CCZ	3°	Parcialmente	Parcial	Foram capacitados ´profissionais da AB no 3º quadrimestre. Necessidade de educação continuada para os ACEs.
Custear 100% de diárias e passagens em eventos de saúde, conforme aprovação	Percentual de diárias e passagens	DVS/DGTES	1º; 2º e 3º	**0%**	Não	Não houve demanda para esta meta.

PREFEITURA MUNICIPAL DO NATAL
SECRETARIA MUNICIPAL DE SAÚDE

Ações	Indicador	Responsável	Prazo (Quadrimestre)	Resultado Alcançado	Ação Alcançada (Sim/Não/Parcial)	Avaliação dos Resultados
prévia da chefia imediata e do gestor municipal	custeadas.					

Nº	Descrição da Meta	Indicador para monitoramento e avaliação da meta	Linha Base	Meta Plano (2022-2025)	Meta Prevista para 2022	% Meta alcançada da PAS
126	Realizar a vigilância dos acidentes causados por animais peçonhentos em 100% dos casos moderados e graves notificados no município de Natal.	Percentual de casos monitorados.	Monitorar 100% dos casos moderados e graves notificados no município	Monitorar 100% dos casos moderados e graves	100%	500%

Ações	Indicador	Responsável	Prazo (Quadrimestre)	Resultado Alcançado	Ação Alcançada (Sim/Não/Parcial)	Avaliação dos Resultados
Realizar ações educativas de manejo	Percentual das áreas	DVS/CCZ	1º; 2º e 3º	100%	Sim	Não houve casos confirmados

PREFEITURA MUNICIPAL DO NATAL
SECRETARIA MUNICIPAL DE SAÚDE

Ações	Indicador	Responsável	Prazo (Quadrimestre)	Resultado Alcançado	Ação Alcançada (Sim/Não/Parcial)	Avaliação dos Resultados
ambiental em 100% das áreas próximas ou ampliar conforme o evento de ocorrência, de acidentes moderados e graves notificados no município.	de ocorrência de acidentes moderados e graves com educação permanente.					moderados e graves em 2023 no município.
Realizar ações de manejo, coleta e captura de 100% de espécimes nas áreas de ocorrência de acidentes e unidades de saúde notificados no município.	Percentual de animais manejados, coletados e capturados.	DVS/CCZ	1º; 2º e 3º	100%	Sim	Todos os animais encontrados foram coletados/capturados.
Mapear/Georreferenciar para monitorar 100% das áreas de ocorrência de acidentes moderados e graves notificados no município.	Percentual das áreas monitoradas.	DVS/CCZ	1º; 2º e 3º	100%	Sim	100% dos casos georreferenciados
Estruturar a vigilância de animais peçonhentos com aquisição de equipamentos/insumos e RH.	Prédio estruturado. Equipamentos adquiridos. Servidores lotados.	DIFT/DGTES/DVS/CCZ/DISTRITOS	3º	1	Parcial	O núcleo de vigilância de animais peçonhentos foi reativado e estruturado, porém ainda falta treinamento e equipamentos.
Capacitar 100% dos profissionais envolvidos diretamente com o manejo, captura e taxonomia.	Percentual de profissionais capacitados.	DVS/CCZ/DISTRITOS	3º	0%	Não	Não foi custeado nem realizado treinamento/capacitações.
Custear 100% das diárias e passagens em eventos de saúde, conforme aprovação prévia da chefia imediata e do gestor municipal.	Percentual de diárias e passagens custeadas.	DVS/DGTES	1º; 2º e 3º	0%	Não	Não foi disponibilizado o custeio dos servidores nos eventos de saúde solicitados.

Nº	Descrição da Meta	Indicador para monitoramento e avaliação da meta	Meta Plano (2022-2025)	Meta Prevista para 2022	% Meta alcançada da PAS

PREFEITURA MUNICIPAL DO NATAL
SECRETARIA MUNICIPAL DE SAÚDE

127	Reduzir o número absoluto de casos confirmados autóctones notificados em humanos para leishmaniose visceral menos de 4 casos/ano, por área de risco no Município de Natal.	Número de casos confirmados autóctones notificados.	<4	<4	>75%

Ações	Indicador	Responsável	Prazo (Quadrimestre)	Resultado Alcançado	Ação Alcançada (Sim/Não/Parcial)	Avaliação dos Resultados
Mapear/Georreferenciar 100% dos casos confirmados autóctones.	Percentual de casos monitorados.	DVS/CCZ	1º; 2º e 3º	100%	Sim	
Realizar inquérito canino em 100% das áreas estratificadas como de risco e de bloqueio para ocorrência de casos.	Percentual de inquéritos realizados em áreas estratificadas.	DVS/CCZ	1º; 2º e 3º	85.7	Parcial	A meta não foi alcançada devido ter pendências de 2021 que foram realizadas em 2022.
Realizar inquérito entomológico nas áreas estratificadas de risco e de bloqueio para ocorrência de casos.	100% das áreas estratificada de risco e de bloqueio	DVS/CCZ	1º; 2º e 3º			
Realizar controle, monitoramento/chipagem em 100% dos cães positivos para Leishmaniose visceral, com diagnóstico realizado pelo CCZ.	Percentual de cães positivos para leishmaniose visceral monitorados.	DVS/CCZ	1º; 2º e 3º	0%	Não	A UVZ não realiza essa atividade. Está em fase de planejamento.
Estruturar o Laboratório de Biodiagnóstico, para que seja realizado o teste confirmatório (ELISA) em animais positivos no teste rápido.	Laboratório estruturado r testes realizados.	DIFT/DVS/CCZ	3º	25%	Não	Faltam itens necessários a serem adquiridos.
Estruturar um Laboratório de Entomologia médica para Leishmaniose visceral.	Laboratório estruturado.	DIFT/DVS/ CCZ	3º	70%	Parcial	Faltam itens necessários a serem adquiridos.
Realizar o controle químico em 100% das áreas de alta abundância relativa para o vetor.	Percentual de áreas com controle químico realizado.	DVS/CCZ/ SESAP	3º	100 %	Sim	
Capacitar 20 profissionais envolvidos	Número de	DVS/CCZ/	3º	0	Não	A meta não foi

PREFEITURA MUNICIPAL DO NATAL
SECRETARIA MUNICIPAL DE SAÚDE

Ações	Indicador	Responsável	Prazo (Quadrimestre)	Resultado Alcançado	Ação Alcançada (Sim/Não/Parcial)	Avaliação dos Resultados
diretamente para o controle químico de flebotomíneos.	profissionais capacitados.	SESAP				cumprida pois está em fase de planejamento junto à SESAP.
Realizar encoleramento de 100% dos cães localizados em áreas de risco estratificadas, conforme Portaria GM/MS N° 1.263, de 18 de junho de 2021.	Percentual de cães das áreas de risco encolerados.	DVS/CCZ	3°	0	Não	A UVZ não realiza essa atividade. Está em fase de planejamento.
Capacitação permanente para 100% dos ACEs e dos colaboradores envolvidos diretamente em relação ao combate e controle.	Percentual de profissionais que participaram de educação permanente.	DVS/CCZ	3°	100%	Sim	
Realizar ações educativas em 100% das áreas que sofrerão intervenção do controle químico.	Percentual de áreas com educação permanente.	DVS/CCZ	3°	100%	Sim	
Aquisição/Instalação/Manutenção da carroceria em veículo usado nas atividades de recolhimento de animais positivos.	Carroceria para veículo adquirida..	SMS/DVS	3º	**50%**	Parcial	Não foi adquirido veículo novo para recolhimento e transporte de animais.
Custear 100% de diárias e passagens em eventos de saúde, conforme aprovação prévia da chefia imediata e do gestor municipal	Percentual de diárias e passagens custeadas.	DVS/DGTES	1º; 2º e 3º	**0%**	Não	Não houve demanda para esta meta.

Nº	Descrição da Meta	Indicador para monitoramento e avaliação da meta	Meta Plano (2022-2025)	Meta Prevista para 2022	% Meta alcançada da PAS
128	Reduzir para menos de 50% o Índice de densidade de ovos por Ovitrampa / ano.	Percentual de armadilhas monitoradas.	50%	50%	53%

PREFEITURA MUNICIPAL DO NATAL
SECRETARIA MUNICIPAL DE SAÚDE

Ações	Indicador	Responsável	Prazo (Quadrimestre)	Resultado Alcançado	Ação Alcançada (Sim/Não/Parcial)	Avaliação dos Resultados
Mapear/Georreferenciar para realizar monitoramento entomológico em 100% das armadilhas ovitrampas em todos os distritos.	Percentual de ovitrampas monitoradas.	DVS/CCZ	1º; 2º e 3º	100%	Sim	
Levantamento de índice pupal e tratamento focal em 100% de áreas classificadas como muito alta.	Percentual de imoveis de alta produtividade monitorados	DVS/CCZ	1º; 2º e 3º	-	Parcial	
Aplicação de insetida residual nos pontos estratégicos nas áreas classificadas como de alta produtividade vetorial, sendo 03 ciclos anuais.	Número de ciclos realizados anualmente.	DVS/CCZ	1º; 2º e 3º	100%	Sim	
Aplicação de UBV portátil em 100% das áreas com alta infestação de vetor com surtos identificados.	Percentual das áreas com aplicação de UBV portátil.	DVS/CCZ	1º; 2º e 3º	100%	Sim	
Reduzir o índice de pendência em até 10% nas áreas classificadas como muito alta, sendo 03 ciclos anuais.	Percentual de redução do ìndice de pendência e Número de ciclos anuais.	DVS/CCZ	3º	0	Não	Não foi possível reduzir os índices de pendência, pois com a metodologia do município de Natal não é possível realizar os 03 ciclos anuais.
Realizar 09 Ações de Educação em Saúde em áreas por identificação entomo-epidemiológica, que apresentem alta densidade vetorial.	Número de ações de educação em saúde realizadas.	DVS/CCZ	3º	100%	Sim	
Capacitação permanente para 100% dos ACEs e dos colaboradores envolvidos diretamente em relação ao combate e controle.	Percentual de profissionais capacitados.	DVS/CCZ	3°	100%	Sim	
Custear a taxa de envio por sedex via correios de material entomológico.	Taxa de envio de material entomológico custeada.	SMS/DVS	1º; 2º e 3º	0	Não	Não houve demanda para esta meta.
Aquisição de veículos para apoio logístico as	Veículo para apoio	SMS/DVS	2º e 3º	0	Não	Não foi adquirido veículo

Ações	Indicador	Responsável	Prazo (Quadrimestre)	Resultado Alcançado	Ação Alcançada (Sim/Não/Parcial)	Avaliação dos Resultados
ações.	logístico adquirido.					novo.
Custear 100% das diárias e passagens em eventos de saúde, conforme aprovação prévia da chefia imediata e do gestor municipal.	Percentual de diárias e passagens custeadas.	DVS/DGTES	1º; 2º e 3º	0%	Não	Não houve demanda para esta meta.

Objetivo Estratégico 3.3: Promover e proteger a saúde da população com ações capazes de eliminar, diminuir, prevenir riscos à saúde e intervir nos problemas sanitários decorrentes do meio ambiente, da produção e circulação de bens e da prestação de serviços de interesse à saúde.

Nº	Descrição da Meta	Indicador para monitoramento e avaliação da meta	Meta Plano (2022-2025)	Meta Prevista para 2022	% Meta alcançada da PAS
129	Implantar um programa de monitoramento em produtos sujeitos a regulação sanitária.	Número de programas de monitoramento de produtos sujeitos a regulação sanitária implantado.	01 programa implantado	-	

Ações	Indicador	Responsável	Prazo (Quadrimestre)	Resultado Alcançado	Ação Alcançada (Sim/Não/Parcial)	Avaliação dos Resultados

PREFEITURA MUNICIPAL DO NATAL
SECRETARIA MUNICIPAL DE SAÚDE

Ações	Indicador	Responsável	Prazo (Quadrimestre)	Resultado Alcançado	Ação Alcançada (Sim/Não/Parcial)	Avaliação dos Resultados
Elaborar um programa de monitoramento da VISA	Programa de monitoramento elaborado	DVS/VISA/LACEN/ NUPPRAR	3º	-	Não	Ação prevista para 2023
Realizar coletas para monitoramento da água dos serviços de hemodiálises em 368 pontos.	Número de pontos dos serviços de hemodiálises com coletas realizadas e monitoradas.	DVS/VISA	1º, 2º e 3º	Coleta em 6 serviços de hemodiálise com 100% das coletas previstas	sim	Foram realizadas 434 coletas em um total de 06 serviços, totalizando 100% de alcance da meta.
Realizar 26 coletas para monitoramento de alimentos.	Número de coletas de alimentos monitoradas.	DVS/VISA	1º, 2º e 3º	Realizado 26 coletas com 100% da meta	sim	Foram realizadas 26 coletas de monitoramento de alimentos do tipo: queijo de coalho, queijo de coalho, manteiga de garrafa, sushi, folhosos prontos para consumo, amendoim, pamonha, canela em pó, aveia, linhaça, tempero baiano e granola.
Realizar 50 coletas de água para monitoramento de estabelecimentos de serviços de interesse à saúde.	Número de coletas de água realizadas e monitoradas.	DVS/VISA	1º, 2º e 3º	Realizado 46 coletas com 92% da meta	Parcial	46 coletas de água realizadas em creches e Centro Municipal de Educação Infantil (CMEI) de Natal. Não foi cumprido 100% da meta pela dificuldade da equipe reduzida ter também outras prioridades para atendimento
Custear 100% das ações de apoio logístico referente aos contratos administrativos (locação de imóvel, veículos, ar condicionado e etc..)	Percentual de ações de apoio logístico custeadas.	DVS/VISA	1º, 2º e 3º	100% da parte pactuada	Sim	-

PREFEITURA MUNICIPAL DO NATAL
SECRETARIA MUNICIPAL DE SAÚDE

Nº	Descrição da Meta	Indicador para monitoramento e avaliação da meta	Meta Plano (2022-2025)	Meta Prevista para 2022	% Meta alcançada da PAS
130	Informatizar 100% do setor de vigilância sanitária.	Percentual de informatização do setor de vigilância	100%	10%	0

Ações	Indicador	Responsável	Prazo (Quadrimestre)	Resultado Alcançado	Ação Alcançada (Sim/Não/Parcial)	Avaliação dos Resultados
Realizar 01 convênio com a Secretaria de Tributação para desenvolvimento do Sistema de Vigilância Sanitária	Convênio realizado e sistema desenvolvido.	DVS/VISA	3º	0	Não	Necessita de uma interlocução entre os Secretários de Saúde e Tributação para firmar convênio

PREFEITURA MUNICIPAL DO NATAL
SECRETARIA MUNICIPAL DE SAÚDE

Ações	Indicador	Responsável	Prazo (Quadrimestre)	Resultado Alcançado	Ação Alcançada (Sim/Não/Parcial)	Avaliação dos Resultados
Desenvolver 01 módulo do sistema de vigilância sanitária (Módulo - Licenciamento Sanitário)	Módulo de sistema de vigilância desenvolvido.	DVS/VISA	3º	0	Não	Esta etapa depende da formalização do convênio citado anteriormente

Nº	Descrição da Meta	Indicador para monitoramento e avaliação da meta	Meta Plano (2022-2025)	Meta Prevista para 2022	% Meta alcançada da PAS
131	Regulamentar, no mínimo, 2 normas sanitárias das ações da visa, conforme necessidade do serviço.	Número de normas sanitárias das ações da VISA regulamentadas.	02	01	100%

Ações	Indicador	Responsável	Prazo (Quadrimestre)	Resultado Alcançado	Ação Alcançada (Sim/Não/Parcial)	Avaliação dos Resultados
Elaborar 01 Norma Técnica sanitária	Norma técnica sanitária elaborada.	DVS/VISA	3º	100%	Sim	Instrução Normativa 001 de 18 de Julho de 2022, publicada no DOM em 19 de agosto de 2022- Estabelece diretrizes de natureza técnica e organizacional para o ações de fiscalização dos processos de trabalho na área de alimentos da Vigilância Sanitária.

PREFEITURA MUNICIPAL DO NATAL
SECRETARIA MUNICIPAL DE SAÚDE

Nº	Descrição da Meta	Indicador para monitoramento e avaliação da meta	Meta Plano (2022-2025)	Meta Prevista para 2022	% Meta alcançada da PAS
132	Realizar anualmente inspeção de monitoramento, em 25% dos estabelecimentos de médio risco que foram licenciados sem inspeção prévia conforme legislação vigente.	Percentual dos estabelecimentos de médio risco monitorados anualmente.	25%	25%	100%

Ações	Indicador	Responsável	Prazo (Quadrimestre)	Resultado Alcançado	Ação Alcançada (Sim/Não/Parcial)	Avaliação dos Resultados
Licenciar 100% dos estabelecimentos de médio risco, sem inspeção prévia, que solicitarem alvará conforme RDC nº. 418/2020	Percentual de estabelecimento licenciados.	DVS/VISA	1º, 2º e 3º	100%	Sim	Foram licenciados 909 estabelecimentos de médio risco em 2022.
Realizar 03 ações de educação e comunicação em saúde para o setor regulado.	Número de ações de educação e comunicação realizadas.	DVS/VISA	1º, 2º e 3º	100%	Sim	No ano de 2023 foram realizadas 14 ações de educação e comunicação em saúde, dentre elas palestras, entrevistas, produção de conteúdo para as mídias sociais (Instagram, sites da prefeitura)
Custear 100% das ações de apoio logístico referente aos contratos administrativos (locação de imóvel, veículos, ar condicionado e etc..)	Percentual das ações de apoio logístico custeadas.	DVS/VISA	1º, 2º e 3º	100%	Sim	-

PREFEITURA MUNICIPAL DO NATAL
SECRETARIA MUNICIPAL DE SAÚDE

Nº	Descrição da Meta	Indicador para monitoramento e avaliação da meta	Meta Plano (2022-2025)	Meta Prevista para 2022	% Meta alcançada da PAS
133	Realizar, anualmente, inspeção sanitária ou análise documental em 100% dos estabelecimentos de alto risco, que solicitaram licenciamento sanitário, conforme critérios normativos pertinentes.	Percentual de estabelecimentos de alto risco inspecionados anualmente.	100%	100%	60%

Ações	Indicador	Responsável	Prazo (Quadrimestre)	Resultado Alcançado	Ação Alcançada (Sim/Não/Parcial)	Avaliação dos Resultados
Realizar inspeção sanitárias ou análise documental para fins de licenciamento com base na RDC 418/2020, em 100% dos seguimentos de: drogarias, distribuidoras de medicamentos e produtos para saúde/ correlatos, laboratórios de análises clínicas e farmácias privativas de clínicas, definido pela legislação vigente.	Percentual de drogarias, distribuidoras de medicamentos e produtos para saúde/ correlatos, laboratórios de análises clínicas e farmácias privativas de clínicas, definido pela legislação vigente, com inspeção sanitária realizada.	DVS/VISA	1º, 2º e 3º	100%	Sim	Foram realizadas 477 inspeções ou análise documental para fins de licenciamento destes segmentos.

PREFEITURA MUNICIPAL DO NATAL
SECRETARIA MUNICIPAL DE SAÚDE

Ações	Indicador	Responsável	Prazo (Quadrimestre)	Resultado Alcançado	Ação Alcançada (Sim/Não/Parcial)	Avaliação dos Resultados
Realizar inspeção de monitoramento em 25% dos seguimentos de: drogarias, distribuidoras de medicamentos e produtos para saúde/ correlatos, laboratórios de análises clínicas e farmácias privativas de clínicas licenciados por análise documental.	Percentual do seguimento: drogarias, distribuidoras de medicamentos e produtos para saúde/ correlatos, laboratórios de análises clínicas e farmácias privativas de clínicas licenciados por análise documental, com Inspeção de monitoramento realizada.	DVS/VISA	1º, 2º e 3º	100%	Sim	Foram realizadas 164 inspeções de monitoramento de um total de 477 estabelecimentos destes seguimentos licenciados por análise - 34%
Realizar inspeção sanitárias ou análise documental para fins de licenciamento com base na RDC 418/2020, em 100% dos seguimentos de odontologia.	Percentual do seguimento de odontologia com inspeção sanitária ou análise documental realizada.	DVS/VISA	1º, 2º e 3º	76%	Parcial	Disponibilidade de profissionais insuficiente em relação a demanda existente
Realizar inspeção de monitoramento em 50% dos estabelecimentos de odontologia licenciados por análise documental	Percentual dos estabelecimentos de odontologia licenciados por análise documental com Inspeção de monitoramento realizada.	DVS/VISA	1º, 2º e 3º	0%	Não	Todos os estabelecimentos de odontologia que foram licenciandos em 2023, foram por inspeção sanitária prévia.
Custear 100% das ações de apoio logístico referente aos contratos administrativos (locação de imóvel, veículos, ar condicionado e etc..)	Percentual das ações de apoio logístico custeada conforme recurso repassado pelo MS.	DVS/VISA	1º, 2º e 3º	100%	Sim	-

Objetivo Estratégico 3.4: Reorganizar processos de trabalho da VISA municipal em consonância com o Agência Nacional de Vigilância Sanitária (ANVISA) nas áreas de inspeção sanitária, ações de educação, informação e comunicação, atendimento à denúncia, análise de risco em acordo com a Política Nacional de Vigilância em Saúde

Nº	Descrição da Meta	Indicador para monitoramento e avaliação da meta	Meta Plano (2022-2025)	Meta Prevista para 2022	% Meta alcançada da PAS
134	Reorganizar 4 processos de trabalho da VISA municipal, de acordo com o contexto normativo vigente	Número de processos de trabalho em VISA reorganizados.	4	1	100%

PREFEITURA MUNICIPAL DO NATAL
SECRETARIA MUNICIPAL DE SAÚDE

Ações	Indicador	Responsável	Prazo (Quadrimestre)	Resultado Alcançado	Ação Alcançada (Sim/Não/Parcial)	Avaliação dos Resultados
Reestruturar os processos de trabalho em VISA de 01 núcleo, de forma a permitir uma maior eficácia das suas ações em consonância com os novos desafios e demandas da sociedade e do contexto normativo vigente.	Núcleo com Processo de trabalho em VISA estruturado.	DVS/VISA	1º, 2º e 3º	100%	Sim	Reestruturação do Núcleo de Serviços de Saúde
Realizar 01 oficinas para avaliação dos indicadores da VISA.	Oficina realizada e indicadores avaliados.	DVS/VISA	1º, 2º e 3º	100%	Sim	Realizou-se 01 Oficina de Avaliação e monitoramento das ações de vigilância sanitária para 2022 (Março/2022). Ademais foram realizadas 10 oficinas de monitoramento para acompanhamento das ações do 2° e 3° quadrimestre do ano em vigência, totalizando duas para cada núcleo técnico.
Elaboração de um (01) Manual de Procedimentos Administrativos da Vigilância Sanitária de Natal	Manual de procedimentos elaborado.	DVS/VISA	2º	50%	Parcial	Já está escrito os procedimentos e fluxos de alguns núcleos, mas falta avançar no processo para conclusão do documento geral.
Atualizar o código sanitário para fins de adaptação à Lei de Liberdade Econômica (Lei 13.874 de 20 de setembro de 2019) em formato quadrimestral e realizar sua avaliação anual.	Código sanitário atualizado e avaliação anual realizada.	DVS/VISA	2º	80%	Parcial	Já está na Assessoria Jurídica para finalização.
Custear 100% das ações de apoio logístico referente aos contratos administrativos (locação de imóvel, veículos, ar condicionado e etc..)	Percentual de ações de apoio logístico custeada.	DVS/VISA	1º, 2º e 3º	100%	Sim	-

PREFEITURA MUNICIPAL DO NATAL
SECRETARIA MUNICIPAL DE SAÚDE

Nº	Descrição da Meta	Indicador para monitoramento e avaliação da meta	Meta Plano (2022-2025)	Meta Prevista para 2022	% Meta alcançada da PAS
135	Elaborar 01 plano de educação permanente em saúde, em consonância com a política municipal e estadual de educação permanente e a política do Sistema Nacional de Vigilância sanitária, para os técnicos da vigilância sanitária.	Um plano de educação permanente elaborado.	01	-	

Ações	Indicador	Responsável	Prazo (Quadrimestre)	Resultado Alcançado	Ação Alcançada (Sim/Não/Parcial)	Avaliação dos Resultados
Realizar 01 levantamento das necessidades de atualização/capacitação	Levantamento das necessidades de capacitação realizado,	DVS/VISA		50%	Parcial	Falta Sistematizar as ações de capacitação dos Núcleos e encaminhar as demandas para execução.
Realizar 01 capacitação para os técnicos da Vigilância Sanitária nas áreas técnicas do interesse do serviço.	Capacitação com os técnicos realizada	DVS/VISA		100%	Sim	No total o quadro técnico da VISA participou de 11 capacitações (cursos e palestras) em temáticas de objetos de atuação da Vigilância sanitária.
Possibilitar a Participação de 20 técnicos em capacitações e/ou eventos de interesse da Vigilância Sanitária.	Número de técnicos da VISA que participaram de capacitação	DVS/VISA	1º, 2º e 3º	100%	Sim	No ano de 2022, os técnicos da VISA participaram de 13 eventos, sendo eles congressos, fóruns, conferências, seminários e simpósios. Cabe destacar que foi realizada a IX Semana de

Ações	Indicador	Responsável	Prazo (Quadrimestre)	Resultado Alcançado	Ação Alcançada (Sim/Não/Parcial)	Avaliação dos Resultados
						Vigilância Sanitária de Natal, em parceria com a SUVISA, que contou com a participação de todos os técnicos do quadro.

Objetivo Estratégico 3.5: Fortalecer e executar as ações de Vigilância Ambiental, incluindo o controle e monitoramento dos riscos às populações expostas a solos contaminados, desastres, poluição do ar e água para o consumo humano.

Nº	Descrição da Meta	Indicador para monitoramento e avaliação da meta	Meta Plano (2022-2025)	Meta Prevista para 2022	% Meta alcançada da PAS
136	Aumentar em 10% os pontos de coleta de análises de água para consumo humano, quanto aos parâmetros coliformes totais, cloro residual livre e turbidez.	Percentual de pontos de coleta para análise de água para consumo humano.	5%	5%	50%

PREFEITURA MUNICIPAL DO NATAL
SECRETARIA MUNICIPAL DE SAÚDE

Ações	Indicador	Responsável	Prazo (Quadrimestre)	Resultado Alcançado	Ação Alcançada (Sim/Não/Parcial)	Avaliação dos Resultados
Realizar 90% do número de análises obrigatórias para o parâmetro coliformes totais realizadas pelo Programa VIGIÁGUA, monitorando a qualidade da água de consumo humano distribuída pela CAERN e soluções alternativas de abastecimentos em pontos estratégicos de coleta.	Percentual do número de análises obrigatória s para o parâmetro coliformes totais realizadas.	DVS/VSA-VIGIAGUA/ LACEN	1º,2º e 3º	142,8%	Sim	
Monitorar 2 mananciais de qualidade da água de consumo para o risco de Cianobactérias	Número de mananciais monitorados.	DVS/VSA-VIGIAGUA/ LACEN/ SESAP	1º,2º e 3º	0	Não	Esse monitoramento é uma parceria com a SESAP, em 2022 o estado não realizou o mesmo.

Nº	Descrição da Meta	Indicador para monitoramento e avaliação da meta	Meta Plano (2022-2025)	Meta Prevista para 2022	% Meta alcançada da PAS
137	Implementar as ações do VIGIPEQ (vigilância das populações expostas a substâncias químicas) e do VIGIDESASTRES para cumprimento de 100% da programação anual.	Percentual de ações educativas realizadas	100%	100%	125%

Ações	Indicador	Responsável	Prazo (Quadrimestre)	Resultado Alcançado	Ação Alcançada (Sim/Não/Parcial)	Avaliação dos Resultados
Realizar 24 ações de educação em Saúde ambiental nas escolas públicas e privadas, nas instituições de ensino Superior, ONGS, na rede municipal de saúde, empresas, construção civil, sindicatos, nas associações, instituições religiosas, clubes de mães, associação de idosos.	Número de ações educativas/prevenção realizadas pelo VIGIPEQ E VIGIDESASTRES E VIGIEDUCA	DVS/VSA/ VIGIPEQ/ VIGIAGUA/ VIGIDESASTRES/VIGIGEO/ VIGIEDUCA	1º,2º e 3º	30 ações 125%	SIM	
Realizar monitoramento em 100% dos locais indicados como possíveis abrigos temporários para as situações de desastres. Como também monitorar 50% das áreas cadastradas no sistema de informação de vigilância da população exposta ao solo contaminado (SISSOLO).	Número de mananciais monitorados	VSA/ SEMURB/ SEMTAS / DEFESA CIVIL	1º,2º e 3º	80%	SIM	

Objetivo Estratégico 3.6: Implementar ações voltadas a Rede de Atenção à Saúde do Trabalhador, com o propósito de qualificar a assistência prestada aos trabalhadores acometidos por doenças e/ou agravos relacionados ao trabalho, na perspectiva da prevenção de agravos, promoção, proteção, recuperação da saúde dos trabalhadores e monitoramento das condições dos ambientes de trabalho, bem como os seus agravos.

Nº	Descrição da Meta	Indicador para monitoramento e avaliação da meta	Meta Plano (2022-2025)	Meta Prevista para 2022	% Meta alcançada da PAS
138	Implementar 100% da política nacional de saúde do trabalhador e trabalhadora no âmbito do município de Natal.	Percentual de implementação da Política Nacional de Saúde do Trabalhador e trabalhadora.	100%	100%	187,5%

PREFEITURA MUNICIPAL DO NATAL
SECRETARIA MUNICIPAL DE SAÚDE

Ações	Indicador	Responsável	Prazo (Quadrimestre)	Resultado Alcançado	Ação Alcançada (Sim/Não/Parcial)	Avaliação dos Resultados
Qualificação do corpo técnico do CEREST	Qualificar 100% do corpo técnico do cerest	SMS Natal/Renast	1º	275%	Sim	Possuímos no serviço, como prática continuada, a estratégia de buscar qualificações constantes para o nosso corpo técnico, uma vez que precisamos estar cada vez mais atualizados e antenados nas mudanças e na legislação quanto a saúde e segurança do trabalhador.
Manutenção dos serviços desempenhados pelo CEREST por meio de suas atividades cotidianas	Alcançar resultado satisfatório no Qualifica Cerest da Renast quadrimestralmente.	Equipe do CEREST/SMS Natal	1º, 2º e 3º	100%	Sim	Diversas ações cotidianas e rotineiras são praticadas pela equipe do serviço para que seja contemplada essa ação "maior", uma vez que para que se alcance esse objetivo estipulado pela própria RENAST, é necessário que sejam desenvolvidas estratégias de ações voltadas para o matriciamento, as inspeções em saúde, as atividades educativas e várias outras atividades no intuito de que se contemple e mantenha os serviços de competência de um CEREST, designados pela política nacional de Saúde do Trabalhador e da Trabalhadora.

PREFEITURA MUNICIPAL DO NATAL
SECRETARIA MUNICIPAL DE SAÚDE

Nº	Descrição da Meta	Indicador para monitoramento e avaliação da meta	Meta Plano (2022-2025)	Meta Prevista para 2022	% Meta alcançada da PAS
139	Implantar em 100% o setor de vigilância em saúde do trabalhador.	Percentual de implantação do Setor de Vigilância em Saúde do Trabalhador.	100%	100%	0%

Ações	Indicador	Responsável	Prazo (Quadrimestre)	Resultado Alcançado	Ação Alcançada (Sim/Não/Parcial)	Avaliação dos Resultados
Articulações entre diversos entes federativos e instituições envolvidas em saúde do trabalhador que possam viabilizar a implementação deste setor.	Implantação 01 núcleo de saúde do trabalhador em cada distrito sanitário	SMS Natal/Renast/Cerest Estadual/Universidades/Prefeitura de Natal	3º	0%	Não	Esse projeto necessita da interação e articulação com diversos outros órgãos, inclusive, uma adequação na estrutura do organograma do serviço de saúde como um todo. Dessa forma, é preciso que haja uma negociação ampliada entre os responsáveis para que o discurso seja alinhado entre estes e na sequência seja viabilizado sua execução. Porém, ainda não foi possível essa articulação.

Objetivo Estratégico 3.7: Fortalecer a Vigilância em Saúde por meio da reestruturação do processo de trabalho e capacidade operacional dos distritos sanitários.

Nº	Descrição da Meta	Indicador para monitoramento e avaliação da meta	Meta Plano (2022-2025)	Meta Prevista para 2022	% Meta alcançada da PAS
141	Implantar os núcleos de vigilância em saúde nos 05 Distritos Sanitários.	Número de Distritos sanitários com núcleos de vigilância implantados	05	1	75%

Ações	Indicador	Responsável	Prazo (Quadrimestre)	Resultado Alcançado	Ação Alcançada (Sim/Não/Parcial)	Avaliação dos Resultados
Aumentar em, pelo menos, 50% o número de técnicos da Vigilância em Saúde	Percentual de novos profissionais lotados no DVS	DVS	3º	0	Não	Ação para 2023
Disponibilizar 5 carros para as ações de Vigilância em Saúde nos distritos sanitários	Número de carros disponibilizados	DVS	3º	05 carros disponibilizados (01 para cada distrito)	SIM	Meta alcançada
Implantar 5 núcleos de vigilância em saúde nos distritos sanitários.	Número de núcleos implantados	DVS	3º	05 núcleos de vigilância implantado (01 por distrito)	SIM	Meta alcançada

PREFEITURA MUNICIPAL DO NATAL
SECRETARIA MUNICIPAL DE SAÚDE

Objetivo Estratégico 3.1: Instituir a política de abastecimento de medicamentos e insumos e implementar o sistema Hórus de modo a assegurar e facilitar o acesso oportuno dos usuários aos medicamentos nos diversos serviços da rede de atenção.

Nº	Descrição da Meta	Indicador para monitoramento e avaliação da meta	Meta Plano (2022-2025)	Meta Prevista para 2022	% Meta alcançada da PAS
142	Fortalecer a assistência farmacêutica com apoio profilático e terapêutico em 100% dos serviços municipais de saúde	Percentual dos serviços municipais de saúde com apoio profilático e terapêutico	100%	10%	

Ações	Indicador	Responsável	Prazo (Quadrimestre)	Resultado Alcançado	Ação Alcançada (Sim/Não/Parcial)	Avaliação dos Resultados
Adquirir MEDICAMENTOS de CONSUMO para as unidades de saúde, afim de garantir o acesso aos medicamentos pelos usuários dos serviços de saúde	Medicamentos de consumo adquiridos	DAF				
Adquirir MEDICAMENTOS de DISTRIBUIÇÃO GRATUITA nas unidades de saúde, afim de garantir o acesso aos medicamentos pelos usuários dos serviços de saúde	Medicamentos de distribuição gratuita adquiridos	DAF				

PREFEITURA MUNICIPAL DO NATAL
SECRETARIA MUNICIPAL DE SAÚDE

Nº	Descrição da Meta	Indicador para monitoramento e avaliação da meta	Meta Plano (2022-2025)	Meta Prevista para 2022	% Meta alcançada da PAS
143	Implantar o sistema HÓRUS de gestão de assistência farmacêutica em 100% dos serviços de saúde onde exista dispensação de medicamentos	Percentual de serviços/unidades de saúde com dispensação de medicamentos	100%	100%	

Ações	Indicador	Responsável	Prazo (Quadrimestre)	Resultado Alcançado	Ação Alcançada (Sim/Não/Parcial)	Avaliação dos Resultados
Realizar capacitação da equipe	Capacitação realizada	DAF/DGTES	3º			
Adquirir computadores para as farmácias das Unidades Básicas de Saúde	Computadores adquiridos	USINFO/DAB/DAF	3º			
Cabeamento na sala da farmácia das Unidades Básicas de Saúde.	Salas de farmácia cabeadas	USINFO/DAB/DAF	3º			

PREFEITURA MUNICIPAL DO NATAL
SECRETARIA MUNICIPAL DE SAÚDE

Nº	Descrição da Meta	Indicador para monitoramento e avaliação da meta	Meta Plano (2022-2025)	Meta Prevista para 2022	% Meta alcançada da PAS
144	Instituir um programa de monitoramento com base nos medicamentos traçadores para avaliação do consumo e disponibilidade destes medicamentos na rede municipal de saúde.	Programa instituído e implementado.	100%	25%	

Ações	Indicador	Responsável	Prazo (Quadrimestre)	Resultado Alcançado	Ação Alcançada (Sim/Não/Parcial)	Avaliação dos Resultados
Realizar análise situacional sobre o consumo e disponibilidade dos medicamentos na rede de serviços da SMS	Análise situacional realizada	DAF	3º			
Utilizar dados do Sistema HORUS para planejamento da compra e distribuição dos medicamentos aos Serviços de Saúde	Planejamento realizado	DAF	3º			
Assegurar pleno abastecimento de medicamentos e insumos com base na análise situacional.	Medicamentos abastecidos	DAF	3º			
Proceder as aquisições de medicamentos em contratações anuais com entregas conforme programado ao longo do ano	Medicamentos adquiridos	DAF	3º			
Monitorar o atendimento das requisições de medicamentos e insumos das unidades de saúde pela Central de Abastecimento farmacêutico	Monitoramento realizado	DAF	3º			

Nº	Descrição da Meta	Indicador para monitoramento e avaliação da meta	Meta Plano (2022-2025)	Meta Prevista para 2022	% Meta alcançada da PAS
145	Implementar a política de assistência farmacêutica no município, e garantir a presença de farmacêuticos em 100% das unidades de saúde onde tenha dispensação de medicamentos, conforme a legislação vigente.	Percentual das unidades de saúde com farmacêuticos na dispensação de medicamentos. Percentual de serviços de cuidados farmacêuticos implementados.	100%	15%	

Ações	Indicador	Responsável	Prazo (Quadrimestre)	Resultado Alcançado	Ação Alcançada (Sim/Não/Parcial)	Avaliação dos Resultados
Lotar farmacêuticos para as farmácias da Atenção Básica que ainda não tem o Hórus implantado	Farmacêuticos lotados	DAF/DGTES	3º			
Lotar auxiliares de farmácia para as farmácias da Atenção Primária que ainda não tem o Hórus implantado	Auxiliares de farmácia lotas na Atenção Primária	DAF/DGTES	3º			

Objetivo Estratégico 4.1: Fortalecer a assistência laboratorial e potencializar sua capacidade de resposta ampliando o acesso dos usuários ao diagnóstico na rede de atenção à saúde.

PREFEITURA MUNICIPAL DO NATAL
SECRETARIA MUNICIPAL DE SAÚDE

Nº	Descrição da Meta	Indicador para monitoramento e avaliação da meta	Meta Plano (2022-2025)	Meta Prevista para 2022	% Meta alcançada da PAS
146	Ampliar a rede de assistência laboratorial, potencializando a capacidade de resposta diagnóstica na rede de atenção a saúde	Percentual de capacidade ampliada da rede de assistência laboratorial em relação a população atendida.	40%	10%	1,2 %

Ações	Indicador	Responsável	Prazo (Quadrimestre)	Resultado Alcançado	Ação Alcançada (Sim/Não/Parcial)	Avaliação dos Resultados
Estruturar os postos de coleta para acolhimento dos usuários durante a realização do cadastro e entrega dos exames. (Cobertura, longarinas e climatização).	Postos de coleta para acolhimento estruturados	DIFT, DAB, DINT	3°	0 %	NÃO	Aguardando contrato do DIFT para viabilizar o serviço
Implementar agendamento no sistema COMPLAB	Agendamento no sistema COMPLAB implementado	DINT	3°	20 %	PARCIAL	Foi implementado o pré agendamento em 2 unidades volantes
Unificar o prontuário eletrônico ao COMPLAB	Sistemas unificado	DINT	3°	0 %	NÃO	Aguardando implantação do prontuário eletrónico na SMS
Aquisição e instalação de armários nos laboratórios das 4 UPAs, 2 maternidades e hospitais, sendo 01 armário por serviço (08 unidades)	Armários adquiridos e instalados	DINT, DAE	3°	0 %	NÃO	Aguardando aquisição de armários pelo DAE

PREFEITURA MUNICIPAL DO NATAL
SECRETARIA MUNICIPAL DE SAÚDE

Ações	Indicador	Responsável	Prazo (Quadrimestre)	Resultado Alcançado	Ação Alcançada (Sim/Não/Parcial)	Avaliação dos Resultados
Ampliar os recursos humanos para estruturar 02 postos de coleta, sendo 01 no Norte2 e 01 no Sul (08 técnicos em patologia clínica)	Postos de coleta estruturados com RH	DINT ,DGTES	3°	0 %	NÃO	Aguardando o chamamento de técnicos pela SMS para abertura dos postos de coleta
Aquisição de 04 computadores e 2 impressoras para implantar 2 postos de coleta (Norte2 e no Sul)	Computadores adquiridos Impressoras adquiridas	DINT, SGTIC		50 %	PARCIAL	Aguardando aquisição de 2 impressoras
Adquirir materiais permanentes (centrífugas, microscópios ...)	Materiais permanentes adquiridos	DINT	3°	25 %	PARCIAL	Aguardando a entrega de 3 itens de um pedido de 4 itens
Adquirir insumos para continuidade do serviço	Insumos adquiridos	DINT	3°	100 %	TOTAL	

Objetivo Estratégico 6.1: Investir em qualificação e fixação dos/as profissionais para o SUS, através da educação permanente, com ênfase na atenção integral e na abordagem sobre o processo saúde/doença mental dos trabalhadores/as da rede de serviços do município do Natal,em parceria com instituições públicas de ensino.

PREFEITURA MUNICIPAL DO NATAL
SECRETARIA MUNICIPAL DE SAÚDE

Nº	Descrição da Meta	Indicador para monitoramento e avaliação da meta	Linha Base	Meta Plano (2022-2025)	Meta Prevista para 2022	% Meta alcançada da PAS
147	Implantar 01 plano municipal de educação permanente.	Número de plano municipal de educação permanente implantado		01	01	Número

Ações	Indicador	Responsável	Prazo (Quadrimestre)	Resultado Alcançado	Ação Alcançada (Sim/Não/Parcial)	Avaliação dos Resultados
Constituir um grupo de trabalho para a discussão do Plano municipal de educação permanente.	Número de grupo criado	SADGS/DGTES/SEPAES	2º	01	Sim	
Elaborar a portaria do Plano municipal de educação permanente.	Número de portaria elaborada	SADGS/DGTES/SEPAES	3ª	0	Não	Não foi possível elaborar o Plano Municipal de Educação Permanente, uma vez que o grupo de trabalho concentrou-se suas atividades em implantar a Política Municipal de Educação Permanente

PREFEITURA MUNICIPAL DO NATAL
SECRETARIA MUNICIPAL DE SAÚDE

Nº	Descrição da Meta	Indicador para monitoramento e avaliação da meta	Meta Plano (2022-2025)	Meta Prevista para 2022	% Meta alcançada da PAS
148	Ampliar em 40% o percentual de trabalhadores estatutários do quadro da SMS, acrescentando cargos de categorias profissionais da saúde e afins, não existentes na SMS, de forma a contemplar a realidade/necessidade das políticas públicas de saúde.	Percentual de ampliação de trabalhadores estatutários no quadro da SMS.	40%	-	100%

Ações	Indicador	Responsável	Prazo (Quadrimestre)	Resultado Alcançado	Ação Alcançada (Sim/Não/Parcial)	Avaliação dos Resultados
Convocação de profissionais aprovados no concurso 2018	Número de profissionais convocados	SADGS/DGTES/SGRTS	1º, 2º e 3º	321 convocadas	SIM	

PREFEITURA MUNICIPAL DO NATAL
SECRETARIA MUNICIPAL DE SAÚDE

Nº	Descrição da Meta	Indicador para monitoramento e avaliação da meta	Meta Plano (2022-2025)	Meta Prevista para 2022	% Meta alcançada da PAS
149	Implementar 100% da política municipal de educação permanente, contemplando a necessidade de aprimoramento e ampliação dos serviços da rede pública municipal.	Percentual de implementação da política municipal de educação permanente	100%	25%	

Ações	Indicador	Responsável	Prazo (Quadrimestre)	Resultado Alcançado	Ação Alcançada (Sim/Não/Parcial)	Avaliação dos Resultados
Publicar a Portaria Municipal de Educação Permanente em Saúde (PMEPS)	Número de portaria publicada	DGTES/SEPAES/ Gabinete do Secretário	3º	1	Sim	
Receber solicitações de diárias em eventos, conforme aprovação dos critérios pré-estabelecidos aprovação do Gestor Municipal	Diárias aprovadas (solicitadas)	DGTES/SEPAES/ Gabinete do Secretário	1º, 2º e 3º	100%	Sim	Este Departamento, por intermédio do SEPAES, recebe as solicitações de diárias em eventos, porém a aprovação das solicitações é de responsabilidade do Gabinete.
Viabilizar apoio logístico de local e recursos multimídia para a execução de atividades de Educação permanente em Saúde conforme especificado nas metas da Programação Anual de Saúde e solicitado pelos referidos departamentos	Apoio logístico viabilizado	DGTES/SEPAES/Instituições de ensino	1º, 2º e 3º	100%	Sim	

PREFEITURA MUNICIPAL DO NATAL
SECRETARIA MUNICIPAL DE SAÚDE

Nº	Descrição da Meta	Indicador para monitoramento e avaliação da meta	Linha Base	Meta Plano (2022-2025)	Meta Prevista para 2022	% Meta alcançada da PAS
150	Efetivar anualmente as celebrações de 100% dos termos de convênio para estágios entre a SMS e as instituições de ensino	Percentual das celebrações dos termos de convênio para estágio.		100%	100%	

Ações	Indicador	Responsável	Prazo (Quadrimestre)	Resultado Alcançado	Ação Alcançada (Sim/Não/Parcial)	Avaliação dos Resultados
Contratar 139 estagiários (estágio não obrigatório) graduandos e de nível médio profissionalizante para a SMS Natal	Número de estagiário contratados	SEPAES; CIEE; SAD-GS; Instituições de Ensino	3º	130	Parcial	Devido a atividade de contratação ser dinâmica acontece a entrada e saída de estagiário simultaneamente, ocorrendo oscilações no número de contratações.
Republicação do Edital de Chamamento 001/2021-Convênios	Número de edital publicado	SEPAES; Gabinete do Secretaria	2º	1	SIM	
Celebrar 100% dos Convênios com as instituições habilitadas pelo Edital de	Número de convênios celebrados	SEPAES; Gabinete do Secretário; Instituição de	2º	1	SIM	

PREFEITURA MUNICIPAL DO NATAL
SECRETARIA MUNICIPAL DE SAÚDE

Ações	Indicador	Responsável	Prazo (Quadrimestre)	Resultado Alcançado	Ação Alcançada (Sim/Não/Parcial)	Avaliação dos Resultados
Chamamento 001/2021		ensino				
Publicar Contrato-Organizativo de Ação Pública e Ensino- (COAPES)	COAPES publicado	SEPAES; ASSEJUR; CMS	2º	1	SIM	

Nº	Descrição da Meta	Indicador para monitoramento e avaliação da meta	Linha Base	Meta Plano (2022-2025)	Meta Prevista para 2022	% Meta alcançada da PAS
151	Implementar 100% do plano municipal de educação permanente	Percentual de implementação do Plano municipal de Preceptoria		100%	25%	

Ações	Indicador	Responsável	Prazo (Quadrimestre)	Resultado Alcançado	Ação Alcançada (Sim/Não/Parcial)	Avaliação dos Resultados
Constituir um grupo de trabalho para a discussão do Plano municipal de educação permanente.	Número de grupo criado	SADGS/DGTES/SEPAES	2º	1	SIM	

PREFEITURA MUNICIPAL DO NATAL
SECRETARIA MUNICIPAL DE SAÚDE

Nº	Descrição da Meta	Indicador para monitoramento e avaliação da meta	Meta Plano (2022-2025)	Meta Prevista para 2022	% Meta alcançada da PAS
152	Destinar anualmente 20% das vagas em eventos da educação permanente ofertadas pela SMS Natal para representantes dos conselhos locais e/ou CMS ao longo de todo o PMS	Percentual de vagas destinadas anualmente em eventos da educação permanente ofertadas pela SMS Natal.	20%	20%	

Ações	Indicador	Responsável	Prazo (Quadrimestre)	Resultado Alcançado	Ação Alcançada (Sim/Não/Parcial)	Avaliação dos Resultados
Disponibilizar e divulgar quantidade de vagas solicitadas pelo conselho nas capacitações realizadas na SMS Natal, por meios virtuais e/ou presenciais	Percentual de divulgação de vagas solicitadas	DGTES/SEPAES/ SAD-GS/ CMS	1º, 2º e 3º	100%	Sim	

Nº	Descrição da Meta	Indicador para monitoramento e avaliação da meta	Meta Plano (2022-2025)	Meta Prevista para 2022	% Meta alcançada da PAS
153	Realizar anualmente 01 levantamento do número de profissionais existentes e ativos na SMS por categoria profissional.	Levantamento do número de profissionais por categoria e serviços realizado	01	01	

PREFEITURA MUNICIPAL DO NATAL
SECRETARIA MUNICIPAL DE SAÚDE

Ações	Indicador	Responsável	Prazo (Quadrimestre)	Resultado Alcançado	Ação Alcançada (Sim/Não/Parcial)	Avaliação dos Resultados
Mapear o número de profissionais existente e ativo na SMS por categoria profissional	Número de Mapeamento realizado	DGTES/SGRTS	1º, 2º e 3º	3	Sim	A cada quadrimestre foi realizado o mapeamento de profissionais existentes e ativos por categorias

Nº	Descrição da Meta	Indicador para monitoramento e avaliação da meta	Linha Base	Meta Plano (2022-2025)	Meta Prevista para 2022	% Meta alcançada da PAS
154	Dimensionar a cada 2 anos o número de profissionais necessários segundo protocolo vigente (quando se aplicar), para cada unidade de serviço de saúde/departamento/setor/núcleo e/ou outros serviços da instituição por categoria profissional.	Número de dimensionamento realizado a cada 2 anos		1	1	100%

Ações	Indicador	Responsável	Prazo (Quadrimestre)	Resultado Alcançado	Ação Alcançada (Sim/Não/Parcial)	Avaliação dos Resultados
Criar o Núcleo de Dimensionamento de Pessoal	Número de núcleo criado	DGTES/SEPAES/Departamentos/Distritos Sanitários	2º	1	Sim	

PREFEITURA MUNICIPAL DO NATAL
SECRETARIA MUNICIPAL DE SAÚDE

Ações	Indicador	Responsável	Prazo (Quadrimestre)	Resultado Alcançado	Ação Alcançada (Sim/Não/Parcial)	Avaliação dos Resultados
Levantar quantitativo de profissionais segundo categoria profissional, carga horária, local de trabalho, estabelecimento parâmetro para dimensionar a força de trabalho em saúde	Levantamento realizado	DGTES/SEPAES/ Departamentos/Distritos Sanitários	3º	1	Parcial	Após criação do Núcleo de Dimensionamento de Pessoal foi iniciado o levantamento de dimensionamento de profissionais da Rede Assistencial de Saúde desta SMS, sendo concluído na Rede de Atenção Especializada e inicialização na Rede de Atenção Básica.

Nº	Descrição da Meta	Indicador para monitoramento e avaliação da meta	Meta Plano (2022-2025)	Meta Prevista para 2022	% Meta alcançada da PAS
155	Dimensionar o quantitativo de alunos/as a serem alocados/as nos serviços de saúde, divididos por unidade, departamento, setor, núcleo e/ou outros serviços, por curso e nível de formação para realização das práticas acadêmicas na SMS de forma a definir o número máximo por categoria/profissão para cada unidade, serviço e/ou setor	Número de dimensionamento realizado	1	1	100%

PREFEITURA MUNICIPAL DO NATAL
SECRETARIA MUNICIPAL DE SAÚDE

Ações	Indicador	Responsável	Prazo (Quadrimestre)	Resultado Alcançado	Ação Alcançada (Sim/Não/Parcial)	Avaliação dos Resultados
Instituir grupo de trabalho de dimensionamento de práticas acadêmicas na SMS	Grupo de trabalho instituído	DGTES/SEPAES	3º	1	SIM	

Nº	Descrição da Meta	Indicador para monitoramento e avaliação da meta	Meta Plano (2022-2025)	Meta Prevista para 2022	% Meta alcançada da PAS
156	Realizar 01 levantamento dos cargos/categorias profissionais não existentes no quadro da SMS e tomar providência para a sua inclusão para a criação dos cargos e sua inclusão no PCCS	Levantamento dos cargos/categorias profissionais realizado e cargos criados.	01	01	0

Ações	Indicador	Responsável	Prazo (Quadrimestre)	Resultado Alcançado	Ação Alcançada (Sim/Não/Parcial)	Avaliação dos Resultados
levantamento dos cargos/categorias profissionais não existentes no quadro da SMS	Levantamento dos cargos/categorias profissionais realizado	DGTES		0	Não	Não foi possível realizar esta ação, pois foi priorizado a realização do dimensionamento da força de trabalho e serviços.

PREFEITURA MUNICIPAL DO NATAL
SECRETARIA MUNICIPAL DE SAÚDE

Nº	Descrição da Meta	Indicador para monitoramento e avaliação da meta	Meta Plano (2022-2025)	Meta Prevista para 2022	% Meta alcançada da PAS
157	Implantar 01 política municipal de preceptoria no SUS.	Número de Política Municipal de Preceptoria implantada	01	01	100%

Ações	Indicador	Responsável	Prazo (Quadrimestre)	Resultado Alcançado	Ação Alcançada (Sim/Não/Parcial)	Avaliação dos Resultados
Constituir um grupo de trabalho para a discussão da Política de Preceptoria no SUS	Número de grupo constituído	SEPAES/DGTES	3º	1	Sim	Além de ser constituído o grupo de trabalho e iniciado a minuta de portaria da Política de Preceptoria.

Nº	Descrição da Meta	Indicador para monitoramento e avaliação da meta	Meta Plano (2022-2025)	Meta Prevista para 2022	% Meta alcançada da PAS
158	Implementar 01 da política municipal de preceptoria no SUS.	Percentual de implementação da política de preceptoria implementado.	100%	25%	100%

PREFEITURA MUNICIPAL DO NATAL
SECRETARIA MUNICIPAL DE SAÚDE

Ações	Indicador	Responsável	Prazo (Quadrimestre)	Resultado Alcançado	Ação Alcançada (Sim/Não/Parcial)	Avaliação dos Resultados
Constituir um grupo de trabalho para a discussão da Política de Preceptoria no SUS	Número de grupo constituído	SEPAES/DGTES	3ª	1	Sim	Além de ser constituído o grupo de trabalho e iniciado a minuta de portaria da Política de Preceptoria.

Nº	Descrição da Meta	Indicador para monitoramento e avaliação da meta	Meta Plano (2022-2025)	Meta Prevista para 2022	% Meta alcançada da PAS
159	Lotar profissional de psicologia nas escalas de plantão 24hs nas equipes de saúde das 4 Unidades de Pronto-Atendimento (UPAS).	Número de UPAS com escala completa de profissionais de psicologia.	04	04	0

Ações	Indicador	Responsável	Prazo (Quadrimestre)	Resultado Alcançado	Ação Alcançada (Sim/Não/Parcial)	Avaliação dos Resultados
Realizar estudo para lotar profissionais de psicologia nas Upas.	Realização do dimensionamento do RH.	DAE/DEGTS	-	0	Não	É realizado o apoio da RAPS com a RUE.
Convocação de profissionais de psicologia através do concurso 2018	Número de Profissional convocado	DGTES/SGRTS	3º	28	Sim	

PREFEITURA MUNICIPAL DO NATAL
SECRETARIA MUNICIPAL DE SAÚDE

Nº	Descrição da Meta	Indicador para monitoramento e avaliação da meta	Meta Plano (2022-2025)	Meta Prevista para 2022	% Meta alcançada da PAS
160	Criar e implantar a Residência Multiprofissional em saúde na Atenção Básica de Saúde/ APS -SMS-Natal em parceria com a UFRN	Número de Residência Multiprofissional criada e implementada na rede de atenção básica /APS -SMS-Natal.	01	-	100%

Ações	Indicador	Responsável	Prazo (Quadrimestre)	Resultado Alcançado	Ação Alcançada (Sim/Não/Parcial)	Avaliação dos Resultados
Constituir um grupo de trabalho para a discussão da Residência Multiprofissional em Saúde	Número de grupo de trabalho criado	SEPAES/ DGTES	2º	1	Sim	

PREFEITURA MUNICIPAL DO NATAL
SECRETARIA MUNICIPAL DE SAÚDE

Objetivo Estratégico 6.2: Desprecarizar o trabalho em saúde nos serviços do SUS na esfera pú blica municipal, mediante a realização de concurso público e a substituição de pessoal terceirizado e serviços prestados por servidores/as concursados.

Nº	Descrição da Meta	Indicador para monitoramento e avaliação da meta	Meta Plano (2022-2025)	Meta Prevista para 2022	% Meta alcançada da PAS
161	Atualizar a lei complementar n° 120/2010 – PCCVS, resguardando todas as profissões de atuação da saúde de acordo com a constituição federal de 1988 e resolução nº 218/1997 do conselho nacional de saúde.	Percentual de atualização da Lei complementar nº 120/2010	100%	25%	0

Ações	Indicador	Responsável	Prazo (Quadrimestre)	Resultado Alcançado	Ação Alcançada (Sim/Não/Parcial)	Avaliação dos Resultados
Reativar a comissão para dar continuidade ao processo de atualização da Lei Complementar nº 120/2010 (PCCV-SAÚDE)	Número de comissão reativada	DGTES/Departamentos/ Gabinete	3º	0	Não	A ação não foi realizada e encontra-se em discussão da gestão.

PREFEITURA MUNICIPAL DO NATAL
SECRETARIA MUNICIPAL DE SAÚDE

Nº	Descrição da Meta	Indicador para monitoramento e avaliação da meta	Meta Plano (2022-2025)	Meta Prevista para 2022	% Meta alcançada da PAS
162	Elaborar 01 regimento interno para a SMS Natal.	Número de Regimento interno para a SMS.	01	01	0

Ações	Indicador	Responsável	Prazo (Quadrimestre)	Resultado Alcançado	Ação Alcançada (Sim/Não/Parcial)	Avaliação dos Resultados
Constituir um grupo de trabalho para a discussão do Regimento Interno	Número de grupo de trabalho criado	DGTES/Demais departamentos/ Gabinete	3º	0	Não	Esta ação deverá ser conduzida pela Assessoria de Planejamento, em parceria com todos os Departamentos desta SMS para uma construção coletiva do documento.

PREFEITURA MUNICIPAL DO NATAL
SECRETARIA MUNICIPAL DE SAÚDE

Nº	Descrição da Meta	Indicador para monitoramento e avaliação da meta	Linha Base	Meta Plano (2022-2025)	Meta Prevista para 2022	% Meta alcançada da PAS
163	Elaborar 1 código de ética para o servidor público municipal.	Número de código de ética para o servidor Público municipal.		01	-	0

Ações	Indicador	Responsável	Prazo (Quadrimestre)	Resultado Alcançado	Ação Alcançada (Sim/Não/Parcial)	Avaliação dos Resultados
Constituir um grupo de trabalho para a discussão do Código de Ética do Servidor Público	Número de grupo de trabalho criado	DGTES/Demais departamentos/ Gabinete	3º	0	Não	Ação não realizada e encontra-se em discussão da gestão, com previsão de constituição no terceiro quadrimestre de 2023.

PREFEITURA MUNICIPAL DO NATAL
SECRETARIA MUNICIPAL DE SAÚDE

Objetivo Estratégico 6.3: Fortalecer o funcionamento da mesa municipal de negociação permanente do SUS em Natal (MMNP-SUS/Natal).

Nº	Descrição da Meta	Indicador para monitoramento e avaliação da meta	Meta Plano (2022-2025)	Meta Prevista para 2022	% Meta alcançada da PAS
164	Realizar 4 reuniões anuais para as ações da mesa municipal de negociação permanente do SUS (MMNP-SUS/Natal).	Número de reuniões realizadas ao ano para ações da mesa de negociação permanente.	04	04	Número

Ações	Indicador	Responsável	Prazo (Quadrimestre)	Resultado Alcançado	Ação Alcançada (Sim/Não/Parcial)	Avaliação dos Resultados
Realização no mínimo 02 reuniões bimestrais para as ações da mesa municipal de negociação permanente do SUS (MMNP-SUS/Natal).	Número de reuniões bimestrais realizadas ao para ações da mesa de negociação permanente	Gabinete do Secretário; SEMAD; SAD-GS; DGTES; profissionais da RAS	1º,2º e 3º	4	Sim	

PREFEITURA MUNICIPAL DO NATAL
SECRETARIA MUNICIPAL DE SAÚDE

Objetivo Estratégico 6.4: Implementar a Política Municipal de Promoção da Saúde do Trabalhador do SUS/Natal (PMPSTS).

Nº	Descrição da Meta	Indicador para monitoramento e avaliação da meta	Meta Plano (2022-2025)	Meta Prevista para 2022	% Meta alcançada da PAS
165	Implementar em 100% a política municipal de promoção da saúde do trabalhador do SUS/Natal (PMPSTS).	Percentual da política municipal de saúde do trabalhador implementada.	100%	25%	Percentual

Ações	Indicador	Responsável	Prazo (Quadrimestre)	Resultado Alcançado	Ação Alcançada (Sim/Não/Parcial)	Avaliação dos Resultados
Realizar atendimento de forma presencial ao Servidor da SMS/Natal. Por demanda espontânea, ou encaminhamento de algum colega de trabalho ou gestão.	Número de atendimento de forma presencial ao Servidor da SMS/Natal. Por demanda espontânea, ou encaminhamento de algum colega de trabalho ou gestão.	NUCLÉO SAÚDE DO TRABALHADOR/ SGRTS/	1º,2º e 3º	75	Sim	
Realizar atendimento através de Teleacolhimento aos servidores da SMS/Natal.	Número de atendimento através de Teleacolhimento aos servidores da SMS/Natal.	NUCLÉO SAÚDE DO TRABALHADOR/ SGRTS	3º	0	Não	Não houve procura de atendimento nessa modalidade.
Desenvolver atividades físicas três vezes por semana com duração de 1 hora com os participantes do Projeto Vida Saudável.	Número de atividade física realizada	NUCLÉO SAÚDE DO TRABAÇHADOR/ SGRTS	1º,2º e 3º	100	Sim	

PREFEITURA MUNICIPAL DO NATAL
SECRETARIA MUNICIPAL DE SAÚDE

Ações	Indicador	Responsável	Prazo (Quadrimestre)	Resultado Alcançado	Ação Alcançada (Sim/Não/Parcial)	Avaliação dos Resultados
Realizar avaliações antropométricas com os participantes do Projeto Vida Saudável (Projeto Vida Saudável) a cada trimestre.	Número de avaliações realizadas	NUCLÉO SAÚDE DO TRABAÇHADOR/ SGRTS/	1º, 2º e 3º	46	Sim	
Realizar ações do projeto "Cuidar-se para Cuidar"	Número de ações realizadas	NUCLÉO SAÚDE DO TRABAÇHADOR/ SGRTS/	1º, 2º e 3º	60	Sim	
Realizar ações do Projeto Saúde e Segurança com ênfase em educação na área de higiene ocupacional.	Número de ações realizadas	NUCLÉO SAÚDE DO TRABAÇHADOR/ SGRTS/	1º, 2º e 3º	43	Sim	
Divulgar, acompanhar e responder a Comunicação de Acidentes em serviço (CAS).	Percentual de acompanhamento e respostas a CAS	NUCLÉO SAÚDE DO TRABAÇHADOR/ SGRTS/	1º, 2º e 3º	50	Sim	
Acompanhar atualização dos Programas de saúde e segurança no trabalho (PGR, PCMSO, LTCAT)	Percentual de acompanhamento realizado	NUCLÉO SAÚDE DO TRABAÇHADOR/ SGRTS/	1º, 2º e 3º	100	Sim	
Acompanhar e articular o matriciamento de 23 Comissões de Saúde e Segurança do Trabalhador da SMS/Natal (COSSSEN).	Percentual de acompanhamento e articulação realizados	NUCLÉO SAÚDE DO TRABAÇHADOR/ SGRTS/	1º, 2º e 3º	5 REUNIÕES	Sim	

PREFEITURA MUNICIPAL DO NATAL
SECRETARIA MUNICIPAL DE SAÚDE

Ações	Indicador	Responsável	Prazo (Quadrimestre)	Resultado Alcançado	Ação Alcançada (Sim/Não/Parcial)	Avaliação dos Resultados
Realizar vacinação anual da Influenza e outras de caráter emergencial para profissionais do Nível Central SMS/Natal.	Percentual de vacinação realizada	NUCLÉO SAÚDE DO TRABAÇHADOR/ SGRTS/	1º, 2º e 3º	2 AÇÕES	Sim	
Elaborar os mapas de Risco de todos os serviços de saúde pertencentes a SMS/Natal	Número de mapas de riscos elaborados	NUCLÉO SAÚDE DO TRABAÇHADOR/ SGRTS/	1º, 2º e 3º	1760	Sim	

Objetivo Estratégico 7.1: Fortalecer as instâncias de controle social do SUS e a gestão participativa no âmbito do SUS Municipal.

Nº	Descrição da Meta	Indicador para monitoramento e avaliação da meta	Meta Plano (2022-2025)	Meta Prevista para 2022	Unidade de Medida
166	Garantir 100% das condições de estrutura física, material, técnica, administrativa e pessoal para o funcionamento do Conselho Municipal de Saúde de Natal.	Veículos disponibilizados, 01 impressora multifunctional disponibilizada, 01 notbook, 01 filmadora, 02 celulares, 01 data show, 01 caixa de som, 02 microfones, 02 salas adquirido 01 auditório estruturado.	100%	100%	Percentual

PREFEITURA MUNICIPAL DO NATAL
SECRETARIA MUNICIPAL DE SAÚDE

Nº	Descrição da Meta	Indicador para monitoramento e avaliação da meta	Meta Plano (2022-2025)	Meta Prevista para 2022	Unidade de Medida
167	Criar cargos no PCCS para provimento de 3 servidores /as efetivos/as de nível superior para a SETEX/CMS/Natal nos termos da Resolução CMS 017/2005 (01) Cargo de Secretária Executiva e 02 Cargos de Secretária Adjunta.	01 Cargo de Secretária(o) Executiva criado 02 Cargos de Secretária(o) Executiva Adjunta(a) criados	100%	100%	Percentual

Nº	Descrição da Meta	Indicador para monitoramento e avaliação da meta	Meta Plano (2022-2025)	Meta Prevista para 2022	Unidade de Medida
168	Consistir a equipe da SETEX/CMS/Natal com 3 funcionários/as do quadro efetivo de nível superior nos termos da Resolução CMS 017/2005.	03 servidores/as efetivos/as de nível superior lotados e em pleno exercício	100%	100%	Percentual

Nº	Descrição da Meta	Indicador para monitoramento e avaliação da meta	Meta Plano (2022-2025)	Meta Prevista para 2022	Unidade de Medida
169	Disponibilizar automóvel para uso exclusivo das atividades do CMS, assegurando transporte 24h para locomoção dos conselheiros e servidores da SETEX a serviço do referido Conselho.	Um automóvel disponibilizado 24h	100%	100%	Percentual

Nº	Descrição da Meta	Indicador para monitoramento e avaliação da meta	Meta Plano (2022-2025)	Meta Prevista para 2022	Unidade de Medida

170	Viabilizar a realização de 100% das conferências municipais de saúde conforme prazos previstos pelo Conselho Nacional de Saúde, inclusive as conferências de temáticas especificas	Percentual de conferências realizadas	100%	100%	Percentual

Nº	Descrição da Meta	Indicador para monitoramento e avaliação da meta	Meta Plano (2022-2025)	Meta Prevista para 2022	Unidade de Medida
171	Implementar 01 assessoria de comunicação do CMS/Natal	Uma assessoria de comunicação implementada	100%	100%	Percentual

Nº	Descrição da Meta	Indicador para monitoramento e avaliação da meta	Meta Plano (2022-2025)	Meta Prevista para 2022	Unidade de Medida
172	Assegurar a realização de 4 seminários sob a forma de devolutiva da implementação das deliberações das conferências de saúde realizadas.	Número de seminários realizados	04	-	Número

Nº	Descrição da Meta	Indicador para monitoramento e avaliação da meta	Meta Plano (2022-2025)	Meta Prevista para 2022	Unidade de Medida
173	Desenvolver 06 ações de educação permanente visando capacitar sobre participação e controle social do SUS para 100% dos (as) conselheiros (as) municipais e locais de saúde, na perspectiva de fortalecimento do controle social.	Número de ações de educação permanente relizada	06	01	Número

PREFEITURA MUNICIPAL DO NATAL
SECRETARIA MUNICIPAL DE SAÚDE

Nº	Descrição da Meta	Indicador para monitoramento e avaliação da meta	Meta Plano (2022-2025)	Meta Prevista para 2022	Unidade de Medida
174	Implementar/reativar os Conselhos Locais de Saúde nas 80 unidades de saúde (atenção básica e saúde mental).	Número de Conselhos Locais de Saúde implementados.	80	-	Número

Nº	Descrição da Meta	Indicador para monitoramento e avaliação da meta	Meta Plano (2022-2025)	Meta Prevista para 2022	Unidade de Medida
175	Participar da formulação, deliberação e acompanhamento de 100% dos instrumentos de planejamento e gestão e avaliação da política de saúde no âmbito do SUS Municipal.	PMS, LDO, PAS, RAG, LOA avaliado e deliberado	100%	100%	Percentual

Nº	Descrição da Meta	Indicador para monitoramento e avaliação da meta	Meta Plano (2022-2025)	Meta Prevista para 2022	Unidade de Medida
176	Estruturar 100% das condições de funcionamento da Secretaria Executiva do Conselho Municipal de Saúde- (SETEX /CMS)	SETEX /CMS 100% estruturada	100%	100%	Percentual

PREFEITURA MUNICIPAL DO NATAL
SECRETARIA MUNICIPAL DE SAÚDE

Nº	Descrição da Meta	Indicador para monitoramento e avaliação da meta	Meta Plano (2022-2025)	Meta Prevista para 2022	Unidade de Medida
177	Acompanhar e dar suporte ao funcionamento dos conselhos locais de saúde implementados.	100% dos conselhos locais implementados devidamente acompanhados.	100%	100%	Percentual

Nº	Descrição da Meta	Indicador para monitoramento e avaliação da meta	Meta Plano (2022-2025)	Meta Prevista para 2022	Unidade de Medida
178	Participar ativamente e fortalecer a rearticulação apoiando e dando suporte ao funcionamento do Forúm em defesa do SUS e contra privatização da saúde.	Um fórum rearticulado e em funcionamento	01	-	Número

Nº	Descrição da Meta	Indicador para monitoramento e avaliação da meta	Meta Plano (2022-2025)	Meta Prevista para 2022	Unidade de Medida
179	Participar, acompanhar e monitorar o funcionamento da mesa negociação do SUS municipal.	Representação do CMS indicada e participando de 100% das reuniões e atividades da Mesa de negociação SUS.	100%	100%	Percentual

PREFEITURA MUNICIPAL DO NATAL
SECRETARIA MUNICIPAL DE SAÚDE

Nº	Descrição da Meta	Indicador para monitoramento e avaliação da meta	Meta Plano (2022-2025)	Meta Prevista para 2022	Unidade de Medida
180	Implementar o CMS/Natal como cenário de prática e estágios no SUS, conforme necessidade e particularidade das atividades do CMS e em conformidade com a Lei Federal vigente.	Número de estagiário/a compatível com a carga horária da/o preceptor/a servidora/o efetiva/o lotado/a.	03	03	Número

Nº	Descrição da Meta	Indicador para monitoramento e avaliação da meta	Meta Plano (2022-2025)	Meta Prevista para 2022	Unidade de Medida
181	Criar uma comissão interinstitucional de vigilância em saúde no conselho municipal de saúde	01 comissão interinstitucional de vigilância em saúde do CMS criada	01	-	Número

Nº	Descrição da Meta	Indicador para monitoramento e avaliação da meta	Meta Plano (2022-2025)	Meta Prevista para 2022	Unidade de Medida
182	Reativar a CISTT Municipal	CISTT reativada e em funcionamento	100%	100%	Percentual

PREFEITURA MUNICIPAL DO NATAL
SECRETARIA MUNICIPAL DE SAÚDE

Nº	Descrição da Meta	Indicador para monitoramento e avaliação da meta	Meta Plano (2022-2025)	Meta Prevista para 2022	Unidade de Medida
183	Estruturar e Implementar a Comissão Interinstitucional de Saúde Mental	01 Comissão Interinstitucional de Saúde Mental estruturada e em funcionamento	100%	100%	Percentual

Nº	Descrição da Meta	Indicador para monitoramento e avaliação da meta	Meta Plano (2022-2025)	Meta Prevista para 2022	Unidade de Medida
184	Criar e Implementar a Comissão Interinstitucional De Saúde da Mulher	01 Comissão Interinstitucional de Saúde da Mulher criada e implementada	01	-	Número

Nº	Descrição da Meta	Indicador para monitoramento e avaliação da meta	Meta Plano (2022-2025)	Meta Prevista para 2022	Unidade de Medida
185	Ampliar para duas o número de salas para funcionamento do CMS.	Nº de salas ampliadas	02	02	Número

PREFEITURA MUNICIPAL DO NATAL
SECRETARIA MUNICIPAL DE SAÚDE

Objetivo Estratégico 7.2: Fortalecer e descentralizar o Sistema de Ouvidoria do SUS Municipal.

Nº	Descrição da Meta	Indicador para monitoramento e avaliação da meta	Meta Plano (2022-2025)	Meta Prevista para 2022	% Meta alcançada da PAS
186	Descentralização da ouvidoria para 13 sub-redes, sendo 5 distritos sanitários, 2 hospitais, 2 maternidades e 4 UPAS.	Número de Ouvidorias descentralizadas implantadas	13	4	30%

Ações	Indicador	Responsável	Prazo (Quadrimestre)	Resultado Alcançado	Ação Alcançada (Sim/Não/Parcial)	Avaliação dos Resultados
Garantir 02 profissionais (sendo 01 efetivo e 01 suplente) para cada sub-rede.	Número de profissionais em sub-rede	Ouvidoria/ DGTES/ Distritos	3º	5	Parcial	Foi lotado os profissionais para os distritos sanitários

Nº	Descrição da Meta	Indicador para monitoramento e avaliação da meta	Meta Plano (2022-2025)	Meta Prevista para 2022	% Meta alcançada da PAS
187	Realizar cinco oficinas / qualificações para os profissionais responsáveis pelas sub-redes (5 distritos sanitários, 2 hospitais, 2 maternidades e 4 UPAS)	Percentual de atividades de qualificação profissional realizadas	05	25%	

PREFEITURA MUNICIPAL DO NATAL
SECRETARIA MUNICIPAL DE SAÚDE

Ações	Indicador	Responsável	Prazo (Quadrimestre)	Resultado Alcançado	Ação Alcançada (Sim/Não/Parcial)	Avaliação dos Resultados
Realizar capacitações com os profissionais responsáveis pela ouvidoria	Capacitações realizadas	Ouvidoria/ Distritos	3º	1	SIM	Foi realizado a capacitação no Distrito Sanitário Oeste
Elaborar material educativo online para manuseio do Sistema OuvidorSUS	Material educativo elaborado	Ouvidoria	2º	1	SIM	

Nº	Descrição da Meta	Indicador para monitoramento e avaliação da meta	Meta Plano (2022-2025)	Meta Prevista para 2022	% Meta alcançada da PAS
188	Implementar a ouvidoria/Natal como cenário de prática e estágios no SUS	Percentual de articulações realizadas (reuniões, encontros e atividades)	100%	25%	100%

PREFEITURA MUNICIPAL DO NATAL
SECRETARIA MUNICIPAL DE SAÚDE

Ações	Indicador	Responsável	Prazo (Quadrimestre)	Resultado Alcançado	Ação Alcançada (Sim/Não/Parcial)	Avaliação dos Resultados
Realizar articulações, com encontros, reuniões, visando desenvolver estágios obrigatórios e não obrigatórios, atividades de extensão e pesquisa na Ouvidoria.	Número de encontros/reuniões realizadas	Ouvidoria/DGTES/SEPAES/Universidades	3º	1	Sim	

Nº	Descrição da Meta	Indicador para monitoramento e avaliação da meta	Meta Plano (2022-2025)	Meta Prevista para 2022	% Meta alcançada da PAS
189	Estruturar 14 espaços físicos com equipamentos de informática, telefone *headset* e recursos audiovisuais para funcionamento pleno da ouvidoria central e suas sub-redes	Número de espaços físicos estruturados	14	4	0

Ações	Indicador	Responsável	Prazo (Quadrimestre)	Resultado Alcançado	Ação Alcançada (Sim/Não/Parcial)	Avaliação dos Resultados
Estruturação de 14 espaços físicos (05 distritos sanitários, 2 hospitais, 2 maternidades e 4 UPAS)	Espaços estruturados	Ouvidoria/ DAE	3º	0	Não	Ação para 2023
Aquisição de 13 computadores para funcionamento pleno das sub-redes e 01 para a ouvidoria central	Computadores adquiridos	Ouvidoria/ USINFO	2º	2	Parcial	Adquisição de 2 computadores para a ouvidoria central

PREFEITURA MUNICIPAL DO NATAL
SECRETARIA MUNICIPAL DE SAÚDE

Ações	Indicador	Responsável	Prazo (Quadrimestre)	Resultado Alcançado	Ação Alcançada (Sim/Não/Parcial)	Avaliação dos Resultados
Aquisição de 13 telefones headset e recursos audiovisuais para funcionamento pleno das sub-redes e 01 para a ouvidoria central	Telefones hedset adquiridos	Ouvidoria	3º	0	Não	Os telefones headset foram liquidados, porém a empresa não entregou os equipamentos.

Nº	Descrição da Meta	Indicador para monitoramento e avaliação da meta	Meta Plano (2022-2025)	Meta Prevista para 2022	% Meta alcançada da PAS
190	Estabelecer agenda de comunicação e articulação com a gestão, com assub-redes e equipamentos intersetoriais;	Percentual de articulações realizadas (reuniões, encontros e atividades)	100%	25%	100%

Ações	Indicador	Responsável	Prazo (Quadrimestre)	Resultado Alcançado	Ação Alcançada (Sim/Não/Parcial)	Avaliação dos Resultados
Realizar reuniões bimestrais com a gestão, com finalidade de discutir e atualizar sobre as necessidades da Ouvidoria	Número de reuniões realizadas	Ouvidoria/ Gabinete	3º	6	Sim	

PREFEITURA MUNICIPAL DO NATAL
SECRETARIA MUNICIPAL DE SAÚDE

Nº	Descrição da Meta	Indicador para monitoramento e avaliação da meta	Meta Plano (2022-2025)	Meta Prevista para 2022	% Meta alcançada da PAS
191	Transferência do atendimento da ouvidoria para a sede da SMS	Atendimento da ouvidoria realizado na sede da SMS	1	-	100%

Ações	Indicador	Responsável	Prazo (Quadrimestre)	Resultado Alcançado	Ação Alcançada (Sim/Não/Parcial)	Avaliação dos Resultados
Elaborar junto ao setor de infraestrutura para o projeto da ouvidoria na nova sede da SMS	Projeto elaborado	Ouvidoria/ Gabinete	3º	1	Sim	

Nº	Descrição da Meta	Indicador para monitoramento e avaliação da meta	Meta Plano (2022-2025)	Meta Prevista para 2022	% Meta alcançada da PAS
192	Viabilizar material de apoio de acordo com as políticas de inclusão;	Número de material confeccionado (14.000 folders, 14000 formulários de satisfação e 15 banners)	14.000 folders, 14000 formulários de	15 banners 3.500 folders	0

			satisfação e 15 banners	3.500 formulário de satisfação	

Ações	Indicador	Responsável	Prazo (Quadrimestre)	Resultado Alcançado	Ação Alcançada (Sim/Não/Parcial)	Avaliação dos Resultados
Desenvolver material para deficientes visuais e auditivos a fim de divulgação do papel da ouvidoria.	Material para deficientes visuais elaborado	Ouvidoria	3º	0	Parcial	Esta atividade já foi encaminhada por meio do Ofício N° 0190/2023/GS/SMS com parceria do Centro Universitário do Rio Grande do Norte – UNI-RN

Nº	Descrição da Meta	Indicador para monitoramento e avaliação da meta	Meta Plano (2022-2025)	Meta Prevista para 2022	% Meta alcançada da PAS
193	Composição 3 de coordenação com 3 funções gratificadas de acordo com a lei 6.019/2009 que criou a ouvidoria municipal;	Número de funções de coordenação gratificadas implementadas	3	3	100%

PREFEITURA MUNICIPAL DO NATAL
SECRETARIA MUNICIPAL DE SAÚDE

Ações	Indicador	Responsável	Prazo (Quadrimestre)	Resultado Alcançado	Ação Alcançada (Sim/Não/Parcial)	Avaliação dos Resultados
Realizar reunião com ASSEJUR para tratar da LEI 6.019/2009 e dispositivos.	Reunião realizada	Ouvidoria/ASSEJUR/gabinete	2º	1	SIM	
Manter reunião com a gestão SMS diretamente implicada para efetivação de LEI 6.019/2009	Reunião realizada	Ouvidoria/Gabinete	3º	1	SIM	Em referência a esta meta e ação, é importante esclarecer que a Ouvidoria vem constantemente mantendo diálogos sobre a efetivação de LEI 6.019/2009.

PREFEITURA MUNICIPAL DO NATAL
SECRETARIA MUNICIPAL DE SAÚDE

EIXO II: DEMOCRACIA E SAÚDE COMO DIREITO	
DIRETRIZ ASSOCIADA	**Diretriz 8. Potencialização da função regulatória e dos instrumentos de controle, avaliação e auditoria do SUS, de modo a ampliar a oferta e garantir a transparência do sistema, viabilizando mecanismos de acesso à informação aos trabalhadores/as e usuários/as.**

PREFEITURA MUNICIPAL DO NATAL
SECRETARIA MUNICIPAL DE SAÚDE

Objetivo Estratégico 8.2: Fortalecer a Regulação no SUS em conformidade com a Política Nacional de Regulação nas Redes de Atenção à Saúde do SUS em Natal RN.

Nº	Descrição da Meta	Indicador para monitoramento e avaliação da meta	Meta Plano (2022-2025)	Meta Prevista para 2022	% Meta alcançada da PAS
194	Implementar o acesso regulado das internações em 80% dos serviços públicos e os privados conveniados ao SUS em Natal.	Percentual dos serviços públicos e os privados conveniados ao SUS em Natal com acesso das internações regulado	80%	80%	100%

Ações	Indicador	Responsável	Prazo (Quadrimestre)	Resultado Alcançado	Ação Alcançada (Sim/Não/Parcial)	Avaliação dos Resultados
Regular autorizações de internação hospitalares (AIH) dos hospitais públicos e privados, conveniados ao SUS em Natal.	Percentual de AIH´S reguladas	DRAC	2º	100%	SIM	
Capacitar os profissionais da Central Metropolitana de Regulação	Percentual de Profissionais capacitados	DRAC/DGTES/ SEPAES	3º	100%	SIM	
Capacitar os profissionais do processamento hospitalar	Percentual de profissionais capacitados	DRAC/DGTES/ SEPAES	3º	100%	SIM	

PREFEITURA MUNICIPAL DO NATAL
SECRETARIA MUNICIPAL DE SAÚDE

Nº	Descrição da Meta	Indicador para monitoramento e avaliação da meta	Meta Plano (2022-2025)	Meta Prevista para 2022	% Meta alcançada da PAS
195	Regular 80% dos serviços ambulatoriais contratados públicos e privados de acordo com o princípio da equidade	Percentual dos serviços ambulatoriais contratados públicos e privados regulados	80%	80%	100%

Ações	Indicador	Responsável	Prazo (Quadrimestre)	Resultado Alcançado	Ação Alcançada (Sim/Não/Parcial)	Avaliação dos Resultados
Implementar ações de regulação em 100% da unidades Municipal de Saúde de Natal	Percentual de unidades de saúde com ações de regulação implementadas	DRAC/DAB	2º	100%	SIM	
Regular 80% dos procedimentos de alta complexidade de continuidade em conformidade com a rede de cuidados das doenças crônicas.	Percentual de procedimentos de alta complexidade regulados	DRAC	2º	80%	SIM	
Capacitar os profissionais em 100% das unidades da rede municipal na área de regulação de acordo com a necessidade	Percentual de unidades de saúde com profissionais capacitados	DRAC/DGTES/ SEPAES	2º	80%	PARCIAL	

PREFEITURA MUNICIPAL DO NATAL
SECRETARIA MUNICIPAL DE SAÚDE

Nº	Descrição da Meta	Indicador para monitoramento e avaliação da meta	Meta Plano (2022-2025)	Meta Prevista para 2022	% Meta alcançada da PAS
196	Reestruturar 100% do sistema de regulação através de treinamento para uma classificação de risco mais eficiente.	Percentual do sistema de regulação reestruturado através de treinamento	100%	100%	

Ações	Indicador	Responsável	Prazo (Quadrimestre)	Resultado Alcançado	Ação Alcançada (Sim/Não/Parcial)	Avaliação dos Resultados
Capacitar os profissionais em 100% das unidades da rede municipal na área de acolhimento com classificação de risco.	Reestruturar o sistema através de treinamento	DRAC/DAB	3º	0	NÃO	PREVISTA PARA 2023

PREFEITURA MUNICIPAL DO NATAL
SECRETARIA MUNICIPAL DE SAÚDE

Nº	Descrição da Meta	Indicador para monitoramento e avaliação da meta	Meta Plano (2022-2025)	Meta Prevista para 2022	% Meta alcançada da PAS
197	Criar e implementar ferramenta/dispositivo virtual no âmbito municipal para visualização das vagas disponíveis e ordem de espera na fila virtual para consultas, exames e leitos, aberta aos profissionais e usuários.	Percentual do sistema de regulação estruturado	100%	80%	0

Ações	Indicador	Responsável	Prazo (Quadrimestre)	Resultado Alcançado	Ação Alcançada (Sim/Não/Parcial)	Avaliação dos Resultados
Implementar ações de visualizações referente a fila de espera de exames , consulta e internações.	Percentual de unidades de saúde com dispositivo implementado.	DRAC	3º	0	NÃO	PREVISTO PARA 2023
Estudo sobre ferramenta/dispositivo em parceria com a UFRN	Estudo realizado	USINFO/DRAC	3°	0	NÃO	PREVISTO PARA 2023

PREFEITURA MUNICIPAL DO NATAL
SECRETARIA MUNICIPAL DE SAÚDE

Objetivo Estratégico 8.3: Fortalecer o sistema de auditoria do SUS em Natal.

Nº	Descrição da Meta	Indicador para monitoramento e avaliação da meta	Meta Plano (2022-2025)	Meta Prevista para 2022	% Meta alcançada da PAS
198	Acompanhar anualmente a realização de 100% das ações de auditorias contempladas no Plano	Percentual das ações de auditorias acompanhadas anualmente	100%	100%	80%

Ações	Indicador	Responsável	Prazo (Quadrimestre)	Resultado Alcançado	Ação Alcançada (Sim/Não/Parcial)	Avaliação dos Resultados
Monitorar plano de ação de auditoria	Plano de ação monitorado	DRAC	1º	80	PARCIAL	

PREFEITURA MUNICIPAL DO NATAL
SECRETARIA MUNICIPAL DE SAÚDE

Nº	Descrição da Meta	Indicador para monitoramento e avaliação da meta	Meta Plano (2022-2025)	Meta Prevista para 2022	% Meta alcançada da PAS
199	Monitorar e fiscalizar anualmente 100% dos serviços contratados privados.	Percentual dos serviços contratados privados monitorados e fiscalizados anualmente.	100%	100%	100%

Ações	Indicador	Responsável	Prazo (Quadrimestre)	Resultado Alcançado	Ação Alcançada (Sim/Não/Parcial)	Avaliação dos Resultados
Monitorar e avaliar procedimentos e serviços pactuados, contratados e realizados	Percentual de contratos monitorados e avaliados	DRAC	1º	100%	SIM	
Manter contratualização dos serviços de acordo com a disponibilidade de recursos dos três entes federados	Percentual de serviços complementares contratualizados	DRAC	1º	100%	SIM	

Objetivo Estratégico 8.4: Qualificar e instrumentalizar os mecanismos de controle e avaliação do SUS.

Nº	Descrição da Meta	Indicador para monitoramento e avaliação da meta	Meta Plano (2022-2025)	Meta Prevista para 2022	% Meta alcançada da PAS
200	Assegurar que a ocupação de 100% dos cargos de auditor seja mediante concurso público para esse fim	Substituir 100% dos auditores indicados por auditores concursados	100%	-	

Ações	Indicador	Responsável	Prazo (Quadrimestre)	Resultado Alcançado	Ação Alcançada (Sim/Não/Parcial)	Avaliação dos Resultados
Elaboração de projeto de lei para criação do Cargo de Auditor no quadro de servidores da SMS	número de projeto de lei elaborado	Gabinete do Secretário; SAD-GS; DGTES;SGRTS	3º	0	Não	Esta Ação encontra-se em discussão com a gestão.

EIXO III: FINANCIAMENTO ADEQUADO E SUFICIENTE PARA O SUS	
DIRETRIZ ASSOCIADA	**Diretriz 9:**Fortalecer o modelo de gestão, centrado no planejamento integrado, na informação em saúde, na intersetorialidade e na relação interfederativa, com prioridade do financiamento para a rede própria do SUS e, principalmente, para a rede de APS.

PREFEITURA MUNICIPAL DO NATAL
SECRETARIA MUNICIPAL DE SAÚDE

Objetivo Estratégico 9.1: Promover, instrumentalizar, implementar e qualificar o processo de planejamento integrado no SUS.

Nº	Descrição da Meta	Indicador para monitoramento e avaliação da meta	Linha Base	Meta Plano (2022-2025)	Meta Prevista para 2022	% Meta alcançada da PAS
201	Assegurar no mínimo, 80% de execução orçamentária e financeira dos exercícios anuais visando o equilíbrio entre receita E despesa em sua totalidade.	Percentual de execução orçamentária e financeira dos exercícios anuaiS	100%	80%	80%	Percentual

Ações	Indicador	Responsável	Prazo (Quadrimestre)	Resultado Alcançado	Ação Alcançada (Sim/Não/Parcial)	Avaliação dos Resultados
Fortalecer a comunicação e harmonia intersetorial, com no mínimo 03 reuniões, no que se refere ao acompanhamento da execução orçamentária dos seus respectivos programas	Número de reuniões realizadas	SAD - LAF/ DOF/ ASPLAN	1º,2º e 3º	03	SIM	

PREFEITURA MUNICIPAL DO NATAL
SECRETARIA MUNICIPAL DE SAÚDE

Nº	Descrição da Meta	Indicador para monitoramento e avaliação da meta	Meta Plano (2022-2025)	Meta Prevista para 2022	% Meta alcançada da PAS
202	Elaborar de forma integrada 100% dos instrumentos de planejamento e gestão fiscal do SUS a partir do desenvolvimento de um processo de monitoramento e avaliação propositiva.	Percentual dos instrumentos de planejamento e gestão fiscal do SUS elaborados de forma integrada.	100%	100%	80%

Ações	Indicador	Responsável	Prazo (Quadrimestre)	Resultado Alcançado	Ação Alcançada (Sim/Não/Parcial)	Avaliação dos Resultados
Elaborar e monitorar a Programação Anual de Saúde (PAS)	PAS Elaborada e monitorada.	ASPLAN/ Departamentos	1°, 2°, 3°	1	SIM	
Elaborar o Relatório Anual de Gestão (RAG)	Relatório elaborado.	ASPLAN/ Departamentos	3°	1	SIM	
Elaborar 03 Relatórios Detalhados do Quadrimestre Anterior (RDQA)	Número de relatórios elaborados.	ASPLAN/ Departamentos	1°, 2°, 3°	3	SIM	
Elaborar 01 Orçamento Anual de Saúde em parceria e corresponsabilização com todos os departamentos da Secretaria Municipal de Saúde	Orçamento elaborado.	ASPLAN/ Departamentos	2º	1	SIM	
Apresentar e submeteer os instrumentos de gestão do SUS e orçamento ao Controle Social (RAG, RDQA, LOA e PAS)	Número de instrumentos de gestão apresentados e submetidos ao controle ao Controle Social	ASPLAN	1°, 2°, 3°	3	PARCIAL	Os instrumentos de gestão foram submetidos ao CMS, porém está pendente a apresentação em

Ações	Indicador	Responsável	Prazo (Quadrimestre)	Resultado Alcançado	Ação Alcançada (Sim/Não/Parcial)	Avaliação dos Resultados
						plenária
Apresentar e submeter os instrumentos de gestão do SUS e orçamento ao Legislativo (RAG, RDQA, LOA e PAS)	Número de instrumentos de gestão apresentados e submetidos ao legislativo/câmara municipal.	ASPLAN	1°, 2°, 3°	3	PARCIAL	Os instrumentos de gestão foram submetidos a Câmara, porém está pendente a apresentação

Objetivo Estratégico 9.2: Identificar, reconhecer, estimular e fortalecer as práticas e experiências locais exitosas sobre cuidado do usuário/a e trabalhadores/as, buscando articular financiamento e orçamento para garantir espaços públicos estratégicos intersetoriais, de forma a viabilizar a realização de atividades físicas, de lazer, culturais, lúdicas etc., na perspectiva da promoção da saúde.

Nº	Descrição da Meta	Indicador para monitoramento e avaliação da meta	Meta Plano (2022-2025)	Meta Prevista para 2022	% Meta alcançada da PAS
206	Adquirir equipamentos de informática para 100% da Rede Municipal de Saúde.	Percentual de equipamentos de informática adquiridos.	100%	100%	80%

PREFEITURA MUNICIPAL DO NATAL
SECRETARIA MUNICIPAL DE SAÚDE

Ações	Indicador	Responsável	Prazo (Quadrimestre)	Resultado Alcançado	Ação Alcançada (Sim/Não/Parcial)	Avaliação dos Resultados
Adquirir computadores para as unidades da rede municipal de saúde	Número de computadores adquiridos	DAB/USINFO	2º e 3º	700	SIM	
Adquirir computadores para as unidades da atenção especializada	Número de computadores adquiridos	DAE/USINFO	2º e 3º	-	SIM	
Adquirir computadores para os setores administrativos dos distritos e nível central.	Número de computadores adquiridos	USINFO	2º e 3º	-	SIM	
Adquirir equipamentos e material permanente	Número de equipamentos e material adquiridos	USINFO	1º, 2º e 3º	0	NÃO	O processo está em trâmite
Adquirir insumos de informática para 100% da rede, conforme necessidade	Percentual de Insumos adquiridos	USINFO/DAB / DAE/ DVS	1º, 2º e 3º	100%	SIM	
Adquirir Equipamentos de Informática para o Núcleo de SVE (computadores, data show, HD externo), - Vigilância	Número de equipamentos adquiridos	DVS/ USINFO	2º e 3º	-	PARCIAL	Foi adquiridos computadores
Realizar Locação e manutenção de impressoras para toda rede municipal de saúde.	Locação e manutenção de impressoras realizadas	USINFO	3º	100%	SIM	

PREFEITURA MUNICIPAL DO NATAL
SECRETARIA MUNICIPAL DE SAÚDE

Nº	Descrição da Meta	Indicador para monitoramento e avaliação da meta	Meta Plano (2022-2025)	Meta Prevista para 2022	% Meta alcançada da PAS
207	Implantar a conectividade em 100% das unidades de saúde da Rede Municipal.	Percentual de unidades com conectividade implantada.	100%	10%	

Ações	Indicador	Responsável	Prazo (Quadrimestre)	Resultado Alcançado	Ação Alcançada (Sim/Não/Parcial)	Avaliação dos Resultados
Interligar 100% dos serviços de saúde com a rede **Giga Natal**	Número de serviços de saúde interligados.	USINFO	3º	90%	PARCIAL	
Realizar a manutenção da rede de fibra ótica **(Giga Natal)** dos serviços de saúde	Número de serviços com a manutenção da rede de fibra ótica	USINFO	3º	90%	PARCIAL	
Realizar serviço de cabeamento estruturado dentro das unidades de saúde especializada.	Número de serviços especializados com cabeamento	USINFO	3º	-	PARCIAL	
Realizar cabeamento estruturado dentro das unidades básicas de saúde **antigas.**	Número de unidades básicas de saúde com cabeamento	USINFO	2º	-	PARCIAL	
Realizar cabeamento das **novas** unidades Básicas de Saúde construídas	Número de unidades básicas de saúde com cabeamento	USINFO	2º	2	SIM	
Realizar cabeamento estruturado dentro do nível central (no novo prédio da SMS).	Cabeamento estruturado realizado no nível central da SMS	USINFO	2º	0	NÃO	A nova sede da SMS ainda está em reforma

PREFEITURA MUNICIPAL DO NATAL
SECRETARIA MUNICIPAL DE SAÚDE

Ações	Indicador	Responsável	Prazo (Quadrimestre)	Resultado Alcançado	Ação Alcançada (Sim/Não/Parcial)	Avaliação dos Resultados
Aquisição de equipamentos ativos de rede (switch/roteador) para as unidades especializadas.	Unidades com equipamentos de rede adquiridos	USINFO	3º	X	PARCIAL	Foi adquirido os switches
Implantar sistemas de prontuário eletrônico hospitalar com suporte e para toda atenção especializada.	Sistema implantado	DAE/USINFO	3°	0	NÃO	-
Realizar capacitação sobre prontuário eletrônico hospitalar para os profissionais operadores do sistema.	N° de profissionais operadores capacitados	DAE/USINFO	2º	0	NÃO	-

Nº	Descrição da Meta	Indicador para monitoramento e avaliação da meta	Meta Plano (2022-2025)	Meta Prevista para 2022	% Meta alcançada da PAS
208	Aquisição de 01 servidor para o setor de informática da SMS.	Número de servidor adquirido.	1	-	

Ações	Indicador	Responsável	Prazo (Quadrimestre)	Resultado Alcançado	Ação Alcançada (Sim/Não/Parcial)	Avaliação dos Resultados
Servidor de armazenamento de banco de dados(interno e aplicações).	Sistema implantado	USINFO	3º	0	PARCIAL	AÇÃO

PREFEITURA MUNICIPAL DO NATAL
SECRETARIA MUNICIPAL DE SAÚDE

Nº	Descrição da Meta	Indicador para monitoramento e avaliação da meta	Meta Plano (2022-2025)	Meta Prevista para 2022	% Meta alcançada da PAS
209	Implantar o sistema de ponto eletrônico em 100% dos serviços da Rede Municipal de Saúde.	Percentual de serviços da rede municipal com sistema de ponto eletrônico implantado.	100%	10%	50%

Ações	Indicador	Responsável	Prazo (Quadrimestre)	Resultado Alcançado	Ação Alcançada (Sim/Não/Parcial)	Avaliação dos Resultados
Adquirir relógio de ponto para as Unidades que ainda não foram implantadas	Ponto eletrônico adquiridos	USINFO	3º	70	PARCIAL	Estão sendo implantas nas unidades de acordo com o processo
Realizar manutenção dos relógios de ponto eletrônico da rede municipal de saúde (DIMEP e HEXA)	Manutenção realizada	USINFO	2º e 3º	70	SIM	

PREFEITURA MUNICIPAL DO NATAL
SECRETARIA MUNICIPAL DE SAÚDE

Objetivo Estratégico 9.4: Implementar a dinâmica de planejamento nos três níveis de gestão da SMS baseado nos princípios da gestão democrática e participativa, estabelecendo-se a diretiva das programações locais e distritais de saúde, com avaliação sistemática e incremento do controle social, por meio da implementação dos colegiados de gestão e conselhos locais de saúde.

Nº	Descrição da Meta	Indicador para monitoramento e avaliação da meta	Meta Plano (2022-2025)	Meta Prevista para 2022	% Meta alcançada da PAS
210	Implementar a dinâmica de planejamento anual nos 03 níveis de gestão da SMS estabelecendo-se a diretiva das programações locais e distritais de saúde.	Número de níveis de gestão com planejamento anual implementado.	3	3	90%

Ações	Indicador	Responsável	Prazo (Quadrimestre)	Resultado Alcançado	Ação Alcançada (Sim/Não/Parcial)	Avaliação dos Resultados
Realizar reuniões mensais de apoio institucional juntos aos núcleos de planejamento dos 5 distritos sanitários	Número de reuniões realizadas mensalmente.	ASPLAN/Distritos/DAB/DAE	1°, 2°, 3°	3	PARCIAL	Será construído uma agenda anual junto aos distritos sanitários para as datas mensais das reuniões
Realizar 03 fóruns quadrimestrais nos distritos sanitários, para a avaliação das ações realizadas no território	Número de fóruns de monitoramento/avaliação realizados.	ASPLAN/ Distritos/DAB /DAE	1°, 2°, 3°	0	SIM	Ação para 2023, tendo em vista que não foi possível elaborar temas em tempo hábil para os fóruns

PREFEITURA MUNICIPAL DO NATAL
SECRETARIA MUNICIPAL DE SAÚDE

Ações	Indicador	Responsável	Prazo (Quadrimestre)	Resultado Alcançado	Ação Alcançada (Sim/Não/Parcial)	Avaliação dos Resultados
Realizar encontros quadrimestrais de monitoramento e avaliação com os técnicos da ASPLAN e técnicos dos departamentos de referência no planejamento.	Número de encontros de monitoramento e avaliação realizados.	ASPLAN/SEPAES/DEPARTAMENTOS	1°, 2°, 3°	3	SIM	
Alimentar bimestralmente o sistema de informação sobre orçamentos públicos em saúde – SIOPS para transparência da gestão orçamentária e financeira.	Número de lotes informados no sistema.	DOF/ SEO	1°, 2°, 3°	4	SIM	
Custear 100% de diárias e passagens em eventos de saúde, conforme aprovação prévia da chefia imediata e do gestor municipal.	Percentual de diárias e passagens custeadas.	ASPLAN/GABINETE	1°, 2°, 3°	1	SIM	
Apoiar o monitoramento de 100% dos indicadores de saúde SISPACTO e Previne Brasil.	Percentual dos indicadores de saúde monitorados.	ASPLAN/DEPARTAMENTOS	1°, 2°, 3°	3	SIM	

Nº	Descrição da Meta	Indicador para monitoramento e avaliação da meta	Meta Plano (2022-2025)	Meta Prevista para 2022	% Meta alcançada da PAS
211	Incorporar nas ações de planejamento a participação de 50% dos usuários, através da implementação e fortalecimento dos conselhos gestores.	Percentual de usuários/conselheiros locais participando das ações de planejamento.	50%	20%	0

PREFEITURA MUNICIPAL DO NATAL
SECRETARIA MUNICIPAL DE SAÚDE

Ações	Indicador	Responsáveis	Prazo (Quadrimestre)	Resultado Alcançado	Ação Alcançada (Sim/Não/Parcial)	Avaliação dos Resultados
Apoiar junto aos distritos sanitários a mobilização de 50% dos usuários/ conselheiros locais para participação em fóruns quadrimestrais de monitoramento e avaliação.	Percentual de usuários/conselheiros locais participando de fóruns de monitoramento e avaliação.	ASPLAN/DISTRITOS SANITÁRIOS	1°, 2°, 3°	0	NÃO	NÃO HOUVE FÓRUNS. AÇÃO PARA 2023

Objetivo Estratégico 9.1: Qualificar a gestão administrativa, de apoio logístico e de infraestrutura.

Nº	Descrição da Meta	Indicador para monitoramento e avaliação da meta	Meta Plano (2022-2025)	Meta Prevista para 2022	% Neta alcançada da PAS
212	Criar um fundo de caixa emergencial para atender em até 40% das demandas de reposição de insumos e materiais para o pleno funcionamento da APS.	Percentual anual do fundo de caixa emergencial atendendo demandas de reposição de insumos e materiais para a atenção primária	40%	1	0

Ações	Indicador	Responsável	Prazo (Quadrimestre)	Resultado Alcançado	Ação Alcançada (Sim/Não/Parcial)	Avaliação dos Resultados
Realizar estudo junto com a gestão para implementação do fundo de caixa emergencial na APS	Estudo realizado	ASPLAN/GABINETE/SAD-LAF	3º	0	NÃO	Ação para 2023

PREFEITURA MUNICIPAL DO NATAL
SECRETARIA MUNICIPAL DE SAÚDE

Nº	Descrição da Meta	Indicador para monitoramento e avaliação da meta	Linha Base	Meta Plano (2022-2025)	Meta Prevista para 2023	% Meta alcançada da PAS
213	Implantar um sistema de gerenciamento dos contratos	Sistema de gerenciamento dos contratos implantado		1	1	0

Ações	Indicador	Responsável	Prazo (Quadrimestre)	Resultado Alcançado	Ação Alcançada (Sim/Não/Parcial)	Avaliação dos Resultados
Realizar estudo para a implementação de um sistema de gerenciamento dos contratos	Estudo realizado	DAD	3º		NÃO	Em trâmite

Nº	Descrição da Meta	Indicador para monitoramento e avaliação da meta	Meta Plano (2022-2025)	Meta Prevista para 2023	% Meta alcançada da PAS
214	Implementar o sistema de ferramenta eletrônica do banco de preços em saúde.	Sistema de ferramenta eletrônica implementado	1	1	100

PREFEITURA MUNICIPAL DO NATAL
SECRETARIA MUNICIPAL DE SAÚDE

Ações	Indicador	Responsável	Prazo (Quadrimestre)	Resultado Alcançado	Ação Alcançada (Sim/Não/Parcial)	Avaliação dos Resultados
Renovação da licença anual do Banco de Preços	Licença renovada	SAD-LAF/DAD	3º	1	SIM	

Nº	Descrição da Meta	Indicador para monitoramento e avaliação da meta	Meta Plano (2022-2025)	Meta Prevista para 2023	% Meta alcançada da PAS
215	Implementar a segurança eletrônica patrimonial em 100% das unidades da rede municipal de saúde.	Percentual de unidades da rede municipal com segurança eletrônica implementada	100%	50	0%

Ações	Indicador	Responsável	Prazo (Quadrimestre)	Resultado Alcançado	Ação Alcançada (Sim/Não/Parcial)	Avaliação dos Resultados
Implementar o Projeto de Segurança nas unidades de saúde através do monitoramento eletrônico	Projeto de Segurança	SAD-LAF/DAD/DIFT	3º	0	NÃO	PREVISTA PARA 2024

PREFEITURA MUNICIPAL DO NATAL
SECRETARIA MUNICIPAL DE SAÚDE

Nº	Descrição da Meta	Indicador para monitoramento e avaliação da meta	Meta Plano (2022-2025)	Meta Prevista para 2023	% Meta alcançada da PAS
216	Ampliar a segurança (vigilantes) 24 horas nos estabelecimentos de saúde	Percentual de ampliação da segurança 24 horas nos estabelecimentos de saúde	70%	35%	0

Ações	Indicador	Responsável	Prazo (Quadrimestre)	Resultado Alcançado	Ação Alcançada (Sim/Não/Parcial)	Avaliação dos Resultados
Implantar a vigilância 24h nos serviços da Atenção Especializada	Serviços com vigilantes 24h	SAD-LAF/DAD/DIFT	3º	0	NÃO	EM PROCESSO DE LICITAÇÃO

Nº	Descrição da Meta	Indicador para monitoramento e avaliação da meta	Meta Plano (2022-2025)	Meta Prevista para 2023	% Meta alcançada da PAS
217	Suprir regularmente 100% das unidades de saúde da SMS Natal com os insumos necessários para o seu funcionamento	Percentual de unidades de saúde com insumos necessários ao seu funcionamento	100%	100%	80%

PREFEITURA MUNICIPAL DO NATAL
SECRETARIA MUNICIPAL DE SAÚDE

Ações	Indicador	Responsável	Prazo (Quadrimestre)	Resultado Alcançado	Ação Alcançada (Sim/Não/Parcial)	Avaliação dos Resultados
Adquirir material de LIMPEZA para a rede de saúde	Percentual de unidades da rede com material de limpeza adquirido	DLS	1º, 2º e 3º	100%	SIM	
Suprir toda a rede de saúde com material de limpeza	Percentual de estabelecimento de saúde suprida com material de limpeza	DLS	1º, 2º e 3º	100%	SIM	
Adquirir material de EXPEDIENTE para a rede de saúde, ex: papel, caneta, lápis, borracha, dentre outros.	Material de expediente adquirido	DLS	1º, 2º e 3º	100%	SIM	
Suprir toda a rede de saúde com material de expediente	Percentual de estabelecimento de saúde suprida com material de expediente	DLS	1º, 2º e 3º	100%	SIM	
Adquirir material IMPRESSO para toda a rede de saúde, ex: Receituário, boletim de urgência, atestado.	Material impresso adquirido para toda a rede	DLS	1º, 2º e 3º	80%	PARCIAL	
Adquirir material médico hospitalar afim de garantir o pleno funcionamento dos serviços municipais de saúde. (INSUMOS - CONSUMO)	Material médico hospitalar de consumo adquirido e disponibilizados	DAF / DAD	1º, 2º e 3º	70%	PARCIAL	

PREFEITURA MUNICIPAL DO NATAL
SECRETARIA MUNICIPAL DE SAÚDE

Nº	Descrição da Meta	Indicador para monitoramento e avaliação da meta	Meta Plano (2022-2025)	Meta Prevista para 2022	% Meta alcançada da PAS
218	Aquisição de 10 computadores para a logística e suporte imediato a saúde	Número de computadores adquiridos	10	10	

Ações	Indicador	Responsável	Prazo (Quadrimestre)	Resultado Alcançado	Ação Alcançada (Sim/Não/Parcial)	Avaliação dos Resultados
Aquisição de 10 computadores	Computadores adquiridos	USINFO	3º	10	SIM	

Nº	Descrição da Meta	Indicador para monitoramento e avaliação da meta	Meta Plano (2022-2025)	Meta Prevista para 2023	% Meta alcançada da PAS
219	Elaborar/implementar o inventário dos equipamentos da rede municipal de saú de.	Número de inventário elaborado e implementado	01	1	

Ações	Indicador	Responsável	Prazo (Quadrimestre)	Resultado Alcançado	Ação Alcançada (Sim/Não/Parcial)	Avaliação dos Resultados

PREFEITURA MUNICIPAL DO NATAL
SECRETARIA MUNICIPAL DE SAÚDE

Ações	Indicador	Responsável	Prazo (Quadrimestre)	Resultado Alcançado	Ação Alcançada (Sim/Não/Parcial)	Avaliação dos Resultados
Realizar estudo para elaboração do inventário	Estudo realizado	DLS/ DAD	3º	1	SIM	

Nº	Descrição da Meta	Indicador para monitoramento e avaliação da meta	Meta Plano (2022-2025)	Meta Prevista para 2023	% Meta alcançada da PAS
220	Atualizar anualmente o inventário de 100% dos equipamentos da rede municipal de saúde.	Atualizar anualmente o inventário de 100% dos equipamentos da rede municipal de saúde.	100%	100%	

Ações	Indicador	Responsável	Prazo (Quadrimestre)	Resultado Alcançado	Ação Alcançada (Sim/Não/Parcial)	Avaliação dos Resultados
Atualizar o inventário dos equipamentos da rede	Percentual de atualização	DLS/ DAB	3º		NÃO	PREVISTO PARA 2023